



UdalGIDA



Udalen finantzak Finanzas municipales



Udal adierazleak Indicadores municipales



Zenbaki berezia 2020





UdaIGIDA



**2020
Zenbaki
berezia**

OGASUN ETA FINANTZA
DEPARTAMENTUA

Zerga eta Finantza Politikako
Zuzendaritza Nagusia

DEPARTAMENTO DE HACIENDA
Y FINANZAS

Dirección General de
Política Fiscal y Financiera

AURKIBIDEA		ÍNDICE	
KONTZEPTUAK ETA METODOLOGIA	5	CONCEPTOS Y METODOLOGÍA	5
ADIERAZLEAK. BALIO ERLATIBOAK		INDICADORES. VALORES RELATIVOS	
Finantza-tutoretzaren adierazleak		Indicadores de tutela financiera	
• Aurrezki gordina	16	• Ahorro bruto	16
• Legezko zorpetze-maila	17	• Nivel de endeudamiento legal	17
• Aurrezki garbia	18	• Ahorro neto	18
• Zorpetze muga	19	• Margen de endeudamiento	19
• Zor bizia	20	• Deuda viva	20
Gastuen adierazleak		Indicadores de gasto	
• Langileriaren gastuak	21	• Gastos de personal	21
• Azpikontratazioak.....	22	• Subcontrataciones	22
• Besteei emandako diru laguntzak	23	• Subvenciones concedidas	23
• Funtzionamendu gastuak.....	24	• Gastos de funcionamiento	24
Inbertsioen adierazleak		Indicadores de inversión	
• Inbertsio garbiak, lotutako finantzaketa gabeak	25	• Inversiones netas sin financiación afectada	25
• Inbertsio garbiak, guztira	26	• Inversiones netas totales	26
• Inbertsio maila, lotutako finantzaketa gabea	27	• Nivel de inversión sin financiación afectada	27
• Inbertsio maila, guztira.....	28	• Nivel de inversión total	28
• Kapital transferentziekiko menpekotasuna.....	29	• Dependencia de transferencias de capital	29
• Mailegukiko menpekotasuna	30	• Dependencia de préstamos	30
Sarrerren adierazleak		Indicadores de ingresos	
• Presio fiskala	31	• Presión fiscal	31
• Ordenantzak	32	• Ordenanzas	32
• Zerga ahalmena	33	• Capacidad fiscal	33
• Transferentzia arruntekiko menpekotasuna.....	34	• Dependencia de transferencias corrientes	34
• Aparteko sarrerak	35	• Ingresos extraordinarios	35
• Errolda fiskalen kobrantza maila.....	36	• Nivel de cobrabilidad de padrones fiscales	36
Bestelako adierazleak		Otros indicadores	
• Gastu orokorretarako diruzaintzako gerakina	37	• Remanente de tesorería para gastos generales	37
• Likidezia.....	38	• Lquidez	38
ADIERAZLEAK. BALIO ABSOLUTUAK		INDICADORES. VALORES ABSOLUTOS	
Finantza-tutoretzaren adierazleak		Indicadores de tutela financiera	
• Aurrezki gordina	40	• Ahorro bruto	40
• Legezko zorpetze-maila	41	• Nivel de endeudamiento legal.....	41
• Aurrezki garbia	42	• Ahorro neto.....	42
• Zor bizia	43	• Deuda viva	43
Gastuen adierazleak		Indicadores de gasto	
• Langileriaren gastuak	44	• Gastos de personal	44
• Azpikontratazioak.....	45	• Subcontrataciones	45
• Besteei emandako diru laguntzak	46	• Subvenciones concedidas	46
• Funtzionamendu gastuak.....	47	• Gastos de funcionamiento	47
Inbertsioen adierazleak		Indicadores de inversión	
• Inbertsio garbiak, lotutako finantzaketa gabeak	48	• Inversiones netas sin financiación afectada	48
• Inbertsio garbiak, guztira	49	• Inversiones netas totales.....	49
• Kapital transferentziekiko menpekotasuna	50	• Dependencia de transferencias de capital.....	50
• Jasotako maileguak	51	• Préstamos recibidos.....	51
Sarrerren adierazleak		Indicadores de ingresos	
• Presio fiskala	52	• Presión fiscal	52
• Zerga ahalmena	53	• Capacidad fiscal.....	53
• Jasotako transferentzia arruntak.....	54	• Transferencias corrientes recibidas	54
• Aparteko sarrerak	55	• Ingresos extraordinarios	55
Bestelako adierazleak		Otros indicadores	

• Gastu orokorretarako diruzaintzako gerakina	56	• Remanente de tesorería para gastos generales	56
• Likidezia.....	57	• Liguidez	57
IRUDIAK.		GRÁFICOS.	
Udal multzoak		Tramos de ayuntamientos	
• Laburduren azalpena	59	• Explicación de las abreviaturas.....	59
• Gipuzkoa.....	60	• Gipuzkoa	60
• 1.000 biztanletik behera	61	• Menos de 1.000 habitantes	61
• 1.000 - 5.000 biztanle.....	62	• 1.000 - 5.000 habitantes	62
• 5.000 - 10.000 biztanle.....	63	• 5.000 - 10.000 habitantes	63
• 10.000 - 20.000 biztanle.....	64	• 10.000 - 20.000 habitantes	64
• 20.000 – 100.000 biztanle	65	• 20.000 - 100.000 habitantes	65
• 100.000 biztanletik gora	66	• Más de 100.000 habitantes.....	66
		Udalak / Ayuntamientos	
• ABALTZISKETA.....	67	• IRURA	112
• ADUNA	68	• ITSASONDO.....	113
• AIZARNAZABAL	69	• LARRAUL.....	114
• ALBIZTUR	70	• LAZKAO	115
• ALEGIA	71	• LEABURU.....	116
• ALKIZA	72	• LEGAZPI.....	117
• ALTZO	73	• LEGORRETA.....	118
• AMEZKETA	74	• LEZO	119
• ANDOAIN	75	• LIZARTZA.....	120
• ANOETA	76	• ARRASATE.....	121
• ANTZUOLA	77	• MUTRIKU	122
• ARAMA	78	• MUTILOA	123
• ARETXABAETA	79	• OLABERRIA	124
• ASTEASU	80	• OÑATI	125
• ATAUN.....	81	• OREXA.....	126
• AIA	82	• ORIO	127
• AZKOITIA	83	• ORMAIZTEGI	128
• AZPEITIA	84	• OIARTZUN.....	129
• BEASAIN	85	• PASAIA	130
• BEIZAMA.....	86	• SORALUZE.....	131
• BELAUNTZA	87	• ERREZIL	132
• BERASTEGI	88	• ERRETERIA	133
• BERROBI	89	• LEINTZ-GATZAGA	134
• BIDANIA-GOIAITZ.....	90	• DONOSTIA	135
• ZEGAMA	91	• SEGURA.....	136
• ZERAIN	92	• TOLOSA.....	137
• ZESTOA	93	• URNIETA	138
• ZIZURKIL	94	• USURBIL	139
• DEBA	95	• BERGARA	140
• EIBAR.....	96	• VILLABONA.....	141
• ELDUAIN	97	• ORDIZIA	142
• ELGOIBAR	98	• URRETXU.....	143
• ELGETA	99	• ZALDIBIA.....	144
• ESKORIATZA	100	• ZARAUTZ.....	145
• EZKIO-ITSASO	101	• ZUMARRAGA	146
• HONDARRIBIA	102	• ZUMAIA	147
• GAINZA	103	• MENDARO	148
• GABIRIA	104	• LASARTE-ORIA	149
• GETARIA	105	• ASTIGARRAGA	150
• HERNANI	106	• BALIARRAIN	151
• HERNIALDE	107	• ORENDAIN	152
• IBARRA	108	• ALTZAGA.....	153
• IDIAZABAL	109	• GAZTELU.....	154
• IKAZTEGIETA.....	110	• ITSASO.	155
• IRUN.....	111		
AURREZKI GARBIA	157	AHORRO NETO	157
ZOR BIZIA BIZTANLEKO 2018-12-31n	160	DEUDA VIVA POR HABITANTE a 31-12-2018	160

UdaIGIDA



Kontzeptuak
eta
metodologia

A) FINANTZA-TUTORETZAREN ADIERAZLEAK**1.- AURREZKI GORDINA**

Esanahia: Sarrera arruntekin gastu arrunt ez-finantzarioei aurre egin ondoren gelditzen den zatia adierazten du. Udalak bere baliabideekin zama finantzarioa eta inbertsioak finantzatzeko duen ahalmenaren berri ematen digu. Aurrezki gordinak zama finantzarioaren balio berekoa edo handiagoa izan behar du beti; bestela, udalak ezingo luke zama finantzarioa ordaindu, eta ez luke autofinantzaketarik ere izango inbertsioei aurre egiteko.

Kalkulua:

- (1) Sarrera arruntak: 1etik 5era bitarteko sarrera-kapituluak.
- (2) Gastu arrunt ez finantzarioak: Gastuetako 1, 2 eta 4 kapituluak
- (3) Aurrezki gordina, balio absolutuan: (1)-(2)
- (4) Aurrezki gordina, balio erlatiboan: (3)/(1)*100

2.- LEGEZKO ZORPETZE-MAILA

Esanahia: Zama finantzarioa ordaintzen erabilitako sarrera arruntentz zatia adierazten du, ehunekotan. Konputatutako zama finantzarioa, amortizazio-gabeziako eperik ez balego ordaindu beharko liratekeen interes eta amortizazioen batura teorikoaren bidez emana dator.

Kalkulua:

- (1) Zama finantzarioa, balio absolutuan
- (2) Sarrera arruntak
- (3) Legezko zorpetze-maila: (1)/(2)*100

3.- AURREZKI GARBIA

Esanahia: Zama finantzarioa ordaindu ondoren gelditzen den aurrezki gordinaren zatia adierazten du. Udalek, nork bere baliabideekin, inbertsioak finantzatzeko duten ahalmenaren berri ematen digu. Aurrezki garbiak positiboa izan behar du beti; bestela, kapital-sarreraren bitartez ariko lirateke gastu arruntak finantzatzeko.

Kalkulua:

- (1) Aurrezki gordina
- (2) Zama finantzarioa, balio absolutuan
- (3) Aurrezki garbia, balio absolutuan: (1)-(2)
- (4) Sarrera arruntak
- (5) Aurrezki garbia, balio erlatiboan: (3)/(4)*100

A) INDICADORES DE TUTELA FINANCIERA**1.- AHORRO BRUTO**

Concepto: Indica la parte de los ingresos corrientes que queda disponible una vez atendidos los gastos corrientes no financieros. Refleja la capacidad del ayuntamiento para financiar con recursos propios la carga financiera y las inversiones. El ahorro bruto ha de ser en todo caso igual o superior a la carga financiera, pues de lo contrario el ayuntamiento no podría atender al pago de la carga financiera, ni tendría autofinanciación para inversiones.

Cálculo:

- (1) Ingresos corrientes: Capítulos 1 a 5 de ingresos.
- (2) Gastos corrientes, no financieros: Capítulos 1, 2 y 4 de gastos
- (3) Ahorro bruto valor absoluto: (1)-(2)
- (4) Ahorro bruto valor relativo: (3)/(1)*100

2.- NIVEL DE ENDEUDAMIENTO LEGAL

Concepto: Indica el porcentaje de ingresos corrientes que han de destinarse al pago de las cargas financieras. Las cargas financieras computadas corresponden a la suma teórica de intereses y amortización que se habrían de abonar a las entidades prestamistas en el supuesto de que no se hubiere establecido periodo de carencia.

Cálculo:

- (1) Cargas financieras valor absoluto
- (2) Ingresos corrientes
- (3) Nivel de endeudamiento legal: (1)/(2)*100

3.- AHORRO NETO

Concepto: Refleja la parte del ahorro bruto que queda después de hacer frente al pago de las cargas financieras. Indica la capacidad del ayuntamiento para financiar inversiones con recursos propios. En todo caso, esta magnitud ha de ser positiva, pues de lo contrario estaríamos destinando ingresos de capital para financiar gastos corrientes.

Cálculo:

- (1) Ahorro bruto
- (2) Cargas financieras valor absoluto
- (3) Ahorro neto valor absoluto: (1)-(2)
- (4) Ingresos corrientes
- (5) Ahorro neto valor relativo: (3)/(4)*100

4.- ZORPETZE-MUGA

Esanahia: Zama finantzarioa ordaindu ondoren geratzen den aurrezki gordinaren zatia adierazten du ehunekotan, hau da, autofinantzaketa.

Kalkulua:

- (1) Zama finantzarioa, balio absolutuan: finantza-tutoretzan konputatutako zenbatekoa.
- (2) Aurrezki gordina
- (3) Zorpetze muga, balio erlatiboan: $100 - ((1)/(2)*100)$
- (4): Salbuespena: aurrezki gordina negatiboa denean edota zama finantzarioa aurrezki gordina baino handiagoa denean zorpetze muga zero izango da.

5.- ZOR BIZIA

Esanahia: Udalak hitzartutako epe luzeko maileguetatik (erabiliak nahiz erabili gabeak) amortizatu gabe dagoen zatia, adierazten den urteko abenduaren 31n. Konputatzen da, Finantza-tutoretzarako aintzat hartutako eragiketa guztiei dagokien zenbatekoa (maileguak, abalak, eta abar). Ez dira konputatzen diruzaintza-eragiketak, hau da, kobrantzen eta ordainketen arteko aldi baterako desorekei aurre egiteko hitzartzen direnak.

Kalkulua:

- (1) Zor bizia, balio absolutuan: Hitzartutako zorretik amortizatu gabe dagoen zenbatekoa abenduaren 31n.
- (2) Sarrera arruntak
- (3) Zor bizia, balio erlatiboa: $(1)/(2)*100$

B) GASTUEN ADIERAZLEAK

1.- LANGILERIAREN GASTUAK

Esanahia: Balio absolutuan, 1. kapituluaren onartutako obligazioen zenbatekoa jasotzen du. Balio erlatiboan, 1. kapituluaren onartutako obligazioei aurre egiteko erabili den sarrera arruntaren portzentajea adierazten du.

Kalkulua:

- (1) Langileriaren gastuak, balio absolutuan: Gastuen 1. kapituluak.
- (2) Sarrera arruntak
- (3) Langileriaren gastuak, balio erlatiboan: $(1)/(2)*100$

4.- MARGEN DE ENDEUDAMIENTO

Concepto: Recoge la proporción del ahorro bruto que queda disponible tras hacer frente al pago de las cargas financieras, es decir la autofinanciación.

Cálculo:

- (1) Cargas financieras valor absoluto: importe computado a efectos de tutela financiera
- (2) Ahorro bruto
- (3) Margen de endeudamiento valor relativo: $100 - ((1)/(2)*100)$
- (4) Excepción: en el caso de ahorro bruto negativo o cargas financieras mayores que el ahorro bruto se considera margen de endeudamiento nulo.

5.- DEUDA VIVA

Concepto: Importe de la deuda a largo plazo concertada por el ayuntamiento (independientemente de si está dispuesta o no) pendiente de amortizar a 31 de diciembre del año indicado. Se computa el importe de todas las operaciones tenidas en cuenta a efectos de tutela financiera (préstamos, avales, etc). No se computan las operaciones de tesorería concertadas con objeto de hacer frente a desfases transitorios entre cobros y pagos.

Cálculo:

- (1) Deuda viva valor absoluto: importe de deuda formalizada pendiente de amortizar a 31 de diciembre.
- (2) Ingresos corrientes
- (3) Deuda viva valor relativo: $(1)/(2)*100$

B) INDICADORES DE GASTO

1.- GASTOS DE PERSONAL

Concepto: En valor absoluto, recoge el importe de las obligaciones reconocidas con cargo al capítulo 1º. En valores relativos, refleja el porcentaje de ingresos corrientes necesario para hacer frente a las obligaciones reconocidas con cargo al capítulo 1º.

Cálculo:

- (1) Gastos de personal valor absoluto: Capítulo 1 de gastos
- (2) Ingresos corrientes
- (3) Gastos de personal valor relativo: $(1)/(2)*100$

2.- AZPIKONTRATAZIOAK

Esanahia: Balio absolutuan, 227 kontzeptu ekonomikoan (kanpoko bestelako enpresek egindako lanak) onartutako obligazioen zenbatekoa jasotzen du. Balio erlatiboan, obligazio horiek ordaintzen erabilitako sarrera arrunten portzentajea adierazten du.

Kalkulua:

- (1) Kanpoko enpresen gastuak, balio absolutuan: Gastuen 227 kontzeptua (kanpoko bestelako enpresek egindako lanak)
- (2) Sarrera arruntak
- (3) Azpikontratazioak, balio erlatiboan: $(1)/(2)*100$

3.- BESTEEI EMANDAKO DIRU LAGUNTZAK

Esanahia: Balio absolutuan, enpresa pribatuei, familia eta irabazi-xederik gabeko erakundeei eta atzerriari emandako transferentzietan onartutako obligazioak jasotzen ditu, hau da, eskuzabaltasunez emandakoak. Balio erlatiboan, obligazio horiek ordaintzen erabilitako sarrera arrunten portzentajea adierazten du.

Kalkulua:

- (1) Diru laguntzak, balio absolutuan: Gastuen 47. artikulua (transferentzia arruntak enpresa pribatuei), 48. artikulua (familia eta irabazi-xederik gabeko erakundeei) eta 49. artikulua (atzerriari).
- (2) Sarrera arruntak
- (3) Diru laguntzak, balio erlatiboan: $(1)/(2)*100$

4.- FUNTZIONAMENDU GASTUAK

Esanahia: Balio absolutuan, funtzionamendu-gastuetan onartutako obligazioak jasotzen ditu, hau da, langileriaren gastuak, ondasun eta zerbitzu arrunten erosketak eta "besteei emandako diru laguntzak" adierazlean jaso gabeko transferentzia arruntak. Balio erlatiboan, obligazio horiek ordaintzen erabilitako sarrera arrunten portzentajea adierazten du.

Kalkulua:

- (1) Funtzionamendu gastuak, balio absolutuan: Gastuen 1, 2 eta 4 kapituluak, besteei emandako diru laguntzak ezik.
- (2) Sarrera arruntak
- (3) Funtzionamendu gastuak, balio erlatiboan: $(1)/(2)*100$

2.- SUBCONTRATACIONES

Concepto: En valor absoluto, recoge el importe de las obligaciones reconocidas con cargo al concepto económico 227 "Trabajos realizados por otras empresas externas". En valores relativos, refleja el porcentaje de ingresos corrientes necesario para hacer frente al pago de las citadas obligaciones.

Cálculo:

- (1) Gastos de empresas externas valor absoluto: Concepto 227 de gastos (trabajos realizados por otras empresas externas).
- (2) Ingresos corrientes
- (3) Subcontrataciones valor relativo: $(1)/(2)*100$

3.- SUBVENCIONES CONCEDIDAS

Concepto: En valor absoluto, recoge el importe de las obligaciones reconocidas en concepto de transferencias a empresas privadas, a familias e instituciones sin fines de lucro y al exterior, es decir, las transferencias de mera liberalidad. En valores relativos, refleja el porcentaje de ingresos corrientes necesario para hacer frente al pago de las citadas obligaciones.

Cálculo:

- (1) Subvenciones valor absoluto: artículos 47 (transferencias corrientes a empresas privadas), 48 (a familias y organismos sin ánimo de lucro) y 49 (al exterior) de gastos.
- (2) Ingresos corrientes
- (3) Subvenciones valor relativo: $(1)/(2)*100$

4.- GASTOS DE FUNCIONAMIENTO

Concepto: En valor absoluto, recoge las obligaciones reconocidas por el ayuntamiento en concepto de gastos de funcionamiento, esto es, gastos de personal, compras de bienes y servicios corrientes y transferencias corrientes distintas a las recogidas en el indicador "subvenciones concedidas". En valores relativos, refleja el porcentaje de ingresos corrientes necesario para hacer frente al pago de las citadas obligaciones.

Cálculo:

- (1) Gastos de funcionamiento valor absoluto: capítulos 1, 2 y 4 de gastos, excepto subvenciones concedidas.
- (2) Ingresos corrientes
- (3) Gastos de funcionamiento valor relativo: $(1)/(2)*100$

C) INBERTSIOEN ADIERAZLEAK**1.- INBERTSIO GARBIAK, LOTUTAKO FINANTZAKETA GABEAK**

Esanahia: Balio absolutuan, finantzaketa lotua ez duten kapital-gastuetan (pasibo finantzarioen amortizazioa ezik) onartutako obligazioak jasotzen ditu, inbertsioen besterenganatzea kenduta. Udalak inbertsioetan egindako ahalegina adierazten du, besteek (maileguak kontuan izan gabe) finantzatutako zatia jasotzen ez duenez. Balio erlatiboan, biztanleko datua ematen da.

Kalkulua:

- (1) Inbertsio garbiak, lotutako finantzaketa gabeak, balio absolutuan: Gastuen 6, 7 eta 8 kapituluak, ken sarreraren 6, 7 eta 8 kapituluak, eta kontribuzio bereziak.
- (2) Biztanleak
- (3) Inbertsio garbiak, lotutako finantzaketa gabeak, balio erlatiboan: $(1)/(2)*100$

2.- INBERTSIO GARBIAK, GUZTIRA

Esanahia: Balio absolutuan, kapital-gastuetan (pasibo finantzarioen amortizazioa ezik) onartutako obligazioak jasotzen ditu, inbertsioen besterenganatzea kenduta. Balio erlatiboan, biztanleko datua ematen da.

Kalkulua:

- (1) Inbertsio garbiak, guztira, balio absolutuan: Gastuen 6, 7 eta 8 kapituluak, sarreraren 6 eta 8 kapituluak kenduta.
- (2) Biztanleak
- (3) Inbertsio garbiak, guztira, balio erlatiboan: $(1)/(2)*100$

3.- INBERTSIO-MAILA, LOTUTAKO FINANTZAKETA GABEA

Esanahia: Balio absolutuan, finantzaketa lotua ez duten kapital-gastuetan (pasibo finantzarioen amortizazioa ezik) onartutako obligazioak jasotzen ditu, inbertsioen besterenganatzea kenduta. Udalak inbertsioetan egindako ahalegina adierazten du, besteek (maileguak kontuan izan gabe) finantzatutako zatia jasotzen ez duenez. Balio erlatiboan, gastu osoaren gainean obligazio horiek duten portzentajea ematen digu.

C) INDICADORES DE INVERSIÓN**1.- INVERSIONES NETAS SIN FINANCIACIÓN AFECTADA**

Concepto: En valor absoluto, recoge el importe de las obligaciones reconocidas por gastos de capital (excepto amortización de pasivos financieros), minorado por las enajenaciones de inversiones, y que no estén financiadas con ingresos afectados. Refleja el esfuerzo inversor del ayuntamiento, en la medida en que no computa la parte financiada por terceros (excepto deuda). En valores relativos, la información se presenta en términos per cápita.

Cálculo:

- (1) Inversiones netas sin financiación afectada valor absoluto: capítulos 6, 7 y 8 de gastos, minorados con capítulos 6, 7 y 8 de ingresos, y contribuciones especiales.
- (2) Habitantes
- (3) Inversiones netas sin financiación afectada valor relativo: $(1)/(2)*100$

2.- INVERSIONES NETAS TOTALES

Concepto: En valor absoluto, recoge el importe de las obligaciones reconocidas totales por gastos de capital (excepto amortización de pasivos financieros), minorado por las enajenaciones de inversiones. En valores relativos, la información se presenta en términos per cápita.

Cálculo:

- (1) Inversiones netas totales valor absoluto: Capítulos 6, 7 y 8 de gastos, minorados con capítulos 6 y 8 de ingresos,
- (2) Habitantes
- (3) Inversiones netas totales valor relativo: $(1)/(2)*100$

3.- NIVEL DE INVERSIÓN SIN FINANCIACION AFECTADA

Concepto: En valor absoluto, recoge el importe de las obligaciones reconocidas por gastos de capital (excepto amortización de pasivos financieros), minorado por las enajenaciones de inversiones, y que no estén financiadas con ingresos afectados. Refleja el esfuerzo inversor del ayuntamiento, en la medida en que no computa la parte financiada por terceros (excepto deuda). En valores relativos, refleja el porcentaje que suponen dichas obligaciones en relación con el gasto total.

Kalkulua:

- (1) Inbertsio garbiak, lotutako finantzaketa gabeak, balio absolutuan
- (2) Gastuak guztira: Gastuen 1etik 9rainoko kapituluak
- (3) Inbertsio-maila, lotutako finantzaketa gabea: $(1)/(2)*100$

4.- INBERTSIO-MAILA, GUZTIRA

Esanahia: Balio absolutuan, kapital-gastuetan (pasibo finantzarioen amortizazioa ezik) onartutako obligazioak jasotzen ditu, inbertsioen besterenganatzea kenduta. Balio erlatiboan, gastu osoaren gainean obligazio horiek duten portzentajea ematen digu.

Kalkulua:

- (1) Inbertsio garbiak, guztira, balio absolutuan
- (2) Gastuak guztira: Gastuen 1etik 9rainoko kapituluak
- (3) Inbertsio-maila, guztira: $(1)/(2)*100$

5.- KAPITAL-TRANSFERENTZIEKIKO MENPEKOTASUNA

Esanahia: Balio absolutuan, beste entitateetatik datozen kapital-transferentzietan likidatutako eskubideak jasotzen ditu. Balio erlatiboan, transferentzia horiek finantzatu duten inbertsio garbiaren ehunekoa jasotzen du. Inbertsioek kapital-transferentziekiko duten menpekotasun-mailaren berri ematen digu.

Kalkulua:

- (1) Kapital-transferentziak, balio absolutuan: Sarreren 7. kapituluak.
- (2) Inbertsio garbiak: Gastuen 6, 7 eta 8 kapituluak, sarreren 6 eta 8 kapituluak kenduta.
- (3) Kapital-transferentziekiko menpekotasuna: $(1)/(2)*100$

6.- MAILEGUEKIKO MENPEKOTASUNA

Esanahia: Balio absolutuan, jasotako maileguengatik likidatutako eskubideak jasotzen ditu. Balio erlatiboan, mailegu horiek finantzatu duten inbertsio garbiaren ehunekoa jasotzen du. Inbertsioek maileguekiko duten menpekotasun-mailaren berri ematen digu.

Kalkulua:

- (1) Maileguak, balio absolutuan: Sarreren 9. kapituluak
- (2) Inbertsio garbiak: Gastuen 6, 7 eta 8 kapituluak, sarreren 6 eta 8 kapituluak kenduta.
- (3) Maileguekiko menpekotasuna: $(1)/(2)*100$

Cálculo:

- (1) Inversiones netas sin financiación afectada valor absoluto
- (2) Total de gastos: Capítulos 1 a 9 de gastos
- (3) Nivel de inversión sin financiación afectada: $(1)/(2)*100$

4.- NIVEL DE INVERSIÓN TOTAL

Concepto: En valor absoluto, recoge el importe de las obligaciones reconocidas totales por gastos de capital (excepto amortización de pasivos financieros), minorado por las enajenaciones de inversiones. En valores relativos, refleja el porcentaje que suponen dichas obligaciones en relación con el gasto total.

Cálculo:

- (1) Inversiones netas totales valor absoluto
- (2) Total de gastos: Capítulos 1 a 9 de gastos
- (3) Nivel de inversión total: $(1)/(2)*100$

5.- DEPENDENCIA DE TRANSFERENCIAS DE CAPITAL

Concepto: En valor absoluto, recoge el importe de los derechos reconocidos por transferencias de capital procedentes de otros entes. En valores relativos, recoge el porcentaje de la inversión neta total que ha sido financiado con dichas transferencias. Indica el grado de dependencia de las inversiones respecto de las transferencias de capital.

Cálculo:

- (1) Transferencias de capital valor absoluto: Capítulo 7 de ingresos.
- (2) Inversiones netas: Capítulos 6, 7 y 8 de gastos, minorados con capítulos 6 y 8 de ingresos,
- (3) Dependencia de transferencias de capital: $(1)/(2)*100$

6.- DEPENDENCIA DE PRÉSTAMOS

Concepto: En valor absoluto, recoge el importe de los derechos reconocidos en concepto de préstamos recibidos. En valores relativos, recoge el porcentaje de la inversión neta total que ha sido financiado con dichos préstamos. Indica el grado de dependencia de las inversiones respecto de los préstamos.

Cálculo:

- (1) Préstamos valor absoluto: Capítulo 9 de ingresos
- (2) Inversiones netas: Capítulos 6, 7 y 8 de gastos, minorados con capítulos 6 y 8 de ingresos
- (3) Dependencia de préstamos: $(1)/(2)*100$

D) SARREREN ADIERAZLEAK**1.- PRESIO FISKALA**

Esanahia: Balio absolutuan, zuzeneko zergetan, zeharkako zergetan, tasetan, prezio publikoetan eta kontribuzio berezietan likidatutako eskubideak jasotzen ditu. Adierazlea faktore hauei lotuta dago: udalerriko zerga-ahalmenari, ordenantzetan jasotako tarifei eta kudeaketa-eraginkortasunari. Balio erlatiboan, datua biztanleko emana dator.

Kalkulua:

- (1) Sarrera tributarioak, balio absolutuan: Sarreren 1 eta 2 kapituluak eta 31, 32, 34 eta 36 artikulua (tasak, prezio publikoak eta kontribuzio bereziak)
- (2) Biztanleak
- (3) Sarrera tributarioak, balio erlatiboan: $(1)/(2)*100$

2.- ORDENANTZAK

Esanahia: Udalak zenbateraino erabili duen legeriak bere esku utzitako zergapetze-gaitasuna jasotzen du. Hau da, legeriak baimendutako gehieneko karga-tasetatik eta tarifetatik zenbateko zatia osatzen duten, ehunekotan, udalak onartutakoek.

Kalkulua:

- (1) OHZ-landalurra: $tasa/1,1*100$
- (2) OHZ-hirilurra:
 - ⇒ 2012. urtera arte: $tasa/0,416*100$
 - ⇒ 2013. urtetik aurrera: $tasa/0,453*100$
- (3) JEZ:
 - ⇒ 2012. urtera arte: $koefizientea*kokapen\ indizea*ponderazio\ koefizientea/5,28*100$
 - ⇒ 2013. urtera arte: $koefizientea*kokapen\ indizea*ponderazio\ koefizientea/5,676*100$
- (4) Ibilgailuen gaineko Zerga:
 - ⇒ 2009. urtera arte: $koefizientea/2,2*100$
 - ⇒ 2010. urtetik aurrera: $koefizientea/3*100$
- (5) Eraikuntzen gaineko Zerga: $tipoa/5*100$
- (6) Lurren Balio-Gehikuntzaren gaineko Zerga: $tipoa*ehunekoa/K*100$, eta bertan:
 - ⇒ $ehunekoa=(\%1+\%2+\%3+\%4)/4$
 - ⇒ K, 2012. urtera arte=32,50
 - ⇒ K, 2013. urtetik aurrera=48,75
- (7) Ordenantzak: $0,01*(1)+0,44*(2)+0,21*(3)+0,14*(4)+0,15*(5)+0,05*(6)$

D) INDICADORES DE INGRESOS**1.- PRESIÓN FISCAL**

Concepto: En valor absoluto, recoge el importe de los derechos reconocidos por impuestos directos, impuestos indirectos, tasas, precios públicos y contribuciones especiales. Este indicador depende de la capacidad fiscal del municipio, de las tarifas recogidas en sus ordenanzas y de la eficacia en la gestión. En valores relativos, la información se presenta en términos per cápita.

Cálculo:

- (1) Ingresos tributarios valor absoluto: Capítulos 1 y 2 y artículos 31, 32, 34 y 36 (tasas, precios públicos y contribuciones especiales) de ingresos.
- (2) Habitantes
- (3) Ingresos tributarios valor relativo: $(1)/(2)*100$

2.- ORDENANZAS

Concepto: Recoge el grado de utilización por parte del ayuntamiento del recorrido fiscal permitido por la normativa vigente. Esto es, el porcentaje que suponen los tipos y tarifas aprobados por el ayuntamiento respecto de los máximos permitidos por la normativa.

Cálculo:

- (1) IBI Rústica: $tipo/1,1*100$
- (2) IBI Urbana:
 - ⇒ Hasta 2012: $tipo/0,416*100$
 - ⇒ A partir de 2013: $tipo/0,453*100$
- (3) IAE:
 - ⇒ Hasta 2012: $coeficiente*índice\ de\ situación*índice\ de\ ponderación/5,28*100$
 - ⇒ A partir de 2013: $coeficiente*índice\ de\ situación*índice\ de\ ponderación/5,676*100$
- (4) Impuesto sobre Vehículos:
 - ⇒ Hasta 2009: $coeficiente/2,2*100$
 - ⇒ A partir de 2010: $coeficiente/3*100$
- (5) Impuesto de Construcciones: $tipo/5*100$
- (6) Plusvalía: $tipo*porcentaje/K*100$, donde:
 - ⇒ $porcentaje=(\%1+\%2+\%3+\%4)/4$
 - ⇒ K, hasta 2012= 32,50
 - ⇒ K, a partir de 2013=48,75
- (7) Ordenanzas: $0,01*(1)+0,44*(2)+0,21*(3)+0,14*(4)+0,15*(5)+0,05*(6)$

3.- ZERGA-AHALMENA

Esanahia: Udalerrian dagoen eta zergapetu litekeen aberastasunaren arabera udalak berezkoak dituen zergengatik duen dirubilketa-ahalmena neurtzen du. Era kuantitatiboan, legerian jasotako gutxieneko kargatasak erabiliz udalak egin dezakeen dirubilketarekin bat dator. Kalkulurako errolda bitartez kudeatzen diren zergak bakarrik hartu dira kontuan: OHZ, JEZ eta Trakzio Mekanikoko lbigailuen gaineko Zerga.

Kalkulua:

- (1) OHZ-landalurra: oinarri likidagarria*0,003
- (2) OHZ-hirilurra: oinarri likidagarria*0,0004
- (3) JEZ: gutxieneko tarifa
- (4) lbigailuen gaineko Zerga: gutxieneko tarifa
- (5) Zerga-ahalmena, balio absolutuan:
(1)+(2)+(3)+(4)
- (6) Zerga-ahalmena, balio erlatiboan: (5)/biztanleak

4.- TRANSFERENTZIA ARRUNTEKIKO MENPEKOTASUNA

Esanahia: Balio absolutuan, beste entitateetatik datozen transferentzia arruntetan likidatutako eskubideak jasotzen ditu. Balio erlatiboan, transferentzia horiek sarrera arruntetan duten pisua, ehunekotan, jasotzen du. Sarrera arruntek transferentzia arruntekiko duten menpekotasun-mailaren berri ematen digu.

Kalkulua:

- (1) Transferentzia arruntak, balio absolutuan: Sarreren 4. kapitulua
- (2) Sarrera arruntak
- (3) Transferentzia arruntekiko menpekotasuna:
(1)/(2)*100

5.- APARTEKO SARRERAK

Esanahia: Balio absolutuan, urtetik urtera gora-behera ugari izaten dituzten sarrera aldakorretan likidatutako eskubideak jasotzen ditu. Balio erlatiboan, sarrera horiek sarrera arruntetan duten pisua, ehunekotan, jasotzen du.

Kalkulua:

- (1) Aparteko sarrerak, balio absolutuan: sarreren 2. kapitulua, Hirilurren Balio-Gehikuntzaren gaineko Zerga, salmentak, itxitako ekitaldietako diru-itzulketak eta 39. artikulua (bestelako sarrerak).
- (2) Sarrera arruntak
- (3) Aparteko sarrerak, balio erlatiboan: (1)/(2)*100

3.- CAPACIDAD FISCAL

Concepto: Refleja la capacidad del ayuntamiento para recaudar sus tributos propios municipales, en base a la riqueza objeto de gravamen en su término municipal. Cuantitativamente se corresponde con la recaudación que obtendría el ayuntamiento en el caso de que aplicase los tipos y tarifas mínimos contemplados por la normativa vigente. A estos efectos, sólo se han tenido en consideración los impuestos municipales gestionados mediante padrón: IBI, IAE e Impuesto sobre Vehículos de Tracción Mecánica.

Cálculo:

- (1) IBI Rústica: base liquidable*0,003
- (2) IBI Urbana: base liquidable*0,0004
- (3) IAE: cuotas de tarifa
- (4) Impuesto sobre Vehículos: cuotas por tarifa mínima
- (5) Capacidad fiscal valor absoluto: (1)+(2)+(3)+(4)
- (6) Capacidad fiscal valor relativo: (5)/habitantes

4.- DEPENDENCIA DE TRANSFERENCIAS CORRIENTES

Concepto: En valor absoluto, recoge el importe de los derechos reconocidos en concepto de transferencias corrientes procedentes de otros entes. En valores relativos, recoge el porcentaje de ingresos corrientes que han sido obtenidos por esta vía de financiación. Indica el grado de dependencia de los ingresos corrientes respecto de las transferencias corrientes.

Cálculo:

- (1) Transferencias corrientes valor absoluto: Capítulo 4 de ingresos
- (2) Ingresos corrientes
- (3) Dependencia de transferencias corrientes:
(1)/(2)*100

5.- INGRESOS EXTRAORDINARIOS

Concepto: En valor absoluto, recoge el importe de los derechos reconocidos en concepto de ingresos cuyo comportamiento es errático o experimentan fuertes oscilaciones de un año a otro. En valores relativos, recoge, en porcentaje, el peso de los ingresos de tal naturaleza respecto del total de ingresos corrientes.

Cálculo:

- (1) Ingresos extraordinarios valor absoluto: Capítulo 2 de ingresos, Impuesto sobre el Incremento del Valor de los Terrenos de Naturaleza Urbana, ventas, reintegros de presupuestos cerrados y artículo 39 (otros ingresos).
- (2) Ingresos corrientes
- (3) Ingresos extraordinarios valor relativo:
(1)/(2)*100

6.- ERROLDA FISKALEN KOBRANTZA MAILA

Esanahia: OHZ eta JEZengatik jaulkitako errezibuetatik borondatezko ordainketa-epean izandako dirubilketa zenbatekoa izan den, ehunekotan, jasotzen du. Dirubilketa-eraginkortasuna adierazten du.

Kalkulua:

- (1) OHZ-landalurra: bilketa
- (2) OHZ- hirilurra: bilketa
- (3) JEZ: bilketa
- (4) OHZ-landalurra: emisioa
- (5) OHZ- hirilurra: emisioa
- (6) JEZ: emisioa
- (7) Zerga-erroldeko kobrantza-maila:
 $[(1)+(2)+(3)] / [(4)+(5)+(6)]$

E) BESTELAKO ADIERAZLEAK**1.- GASTU OROKORRETARAKO DIRUZAINZTA-GERAKINA**

Esanahia: Balio absolutuan, Gastu Orokorretarako Diruzaintza Gerakinaren zenbatekoa jasotzen du, aurrekontuaren likidaziotik hartuta. Urteko aurrekontuan kreditu-aldaketak finantzatzeko erabili litekeen aurreko urteetako soberakinaren berri ematen digu. Gastu Orokorretarako Diruzaintza-Gerakina negatiboa bada, udalak neurritz gain gastatu duela adierazten du, eta ondorioz sortutako defizita, legeriak agintzen duen eran, datozen urteetan kitatu beharko da. Balio erlatiboan, Diruzaintza-Gerakin horrek sarrera arruntetan duen pisua, ehunekotan, jasotzen du.

Kalkulua:

- (1) Gastu Orokorretarako Diruzaintza-Gerakina, balio absolutuan
- (2) Sarrera arruntak
- (3) Gastu Orokorretarako Diruzaintza-Gerakina, balio erlatiboan: $(1)/(2)*100$

2.- LIKIDEZIA

Esanahia: Udalak, batez beste, Diruzaintzan izan duen aldi baterako soberakinen berri ematen digu.

6.- NIVEL DE COBRABILIDAD DE PADRONES FISCALES

Concepto: Recoge el porcentaje que supone la recaudación obtenida en periodo voluntario sobre el importe total de los recibos emitidos, en concepto de IBI e IAE. Refleja la eficacia recaudatoria.

Cálculo:

- (1) IBI Rústica: recaudación
- (2) IBI Urbana: recaudación
- (3) IAE: recaudación
- (4) IBI Rústica: emisión
- (5) IBI Urbana: emisión
- (6) IAE: emisión
- (7) Nivel de cobrabilidad de padrones fiscales:
 $[(1)+(2)+(3)] / [(4)+(5)+(6)]*100$

E) OTROS INDICADORES**1.- REMANENTE DE TESORERÍA PARA GASTOS GENERALES**

Concepto: Recoge, en valores absolutos, el importe del Remanente de Tesorería para Gastos Generales que arroja la Liquidación del Presupuesto. Indica el excedente obtenido en ejercicios cerrados que puede servir como fuente de financiación de las modificaciones de crédito del ejercicio corriente. Un Remanente de Tesorería para Gastos Generales negativo indica que el ayuntamiento ha gastado por encima de sus posibilidades, provocando un déficit que ha de ser enjugado en ejercicios venideros, de acuerdo con lo establecido en la normativa presupuestaria vigente. En valores relativos, recoge el peso que representa dicho Remanente sobre el total de ingresos corrientes.

Cálculo:

- (1) Remanente de Tesorería para Gastos Generales valor absoluto
- (2) Ingresos corrientes
- (3) Remanente de Tesorería para Gastos Generales valor relativo: $(1)/(2)*100$

2.- LIQUIDEZ

Concepto: Indica el volumen de excedentes temporales de Tesorería de que ha dispuesto, por término medio, un ayuntamiento.

Kalkulua:

- (1) Etekin finantzarioak: Balore-tituluen interesak (50. art.) eta gordailuen interesak (56. art.)
- (2) Likidezia, balio absolutuan: (1)
- (3) Sarrera arruntak
- (4) Likidezia, balio erlatiboan: $(2)/(3)*1.000$

F) OHARRA

Adierazleak osatzeko erabilitako aurrekontu-datuak likidazioetatik hartu dira, eskubide likidatuen eta obligazio onartuen fasean.

Aurrekontu-datuak udalaren eta bere organismo autonomoen zenbateko kontsolidatuak jasotzen dituzte, Gastu Orokorretarako Diruzaintza-Gerakinari buruzko adierazlean ezik.

Cálculo:

- (1) Rendimientos financieros: Intereses de títulos valores (art. 50) e intereses de depósitos (art. 56).
- (2) Liquidez valor absoluto: (1)
- (3) Ingresos corrientes
- (4) Liquidez valor relativo: $(2)/(3)*1.000$

F) NOTA

Los datos presupuestarios utilizados para la elaboración de los indicadores han sido obtenidos de la liquidación, en fase de derechos liquidados y obligaciones reconocidas.

Los datos presupuestarios corresponden a los importes consolidados de ayuntamientos y organismos autónomos, excepto en el indicador de Remanente de Tesorería para Gastos Generales.



Adierazleak.
Balio
erlatiboak

Finantza-tutoretzaren adierazleak

AURREZKI GORDINA
AHORRO BRUTO

	2009	2010	2011	2012	2013	2014	2015	2016	2017	2018
OREXA	-14,58	11,97	6,70	17,80	16,88	11,82	10,72	27,71	16,07	1,37
GAINTZA	-18,25	14,23	4,97	16,69	27,76	10,28	13,65	13,04	1,58	5,13
BALIARRAIN	34,87	39,56	17,37	41,70	45,69	22,80	36,60	37,34	36,96	37,67
ITSASO	0,00	0,00	0,00	0,00	0,00	0,00	0,00	0,00	41,28	29,82
BEIZAMA	5,65	8,96	2,95	29,47	24,79	29,07	36,29	25,02	30,08	27,55
GAZTELU	-6,81	10,69	3,68	4,71	10,71	16,78	10,63	14,39	-13,05	16,67
ALTZAGA	12,48	22,50	-6,96	17,38	32,90	21,26	30,11	25,83	22,97	37,41
ARAMA	18,01	20,47	28,74	21,76	34,23	41,36	21,15	18,99	24,97	26,40
ORENDAIN	17,12	23,69	-0,19	-0,12	10,72	6,62	14,70	16,51	11,22	21,36
LEINTZ-GATZAGA	1,44	19,12	17,95	10,32	18,44	18,94	22,86	20,28	13,81	24,53
BELAUNTZA	15,57	22,93	10,89	21,53	20,56	26,05	25,14	30,86	21,54	23,85
ELDUAIN	19,75	-5,40	-28,70	20,60	21,33	24,81	29,35	42,14	21,84	29,15
ZERAIN	-5,68	16,33	25,55	19,92	17,02	19,41	17,77	5,75	12,33	28,28
MUTILOA	48,93	54,13	38,80	45,98	30,79	42,55	48,82	50,81	65,76	70,15
LARRAUL	-9,53	12,05	7,26	19,46	18,90	22,20	29,08	16,77	20,10	4,26
ALBIZTUR	-20,00	6,62	-4,10	11,15	17,95	53,12	17,34	14,91	23,14	37,03
HERNALDE	7,40	8,25	8,77	29,85	36,40	40,39	36,54	29,17	30,94	25,22
ABALTZISKETA	33,36	28,57	17,95	22,04	24,55	19,76	31,61	31,86	32,71	31,89
ALKIZA	3,06	11,96	9,36	17,05	13,12	16,54	16,23	12,24	18,79	9,06
LEABURU	16,34	25,06	4,41	31,82	26,96	32,74	24,40	29,26	30,86	30,14
EZKIO	4,79	16,94	23,83	38,16	33,33	40,42	33,60	28,38	12,94	22,88
ALTZO	14,17	20,63	4,09	22,08	29,56	38,38	24,91	20,79	22,23	20,98
ADUNA	23,19	9,78	-2,24	27,85	49,65	36,12	39,29	56,18	14,69	29,72
GABIRIA	0,61	9,99	4,07	24,15	17,63	16,33	17,58	15,31	17,97	24,41
IKAZTEGIETA	16,78	34,88	14,26	20,32	23,71	20,17	18,23	19,62	23,38	20,96
BIDANIA-GOITZ	4,84	14,45	11,45	25,84	25,21	33,90	30,30	30,29	25,17	26,48
ERREZIL	9,72	14,51	14,36	31,79	33,80	42,23	43,04	44,15	40,12	41,53
BERROBI	20,20	-9,50	-11,13	22,69	30,26	24,07	24,84	19,18	18,89	22,40
LIZARTZA	7,93	-1,15	-2,89	11,39	4,72	14,27	14,68	19,08	18,93	18,43
ITSASONDO	12,24	14,39	14,12	19,01	20,23	21,78	23,20	21,00	26,15	23,91
AIZARNAZABAL	15,35	18,26	24,31	24,02	32,64	35,50	29,51	33,97	30,52	29,28
AMEZKETA	33,07	30,26	24,33	19,75	28,00	31,09	40,69	44,09	36,98	34,36
OLABERRIA	22,52	21,43	35,21	46,55	30,70	35,80	45,62	41,84	45,22	36,04
BERASTEGI	17,75	14,91	-17,99	24,61	36,76	40,97	38,72	36,19	45,21	43,82
ELGETA	3,10	15,50	24,09	25,01	21,46	29,27	19,79	10,88	16,66	13,56
ORMAIZTEGI	9,55	16,46	14,84	23,58	21,09	22,18	20,97	24,20	23,05	42,93
LEGORRETA	7,46	17,13	15,33	13,53	33,04	21,93	15,61	5,20	11,57	19,64
SEGURA	33,53	12,55	22,59	11,04	21,21	23,78	13,70	17,46	19,19	20,25
ZEGAMA	1,35	11,96	9,58	17,03	12,37	11,55	12,35	11,05	11,92	18,31
ASTEASU	28,02	11,73	11,12	29,36	25,19	26,80	26,62	26,05	19,13	22,63
ZALDIBIA	14,83	9,45	8,88	16,10	15,73	12,88	9,34	13,84	20,49	19,08
ATAUN	16,07	16,99	16,77	25,31	22,41	28,16	24,11	27,28	18,07	11,99
ALEGIA	18,39	10,50	7,26	21,38	19,82	18,08	18,27	13,23	17,20	23,04
IRURA	14,81	6,32	1,30	17,14	21,78	13,67	16,38	16,75	17,08	27,81
MENDARO	20,14	27,97	22,82	27,35	30,86	30,00	31,16	31,69	28,31	30,40
ANOETA	-9,13	19,22	26,05	21,06	27,04	19,34	22,06	25,97	19,01	34,58
AIA	17,83	22,74	19,79	30,04	24,92	25,09	26,28	26,77	30,02	28,37
ANTZUOLA	8,28	20,27	22,99	21,44	17,16	17,86	22,50	23,46	20,42	19,08
IDIAZABAL	7,80	21,74	10,27	16,51	15,60	10,92	18,52	17,29	14,98	8,35
GETARIA	-4,42	16,28	13,43	9,92	21,09	16,54	14,23	11,88	11,71	18,84
ZIZURKIL	7,61	3,20	-4,42	12,06	15,51	16,60	22,46	17,69	20,49	21,03
ZESTOA	16,80	18,79	18,14	23,37	22,59	16,80	18,30	19,33	20,86	22,14
SORALUZE	2,51	3,43	10,43	19,65	17,61	20,48	18,23	17,54	16,81	17,92
ESKORIATZA	13,81	23,27	12,57	19,06	18,34	18,26	18,35	17,12	21,03	20,17
IBARRA	-0,74	7,37	4,90	23,53	11,57	9,01	19,81	20,30	19,78	19,18
MUTRIKU	-2,33	15,66	16,16	27,65	25,25	22,71	23,47	23,44	22,18	26,06
DEBA	7,38	8,67	5,29	14,42	13,88	11,45	16,51	13,67	16,80	13,74
LAZKAO	22,94	24,67	18,45	30,70	27,55	31,94	26,20	20,73	20,83	23,20
VILLABONA	6,42	20,31	8,36	14,62	14,30	10,90	17,86	19,32	18,96	22,26
ORIO	8,56	-2,46	2,50	5,90	2,03	11,67	5,83	11,72	14,41	19,92
LEZO	15,60	17,88	6,46	18,80	25,34	21,85	25,04	21,82	14,84	20,86
USURBIL	8,29	10,64	4,31	13,62	6,70	14,88	17,56	17,57	12,54	16,83
URNIETA	13,87	25,65	12,95	21,35	15,31	20,47	16,62	20,56	16,59	18,71
ASTIGARRAGA	-0,42	20,11	8,53	22,69	11,81	15,45	23,81	19,81	16,72	33,54
URRETXU	4,67	4,28	6,67	13,13	10,00	15,91	16,47	22,72	20,08	21,23
ARETXABALETA	6,50	18,02	12,22	24,47	30,68	29,15	19,92	26,03	22,24	26,88
LEGAZPI	25,41	0,26	9,18	15,02	13,51	14,49	19,43	18,18	20,70	21,15
ZUMARRAGA	1,44	13,97	9,42	16,23	17,44	17,42	15,78	13,09	15,11	18,26
ZUMAIA	2,71	5,87	8,90	11,42	10,70	17,38	18,05	20,03	18,74	19,37
ORDIZIA	7,08	12,57	6,42	10,45	12,21	7,00	12,90	7,92	5,62	15,79
OIARTZUN	8,02	13,41	10,10	25,56	19,65	25,91	30,41	27,08	24,91	29,42
ONATI	17,10	15,88	17,89	12,70	16,76	14,47	14,29	13,58	11,56	16,03
ELGOIBAR	-2,46	8,98	11,56	14,25	13,38	14,60	14,88	13,24	17,91	20,39
AZKOITIA	9,31	13,30	12,23	20,31	22,94	22,67	20,19	21,66	17,96	20,41
BEASAIN	20,75	26,41	22,20	28,52	31,44	25,23	26,75	24,14	24,77	30,05
BERGARA	7,48	14,86	9,20	16,65	17,06	16,48	14,58	16,34	14,90	24,04
ANDOAIN	-2,85	4,24	1,33	4,05	7,46	11,83	14,53	9,29	12,12	12,53
AZPEITIA	22,40	21,25	19,55	30,03	22,57	22,38	23,64	23,90	21,05	22,29
PASAIA	-6,74	14,89	-0,65	8,80	6,33	11,41	6,45	12,15	6,82	12,98
HONDARRIBIA	21,28	28,72	24,90	30,00	30,79	28,43	34,21	35,45	30,81	30,64
LASARTE-ORIA	2,57	11,43	4,66	11,88	12,12	9,68	16,99	14,09	19,19	24,28
TOLOSA	7,16	11,47	14,64	14,93	12,68	17,13	17,01	15,52	17,55	18,57
HERNANI	3,05	8,42	7,99	17,68	10,55	12,17	15,65	14,15	15,97	17,02
ARRASATE	10,20	16,25	10,73	15,20	15,52	18,29	23,84	18,20	19,70	19,50
ZARAUZ	4,09	15,13	15,66	17,76	16,48	17,25	15,93	15,38	18,42	17,56
EIBAR	4,29	14,31	10,01	18,72	17,84	17,73	21,26	19,78	16,02	17,17
ERRENTERIA	7,34	13,20	8,15	14,44	15,54	13,75	13,82	10,64	13,60	13,53
IRUN	4,63	21,51	13,98	23,44	23,54	24,44	27,00	25,13	22,42	21,67
DONOSTIA	5,71	11,25	4,10	11,85	9,72	13,35	13,69	12,54	12,15	15,59
GIPUZKOA	7,24	13,95	9,23	16,33	15,30	16,85	18,05	16,87	16,49	19,01
0-1000	14,53	18,37	15,21	26,82	27,72	30,73	31,11	31,70	28,66	29,38
1.000-5.000	10,54	15,23	12,81	20,41	20,50	19,05	19,96	19,23	19,67	21,92
5.000-10.000	8,79	12,92	8,84	16,56	15,37	16,97	18,62	19,00	17,69	21,59
10.000-20.000	7,86	14,52	11,69	17,58	17,17	17,88	18,80	17,99	17,50	21,22
20.000-100.000	5,97	16,73	11,78	18,41	17,51	18,08	20,34	17,96	18,07	18,01
>100.000	5,71	11,25	4,10	11,85	9,72	13,35	13,69	12,54	12,15	15,59
GUZTIRA	7,24	13,95	9,23	16,33	15,30	16,85	18,05	16,87	16,49	19,01

Finantza-tutoretzaren adierazleak

LEGEZKO ZORPETZE-MAILA
NIVEL DE ENDEUDAMIENTO LEGAL

	2011	2012	2013	2014	2015	2016	2017	2018	2019	2020
OREXA	3,40	0,00	0,00	0,00	0,00	0,00	6,46	4,03	3,95	3,97
GAINTZA	7,46	7,25	5,53	5,97	6,35	6,58	2,25	0,00	0,00	0,00
BALIARRAIN	8,76	7,61	6,73	8,23	7,49	8,02	1,95	0,00	0,00	0,00
ITSASO	0,00	0,00	0,00	0,00	0,00	0,00	0,00	0,00	0,00	0,00
BEIZAMA	6,05	4,74	5,10	4,36	4,96	6,21	2,83	2,74	2,94	2,93
GAZTELU	9,74	9,72	9,96	9,65	9,86	9,52	14,40	4,77	3,60	3,60
ALTZAGA	6,53	6,10	0,00	0,00	0,00	0,00	0,00	0,00	0,00	0,00
ARAMA	0,00	0,00	0,00	0,00	0,00	0,00	0,00	0,00	0,00	0,00
ORENDAIN	9,99	9,96	9,66	4,12	4,20	4,18	4,31	3,78	3,99	3,99
LEINTZ-GATZAGA	0,00	0,00	0,00	0,00	0,00	0,00	0,00	0,00	0,00	0,00
BELAUNTZA	4,88	4,63	4,48	4,15	4,22	3,80	0,00	0,00	0,00	0,00
ELDUAIN	2,61	1,87	1,76	1,87	1,68	1,31	1,56	1,37	1,17	0,98
ZERAIN	15,18	20,14	19,70	10,17	10,24	10,60	19,07	8,35	7,26	5,85
MUTILOA	15,51	13,55	9,29	8,18	13,07	12,61	6,77	4,40	4,06	0,00
LARRAUL	5,60	4,98	5,08	4,81	4,55	2,56	2,54	1,19	1,16	1,15
ALBIZTUR	0,00	0,00	2,08	1,21	1,89	0,00	2,74	2,48	2,63	2,62
HERNIALDE	0,00	0,00	0,00	0,00	0,00	0,00	0,00	0,00	0,00	0,00
ABALTZISKETA	2,13	1,76	4,28	4,37	2,92	1,80	0,86	0,00	0,00	3,73
ALKIZA	0,00	0,00	0,00	0,00	0,00	0,00	0,00	0,00	0,00	0,00
LEABURU	12,33	9,20	9,86	9,60	9,61	9,45	13,53	9,20	9,10	9,38
EZKIO	2,22	0,00	0,00	0,00	0,00	0,00	0,00	0,00	0,00	0,00
ALTZO	0,00	0,00	0,00	0,00	0,00	0,00	0,00	0,00	0,00	0,00
ADUNA	3,97	7,20	4,74	5,36	4,91	3,60	2,73	0,00	0,00	0,00
GABIRIA	6,58	6,03	5,30	5,20	5,01	5,25	4,95	4,90	4,77	4,77
IKAZTEGIETA	11,74	9,18	8,42	8,37	8,15	7,94	7,65	7,63	7,41	7,35
BIDANIA-GOITZ	10,94	10,40	11,15	9,33	6,88	3,50	3,55	3,47	3,25	3,25
ERREZIL	14,38	16,39	15,45	16,45	14,58	10,25	8,29	7,40	5,43	2,96
BERROBI	12,21	7,73	6,91	7,55	8,27	8,76	7,86	8,09	7,53	7,53
LIZARTZA	4,32	3,59	3,67	3,41	3,54	3,49	0,00	0,00	0,00	0,00
ITSASONDO	3,04	2,21	2,14	2,07	2,06	0,79	0,00	0,00	0,00	0,00
AIZARNAZABAL	7,50	6,82	6,14	5,40	5,94	5,80	5,75	5,79	5,52	5,39
AMEZKETA	7,36	7,46	6,35	6,11	5,65	3,12	3,24	2,97	1,95	1,95
OLABERRIA	5,25	4,53	2,14	0,00	0,00	0,00	0,00	0,00	0,00	0,00
BERASTEGI	12,59	9,09	7,72	7,82	6,27	6,29	5,93	5,71	6,12	6,11
ELGETA	10,12	10,40	10,89	9,76	9,33	11,62	2,99	2,98	3,08	3,19
ORMAIZTEGI	2,07	1,84	1,83	1,73	1,71	1,66	4,89	3,57	3,53	3,53
LEGORRETA	4,92	4,64	3,47	3,61	3,53	3,56	4,93	3,52	3,16	2,17
SEGURA	12,31	15,36	12,19	12,30	11,57	10,61	8,88	11,26	8,67	7,44
ZEGAMA	0,00	1,62	0,00	0,00	0,00	0,00	0,00	0,00	0,00	0,00
ASTEASU	7,70	9,67	8,69	8,40	10,58	7,45	7,81	7,35	4,63	3,66
ZALDIBIA	4,19	3,75	1,85	1,15	0,00	0,00	0,00	4,01	3,60	3,60
ATAUN	6,65	6,59	9,14	7,94	8,10	12,61	5,55	4,05	4,23	4,22
ALEGIA	1,69	1,71	1,64	1,55	1,43	1,49	4,84	4,42	4,49	4,47
IRURA	0,24	0,00	0,00	0,00	0,00	0,00	0,00	0,00	0,00	0,00
MENDARO	7,21	7,02	6,18	6,43	6,25	5,49	3,41	0,00	0,00	0,00
ANOETA	9,17	10,24	9,25	8,60	8,42	8,57	8,01	6,75	6,58	6,57
AIA	0,00	0,00	0,00	0,00	6,50	6,61	0,00	0,34	0,33	0,33
ANTZUOLA	13,86	14,48	10,54	10,16	7,60	7,70	7,82	7,67	6,79	6,30
IDIAZABAL	4,71	4,32	2,60	2,64	2,57	2,53	2,32	2,23	2,18	2,17
GETARIA	6,95	6,22	5,06	4,92	4,80	4,85	4,72	4,56	4,41	4,38
ZIZURKIL	14,82	13,71	13,44	11,74	10,50	9,83	8,87	7,22	7,47	7,29
ZESTOA	6,17	5,79	4,75	4,83	4,56	4,30	3,38	1,16	1,15	0,95
SORALUZE	10,42	10,85	9,68	10,30	11,11	8,02	6,12	5,94	5,67	4,47
ESKORIATZA	5,58	5,26	4,90	4,80	4,67	3,61	3,57	3,49	3,40	0,00
IBARRA	5,48	5,21	4,97	4,38	3,85	3,56	3,54	3,32	2,01	1,71
MUTRIKU	15,66	16,31	14,18	13,60	11,61	10,23	8,97	7,52	5,93	3,94
DEBA	6,70	5,76	5,17	5,06	4,69	4,32	4,05	3,97	3,64	3,64
LAZKAO	3,63	0,00	6,30	5,80	5,83	5,52	5,31	3,64	0,00	0,00
VILLABONA	6,34	5,54	5,07	5,32	5,11	6,58	6,28	4,58	3,84	3,77
ORIO	0,00	0,00	0,00	0,00	0,00	0,00	0,00	0,00	0,00	0,00
LEZO	9,94	9,38	8,66	7,77	7,33	6,72	6,64	6,30	6,56	5,47
USURBIL	4,37	4,21	4,10	3,66	3,60	3,54	5,55	4,43	4,25	2,61
URNIETA	1,88	1,61	1,37	0,81	0,69	0,66	0,67	0,61	0,61	0,61
ASTIGARRAGA	3,70	3,46	3,39	2,53	1,82	1,76	1,65	1,09	0,56	0,00
URRETXU	6,01	6,06	5,52	5,13	5,02	5,17	5,06	5,27	0,50	0,00
ARETXABALETA	12,29	11,62	10,30	10,07	9,65	8,80	8,73	8,27	8,23	8,17
LEGAZPI	3,10	2,48	1,83	1,29	1,14	0,86	0,82	0,79	0,80	0,80
ZUMARRAGA	2,07	3,35	3,36	3,22	3,13	2,41	2,38	2,27	2,26	2,26
ZUMAIA	0,00	9,25	7,03	5,94	6,97	1,58	1,41	1,42	1,34	1,34
ORDIZIA	3,45	3,53	4,22	3,63	4,21	4,17	4,16	6,59	6,43	6,39
OIARTZUN	11,09	12,20	11,82	10,71	6,24	5,86	5,30	5,16	3,03	1,60
OÑATI	6,18	6,40	5,66	5,63	4,26	4,06	2,41	1,74	5,61	5,10
ELGOIBAR	0,25	0,25	0,23	0,23	0,19	0,21	0,19	0,18	0,17	0,00
AZKOITIA	11,43	10,32	9,02	8,01	5,81	6,30	6,02	4,81	4,55	4,54
BEASAIN	5,34	4,01	3,44	3,47	3,10	3,24	3,16	2,46	2,54	2,54
BERGARA	7,60	7,63	6,89	6,43	6,28	5,86	5,57	5,83	5,32	4,40
ANDOAIN	3,61	3,56	3,33	2,86	2,68	4,21	2,17	2,97	2,93	2,93
AZPEITIA	5,21	5,78	4,61	4,50	4,16	3,48	3,02	1,64	1,58	1,58
PASAIA	4,88	4,27	4,05	3,86	3,68	2,22	2,31	2,12	2,08	1,89
HONDARRIBIA	0,00	0,00	0,00	0,00	0,00	0,00	0,00	0,00	0,00	0,00
LASARTE-ORIA	3,71	3,09	2,93	2,90	2,72	2,68	2,48	1,52	1,43	1,43
TOLOSA	5,96	4,67	5,13	4,74	4,33	4,36	4,23	3,56	3,48	3,05
HERNANI	2,11	2,02	2,02	1,77	1,94	1,97	1,53	1,04	1,04	1,03
ARRASATE	5,00	4,83	3,96	3,04	2,69	2,17	0,98	0,95	0,36	0,04
ZARAUZ	8,58	9,20	8,26	7,86	7,61	7,07	6,77	5,31	3,54	3,53
EIBAR	4,12	4,08	3,82	2,65	2,13	2,06	2,09	1,65	2,12	1,89
ERRETERIA	7,53	8,35	7,64	7,06	6,78	6,40	5,60	4,80	4,56	4,24
IRUN	8,04	8,03	7,58	7,12	6,80	5,92	5,37	3,49	3,41	3,43
DONOSTIA	8,33	8,15	8,37	8,40	8,23	8,07	8,19	7,25	7,18	7,29
GIPUZKOA	6,44	6,46	6,19	5,88	5,56	5,27	4,98	4,30	4,13	3,96
0-1000	6,27	5,72	4,94	3,97	4,05	3,47	3,20	2,43	2,15	1,90
1.000-5.000	6,73	6,67	5,86	5,70	5,69	5,27	4,35	3,87	3,53	2,95
5.000-10.000	5,34	5,37	5,22	4,71	4,38	4,14	4,14	3,63	2,88	2,43
10.000-20.000	4,57	5,04	4,65	4,36	3,84	3,48	3,03	2,78	2,83	2,55
20.000-100.000	6,91	6,47	5,95	5,38	5,07	4,65	4,10	3,09	2,80	2,67
>100.000	8,33	8,15	8,37	8,40	8,23	8,07	8,19	7,25	7,18	7,29
GUZTIRA	6,44	6,46	6,19	5,88	5,56	5,27	4,98	4,30	4,13	3,96

Finantza-tutoretzaren adierazleak

AURREZKI GARBIA
AHORRO NETO

	2009	2010	2011	2012	2013	2014	2015	2016	2017	2018
OREXA	-19,27	8,07	3,30	17,80	16,88	11,82	10,72	27,71	9,60	-2,67
GAINTZA	-26,86	7,61	-2,49	9,44	22,22	4,31	7,30	6,46	-0,67	5,13
BALIARRAIN	25,91	32,57	8,62	34,09	38,96	14,57	29,12	29,31	35,01	37,67
ITSASO	0,00	0,00	0,00	0,00	0,00	0,00	0,00	0,00	41,28	29,82
BEIZAMA	5,65	6,45	-3,11	24,73	19,68	24,71	31,33	18,81	27,24	24,80
GAZTELU	-20,44	0,83	-6,06	-5,01	0,75	7,13	0,76	4,87	-27,44	11,90
ALTZAGA	6,13	17,21	-13,48	11,28	32,90	21,26	30,11	25,83	22,97	37,41
ARAMA	18,01	20,47	28,74	21,76	34,23	41,36	21,15	18,99	24,97	26,40
ORENDAIN	17,12	14,37	-10,18	-10,08	1,06	2,51	10,50	12,33	6,91	17,57
LEINTZ-GATZAGA	1,44	19,12	17,95	10,32	18,44	18,94	22,86	20,28	13,81	24,53
BELAUNTZA	9,68	18,40	6,00	16,89	16,08	21,90	20,92	27,06	21,54	23,92
ELDUAIN	17,65	-7,63	-31,31	18,73	19,58	22,94	27,67	40,83	20,27	27,78
ZERAIN	-24,32	0,69	10,37	-0,22	-2,67	9,24	7,54	-4,84	-6,74	19,93
MUTILOA	41,29	44,07	23,29	32,43	21,50	34,37	35,74	38,20	59,00	65,76
LARRAUL	-17,44	6,88	1,66	14,48	13,82	17,39	24,53	14,21	17,56	3,06
ALBIZTUR	-20,00	6,62	-4,10	11,15	15,87	51,91	15,45	14,91	20,40	34,55
HERNALDE	7,40	8,25	8,77	29,85	36,40	40,39	36,54	29,17	30,94	25,22
ABALTZISKETA	31,52	26,94	15,82	20,28	20,27	15,39	28,70	30,06	31,85	31,89
ALKIZA	3,06	11,96	9,36	17,05	13,12	16,54	16,23	12,24	18,79	9,06
LEABURU	2,13	13,90	-7,92	22,61	17,10	23,14	14,79	19,81	17,33	20,93
EZKIO	2,44	14,94	21,60	38,16	33,33	40,42	33,60	28,38	12,94	22,88
ALTZO	14,17	20,63	4,09	22,08	29,56	38,38	24,91	20,79	22,23	20,98
ADUNA	19,57	6,18	-6,21	20,65	44,91	30,76	34,38	52,58	11,96	29,72
GABIRIA	-6,55	5,05	-2,51	18,13	12,33	11,12	12,57	10,06	13,02	19,51
IKAZTEGIETA	11,08	26,36	2,52	11,14	15,29	11,80	10,08	11,68	15,74	13,33
BIDANIA-GOIAZ	-8,37	4,08	0,51	15,44	14,06	24,56	23,43	26,79	21,61	23,01
ERREZIL	-0,67	1,18	-0,03	15,40	18,35	25,78	28,46	33,90	31,83	34,13
BERROBI	10,18	-15,33	-23,34	14,96	23,35	16,51	16,57	10,42	11,02	14,31
LIZARTZA	3,39	-5,37	-7,21	7,80	1,05	10,86	11,14	15,59	18,93	18,43
ITSASONDO	9,13	11,71	11,08	16,80	18,09	19,70	21,14	20,21	26,15	23,91
AIZARNAZABAL	5,73	10,21	16,81	17,20	26,50	30,10	23,57	28,17	24,77	23,49
AMEZKETA	25,23	22,95	16,97	12,29	21,65	24,99	35,04	40,97	33,74	31,39
OLABERRIA	16,87	14,66	29,96	42,03	28,56	35,80	45,62	41,84	45,22	36,04
BERASTEGI	16,14	13,49	-30,58	15,52	29,03	33,15	32,45	29,89	39,28	38,11
ELGETA	-6,61	7,55	13,97	14,61	10,57	19,51	10,47	-0,75	13,67	10,58
ORMAIZTEGI	7,37	14,52	12,78	21,75	19,25	20,45	19,26	22,54	18,16	39,36
LEGORRETA	2,61	12,59	10,41	8,89	29,56	18,33	12,08	1,64	6,64	16,12
SEGURA	26,44	0,20	10,28	-4,31	9,02	11,49	2,12	6,85	10,31	8,99
ZEGAMA	1,35	11,96	9,58	15,40	12,37	11,55	12,35	11,05	11,92	18,31
ASTEASU	23,69	6,87	3,42	19,70	16,50	18,40	16,04	18,59	11,32	15,29
ZALDIBIA	10,91	5,23	4,69	12,35	13,88	11,73	9,34	13,84	20,49	15,07
ATAUN	16,07	16,99	10,12	18,73	13,27	20,23	16,01	14,68	12,53	7,94
ALEGIA	14,54	7,69	5,58	19,67	18,18	16,53	16,85	11,74	12,35	18,63
IRURA	14,36	5,87	1,06	17,14	21,78	13,67	16,38	16,75	17,08	27,81
MENDARO	7,16	21,05	15,62	20,33	24,67	23,56	24,90	26,20	24,89	30,40
ANOETA	-22,30	9,71	16,88	10,82	17,79	10,75	13,64	17,40	11,00	27,83
AIA	17,83	22,74	19,79	30,04	24,92	25,09	19,78	20,16	30,02	28,03
ANTZUOLA	-8,55	6,20	9,13	6,96	6,62	7,70	14,90	15,76	12,59	11,41
IDIAZABAL	5,28	17,36	5,56	12,18	13,01	8,28	15,96	14,83	12,66	6,11
GETARIA	-16,44	8,59	6,48	3,70	16,03	11,62	9,43	7,02	6,99	14,28
ZIZURKIL	-6,32	-10,75	-19,23	-1,64	2,07	4,87	11,96	7,86	11,62	13,81
ZESTOA	10,11	12,42	11,97	17,59	17,84	11,97	13,74	15,03	17,48	20,98
SORALUZE	-9,41	-7,00	0,00	8,80	7,92	10,19	7,12	9,52	10,69	11,98
ESKORIATZA	-2,42	18,45	6,98	13,80	13,45	13,46	13,68	13,51	17,46	16,67
IBARRA	-4,28	1,30	-0,58	18,32	6,59	4,63	15,96	16,75	16,24	15,86
MUTRIKU	-19,01	1,64	0,51	11,35	11,08	9,11	11,87	13,21	13,21	18,53
DEBA	-0,71	2,09	-1,40	8,65	8,71	6,38	11,82	9,35	12,75	9,77
LAZKAO	19,11	21,29	14,82	30,70	21,25	26,14	20,37	15,20	15,52	19,55
VILLABONA	-1,36	14,28	2,02	9,09	9,23	5,58	12,75	12,74	12,68	17,69
ORIO	8,56	-2,46	2,50	5,90	2,03	11,67	5,83	11,72	14,41	19,92
LEZO	6,28	8,62	-3,48	9,42	16,68	14,08	17,71	15,10	8,19	14,56
USURBIL	4,20	6,55	-0,06	9,41	2,60	11,22	13,96	14,03	6,99	12,40
URNIETA	8,93	23,71	11,07	19,74	13,94	19,66	15,92	19,90	15,92	18,09
ASTIGARRAGA	-8,27	14,35	4,83	19,23	8,42	12,92	21,99	18,05	15,07	32,46
URRETXU	1,59	-1,79	0,67	7,07	4,48	10,78	11,45	17,55	15,02	15,96
ARETXABAETA	-8,12	6,79	-0,07	12,85	20,39	19,08	10,27	17,23	13,51	18,60
LEGAZPI	21,70	-4,38	6,08	12,54	11,68	13,20	18,29	17,32	19,88	20,36
ZUMARRAGA	-4,29	11,46	7,36	12,88	14,08	14,19	12,65	10,68	12,73	16,00
ZUMAIA	2,10	5,79	8,90	2,16	3,66	11,45	11,08	18,44	17,32	17,95
ORDIZIA	1,33	8,68	2,98	6,92	7,99	3,37	8,70	3,76	1,46	9,20
OIARTZUN	-3,30	2,88	-0,99	13,37	7,84	15,20	24,17	21,22	19,61	24,26
ONATI	12,29	9,55	11,70	6,30	11,10	8,84	10,03	9,53	9,16	14,28
ELGOIBAR	-3,38	8,49	11,31	14,00	13,14	14,37	14,69	13,03	17,72	20,22
AZKOITIA	-3,67	1,78	0,80	9,99	13,92	14,66	14,38	15,35	11,94	15,60
BEASAIN	15,57	21,15	16,86	24,51	28,00	21,76	23,64	20,90	21,62	27,58
BERGARA	-2,34	7,00	1,60	9,02	10,17	10,05	8,30	10,49	9,33	18,21
ANDOAIN	-3,80	0,78	-2,28	0,49	4,13	8,97	11,84	5,08	9,95	9,55
AZPEITIA	16,91	16,47	14,34	24,24	17,95	17,88	19,48	20,42	18,03	20,66
PASAIA	-12,28	9,90	-5,53	4,53	2,28	7,54	2,77	9,93	4,51	10,86
HONDARRIBIA	21,28	28,72	24,90	30,00	30,79	28,43	34,21	35,45	30,81	30,64
LASARTE-ORIA	-2,54	7,22	0,95	8,79	9,19	6,78	14,27	11,41	16,71	22,76
TOLOSA	-0,37	4,93	8,68	10,26	7,55	12,40	12,68	11,16	13,32	15,01
HERNANI	0,60	6,32	5,88	15,65	8,53	10,40	13,70	12,19	14,44	15,97
ARRASATE	5,95	11,39	5,73	10,36	11,56	15,25	21,14	16,02	18,72	18,55
ZARAUZ	-5,19	6,89	7,07	8,56	8,22	9,39	8,32	8,31	11,65	12,25
EIBAR	1,20	11,07	5,89	14,64	14,02	15,08	19,13	17,72	13,93	15,53
ERRENTERIA	-0,81	6,53	0,62	6,09	7,89	6,70	7,04	4,24	8,00	8,73
IRUN	-4,39	14,29	5,93	15,40	15,96	17,32	20,21	19,21	17,05	18,18
DONOSTIA	-4,02	3,72	-4,23	3,71	1,35	4,95	5,46	4,47	3,96	8,34
GIPUZKOA	0,00	7,88	2,78	9,88	9,11	10,97	12,49	11,60	11,51	14,72
0-1000	8,72	12,63	8,94	21,09	22,78	26,76	27,07	28,23	25,46	26,95
1.000-5.000	2,83	9,08	6,08	13,74	14,65	13,35	14,27	13,96	15,32	18,05
5.000-10.000	2,32	7,49	3,50	11,19	10,15	12,25	14,23	14,86	13,55	17,96
10.000-20.000	2,81	9,83	7,12	12,54	12,52	13,53	14,95	14,50	14,47	18,45
20.000-100.000	-1,17	10,50	4,87	11,94	11,56	12,70	15,27	13,31	13,97	14,92
>100.000	-4,02	3,72	-4,23	3,71	1,35	4,95	5,46	4,47	3,96	8,34
GUZTIRA	0,00	7,88	2,78	9,88	9,11	10,97	12,49	11,60	11,51	14,72

Finantza-tutoretzaren adierazleak

ZORPETZE MUGA
MARGEN DE ENDEUDAMIENTO

	2011	2012	2013	2014	2015	2016	2017	2018	2019	2020
OREXA	49,22	100,00	100,00	100,00	100,00	100,00	59,76	0,00	0,00	0,00
GAINTZA	0,00	56,58	80,07	41,93	53,50	49,54	0,00	100,00	100,00	100,00
BALIARRAIN	49,60	81,75	85,27	63,89	79,55	78,51	94,73	100,00	100,00	100,00
ITSASO	0,00	0,00	0,00	0,00	0,00	0,00	100,00	100,00	100,00	100,00
BEIZAMA	0,00	83,92	79,42	85,00	86,34	75,17	90,58	90,04	87,35	87,37
GAZTELU	0,00	0,00	7,04	42,50	7,19	33,83	0,00	71,40	74,83	74,83
ALTZAGA	0,00	64,90	100,00	100,00	100,00	100,00	100,00	100,00	100,00	100,00
ARAMA	100,00	100,00	100,00	100,00	100,00	100,00	100,00	100,00	100,00	100,00
ORENDAIN	0,00	0,00	9,91	37,83	71,43	74,68	61,57	82,28	79,03	79,06
LEINTZ-GATZAGA	100,00	100,00	100,00	100,00	100,00	100,00	100,00	100,00	100,00	100,00
BELAUNTA	55,16	78,48	78,20	84,06	83,21	87,69	100,00	100,00	100,00	100,00
ELDUAIN	0,00	90,91	91,77	92,46	94,27	96,90	92,84	95,30	95,94	96,59
ZERAIN	40,58	0,00	0,00	47,60	42,41	0,00	0,00	70,48	73,25	78,47
MUTILOA	60,03	70,53	69,82	80,77	73,22	75,18	89,71	93,73	94,18	100,00
LARRAUL	22,87	74,40	73,13	78,33	84,36	84,74	87,36	71,95	93,15	93,16
ALBIZTUR	0,00	100,00	88,41	97,72	89,11	100,00	88,16	93,29	90,87	90,91
HERNIALDE	100,00	100,00	100,00	100,00	100,00	100,00	100,00	100,00	100,00	100,00
ABALTZISKETA	88,14	92,03	82,57	77,87	90,78	94,35	97,36	100,00	100,00	87,58
ALKIZA	100,00	100,00	100,00	100,00	100,00	100,00	100,00	100,00	100,00	100,00
LEABURU	0,00	71,08	63,42	70,68	60,61	67,69	56,15	69,46	62,47	61,32
EZKIO	90,67	100,00	100,00	100,00	100,00	100,00	100,00	100,00	100,00	100,00
ALTZO	100,00	100,00	100,00	100,00	100,00	100,00	100,00	100,00	100,00	100,00
ADUNA	0,00	74,14	90,45	85,16	87,50	93,60	81,43	100,00	100,00	100,00
GABIRIA	0,00	75,04	69,93	68,14	71,51	65,73	72,46	79,94	79,44	79,46
IKAZTEGIETA	17,66	54,81	64,48	58,52	55,27	59,54	67,30	63,59	59,00	59,28
BIDANIA-GOITZ	4,43	59,75	55,78	72,46	77,31	88,45	85,88	86,89	87,03	87,05
ERREZIL	0,00	48,45	54,29	61,05	66,12	76,78	79,34	82,19	84,59	91,59
BERROBI	0,00	65,92	77,17	68,61	66,70	54,32	58,37	63,88	69,83	69,86
LIZARTZA	0,00	68,48	22,18	76,08	75,87	81,71	100,00	100,00	100,00	100,00
ITSASONDO	78,50	88,38	89,41	90,47	91,14	96,24	100,00	100,00	100,00	100,00
AIZARNAZABAL	69,14	71,61	81,20	84,78	79,86	82,92	81,16	80,24	80,42	80,88
AMEZKETA	69,75	62,24	77,32	80,36	86,11	92,93	91,23	91,36	94,16	94,16
OLABERRIA	85,09	90,28	93,02	100,00	100,00	100,00	100,00	100,00	100,00	100,00
BERASTEGI	0,00	63,08	78,99	80,92	83,82	82,61	86,88	86,98	83,05	83,08
ELGETA	57,99	58,41	49,25	66,65	52,88	0,00	82,04	78,02	74,44	73,51
ORMAIZTEGI	86,08	92,20	91,30	92,20	91,87	93,15	78,79	91,68	91,11	91,12
LEGORRETA	67,93	65,72	89,48	83,56	77,38	31,50	57,36	82,09	82,22	87,77
SEGURA	45,52	0,00	42,52	48,30	15,49	39,22	53,73	44,41	54,36	60,82
ZEGAMA	100,00	90,46	100,00	100,00	100,00	100,00	100,00	100,00	100,00	100,00
ASTEASU	30,73	67,08	65,51	68,65	60,25	71,38	59,16	67,53	76,28	81,24
ZALDIBIA	52,78	67,72	88,26	91,09	100,00	100,00	100,00	78,99	84,57	84,57
ATAUN	60,34	73,98	59,22	71,82	66,41	53,79	69,32	66,24	77,42	77,46
ALEGIA	76,79	92,02	91,72	91,41	92,19	88,76	71,84	80,83	76,09	76,22
IRURA	81,80	100,00	100,00	100,00	100,00	100,00	100,00	100,00	100,00	100,00
MENDARO	68,43	74,34	79,96	78,56	79,94	82,68	87,94	100,00	100,00	100,00
ANOETA	64,79	51,39	65,80	55,56	61,82	66,99	57,89	80,49	80,39	80,41
AIA	100,00	100,00	100,00	100,00	75,26	75,31	100,00	98,80	98,79	98,79
ANTZUOLA	39,71	32,47	38,59	43,13	66,20	67,16	61,68	59,81	75,93	77,65
IDIAZABAL	54,13	73,81	83,35	75,86	86,15	85,43	84,54	73,25	68,49	68,55
GETARIA	48,25	37,26	76,00	70,25	66,25	59,13	59,71	75,79	74,88	75,09
ZIZURKIL	0,00	0,00	13,34	29,30	53,24	44,44	56,72	65,66	69,55	70,27
ZESTOA	66,00	75,24	78,99	71,24	75,07	77,76	83,79	94,76	94,85	95,71
SORALUZE	0,01	44,79	45,01	49,73	39,07	54,27	63,59	66,85	65,90	73,14
ESKORIATZA	55,57	72,39	73,30	73,73	74,56	78,90	83,03	82,68	80,98	100,00
IBARRA	0,00	77,85	57,00	51,36	80,57	82,48	82,09	82,70	88,77	90,45
MUTRIKU	3,14	41,03	43,87	40,11	50,55	56,34	59,55	71,13	78,07	85,44
DEBA	0,00	60,02	62,73	55,78	71,57	68,42	75,91	71,13	16,44	16,55
LAZKAO	80,33	100,00	77,12	81,84	77,75	73,35	74,52	84,31	100,00	100,00
VILLABONA	24,21	62,13	64,55	51,18	71,38	65,96	66,88	79,45	82,05	82,36
ORIO	100,00	100,00	100,00	100,00	100,00	100,00	100,00	100,00	100,00	100,00
LEZO	0,00	50,11	65,84	64,43	70,72	69,20	55,22	69,81	68,05	73,39
USURBIL	0,00	69,11	38,83	75,38	79,51	79,85	55,73	73,68	81,07	88,37
URNIETA	85,46	92,45	91,04	96,05	95,83	96,78	95,98	96,72	95,98	95,98
ASTIGARRAGA	56,64	84,75	71,33	83,60	92,37	91,12	90,13	96,76	96,23	100,00
URRETXU	9,99	53,87	44,79	67,77	69,49	77,26	74,79	75,15	97,67	100,00
ARETXABALETA	0,00	52,53	66,44	65,45	51,55	66,20	60,77	69,22	60,07	60,37
LEGAZPI	66,23	83,47	86,47	91,10	94,12	95,26	96,03	96,28	94,05	94,04
ZUMARRAGA	78,08	79,35	80,74	81,50	80,17	81,60	84,25	87,58	82,70	82,68
ZUMAIA	100,00	18,96	34,23	65,85	61,37	92,45	66,85	93,99	93,99	93,99
ORDIZIA	46,35	66,22	65,44	48,17	67,41	47,40	26,03	58,27	55,57	55,87
OIARTZUN	0,00	52,29	39,88	58,67	79,47	78,36	78,71	82,45	85,98	92,60
OÑATI	65,43	49,60	66,25	61,06	70,19	70,14	79,20	89,12	61,88	65,33
ELGOIBAR	97,86	98,26	98,26	98,45	98,72	98,44	98,93	99,13	99,10	100,00
AZKOITIA	6,53	49,20	60,68	64,66	71,23	70,90	66,51	76,44	81,79	81,82
BEASAIN	75,94	85,94	89,05	86,24	88,40	86,58	87,26	91,81	90,80	90,81
BERGARA	17,40	54,16	59,63	60,97	56,95	64,17	62,63	75,76	71,13	76,13
ANDOAIN	0,00	12,04	55,35	75,85	81,52	54,71	82,10	76,25	73,70	73,73
AZPEITIA	73,36	80,75	79,56	79,91	82,40	85,42	85,63	92,66	93,00	93,01
PASAIA	0,00	51,51	36,02	66,15	43,00	81,73	66,11	83,66	79,63	81,52
HONDARRIBIA	100,00	100,00	100,00	100,00	100,00	100,00	100,00	100,00	100,00	100,00
LASARTE-ORIA	20,35	73,98	75,84	70,05	84,02	80,96	87,10	93,72	94,72	94,72
TOLOSA	59,30	68,70	59,55	72,36	74,56	71,89	75,92	80,83	79,87	82,35
HERNANI	73,54	88,55	80,85	85,42	87,59	86,11	90,40	93,87	93,59	93,60
ARRASATE	53,39	68,20	74,50	83,37	88,70	88,06	95,01	95,11	98,27	99,78
ZARAUTZ	45,18	48,18	49,86	54,42	52,25	54,01	63,24	69,77	84,11	84,18
EIBAR	58,81	78,20	78,60	85,06	89,97	89,57	86,97	90,42	86,65	88,10
ERRENTERIA	7,58	42,16	50,79	48,69	50,98	39,86	58,83	64,54	62,56	65,20
IRUN	42,45	65,72	67,80	70,85	74,83	76,44	76,06	83,87	83,30	83,24
DONOSTIA	0,00	31,27	13,90	37,09	39,89	35,61	32,57	53,50	49,42	48,67
GIPUZKOA	30,16	60,47	59,56	65,11	69,20	68,75	69,81	77,40	76,74	77,66
0-1000	58,76	78,66	82,18	87,09	86,99	89,05	88,85	91,72	92,73	93,56
1.000-5.000	47,45	67,33	71,44	70,08	71,51	72,59	77,88	82,35	83,45	86,17
5.000-10.000	39,56	67,56	66,04	72,23	76,46	78,19	76,61	83,18	83,78	86,28
10.000-20.000	60,87	71,31	72,91	75,64	79,55	80,63	82,71	86,92	85,77	87,16
20.000-100.000	41,35	64,85	66,02	70,26	75,08	74,10	77,31	82,85	84,33	85,08
>100.000	0,00	31,27	13,90	37,09	39,89	35,61	32,57	53,50	49,42	48,67
GUZTIRA	30,16	60,47	59,56	65,11	69,20	68,75	69,81	77,40	76,74	77,66

Finantza-tutoretzaren adierazleak

ZOR BIZIA
DEUDA VIVA

	2010	2011	2012	2013	2014	2015	2016	2017	2018	2019
OREXA	30,07	22,84	0,00	0,00	0,00	0,00	0,00	81,27	54,60	49,64
GAINTZA	40,91	38,76	30,50	18,52	14,05	8,67	2,43	0,00	0,00	0,00
BALIARRAIN	42,43	44,53	31,16	21,73	18,41	9,34	2,00	0,00	0,00	0,00
ITSASO	0,00	0,00	0,00	0,00	0,00	0,00	0,00	0,00	0,00	0,00
BEIZAMA	28,26	56,72	42,71	44,81	34,56	35,40	25,71	21,28	18,16	16,79
GAZTELU	84,24	73,41	63,42	58,11	46,72	38,26	27,53	53,24	43,99	42,35
ALTZAGA	10,47	6,48	0,00	0,00	0,00	0,00	0,00	0,00	0,00	0,00
ARAMA	0,00	0,00	0,00	0,00	0,00	0,00	0,00	0,00	0,00	0,00
ORENDAIN	97,97	103,27	100,85	47,22	40,07	38,78	35,11	32,40	25,06	22,83
LEINTZ-GATZAGA	0,00	0,00	0,00	0,00	0,00	0,00	0,00	0,00	0,00	0,00
BELAUNTZA	35,03	36,11	29,55	25,48	19,48	15,74	0,00	0,00	0,00	0,00
ELDUAIN	24,14	25,32	16,20	14,44	13,50	10,55	6,90	6,65	4,38	2,45
ZERAIN	78,10	61,54	62,82	44,69	37,95	28,09	18,53	51,93	45,73	41,77
MUTILOA	65,94	92,19	78,19	82,38	65,59	129,77	103,91	45,40	31,02	0,00
LARRAUL	42,82	41,68	32,79	29,52	23,72	11,44	9,01	4,36	2,97	1,73
ALBIZTUR	0,00	0,00	0,00	14,89	7,94	0,00	0,00	26,28	21,44	20,23
HERNALDE	0,00	0,00	0,00	0,00	0,00	0,00	0,00	0,00	0,00	0,00
ABALTZISKETA	10,28	11,32	7,60	24,28	12,72	2,71	0,90	0,00	0,00	0,00
ALKIZA	0,00	0,00	0,00	0,00	0,00	0,00	0,00	0,00	0,00	0,00
LEABURU	72,90	68,33	41,81	36,55	26,05	16,62	6,93	75,02	71,73	67,39
EZKIO	12,88	0,00	0,00	0,00	0,00	0,00	0,00	0,00	0,00	0,00
ALTZO	0,00	0,00	0,00	0,00	0,00	0,00	0,00	0,00	0,00	0,00
ADUNA	36,06	35,66	60,84	37,39	39,18	31,91	7,38	0,00	0,00	0,00
GABIRIA	55,08	66,27	54,37	45,58	39,53	33,48	29,96	23,38	18,27	13,08
IKAZTEGIETA	101,35	107,60	90,88	81,90	73,60	65,10	56,29	47,14	39,96	31,85
BIDANIA-GOIAZ	70,94	64,96	51,56	46,50	33,84	29,56	24,64	17,83	17,83	13,56
ERREZIL	128,95	128,32	120,57	105,61	94,35	65,45	37,30	29,14	17,68	5,72
BERROBI	61,02	120,52	69,37	60,33	59,43	57,94	53,29	40,36	33,80	24,25
LIZARTZA	29,88	26,31	18,34	15,90	11,41	8,36	0,00	0,00	0,00	0,00
ITSASONDO	2,67	18,94	17,83	15,08	12,92	4,39	0,00	0,00	0,00	0,00
AIZARNAZABAL	89,39	81,48	71,19	61,36	51,52	53,78	49,51	45,93	42,92	37,60
AMEZKETA	75,90	70,25	63,73	51,67	43,87	15,72	12,46	9,74	5,97	3,88
OLABERRIA	50,97	35,25	26,84	7,22	0,00	0,00	0,00	0,00	0,00	0,00
BERASTEGI	5,57	129,17	85,06	71,44	65,79	58,49	53,89	45,90	39,37	36,99
ELGETA	60,80	71,17	64,79	59,98	46,79	41,16	37,07	33,83	31,25	29,72
ORMAIZTEGI	20,28	19,46	15,37	14,45	11,90	10,14	8,23	34,67	22,56	19,36
LEGORRETA	35,03	33,46	26,41	18,28	16,75	13,21	9,97	25,09	22,23	20,48
SEGURA	98,94	91,69	103,50	74,53	63,68	53,10	41,57	32,18	60,51	51,71
ZEGAMA	0,00	12,49	11,79	0,00	0,00	0,00	0,00	0,00	0,00	0,00
ASTEASU	38,60	93,58	69,40	62,67	48,57	43,05	39,53	32,59	23,52	19,49
ZALDIBIA	14,30	10,07	5,32	3,59	0,00	0,00	0,00	0,00	53,75	47,41
ATAUN	0,00	62,79	59,06	55,13	44,74	40,65	33,16	21,09	15,85	12,47
ALEGIA	17,70	15,88	14,26	12,93	10,68	8,48	7,39	40,45	34,21	30,62
IRURA	0,22	0,00	0,00	0,00	0,00	0,00	0,00	0,00	0,00	0,00
MENDARO	44,77	39,50	31,49	22,54	17,07	10,42	4,77	0,00	0,00	0,00
ANOETA	124,95	110,34	111,56	99,55	83,83	74,83	67,94	55,58	40,19	32,69
AIA	0,00	0,00	0,00	0,00	0,00	53,46	0,00	0,00	1,28	1,00
ANTZUOLA	140,90	132,99	92,66	80,46	68,35	57,33	51,21	44,78	36,75	26,77
IDIAZABAL	49,40	52,11	28,09	28,17	26,26	23,69	21,23	17,40	14,79	12,45
GETARIA	75,01	58,28	68,50	54,44	48,53	43,81	40,31	34,63	29,44	24,52
ZIZURKIL	121,55	116,94	98,04	86,39	67,96	53,06	45,29	35,04	26,09	22,73
ZESTOA	47,66	37,16	31,35	25,04	20,73	15,21	10,12	6,33	4,84	3,95
SORALUZE	60,42	57,16	49,29	37,18	31,44	30,46	21,84	19,13	18,05	12,03
ESKORIATZA	40,50	41,20	33,48	27,78	22,46	17,37	13,91	10,15	6,46	0,00
IBARRA	60,71	60,71	54,50	53,42	47,34	43,26	37,21	34,20	27,13	21,56
MUTRIKU	117,96	118,84	100,79	79,63	64,72	47,51	36,72	27,02	18,00	11,29
DEBA	52,17	50,29	42,62	36,60	31,03	25,28	20,99	15,81	11,69	7,19
LAZKAO	22,92	0,00	0,00	20,49	18,82	14,87	9,11	3,83	0,00	0,00
VILLABONA	49,05	50,65	43,56	36,64	36,62	31,23	37,10	30,89	23,80	19,31
ORIO	0,00	0,00	0,00	0,00	0,00	0,00	0,00	0,00	0,00	0,00
LEZO	66,43	67,19	55,97	45,92	37,62	29,57	23,85	18,85	12,28	7,46
USURBIL	29,99	29,13	26,98	24,59	18,43	14,74	11,03	27,69	22,02	16,61
URNIETA	17,01	18,31	14,54	13,12	11,03	10,39	9,27	8,67	7,36	6,74
ASTIGARRAGA	27,40	20,76	16,32	14,03	10,66	7,60	5,63	3,64	2,03	0,00
URRETXU	48,07	44,60	38,66	31,79	24,67	21,79	14,57	10,96	0,54	0,00
ARETXABALETA	100,58	108,41	90,65	76,29	65,55	54,71	42,00	33,57	24,05	16,07
LEGAZPI	18,66	14,02	11,98	9,87	8,32	7,04	6,52	5,47	4,49	3,83
ZUMARRAGA	13,87	11,83	24,49	23,34	19,47	16,22	14,19	11,88	9,24	7,09
ZUMAIA	0,00	14,22	32,12	27,93	20,66	18,63	17,94	11,74	14,43	12,55
ORDIZIA	25,42	25,05	22,99	29,65	27,90	34,52	30,75	33,08	48,64	41,92
OIARTZUN	61,53	61,83	53,65	49,07	36,49	25,43	19,30	14,44	8,14	5,24
ONATI	38,91	34,32	28,95	21,60	16,43	11,54	7,25	4,98	2,91	54,18
ELGOIBAR	1,92	1,82	1,80	1,36	1,12	0,92	0,80	0,56	0,35	0,00
AZKOITIA	77,47	73,72	62,50	51,09	44,13	39,23	41,36	34,70	27,28	21,64
BEASAIN	58,88	59,29	39,93	33,34	30,12	24,16	22,09	18,41	14,66	12,64
BERGARA	49,57	47,71	42,80	36,97	34,85	29,10	28,20	28,15	35,54	26,10
ANDAIN	24,45	24,40	22,20	18,97	15,30	12,09	24,61	28,39	30,04	26,54
AZPEITIA	41,40	38,68	34,51	31,64	26,37	20,49	17,08	12,86	11,03	9,10
PASIA	26,69	27,35	23,79	20,42	17,87	14,82	11,66	9,91	7,05	4,89
HONDARRIBIA	0,00	0,00	0,00	0,00	0,00	0,00	0,00	0,00	0,00	0,00
LASARTE-ORIA	23,68	23,85	19,62	16,54	13,49	10,01	7,24	4,21	3,04	1,43
TOLOSA	61,35	53,44	44,85	45,53	37,96	34,04	30,73	24,66	20,09	16,18
HERNANI	11,26	9,24	6,85	5,02	4,84	4,55	4,61	4,36	3,07	2,03
ARRASATE	26,23	24,12	18,33	14,07	10,24	6,58	4,77	3,83	0,98	0,05
ZARAUTZ	77,67	74,58	71,10	61,01	50,66	42,22	32,61	24,73	19,88	15,80
EIBAR	19,02	25,77	23,41	19,71	17,91	12,23	9,97	8,10	6,00	8,41
ERRENTERIA	40,94	42,66	41,59	34,28	31,31	31,41	31,18	29,96	28,61	27,99
IRUN	71,99	72,31	64,88	57,62	47,54	39,97	33,13	27,98	23,18	19,45
DONOSTIA	76,27	80,24	75,37	76,06	70,62	67,33	59,45	57,00	52,39	54,10
GIPUZKOA	51,71	52,53	47,88	44,48	39,37	35,39	31,26	28,74	25,84	25,71
0-1000	47,93	46,91	39,83	31,72	24,57	21,51	15,52	16,22	13,56	9,70
1.000-5.000	52,27	55,68	46,63	39,86	33,85	31,14	24,26	22,08	20,33	16,47
5.000-10.000	38,16	37,30	33,17	30,59	25,42	21,04	17,18	15,08	10,38	7,45
10.000-20.000	33,79	31,95	31,06	27,33	23,12	19,57	18,40	16,03	15,19	15,95
20.000-100.000	50,14	51,11	41,35	35,43	30,22	25,59	22,18	19,09	16,00	14,55
>100.000	76,27	80,24	75,37	76,06	70,62	67,33	59,45	57,00	52,39	54,10
GUZTIRA	51,71	52,53	47,88	44,48	39,37	35,39	31,26	28,74	25,84	25,71

Gastuen adierazleak

LANGILERIAREN GASTUAK
GASTOS DE PERSONAL

	2009	2010	2011	2012	2013	2014	2015	2016	2017	2018
OREXA	32,60	29,32	19,55	19,69	20,38	25,55	22,56	17,95	21,02	17,46
GAINTZA	63,72	50,86	56,67	44,72	41,31	51,15	44,44	48,07	59,91	57,47
BALIARRAIN	32,63	33,98	50,22	31,07	28,84	42,09	32,70	29,28	33,84	31,36
ITSASO	0,00	0,00	0,00	0,00	0,00	0,00	0,00	0,00	27,18	28,72
BEIZAMA	33,98	26,89	33,53	24,48	26,55	29,14	27,67	36,64	32,08	28,45
GAZTELU	38,39	30,07	35,15	32,47	34,85	35,21	36,99	34,66	35,56	30,78
ALTZAGA	33,25	31,89	35,24	32,35	31,39	37,67	31,42	31,37	31,41	24,05
ARAMA	42,02	39,78	29,25	40,59	29,42	29,70	31,44	34,47	31,03	27,99
ORENDAIN	21,36	20,09	30,30	37,04	33,16	33,79	35,22	37,28	42,07	36,45
LEINTZ-GATZAGA	23,06	26,57	25,56	29,89	25,50	24,11	22,43	25,60	27,15	23,96
BELAUNTZA	35,23	40,07	42,58	35,99	37,71	36,11	35,98	34,82	43,59	42,88
ELDUAIN	32,32	40,86	51,30	36,74	39,80	43,66	42,94	33,30	45,20	41,74
ZERAIN	38,02	35,61	26,06	28,34	26,94	33,64	29,70	34,96	39,19	37,26
MUTILOA	14,77	15,91	19,85	18,59	22,01	20,84	16,92	21,10	13,40	13,19
LARRAUL	31,73	33,38	30,30	24,21	25,74	26,78	23,36	26,43	27,71	39,57
ALBIZTUR	54,26	42,29	39,78	36,53	41,48	23,36	39,87	43,05	35,99	27,54
HERNALDE	39,83	42,23	48,90	31,69	29,83	33,33	33,19	34,92	34,37	35,88
ABALTZISKETA	35,26	39,07	42,77	38,96	41,17	46,18	37,93	37,71	37,51	38,48
ALKIZA	39,24	36,84	40,06	33,13	36,19	34,75	36,69	34,83	31,70	41,50
LEABURU	36,54	33,19	44,54	31,70	33,12	34,03	35,64	35,20	31,23	30,12
EZKIO	35,41	33,77	29,70	25,01	26,52	22,98	27,15	31,28	32,59	34,33
ALTZO	32,92	31,99	38,71	33,37	27,36	26,22	30,92	34,50	35,65	38,13
ADUNA	29,60	31,74	37,74	30,72	22,67	28,83	26,69	19,59	33,01	27,21
GABIRIA	25,50	20,66	32,14	24,00	24,47	26,40	23,65	25,85	23,40	24,67
IKAZTEGIETA	32,16	27,90	36,49	32,72	30,62	33,38	33,52	35,67	33,94	36,45
BIDANIA-GOIAZ	23,92	21,43	23,20	18,92	25,56	22,45	28,25	23,65	26,93	24,43
ERREZIL	33,65	32,05	31,12	26,75	26,50	25,76	25,77	27,78	28,89	27,45
BERROBI	25,72	31,57	38,00	23,80	28,44	33,40	36,45	37,63	38,01	37,95
LIZARTZA	40,74	43,61	34,77	27,31	32,27	32,38	33,54	33,65	31,84	32,09
ITSASONDO	32,91	32,23	32,01	33,74	28,14	29,71	32,52	34,46	32,65	31,73
AIZARNAZABAL	39,23	33,43	34,90	35,00	28,67	28,16	30,74	29,99	30,79	34,08
AMEZKETA	25,37	27,13	28,02	30,03	28,80	26,59	24,23	22,16	24,54	27,73
OLABERRIA	24,76	23,94	20,24	17,69	19,01	16,51	16,23	18,83	17,81	20,47
BERASTEGI	19,36	22,44	29,76	23,59	22,97	18,04	23,75	28,38	24,49	25,32
ELGETA	32,38	28,87	27,00	23,57	26,22	25,08	32,40	29,81	29,56	28,72
ORMAIZTEGI	21,44	21,74	19,23	17,89	18,67	18,68	18,59	19,35	20,52	15,36
LEGORRETA	29,01	28,04	29,93	28,07	23,49	25,20	25,30	28,62	29,53	30,79
SEGURA	18,29	23,67	23,92	24,34	21,84	25,36	29,43	28,34	27,97	28,43
ZEGAMA	25,37	23,45	21,82	19,00	19,99	21,22	19,98	19,10	19,41	16,82
ASTEASU	23,86	29,32	30,38	24,96	25,83	24,69	25,06	24,19	26,08	24,57
ZALDIBIA	40,96	45,61	45,19	40,13	41,11	44,09	44,05	38,15	36,89	36,38
ATAUN	17,16	16,37	19,97	19,30	22,11	18,31	20,24	21,29	23,51	37,89
ALEGIA	27,78	31,64	30,94	28,82	31,02	31,86	32,99	34,01	33,08	30,74
IRURA	39,67	40,25	41,63	38,36	37,39	39,45	38,85	39,72	40,96	37,70
MENDARO	23,52	20,35	21,47	20,10	21,60	22,96	21,85	21,04	20,13	20,01
ANOETA	46,13	37,45	33,33	35,84	35,36	33,97	35,52	31,40	29,28	23,60
AIA	34,89	32,95	36,51	30,52	33,43	32,85	30,07	30,80	29,55	30,71
ANTZUOLA	29,74	28,19	28,87	27,06	26,72	28,36	26,41	27,43	28,55	28,69
IDIAZABAL	23,93	23,08	24,36	20,81	23,61	25,32	22,97	23,14	23,13	24,49
GETARIA	35,11	34,12	36,09	32,14	29,39	30,33	30,94	31,58	32,30	31,66
ZIZURKIL	41,87	44,72	47,39	41,83	41,09	42,05	37,06	39,75	39,13	38,16
ZESTOA	35,86	34,65	33,97	31,73	35,11	37,43	34,90	34,35	32,72	32,26
SORALUZE	36,95	37,22	35,34	31,85	30,78	30,22	31,29	31,11	30,11	28,38
ESKORIATZA	27,73	24,85	28,81	26,01	27,51	28,17	27,83	29,09	27,53	27,74
IBARRA	33,41	30,48	31,52	28,88	38,26	31,22	29,61	28,61	29,19	29,75
MUTRIKU	33,58	31,08	30,09	25,88	27,64	27,49	27,33	26,12	25,65	25,45
DEBA	34,15	33,55	34,27	29,77	31,50	31,53	31,15	31,25	31,03	30,86
LAZKAO	21,39	20,54	23,87	20,40	21,45	20,10	19,87	16,97	18,55	17,06
VILLABONA	32,24	28,14	31,11	26,88	28,77	28,93	27,28	32,81	33,65	33,52
ORIO	40,70	45,62	42,46	42,43	46,74	41,55	40,21	40,01	37,64	37,44
LEZO	35,16	34,11	40,93	35,16	33,09	34,60	30,95	30,24	33,82	31,90
USURBIL	39,10	35,32	35,04	35,53	38,74	36,31	36,88	35,61	35,37	34,72
URNIETA	21,56	18,21	21,09	19,56	21,41	21,70	21,87	21,38	22,96	21,61
ASTIGARRAGA	32,81	27,44	26,50	23,91	28,42	26,40	23,42	23,96	23,26	21,16
URRETXU	25,32	26,07	25,40	23,86	24,65	24,18	24,39	23,16	25,66	24,81
ARETXABALETA	25,83	24,43	26,53	21,61	21,69	21,96	23,12	21,97	21,18	20,97
LEGAZPI	26,96	36,96	33,70	31,80	32,02	32,84	31,07	30,40	29,73	29,29
ZUMARRAGA	34,46	29,89	32,83	28,00	27,68	26,56	26,65	27,69	26,63	26,42
ZUMAIA	23,21	24,21	23,49	22,24	24,02	22,18	21,56	23,41	23,08	23,90
ORDIZIA	32,11	32,26	31,62	32,76	35,66	35,94	36,54	33,89	35,75	32,23
OIARTZUN	28,33	25,59	27,33	23,91	26,07	25,71	24,95	26,02	27,37	27,40
ONATI	26,07	26,86	24,96	27,26	25,20	26,51	27,50	26,53	28,12	27,57
ELGOIBAR	30,90	28,58	27,31	25,15	25,95	25,59	26,10	28,58	26,54	25,28
AZKOITIA	23,93	23,32	22,78	21,34	21,10	20,98	21,21	25,99	27,49	27,08
BEASAIN	31,76	29,20	29,79	25,85	25,49	28,12	27,17	27,87	27,25	24,84
BERGARA	34,71	34,42	37,23	34,22	34,87	35,14	36,66	35,44	35,62	35,15
ANDAIN	45,01	41,75	39,18	36,65	35,71	34,01	32,28	33,19	33,31	34,59
AZPEITIA	31,38	32,29	32,36	28,42	31,92	31,25	29,49	29,28	28,05	27,53
PASAIA	45,82	38,92	43,65	39,10	39,75	39,74	44,93	42,48	45,39	42,62
HONDARRIBIA	30,39	30,01	30,02	26,16	26,30	25,93	23,19	23,27	22,73	24,22
LASARTE-ORIA	36,00	32,88	33,52	31,56	32,39	34,08	30,05	30,23	28,06	30,80
TOLOSA	35,94	33,55	32,86	33,20	33,61	32,22	32,10	31,62	31,45	32,17
HERNANI	42,73	42,64	39,37	37,86	37,86	38,37	36,51	36,92	36,15	34,55
ARRASATE	34,90	34,35	36,90	33,17	33,51	32,53	31,33	33,74	33,26	32,80
ZARAUZ	36,55	32,59	32,38	30,49	31,66	32,12	32,22	31,49	29,82	31,09
EIBAR	49,49	43,42	45,16	39,00	39,65	43,16	42,33	41,59	43,13	42,29
ERRENTERIA	41,32	36,65	39,76	34,63	32,32	36,09	35,30	36,70	36,74	36,66
IRUN	40,41	35,82	38,16	34,66	34,34	33,52	31,82	32,42	33,29	34,87
DONOSTIA	32,73	31,21	32,79	30,58	30,82	30,38	30,13	30,13	30,29	28,96
GIPUZKOA	34,71	32,77	33,81	30,99	31,43	31,46	30,93	31,16	31,25	30,74
0-1000	31,69	30,91	32,01	28,22	27,70	27,53	27,93	28,56	29,42	29,72
1.000-5.000	31,13	30,49	31,46	28,55	29,81	29,82	29,55	29,61	29,25	28,82
5.000-10.000	30,24	29,20	30,19	28,05	29,48	28,80	28,15	27,82	28,06	27,22
10.000-20.000	35,38	33,80	33,55	30,13	30,54	30,60	30,03	30,38	30,40	30,13
20.000-100.000	40,77	36,61	38,63	34,64	34,70	35,64	34,50	35,13	35,17	35,43
>100.000	32,73	31,21	32,79	30,58	30,82	30,38	30,13	30,13	30,29	28,96
GUZTIRA	34,71	32,77	33,81	30,99	31,43	31,46	30,93	31,16	31,25	30,74

Gastuen adierazleak

AZPIKONTRATAZIOAK
SUBCONTRATACIONES

	2009	2010	2011	2012	2013	2014	2015	2016	2017	2018
OREXA	2,62	3,71	5,38	4,45	11,94	16,52	9,69	13,11	12,56	25,13
GAINTZA	4,94	3,88	4,52	3,87	2,23	1,69	1,52	2,44	1,81	2,55
BALIARRAIN	4,60	4,59	5,48	4,94	4,96	5,83	3,19	3,16	1,48	1,95
ITSASO	0,00	0,00	0,00	0,00	0,00	0,00	0,00	0,00	7,50	9,69
BEIZAMA	21,97	23,44	31,00	22,43	20,75	17,40	7,41	3,13	3,43	6,38
GAZTELU	3,93	7,04	11,27	15,41	6,90	5,89	8,95	6,90	7,27	8,38
ALTZAGA	13,76	14,40	24,14	14,74	6,68	6,46	8,51	14,16	9,93	4,79
ARAMA	4,13	5,15	10,09	9,75	6,10	4,12	4,31	6,31	4,48	7,72
ORENDAIN	10,48	7,13	10,88	7,89	5,63	6,35	1,18	1,51	8,06	9,76
LEINTZ-GATZAGA	20,54	17,15	19,03	18,64	20,64	15,81	15,65	19,43	21,35	18,44
BELAUNTZA	4,91	5,49	6,99	6,03	6,75	6,46	11,57	10,70	10,68	9,97
ELDUAIN	6,18	11,98	18,73	13,18	10,32	6,17	5,65	6,29	9,61	7,17
ZERAIN	22,64	13,83	16,55	19,66	18,96	18,98	9,85	8,33	5,21	3,64
MUTILOA	15,80	12,21	17,80	17,51	20,96	11,87	11,49	8,40	7,08	3,96
LARRAUL	5,14	3,16	3,64	2,21	2,81	5,38	5,11	12,17	5,80	7,88
ALBIZTUR	7,87	7,13	4,83	4,68	5,17	3,24	7,45	10,20	10,87	9,50
HERNALDE	8,19	8,63	6,79	6,93	5,26	5,03	5,42	7,69	5,49	9,49
ABALTZISKETA	2,59	2,07	2,56	2,13	1,16	1,47	0,55	0,54	0,52	0,47
ALKIZA	5,05	3,11	2,51	1,95	2,62	2,75	3,77	2,97	4,88	4,86
LEABURU	7,08	5,31	7,02	5,90	7,52	4,47	6,13	7,62	7,06	6,34
EZKIO	27,96	20,27	20,08	13,49	13,69	16,67	13,89	12,69	10,83	11,95
ALTZO	6,85	4,96	5,68	5,49	4,02	3,25	4,59	6,38	4,20	3,84
ADUNA	13,00	12,66	12,18	5,58	3,48	5,60	6,62	5,99	9,82	8,66
GABIRIA	18,03	14,07	17,16	16,37	14,69	12,05	17,04	19,71	14,94	15,10
IKAZTEGIETA	20,10	16,32	24,96	24,91	16,36	17,04	16,24	16,75	13,99	12,76
BIDANIA-GOITZ	17,25	16,45	17,32	17,73	5,34	3,92	4,90	7,01	4,94	5,82
ERREZIL	24,94	23,26	22,98	16,27	14,57	5,65	8,33	6,73	6,81	7,27
BERROBI	16,41	29,22	28,39	21,94	17,07	17,31	10,64	11,20	7,67	5,86
LIZARTZA	6,36	8,61	8,10	6,90	7,89	6,94	6,88	4,83	9,17	10,71
ITSASONDO	6,09	6,21	7,28	4,99	9,04	7,22	3,19	2,26	4,15	6,25
AIZARNAZABAL	1,46	1,06	2,22	1,92	1,91	2,78	1,83	2,98	1,65	3,40
AMEZKETA	2,39	2,67	3,49	3,84	4,28	4,39	7,85	12,84	12,73	7,95
OLABERRIA	10,36	12,60	9,98	8,95	15,97	19,48	9,93	10,63	8,61	9,68
BERASTEGI	16,53	13,30	20,10	17,41	14,29	14,22	13,28	8,41	6,04	7,59
ELGETA	15,76	14,84	12,05	16,46	12,35	11,03	9,68	10,27	10,14	9,26
ORMAIZTEGI	28,40	25,13	30,07	27,19	28,06	29,51	31,49	28,94	28,08	23,47
LEGORRETA	15,77	13,25	11,44	9,79	8,54	10,58	11,56	9,64	9,48	10,34
SEGURA	18,40	23,38	19,98	25,10	21,26	13,54	16,55	16,52	14,86	14,37
ZEGAMA	13,61	11,59	14,62	13,19	13,71	13,24	18,97	18,99	17,23	16,96
ASTEASU	5,85	7,83	8,78	9,07	7,94	9,58	9,53	8,80	10,27	10,79
ZALDIBIA	0,00	0,00	0,00	0,00	0,00	0,00	0,00	0,00	0,00	0,00
ATAUN	23,22	26,73	25,97	23,33	20,88	17,02	15,33	18,25	15,96	13,43
ALEGIA	17,03	18,15	19,15	15,62	14,80	15,29	14,97	15,19	14,85	14,72
IRURA	5,84	7,34	6,58	5,45	6,24	7,67	5,93	6,39	5,00	4,22
MENDARO	31,72	31,48	33,27	30,72	28,16	28,16	28,47	30,02	31,42	30,56
ANOETA	14,40	9,99	8,36	7,66	8,64	10,92	11,33	12,78	15,37	13,38
AIA	12,47	11,23	12,12	10,82	13,69	13,41	13,02	15,72	15,03	7,49
ANTZUOLA	19,44	13,17	10,74	13,18	15,04	12,00	11,32	14,53	17,31	13,82
IDIAZABAL	23,83	21,49	28,68	29,92	26,02	25,78	22,99	23,14	29,34	32,88
GETARIA	25,90	18,80	18,40	24,72	21,05	22,23	23,05	27,10	26,03	18,58
ZIZURKIL	7,21	7,69	6,29	4,43	4,20	3,94	11,45	12,53	11,96	12,08
ZESTOA	16,26	16,52	18,00	16,98	15,75	17,76	8,90	8,96	3,72	3,02
SORALUZE	25,65	28,35	27,45	25,88	27,41	25,14	25,06	25,20	24,97	26,15
ESKORIATZA	25,36	22,37	26,52	24,52	25,55	28,91	27,60	27,88	26,90	28,06
IBARRA	24,90	25,72	30,37	26,64	25,57	27,55	27,38	27,64	27,66	28,59
MUTRIKU	32,12	29,19	30,87	27,12	24,04	24,63	27,09	28,84	28,97	26,33
DEBA	30,77	29,22	31,60	30,72	29,75	29,28	27,67	29,28	28,23	29,01
LAZKAO	31,18	30,36	31,21	25,36	27,57	27,02	30,06	36,22	34,97	36,38
VILLABONA	24,81	22,55	33,76	33,48	32,97	32,77	31,18	20,03	19,22	17,33
ORIO	11,42	14,92	13,04	13,45	13,87	13,68	22,44	16,72	17,06	11,02
LEZO	18,75	18,99	25,81	22,37	19,23	19,31	20,37	21,97	23,64	21,28
USURBIL	20,97	23,55	29,26	22,38	22,94	21,38	19,12	20,29	24,35	22,80
URNIETA	18,70	17,28	19,80	19,08	20,09	18,00	18,71	19,44	21,66	19,61
ASTIGARRAGA	28,22	22,41	32,80	22,41	30,89	30,01	26,89	27,93	25,18	19,92
URRETXU	33,96	35,60	28,59	28,70	29,00	24,21	24,74	23,79	23,97	23,63
ARETXABAETA	37,21	31,67	35,37	30,70	25,49	24,59	28,46	26,23	27,26	25,94
LEGAZPI	21,76	30,19	28,46	25,08	24,90	24,32	23,91	25,48	24,60	24,55
ZUMARRAGA	24,60	25,05	26,57	25,24	25,34	21,92	22,39	22,45	23,29	22,60
ZUMAIA	33,45	29,59	31,37	32,25	33,79	31,57	30,67	22,64	25,30	25,45
ORDIZIA	17,01	19,12	21,19	21,04	21,34	21,08	21,11	20,57	21,41	18,13
OIARTZUN	15,43	17,77	19,99	17,38	17,01	14,61	13,31	14,37	14,17	13,77
ONATI	27,99	27,76	29,05	30,12	29,51	30,39	28,90	30,03	30,17	28,78
ELGOIBAR	38,76	34,17	33,33	33,95	33,61	33,87	32,89	30,00	29,87	29,05
AZKOITIA	41,95	40,17	42,24	37,47	34,11	35,37	29,68	17,74	17,28	16,31
BEASAIN	18,83	18,37	19,84	19,90	18,58	21,07	20,26	18,86	19,30	18,39
BERGARA	30,30	26,46	26,05	25,53	25,84	26,25	25,49	25,21	26,39	17,52
ANDAIN	34,12	31,91	38,09	38,53	36,96	36,53	34,17	38,61	35,56	29,09
AZPEITIA	13,31	13,54	14,84	15,40	16,24	17,14	9,65	10,63	13,86	13,57
PASAI	32,45	28,05	32,04	31,42	30,92	26,05	22,31	21,74	22,18	21,48
HONDARRIBIA	17,37	14,73	17,08	15,38	16,02	15,49	14,03	16,07	14,93	16,50
LASARTE-ORIA	36,61	34,97	38,45	34,78	33,88	33,76	31,46	31,85	30,20	19,34
TOLOSA	29,03	32,58	30,91	31,87	26,37	24,89	24,89	26,05	26,47	25,81
HERNANI	25,52	23,53	28,50	25,97	27,17	26,52	25,32	26,42	26,83	28,05
ARRASATE	19,97	19,07	22,65	22,28	21,79	21,09	19,07	21,03	20,72	20,78
ZARAUZ	24,04	23,09	23,36	24,82	26,05	26,48	26,82	28,48	27,72	25,66
EIBAR	12,41	11,61	13,44	12,56	13,22	13,40	13,60	14,64	16,04	16,03
ERRENTERIA	25,85	25,00	28,44	31,72	31,85	30,24	29,97	29,94	28,42	26,80
IRUN	22,10	17,44	19,97	17,33	15,43	15,64	16,09	16,07	16,57	16,95
DONOSTIA	26,05	21,48	25,36	23,94	25,04	23,89	23,49	23,71	24,38	22,74
GIPUZKOA	24,64	22,46	25,18	24,09	24,07	23,40	22,65	22,80	23,03	21,51
0-1000	11,49	10,90	11,79	10,03	9,76	9,70	8,01	8,69	8,02	8,13
1.000-5.000	18,69	18,05	19,16	18,59	17,93	18,23	17,67	18,32	17,90	17,17
5.000-10.000	24,12	24,36	26,92	25,37	25,59	24,28	24,47	24,26	24,72	23,12
10.000-20.000	28,53	27,03	29,16	27,90	26,81	26,40	24,27	23,78	23,85	21,08
20.000-100.000	21,28	19,25	21,69	22,22	22,06	21,78	21,44	22,20	22,26	21,88
>100.000	26,05	21,48	25,36	23,94	25,04	23,89	23,49	23,71	24,38	22,74
GUZTIRA	24,64	22,46	25,18	24,09	24,07	23,40	22,65	22,80	23,03	21,51

Gastuen adierazleak

BESTEEI EMANDAKO DIRU LAGUNTZAK
SUBVENCIONES CONCEDIDAS

	2009	2010	2011	2012	2013	2014	2015	2016	2017	2018
OREXA	0,07	0,61	0,04	0,24	2,47	1,23	1,62	0,32	0,80	0,49
GAINTZA	3,98	2,21	2,22	2,15	1,69	1,79	2,54	2,68	2,41	2,33
BALIARRAIN	6,80	6,72	6,49	3,89	5,89	6,45	6,61	6,38	6,60	7,39
ITSASO	0,00	0,00	0,00	0,00	0,00	0,00	0,00	0,00	5,52	5,13
BEIZAMA	1,29	1,55	4,52	0,76	0,12	0,66	0,72	1,17	0,98	1,47
GAZTELU	1,05	0,00	0,00	0,00	0,08	0,00	0,00	0,37	0,39	0,34
ALTZAGA	0,52	0,55	0,41	0,48	0,51	0,69	0,75	0,80	0,61	0,55
ARAMA	5,31	4,27	2,87	0,90	3,17	0,98	1,51	1,13	1,67	2,06
ORENDAIN	5,87	8,40	3,07	9,17	9,22	12,75	17,78	15,96	7,94	6,60
LEINTZ-GATZAGA	1,21	2,03	2,40	2,74	1,07	2,32	1,56	3,33	3,39	2,24
BELAUNTZA	1,12	1,22	1,29	0,81	0,85	0,21	1,45	0,48	1,15	1,13
ELDUAIN	1,16	2,33	3,42	0,67	1,55	3,27	2,74	1,19	1,95	2,28
ZERAIN	7,88	4,15	4,71	3,85	9,37	8,16	4,62	20,79	4,42	5,13
MUTILOA	1,67	1,82	2,59	1,89	2,61	2,71	1,04	0,98	0,66	0,92
LARRAUL	0,07	0,07	0,26	0,34	0,45	0,53	0,18	0,25	1,00	0,69
ALBIZTUR	0,49	0,39	16,90	12,76	2,44	1,29	1,87	1,06	0,17	0,00
HERNALDE	1,49	0,96	0,74	0,53	0,60	0,93	0,32	0,72	0,87	1,34
ABALTZISKETA	4,76	5,51	6,16	3,31	2,85	3,56	2,64	3,05	2,97	3,00
ALKIZA	2,19	3,40	3,05	2,42	1,96	1,93	2,22	2,54	2,73	2,99
LEABURU	3,10	0,78	0,90	0,92	0,64	1,47	1,66	1,25	1,41	1,20
EZKIO	4,81	4,96	4,83	4,82	4,41	3,14	4,26	4,21	3,33	3,26
ALTZO	4,06	4,17	4,47	3,52	2,96	1,98	2,76	2,20	1,79	1,88
ADUNA	1,92	3,52	1,68	1,68	1,21	2,25	2,67	2,43	3,91	3,85
GABIRIA	8,93	5,91	8,83	7,32	7,08	6,58	7,34	7,61	5,85	5,41
IKAZTEGIETA	5,16	2,46	3,28	2,49	1,77	1,84	2,32	2,01	2,21	2,41
BIDANIA-GOIAZ	6,08	5,25	5,01	3,54	4,28	4,30	3,34	3,02	3,08	3,05
ERREZIL	1,11	1,36	1,29	1,25	1,95	2,09	2,43	1,95	1,77	1,75
BERROBI	6,87	8,85	3,45	6,61	5,22	6,34	3,75	3,58	3,69	4,00
LIZARTZA	0,00	0,86	0,15	1,90	1,72	0,89	0,90	0,73	0,77	1,64
ITSASONDO	5,04	4,85	3,63	3,67	3,54	2,91	3,21	3,57	3,69	4,18
AIZARNAZABAL	7,10	5,56	4,97	4,78	5,77	5,38	5,94	6,19	7,04	6,36
AMEZKETA	5,30	6,49	7,03	7,03	5,46	6,57	5,00	2,27	4,24	3,41
OLABERRIA	5,36	5,37	3,91	3,18	3,72	2,85	2,99	3,13	2,47	2,54
BERASTEGI	1,99	3,17	6,42	1,23	1,34	2,56	2,54	2,41	2,37	2,30
ELGETA	2,60	1,25	1,36	1,12	1,14	1,60	1,13	1,11	0,90	1,03
ORMAIZTEGI	9,40	8,97	9,52	8,24	8,19	8,00	7,65	6,92	7,22	4,71
LEGORRETA	9,13	8,61	6,91	10,86	5,42	6,92	6,81	5,64	7,67	7,87
SEGURA	4,46	5,71	5,12	6,02	6,66	6,72	7,97	7,10	7,18	9,07
ZEGAMA	21,39	20,28	21,75	22,43	19,14	19,60	6,25	6,71	6,10	6,18
ASTEASU	4,54	5,94	3,06	2,53	3,08	3,03	2,82	2,90	3,39	3,16
ZALDIBIA	5,97	7,09	5,41	4,65	5,58	5,69	4,72	4,53	4,62	4,58
ATAUN	9,98	8,40	7,34	6,13	5,42	6,45	7,09	5,65	8,27	7,51
ALEGIA	5,56	4,95	2,25	2,55	3,68	3,66	3,53	3,98	3,92	3,61
IRURRA	2,86	2,60	2,24	2,09	2,52	2,79	3,59	3,51	3,66	2,52
MENDARO	4,11	3,20	2,47	2,25	2,00	2,36	2,46	2,44	2,56	2,57
ANOETA	17,42	10,17	10,79	12,26	6,95	12,30	6,30	5,29	15,70	9,69
AIA	5,20	4,24	4,10	5,25	4,97	5,47	11,69	6,90	6,95	9,45
ANTZUOLA	3,43	1,87	1,68	1,63	1,72	1,93	4,18	5,22	3,98	3,17
IDIAZABAL	5,81	4,96	5,25	4,13	4,75	6,16	8,12	8,33	5,96	7,76
GETARIA	9,69	9,00	9,67	11,63	9,88	9,13	8,25	9,93	8,75	8,42
ZIZURKIL	9,18	9,69	9,55	7,30	7,22	6,49	6,40	5,48	5,95	5,64
ZESTOA	6,29	6,12	5,58	5,28	4,61	5,50	6,59	6,51	13,12	13,80
SORALUZE	11,76	8,13	6,29	6,05	5,97	6,30	6,67	7,35	7,38	7,64
ESKORIATZA	8,94	7,06	7,01	6,93	7,18	3,72	3,56	3,96	3,54	3,76
IBARRA	5,58	5,81	4,99	3,28	3,51	3,50	5,00	5,60	6,60	6,77
MUTRIKU	9,47	6,28	4,84	4,03	4,54	4,80	4,85	3,66	3,97	3,75
DEBA	2,91	3,50	2,29	2,56	2,32	2,58	2,47	3,20	2,82	2,87
LAZKAO	5,20	5,32	5,85	5,46	6,56	6,08	6,74	7,08	7,05	6,50
VILLABONA	15,29	12,32	7,20	6,69	5,84	5,77	7,24	9,83	9,68	9,86
ORIO	10,16	10,49	11,37	10,22	11,51	10,81	10,37	10,53	9,91	10,51
LEZO	6,78	5,77	6,03	5,58	5,04	5,65	7,70	8,69	9,27	10,04
USURBIL	5,59	4,96	5,39	5,55	6,18	5,51	5,83	5,22	5,45	5,52
URNIETA	5,54	3,98	4,95	4,45	4,62	4,38	4,68	4,47	4,05	3,95
ASTIGARRAGA	7,63	7,87	8,56	8,87	8,86	9,36	8,81	7,89	10,47	7,41
URRETXU	9,44	7,84	6,67	4,64	4,53	5,25	5,18	5,21	5,29	5,66
ARETXABALET	7,97	6,90	6,85	4,91	4,51	6,66	4,89	4,26	4,42	4,42
LEGAZPI	5,07	6,10	4,60	4,26	5,34	5,53	3,01	3,32	3,53	2,87
ZUMARRAGA	10,27	7,18	6,68	6,02	5,84	6,53	6,26	6,68	7,55	7,13
ZUMAIA	7,97	7,77	7,25	6,53	5,65	5,18	4,85	5,03	4,84	5,44
ORDIZIA	11,95	9,80	13,65	10,11	10,19	9,81	9,99	10,14	10,13	6,89
OIARTZUN	19,67	17,07	16,35	14,04	15,83	14,70	13,50	13,23	13,85	12,95
ONATI	8,78	8,35	7,86	8,59	8,53	9,23	10,66	10,81	11,12	10,82
ELGOIBAR	10,90	9,37	8,43	7,97	8,12	8,24	7,79	9,12	8,64	8,88
AZKOITIA	7,38	6,58	6,69	6,05	6,40	6,47	7,13	8,48	8,43	8,07
BEASAIN	7,73	7,65	7,88	7,11	7,79	8,23	7,98	8,08	7,98	7,38
BERGARA	6,43	5,28	6,40	5,06	4,61	4,96	5,14	5,08	4,96	6,36
ANDOAIN	5,27	4,21	4,15	3,95	4,74	3,67	4,35	4,45	5,36	8,42
AZPEITIA	6,84	6,32	5,94	6,00	8,22	8,15	8,57	8,99	8,75	8,58
PASAIA	10,44	4,85	8,43	6,46	7,73	8,63	8,77	8,53	8,81	8,18
HONDARRIBIA	6,54	6,22	6,40	7,71	5,02	6,85	5,90	5,31	8,67	7,72
LASARTE-ORIA	5,76	3,92	2,93	2,69	3,17	3,78	3,42	3,79	3,64	3,71
TOLOSA	5,42	5,20	4,80	4,54	5,48	4,84	6,00	5,34	5,70	4,74
HERNANI	5,43	4,08	3,62	3,24	4,77	4,93	4,70	5,24	4,88	4,63
ARRASATE	8,93	6,87	6,64	6,24	5,87	5,60	5,50	5,55	5,90	5,97
ZARAUTZ	6,63	6,20	5,05	4,84	5,09	5,13	5,69	5,69	5,60	5,65
EIBAR	6,74	5,04	5,48	4,87	4,94	5,44	5,44	6,37	7,01	6,76
ERRENTERIA	5,95	4,43	4,46	4,56	4,85	5,23	5,41	5,93	5,68	5,74
IRUN	7,00	3,88	4,06	2,80	4,27	4,74	4,92	4,89	5,82	5,29
DONOSTIA	6,43	4,95	5,67	4,51	4,31	4,26	4,22	4,39	4,09	4,00
GIPUZKOA	7,14	5,70	5,91	5,17	5,36	5,48	5,54	5,68	5,85	5,72
0-1000	4,00	3,88	3,91	3,46	3,38	3,22	3,25	3,28	2,96	2,89
1.000-5.000	7,52	6,66	6,24	5,95	5,53	5,68	5,67	5,98	6,54	6,47
5.000-10.000	9,28	8,11	8,05	6,12	6,14	6,29	5,87	5,98	6,27	6,04
10.000-20.000	6,97	5,70	5,84	6,36	6,79	6,95	7,16	7,26	7,62	7,60
20.000-100.000	6,96	4,97	4,92	4,22	4,87	5,12	5,24	5,54	5,81	5,63
>100.000	6,43	4,95	5,67	4,51	4,31	4,26	4,22	4,39	4,09	4,00
GUZTIRA	7,14	5,70	5,91	5,17	5,36	5,48	5,54	5,68	5,85	5,72

Gastuen adierazleak

FUNTZIONAMENDU GASTUAK
GASTOS DE FUNCIONAMIENTO

	2009	2010	2011	2012	2013	2014	2015	2016	2017	2018
OREXA	114,52	87,42	93,25	81,96	80,65	86,95	87,66	71,97	83,13	98,14
GAINTZA	114,27	83,56	92,81	81,16	70,55	87,93	83,81	84,28	96,01	92,55
BALIARRAIN	58,33	53,72	76,14	54,41	48,42	70,75	56,79	56,28	56,44	54,95
ITSASO	0,00	0,00	0,00	0,00	0,00	0,00	0,00	0,00	53,20	65,05
BEIZAMA	93,06	89,50	92,53	69,77	75,09	70,27	63,00	73,80	68,94	70,99
GAZTELU	105,76	89,31	96,32	95,29	89,21	83,22	89,37	85,24	112,66	82,99
ALTZAGA	87,00	76,95	106,55	82,14	66,60	78,05	69,14	73,37	76,43	62,04
ARAMA	76,68	75,26	68,39	77,34	62,60	57,66	77,34	79,88	73,36	71,54
ORENDAIN	77,01	67,92	97,12	90,96	80,06	80,62	67,52	67,52	80,84	72,04
LEINTZ-GATZAGA	97,34	78,85	79,65	86,94	80,50	78,74	75,59	76,39	82,79	73,22
BELAUNTZA	83,31	75,85	87,83	77,67	78,59	73,74	73,40	68,66	77,30	74,95
ELDUAIN	79,09	103,07	125,28	78,73	77,12	71,92	67,91	56,67	76,21	68,57
ZERAIN	97,80	79,51	69,75	76,23	73,60	72,43	77,60	73,46	83,25	66,59
MUTILOA	49,41	44,05	58,61	52,13	66,60	54,73	50,14	48,21	33,57	28,93
LARRAUL	109,46	87,89	92,48	80,19	80,66	77,27	70,74	82,97	78,90	95,06
ALBIZTUR	119,51	92,98	87,20	76,09	79,61	45,59	80,79	84,02	76,68	62,97
HERNALDE	91,11	90,79	90,49	69,62	63,00	58,68	63,14	70,36	68,19	73,44
ABALTZISKETA	61,89	65,92	75,89	74,65	72,60	76,67	65,75	65,09	64,32	65,11
ALKIZA	94,75	84,63	87,59	80,53	84,92	81,53	81,55	85,23	78,48	87,95
LEABURU	80,56	74,16	94,69	67,26	72,41	65,80	73,94	69,49	67,73	68,67
EZKIO	90,40	78,09	71,34	57,02	62,26	56,44	62,14	67,41	83,73	73,86
ALTZO	81,77	75,20	91,44	74,40	67,49	59,64	72,34	77,01	75,97	77,14
ADUNA	74,89	86,70	100,56	70,47	49,13	61,64	58,05	41,39	81,40	66,43
GABIRIA	90,46	84,10	87,10	68,53	75,29	77,10	75,08	77,09	76,17	70,18
IKAZTEGIETA	78,07	62,65	82,46	77,19	74,52	77,99	79,45	78,37	74,41	76,63
BIDANIA-GOITZ	89,07	80,30	83,54	70,62	70,51	61,80	66,36	66,70	71,75	70,48
ERREZIL	89,17	84,13	84,35	66,96	64,25	55,68	54,53	53,91	58,11	56,73
BERROBI	72,93	100,65	107,68	70,70	64,53	69,59	71,41	77,24	77,42	73,60
LIZARTZA	92,07	100,30	102,74	86,70	93,56	84,84	84,42	80,19	80,30	79,93
ITSASONDO	82,72	80,76	82,25	77,32	76,23	75,31	73,59	75,43	70,15	71,92
AIZARNAZABAL	77,55	76,18	70,72	71,20	61,59	59,12	64,55	59,84	62,45	64,36
AMEZKETA	61,63	63,25	68,63	73,21	66,54	62,34	54,31	53,64	58,77	62,24
OLABERRIA	72,12	73,20	60,88	50,26	65,58	61,35	51,39	55,04	52,32	61,41
BERASTEGI	80,27	81,91	111,57	74,16	61,90	56,47	58,74	61,40	52,42	53,89
ELGETA	94,31	83,25	74,55	73,87	77,40	69,13	79,08	88,01	82,43	85,41
ORMAIZTEGI	81,05	74,57	75,63	68,18	70,73	69,82	71,38	68,88	69,73	52,36
LEGORRETA	83,41	74,26	77,76	75,61	61,54	71,15	77,57	89,16	80,76	72,49
SEGURA	62,01	81,74	72,29	82,94	72,07	69,56	78,34	75,44	73,63	70,68
ZEGAMA	77,26	67,76	68,67	60,54	68,49	68,85	81,40	82,24	81,98	75,51
ASTEASU	67,43	82,33	85,82	68,10	71,74	70,18	70,56	71,06	77,48	74,20
ZALDIBIA	79,20	83,45	85,72	79,24	78,69	81,44	85,94	81,63	74,90	76,33
ATAUN	73,95	74,61	75,88	68,55	72,17	65,39	68,81	67,07	73,66	80,50
ALEGIA	76,05	84,55	90,49	76,07	76,49	78,26	78,20	82,79	78,88	73,35
IRURA	82,33	91,08	96,46	80,77	75,70	83,54	80,03	79,75	79,26	69,67
MENDARO	75,74	68,84	74,71	70,40	67,15	66,57	66,38	65,87	69,13	67,03
ANOETA	91,71	70,62	63,15	66,68	66,01	68,35	71,64	68,74	65,30	55,73
AIA	76,97	73,02	76,11	64,71	70,11	69,44	62,03	66,33	63,02	62,18
ANTZUOLA	88,29	77,85	75,32	76,92	81,12	80,21	73,32	71,32	75,61	77,76
IDIAZABAL	86,38	73,30	84,48	79,37	79,65	82,93	73,36	74,31	79,06	83,90
GETARIA	94,72	74,72	76,90	78,45	69,02	74,33	77,52	78,19	79,54	72,75
ZIZURKIL	83,21	87,11	94,87	80,64	77,27	76,90	71,13	76,83	73,56	73,33
ZESTOA	76,90	75,10	76,28	71,35	72,80	77,70	75,11	74,16	66,02	64,06
SORALUZE	85,73	88,45	83,28	74,30	76,42	73,21	75,10	75,10	75,81	74,44
ESKORIATZA	77,25	69,67	80,42	74,01	74,48	78,02	78,10	78,92	75,43	76,07
IBARRA	95,15	86,82	90,11	73,19	84,92	87,49	75,19	74,09	73,63	74,05
MUTRIKU	92,86	78,06	79,00	68,31	70,21	72,49	71,68	72,90	73,85	70,20
DEBA	89,71	87,83	92,41	83,02	83,80	85,98	81,02	83,13	80,38	83,39
LAZKAO	71,86	70,01	75,70	63,84	65,88	61,98	67,07	72,19	72,12	70,31
VILLABONA	78,28	67,37	84,44	78,68	79,86	83,34	74,90	70,85	71,36	67,88
ORIO	81,28	91,97	86,12	83,89	86,46	77,52	83,80	77,75	75,69	69,57
LEZO	77,61	76,36	87,51	75,62	69,62	72,51	67,25	69,49	75,89	69,10
USURBIL	86,12	84,40	90,30	80,83	87,12	79,60	76,61	77,22	82,01	77,65
URNIETA	80,59	70,37	82,10	74,20	80,07	75,15	78,70	74,97	79,36	77,35
ASTIGARRAGA	92,79	72,02	82,90	68,43	79,33	75,19	67,38	72,30	72,80	59,05
URRETXU	85,89	87,88	86,66	82,23	85,47	78,84	78,35	72,07	74,63	73,11
ARETXABALET	85,53	75,08	80,93	70,62	64,80	64,19	75,19	69,70	73,34	68,71
LEGAZPI	69,52	93,64	86,22	80,72	81,14	79,98	77,56	78,50	75,77	75,98
ZUMARRAGA	88,29	78,86	83,90	77,75	76,72	76,06	77,96	80,23	77,35	74,61
ZUMAIA	89,32	86,36	83,85	82,05	83,65	77,44	77,10	74,95	76,42	75,19
ORDIZIA	80,97	77,63	79,92	79,43	77,60	83,18	77,10	81,94	84,25	77,31
OIARTZUN	72,31	69,52	73,55	60,40	64,52	59,38	56,09	59,69	61,23	57,63
ONATI	74,12	75,77	74,26	78,70	74,71	76,30	75,05	75,61	77,32	73,15
ELGOIBAR	91,57	81,64	80,02	77,78	78,50	77,16	77,33	77,64	73,45	70,72
AZKOITIA	83,31	80,12	81,08	73,64	70,66	70,85	72,68	69,86	73,61	71,52
BEASAIN	71,53	65,94	69,92	64,37	60,77	66,55	65,28	67,78	67,25	62,57
BERGARA	86,09	79,85	84,40	78,29	78,33	78,56	80,28	78,58	80,14	69,61
ANDAIN	97,58	91,55	94,52	92,00	87,80	84,50	81,12	86,25	82,52	79,05
AZPEITIA	70,76	72,44	74,51	63,97	69,21	69,47	67,80	67,11	70,19	69,13
PASAI	96,30	80,25	92,22	84,74	85,93	79,97	84,78	79,32	84,37	78,84
HONDARRIBIA	72,18	65,06	68,70	62,29	64,19	64,71	59,89	59,24	60,53	61,64
LASARTE-ORIA	91,67	84,65	92,41	85,43	84,71	86,53	79,59	82,12	77,17	72,00
TOLOSA	87,42	83,33	80,57	80,52	81,84	78,03	76,99	79,14	76,75	76,70
HERNANI	91,52	87,50	88,39	79,08	84,69	82,90	79,65	80,60	79,15	78,36
ARRASATE	80,88	76,88	82,63	78,57	78,60	76,11	70,66	76,26	74,40	74,53
ZARAUTZ	89,28	78,68	79,29	77,40	78,43	77,62	78,38	78,93	75,97	76,79
EIBAR	88,97	80,64	84,51	76,41	77,22	76,82	73,30	73,85	76,97	76,07
ERRENTERIA	86,71	82,37	87,39	81,00	79,61	81,02	80,77	83,42	80,72	80,73
IRUN	88,37	74,61	81,96	73,76	72,19	70,82	68,08	69,98	71,77	73,04
DONOSTIA	87,86	83,81	90,22	83,64	85,98	82,39	82,08	83,07	83,76	80,41
GIPUZKOA	85,61	80,35	84,87	78,50	79,33	77,66	76,41	77,45	77,67	75,26
0-1000	81,47	77,74	80,89	69,72	68,90	66,05	65,63	65,02	68,39	67,73
1.000-5.000	81,94	78,11	80,95	73,64	73,96	75,27	74,37	75,17	73,79	71,60
5.000-10.000	81,92	78,97	83,12	77,31	78,50	76,74	75,51	75,01	76,04	72,37
10.000-20.000	85,17	79,78	82,46	76,05	76,05	75,17	74,04	74,76	74,88	71,18
20.000-100.000	87,07	78,31	83,31	77,37	77,63	76,80	74,42	76,50	76,12	76,36
>100.000	87,86	83,81	90,22	83,64	85,98	82,39	82,08	83,07	83,76	80,41
GUZTIRA	85,61	80,35	84,87	78,50	79,33	77,66	76,41	77,45	77,67	75,26

Inbertsioen adierazleak

INBERTSIO GARBIAK, LOTUTAKO FINANTZAKETA GABEAK
INVERSIONES NETAS SIN FINANCIACION AFECTADA

	2009	2010	2011	2012	2013	2014	2015	2016	2017	2018
OREXA	64,50	438,83	278,86	0,00	0,00	443,84	131,80	364,74	1.378,22	109,93
GAINTZA	156,51	313,77	-115,21	-859,34	507,61	-55,07	87,28	169,66	7,98	190,91
BALIARRAIN	915,90	-5.613,28	5.754,67	665,02	144,95	66,15	366,82	173,71	505,94	449,93
ITSASO	0,00	0,00	0,00	0,00	0,00	0,00	0,00	0,00	-637,64	370,22
BEIZAMA	827,37	446,36	150,05	197,41	94,61	316,16	305,87	310,64	113,27	385,73
GAZTELU	68,26	-492,43	245,82	-324,96	-89,21	68,16	50,99	39,10	0,00	45,37
ALTZAGA	479,89	356,71	-320,60	504,61	2,12	113,76	396,21	319,85	-78,50	1.462,31
ARAMA	184,29	-517,30	2.444,14	-23,37	1.031,77	692,29	378,67	265,39	282,55	1.050,71
ORENDAIN	-20,61	759,38	692,68	-835,73	85,52	298,88	125,81	94,97	70,99	118,26
LEINTZ-GATZAGA	229,48	432,15	-5,16	121,62	155,19	185,50	469,56	322,11	-64,96	567,90
BELAUNTZA	202,50	369,23	49,58	47,03	182,54	209,20	265,37	318,20	212,41	198,82
ELDUAIN	7,47	166,02	54,41	44,02	-12,97	180,27	189,50	408,86	248,32	280,34
ZERAIN	-94,21	196,97	-386,47	871,89	242,06	160,01	309,39	150,38	338,73	92,37
MUTILOA	739,35	3.661,01	694,74	689,09	301,27	550,59	1.961,93	378,24	391,51	868,47
LARRAUL	37,01	195,41	167,31	-0,25	67,64	93,56	126,46	153,27	50,45	94,97
ALBITZUR	-415,42	438,26	73,06	38,04	194,32	402,53	785,80	166,91	291,67	339,20
HERNALDE	234,82	553,47	119,48	32,61	53,81	74,95	180,68	261,90	343,05	-272,46
ABALTZISKETA	595,15	610,67	113,17	-195,61	717,01	-7,44	182,72	166,41	83,14	776,99
ALKIZA	-81,01	510,12	37,13	51,46	20,20	-32,38	225,85	139,55	10,07	182,75
LEABURU	187,75	372,37	28,41	6,53	74,16	142,02	275,07	294,54	126,15	658,73
EZKIO	604,17	153,85	-624,59	159,70	241,71	545,91	1.231,74	795,05	192,20	157,54
ALTZO	127,56	176,44	174,23	204,43	360,65	282,29	393,98	259,69	610,29	377,18
ADUNA	1.336,86	837,65	175,17	156,59	782,15	287,46	629,63	575,17	-331,92	569,62
GABIRIA	320,25	131,26	217,59	44,91	106,95	96,20	139,84	107,71	-235,96	-66,98
IKAZTEGIETA	167,33	1.033,23	-234,16	-21,10	103,66	27,82	-5,96	20,76	117,78	141,05
BIDANIA-GOIAZ	146,80	84,03	11,91	84,39	80,85	231,97	370,71	300,83	171,80	129,84
ERREZIL	143,70	530,19	123,94	141,86	176,65	39,13	133,08	220,06	268,06	288,71
BERROBI	-301,03	287,35	57,17	8,21	137,50	258,84	99,60	234,41	72,68	109,75
LIZARTZA	348,75	-188,00	5,15	-71,87	0,00	109,80	14,15	12,30	0,00	119,73
ITSASONDO	-83,95	664,02	52,98	378,56	66,10	49,64	120,43	115,42	106,59	433,24
AIZARNAZABAL	651,08	42,83	255,68	364,26	155,32	288,46	377,32	498,20	225,97	120,85
AMEZKETA	724,89	191,87	244,19	22,74	231,16	191,60	130,42	383,90	422,88	470,48
OLABERRIA	1.359,68	270,26	447,93	305,62	539,05	428,68	-699,92	1.728,42	1.210,87	916,57
BERASTEGI	281,86	202,71	926,62	108,61	70,00	172,07	693,97	262,33	685,84	358,41
ELGETA	14,66	73,22	349,53	18,23	333,05	99,65	26,20	58,53	65,34	157,78
ORMAIZTEGI	134,68	141,40	106,48	52,65	45,07	32,96	288,66	47,53	47,58	684,89
LEGORRETA	133,85	55,38	77,39	7,81	5,01	42,99	508,14	168,61	88,60	345,75
SEGURA	448,84	513,29	81,75	77,22	44,46	108,16	51,74	33,65	61,66	28,64
ZEGAMA	-495,93	726,11	448,51	-59,86	80,67	86,54	119,91	-30,57	105,29	148,98
ASTEASU	401,62	1.027,62	634,37	171,04	93,87	124,73	290,93	60,52	55,96	-130,11
ZALDIBIA	384,61	-7,07	239,89	171,68	59,14	81,57	5,20	150,79	91,62	306,40
ATAUN	1.206,79	495,71	258,89	79,82	360,39	159,38	110,26	83,89	158,12	-33,33
ALEGIA	135,01	163,94	61,84	15,66	87,09	101,73	160,92	50,84	356,60	352,46
IRURA	73,08	167,52	156,59	-17,40	205,25	132,66	161,91	144,33	84,69	288,97
MENDARO	393,60	56,14	99,97	195,23	69,78	124,58	94,22	117,22	114,21	235,99
ANOETA	105,67	86,19	-83,22	-148,20	-27,98	176,33	-10,87	28,12	186,83	77,07
AIA	218,17	180,53	182,88	133,01	157,57	2,74	452,09	690,44	73,70	283,90
ANTZUOLA	732,06	416,52	90,17	34,68	63,84	157,57	-10,55	190,74	41,23	191,49
IDIAZABAL	780,85	631,55	627,75	39,38	91,46	159,09	222,32	247,34	212,59	69,39
GETARIA	158,42	-356,45	299,44	-32,65	150,54	-334,00	153,10	116,16	155,84	179,73
ZIZURKIL	211,55	-162,35	-275,19	-10,73	-12,85	34,65	126,19	127,36	110,34	106,12
ZESTOA	181,82	155,84	137,33	85,64	108,28	174,94	200,90	148,20	161,97	360,03
SORALUZE	-102,39	304,68	88,05	18,80	7,06	156,96	214,42	4,06	50,38	93,77
ESKORIATZA	303,68	-13,57	269,04	81,22	230,88	244,48	150,96	112,45	184,16	136,49
IBARRA	244,39	-66,46	265,17	458,33	26,99	83,49	157,40	106,18	122,84	114,64
MUTRIKU	366,64	-34,56	19,82	17,30	47,49	-37,84	156,11	51,65	65,21	88,54
DEBA	225,80	57,95	364,29	10,11	-19,51	67,30	183,27	22,06	78,58	-357,69
LAZKAO	283,10	-12,59	121,03	74,15	163,05	381,62	92,39	13,86	164,28	-432,03
VILLABONA	157,92	226,68	75,31	40,15	130,57	152,69	16,16	213,65	94,63	94,41
ORIO	-627,67	-23,44	34,20	361,10	209,36	-9,78	123,39	77,57	130,73	183,75
LEZO	-342,37	70,26	41,82	90,72	21,33	93,60	103,96	86,96	201,51	165,64
USURBIL	84,55	65,95	172,30	84,94	65,43	88,20	128,44	119,45	97,08	66,57
URNIETA	13,96	92,95	209,87	45,24	118,25	138,31	160,91	78,98	134,72	218,37
ASTIGARRAGA	-57,73	-114,87	-197,28	83,59	140,84	139,74	274,04	-52,73	-88,90	-350,11
URRETXU	138,96	133,21	121,67	12,10	10,23	16,72	39,36	13,87	118,43	70,78
ARETXABALET	372,49	463,19	972,93	549,68	70,53	127,24	136,38	140,99	104,00	64,15
LEGAZPI	380,57	120,33	139,50	-21,49	62,18	157,29	204,34	116,03	259,70	202,43
ZUMARRAGA	7,48	285,93	207,22	249,98	195,99	150,00	238,79	81,66	129,47	116,40
ZUMAIA	281,68	226,35	294,81	91,23	227,05	112,10	72,82	87,48	26,20	178,58
ORDIZIA	79,68	107,26	105,32	104,37	132,29	74,62	67,50	89,94	20,95	104,11
OIARTZUN	329,36	55,51	180,53	108,24	-1,01	63,03	122,66	146,00	185,77	279,51
ONATI	345,53	250,71	15,64	185,43	97,61	305,45	203,12	195,08	284,70	111,43
ELGOIBAR	351,68	188,56	119,83	30,73	30,23	30,84	154,54	79,22	31,26	262,75
AZKOITIA	848,81	-233,37	168,73	67,02	34,93	93,90	163,94	-51,25	158,77	120,36
BEASAIN	433,40	118,98	119,20	211,19	166,92	196,63	151,31	142,22	154,42	138,92
BERGARA	220,65	112,55	79,61	73,55	81,68	159,55	181,72	178,61	183,67	262,27
ANDAIN	217,21	30,30	61,12	71,22	31,32	10,16	-22,32	192,10	76,62	136,48
AZPEITIA	230,94	150,00	276,19	116,28	156,33	102,70	2,26	134,22	440,86	306,31
PASAIA	70,20	28,41	30,26	59,83	39,34	-43,96	27,24	-5,14	34,47	-11,12
HONDARRIBIA	72,73	432,17	328,66	411,23	292,61	184,61	78,26	174,98	99,82	116,81
LASARTE-ORIA	-109,50	-42,11	174,80	25,60	65,79	41,15	40,09	64,36	51,54	55,15
TOLOSA	71,35	210,48	353,54	122,22	24,71	142,52	174,23	183,33	158,69	107,30
HERNANI	256,19	175,49	78,53	25,35	53,60	57,24	136,73	49,30	183,46	107,10
ARRASATE	351,59	75,96	224,15	157,27	145,18	91,85	233,81	90,45	184,52	198,70
ZARAUTZ	403,26	185,09	105,87	45,16	94,23	125,55	77,13	60,43	101,87	219,02
EIBAR	246,34	161,94	228,51	141,91	96,91	146,90	78,67	55,72	151,94	147,01
ERRENTERIA	50,70	91,50	17,83	53,24	47,79	80,33	118,47	63,73	64,05	192,05
IRUN	275,21	28,00	223,86	53,59	-4,60	177,52	191,13	126,12	109,04	191,14
DONOSTIA	172,77	-71,39	201,19	82,94	101,19	107,45	30,27	149,31	107,76	-114,52
GIPUZKOA	205,48	71,46	178,81	97,28	89,27	113,57	107,39	117,56	125,05	80,11
0-1000	373,71	318,82	188,86	120,32	220,10	216,81	252,74	387,34	239,76	352,29
1.000-5.000	262,16	174,49	202,80	83,25	96,28	99,26	177,36	130,73	138,09	184,61
5.000-10.000	127,25	124,10	190,63	122,62	111,74	110,99	147,75	76,88	119,52	24,28
10.000-20.000	221,60	123,79	157,04	125,84	89,02	105,25	98,32	117,86	137,18	147,66
20.000-100.000	246,62	90,55	162,20	74,25	55,41	125,08	146,10	83,67	121,34	180,54
>100.000	172,77	-71,39	201,19	82,94	101,19	107,45	30,27	149,31	107,76	-114,52
GUZTIRA	205,48	71,46	178,81	97,28	89,27	113,57	107,39	117,56	125,05	80,11

Inbertsioen adierazleak

INBERTSIO GARBIAK, GUZTIRA
INVERSIONES NETAS TOTALES

	2009	2010	2011	2012	2013	2014	2015	2016	2017	2018
OREXA	1.003,70	545,18	302,65	0,00	0,00	833,74	1.072,19	416,74	2.730,13	109,93
GAINTZA	1.427,90	596,03	73,38	860,41	2.125,68	493,22	242,21	527,26	7,98	190,91
BALIARRAIN	1.446,51	679,10	10.340,98	762,88	1.162,91	868,04	769,95	625,85	1.069,37	824,27
ITSASO	0,00	0,00	0,00	0,00	0,00	0,00	0,00	0,00	639,31	1.553,62
BEIZAMA	3.156,87	1.278,62	1.833,32	314,65	351,27	468,70	457,03	527,47	142,78	647,97
GAZTELU	685,26	336,30	245,82	-64,72	538,00	324,03	230,56	257,85	0,00	266,89
ALTZAGA	1.211,18	447,44	109,89	561,42	2,12	673,71	919,99	685,42	6,98	2.102,22
ARAMA	603,16	98,63	3.348,77	219,19	1.640,92	1.243,00	659,79	604,38	499,89	1.150,78
ORENDAIN	593,24	2.033,76	1.027,85	1.821,92	805,31	741,69	576,51	515,24	446,13	185,29
LEINTZ-GATZAGA	431,12	1.116,14	2.222,28	260,65	194,01	574,67	1.014,01	1.084,97	420,63	959,07
BELAUNTZA	625,42	1.705,84	806,36	388,37	534,19	507,91	734,03	542,82	365,11	445,72
ELDUAIN	221,98	329,39	77,68	44,02	18,77	431,60	226,16	408,86	248,32	280,34
ZERAIN	3.762,22	3.560,11	4.653,27	4.125,78	2.135,82	653,40	813,37	530,41	627,57	416,21
MUTILOA	2.616,67	4.342,05	2.151,19	1.578,12	467,23	2.737,23	2.252,75	502,89	793,43	1.507,24
LARRAUL	485,91	1.427,78	265,51	136,00	198,70	465,46	156,21	427,66	66,25	529,30
ALBIZTUR	572,76	756,89	77,87	38,04	194,32	738,42	836,66	253,17	360,45	339,20
HERNALDE	467,17	1.517,96	123,10	32,61	53,81	181,85	234,44	314,45	343,05	8,39
ABALTZISKETA	856,24	1.398,49	1.467,22	269,50	995,50	184,39	379,87	514,99	197,89	996,72
ALKIZA	575,77	653,12	188,29	458,40	238,35	765,40	730,95	636,17	409,17	476,20
LEABURU	496,40	702,39	945,46	115,21	220,10	290,26	367,59	436,76	134,01	1.299,92
EZKIO	1.008,26	363,01	-190,97	268,70	386,92	725,62	1.859,79	1.502,74	329,14	504,11
ALTZO	837,08	970,15	640,95	244,26	1.870,65	409,03	454,45	399,42	1.131,22	1.266,26
ADUNA	1.720,53	1.356,70	230,61	283,74	937,24	444,47	832,99	630,39	-307,79	609,23
GABIRIA	515,72	495,02	279,14	85,87	261,64	252,89	304,28	229,00	-114,78	211,86
IKAZTEGIETA	534,63	1.162,82	1.296,40	49,22	198,98	93,40	30,87	51,01	197,90	218,14
BIDANIA-GOITZ	639,53	537,82	771,15	531,51	289,45	434,73	492,06	435,74	229,78	302,05
ERREZIL	567,09	831,10	184,63	333,67	176,65	276,08	187,19	361,13	563,19	512,77
BERROBI	373,47	626,59	67,42	133,45	269,77	393,15	153,63	443,22	332,32	158,84
LIZARTZA	622,17	85,75	5,15	-71,87	0,00	122,65	76,63	106,97	0,00	148,02
ITSASONDO	1.061,96	891,26	267,73	657,55	370,16	255,55	309,08	231,39	199,96	793,57
AIZARNAZABAL	1.518,15	200,79	305,55	510,81	224,67	441,02	516,16	601,17	314,44	178,28
AMEZKETA	1.799,48	612,93	599,13	61,26	256,41	345,60	190,66	401,96	663,15	682,98
OLABERRIA	1.542,74	436,25	620,24	413,26	616,70	536,86	824,77	1.906,24	1.250,99	1.066,59
BERASTEGI	613,19	473,84	987,15	208,57	70,00	172,33	711,64	279,72	703,20	375,76
ELGETA	768,64	533,25	605,63	513,88	455,50	185,53	118,74	136,70	117,99	201,53
ORMAIZTEGI	525,07	416,83	239,53	75,06	63,07	95,16	325,86	260,67	294,93	1.043,86
LEGORRETA	353,39	173,38	146,83	39,56	25,11	181,25	547,21	189,22	132,12	362,14
SEGURA	1.138,40	726,90	840,84	294,16	131,32	231,89	110,22	83,00	114,29	179,75
ZEGAMA	779,77	1.338,08	705,48	62,76	243,58	234,11	209,89	152,49	270,74	197,76
ASTEASU	690,35	1.839,40	941,26	199,51	142,15	246,64	418,96	165,68	77,91	72,56
ZALDIBIA	559,87	108,70	271,91	230,96	148,60	126,08	331,95	150,79	91,62	306,40
ATAUN	1.737,51	2.403,17	757,85	162,45	396,95	124,58	112,36	86,62	159,02	-33,33
ALEGIA	346,25	269,58	61,84	15,66	120,27	191,86	215,78	80,35	431,09	414,40
IRURA	308,14	294,33	352,95	29,67	248,29	218,92	197,66	157,01	141,33	306,85
MENDARO	646,97	163,93	133,42	369,93	91,11	246,08	123,41	183,30	161,34	406,30
ANOETA	309,90	187,50	-50,21	-120,27	-4,01	291,11	54,68	28,12	196,12	86,48
AIA	604,63	384,62	264,46	260,29	274,37	64,60	767,46	893,37	230,47	464,71
ANTZUOLA	1.216,40	635,71	170,97	69,42	111,30	207,48	86,06	228,87	59,74	288,01
IDIAZABAL	979,20	849,73	650,65	40,28	149,79	159,09	226,67	251,08	274,81	69,39
GETARIA	656,58	-81,00	399,89	22,72	615,15	344,72	222,01	272,70	204,44	253,38
ZIZURKIL	564,70	-41,35	-207,55	19,64	84,33	122,09	285,61	143,07	110,34	116,33
ZESTOA	424,35	290,06	164,21	101,47	163,76	184,74	203,42	174,33	224,57	486,34
SORALUZE	412,63	573,26	168,91	36,08	43,09	241,87	245,63	45,75	147,34	190,45
ESKORIATZA	498,58	155,31	333,98	104,02	272,12	286,65	171,87	141,30	217,78	147,60
IBARRA	440,34	147,06	284,04	717,78	62,94	93,04	159,77	114,69	122,84	120,00
MUTRIKU	558,39	130,96	40,39	23,00	51,78	105,14	65,53	87,00	69,43	91,75
DEBA	553,52	290,65	364,29	22,25	143,93	207,01	214,72	33,27	95,75	-278,97
LAZKAO	516,33	337,46	704,30	269,77	469,09	547,19	113,12	49,81	197,71	-400,51
VILLABONA	410,63	422,94	107,62	57,07	235,64	187,28	28,98	213,65	99,65	94,41
ORIO	-227,93	119,17	684,60	560,00	246,43	26,50	180,53	94,11	194,39	197,50
LEZO	-95,77	306,48	56,75	101,35	93,64	144,64	158,30	126,74	235,26	200,64
USURBIL	365,26	376,80	332,65	183,29	101,57	104,36	135,40	125,41	103,15	104,69
URNIETA	253,58	226,51	217,28	79,84	136,86	138,31	165,69	107,30	180,20	266,59
ASTIGARRAGA	180,81	114,25	-156,44	174,92	227,65	155,97	377,28	67,33	-76,99	-346,61
URRETXU	346,57	341,92	142,52	35,06	11,39	31,98	53,33	28,67	135,97	109,25
ARETXABALETIA	618,79	801,80	1.030,20	624,14	79,49	148,83	146,62	145,36	105,44	76,79
LEGAZPI	693,28	288,82	188,40	-2,98	93,87	177,85	242,47	164,11	270,45	227,17
ZUMARRAGA	329,54	491,20	434,34	323,92	235,62	209,16	289,18	226,01	141,87	214,25
ZUMAIA	487,83	441,29	311,88	97,23	229,74	161,28	106,24	133,41	40,59	188,11
ORDIZIA	344,07	305,91	175,53	153,87	148,99	140,38	68,38	99,50	72,29	109,54
OIARTZUN	604,75	321,15	344,99	144,76	6,24	69,99	124,18	172,26	283,10	337,98
ONATI	634,24	555,09	209,50	201,10	121,74	339,88	223,00	212,98	288,86	136,27
ELGOIBAR	708,35	470,57	243,86	53,40	130,73	71,15	193,96	111,16	161,58	297,36
AZKOITIA	1.070,72	71,38	222,91	93,34	43,82	98,98	243,91	-25,44	198,17	150,12
BEASAIN	678,39	310,87	204,57	221,56	186,26	236,53	190,52	160,91	174,54	155,35
BERGARA	438,94	284,51	169,55	85,81	96,69	306,38	188,45	219,42	194,11	281,73
ANDAIN	401,75	294,26	123,54	73,33	31,32	20,01	5,57	207,23	83,05	156,60
AZPEITIA	497,24	418,34	414,94	158,49	199,73	151,83	303,24	162,79	549,15	345,95
PASAIA	406,78	250,36	125,17	206,51	104,59	234,98	142,47	228,24	131,51	68,45
HONDARRIBIA	561,29	633,35	604,95	545,61	389,73	196,52	116,73	187,26	120,02	132,07
LASARTE-ORIA	112,68	206,49	259,38	83,31	68,14	48,32	44,34	118,62	82,62	60,94
TOLOSA	549,41	377,84	428,95	202,66	59,41	215,41	183,22	207,95	173,78	110,83
HERNANI	562,87	288,57	87,77	35,08	79,39	68,27	184,95	57,02	185,58	120,02
ARRASATE	604,56	345,66	245,29	169,45	150,57	150,19	241,96	92,32	188,89	227,24
ZARAUTZ	580,64	308,96	118,90	50,98	105,05	147,43	114,68	76,19	103,16	254,35
EIBAR	454,36	325,47	424,66	164,53	131,07	281,29	143,67	200,60	158,29	163,31
ERRENTERIA	269,42	211,10	93,95	74,32	79,58	131,60	178,97	99,31	96,08	221,40
IRUN	497,49	185,87	250,04	89,44	5,57	224,37	202,02	165,56	118,35	215,26
DONOSTIA	359,85	110,70	244,94	112,49	131,37	151,28	61,35	159,55	114,74	-62,32
GIPUZKOA	462,68	277,65	268,90	142,27	128,19	173,65	152,03	156,01	150,77	120,21
0-1000	1.040,56	858,91	736,06	394,16	463,21	481,54	550,36	585,33	420,96	597,33
1.000-5.000	624,98	459,14	318,97	164,37	173,92	196,20	244,94	183,15	191,05	254,60
5.000-10.000	393,46	347,94	315,10	179,03	165,83	163,79	173,70	120,31	138,91	59,50
10.000-20.000	528,07	344,10	261,47	179,43	124,50	167,62	151,19	162,63	181,36	172,89
20.000-100.000	463,85	250,48	224,39	96,29	74,53	180,01	181,45	126,92	132,59	205,29
>100.000	359,85	110,70	244,94	112,49	131,37	151,28	61,35	159,55	114,74	-62,32
GUZTIRA	462,68	277,65	268,90	142,27	128,19	173,65	152,03	156,01	150,77	120,21

Inbertsioen adierazleak

INBERTSIO MAILA, LOTUTAKO FINANTZAKETA GABEA
NIVEL DE INVERSION SIN FINANCIACION AFECTADA

	2009	2010	2011	2012	2013	2014	2015	2016	2017	2018
OREXA	2,25	20,96	12,59	0,00	0,00	14,32	5,13	19,78	28,48	4,45
GAINTZA	4,98	14,58	-7,11	-25,41	13,16	-2,31	4,72	8,08	0,46	10,35
BALIARRAIN	29,79	-246,19	47,72	22,37	5,56	2,77	18,28	9,81	23,27	23,28
ITSASO	0,00	0,00	0,00	0,00	0,00	0,00	0,00	0,00	-37,39	12,61
BEIZAMA	16,81	12,45	4,46	10,71	5,04	15,17	17,40	16,04	8,45	19,04
GAZTELU	1,95	-12,11	14,39	-18,61	-4,83	4,52	3,37	2,51	0,00	2,77
ALTZAGA	18,69	19,31	-19,12	27,04	0,19	6,14	20,34	17,21	-6,71	47,33
ARAMA	9,22	-34,89	51,54	-1,35	34,49	27,28	17,62	13,33	15,70	40,74
ORENDAIN	-0,95	22,89	25,73	-22,61	3,38	13,01	6,57	5,34	4,20	7,35
LEINTZ-GATZAGA	10,50	17,61	-0,15	7,08	9,90	8,15	17,01	11,89	-3,02	20,98
BELAUNTZA	11,05	13,21	2,56	3,17	10,86	12,85	13,99	16,39	12,47	11,05
ELDUAIN	0,55	10,86	4,01	3,60	-1,14	13,19	16,39	29,87	18,95	21,23
ZERAIN	-1,79	4,00	-6,40	12,77	6,15	8,29	14,42	7,56	15,50	5,86
MUTILOA	18,68	62,79	19,30	23,47	16,31	13,96	53,89	17,31	14,76	29,17
LARRAUL	2,08	7,55	11,57	-0,02	5,33	6,43	10,26	9,67	4,42	5,20
ALBIZTUR	-23,89	23,34	5,25	3,13	15,18	22,27	35,40	12,68	19,09	22,98
HERNALDE	17,19	21,95	11,51	4,17	7,07	9,02	18,96	22,83	29,19	-12,89
ABALTZISKETA	32,06	24,74	4,62	-14,09	35,99	-0,59	13,65	11,93	7,67	40,81
ALKIZA	-5,64	32,46	3,32	3,91	1,70	-1,84	13,10	8,29	0,73	10,67
LEABURU	13,28	22,93	1,39	0,55	5,64	11,40	19,15	20,05	11,01	29,16
EZKIO	19,85	7,94	-41,93	10,31	15,52	28,00	38,16	28,82	8,94	7,23
ALTZO	6,58	8,71	10,32	15,34	12,33	18,58	24,85	17,63	27,22	15,38
ADUNA	40,18	28,74	9,82	9,03	32,28	14,58	26,31	22,18	-14,90	24,45
GABIRIA	19,38	7,81	16,95	4,58	8,25	7,55	10,38	8,73	-18,81	-5,43
IKAZTEGIETA	9,82	46,52	-9,04	-1,86	7,87	2,40	-0,55	1,86	9,28	10,87
BIDANIA-GOIAZ	8,04	4,86	0,59	5,07	5,76	16,34	26,21	21,84	13,91	9,67
ERREZIL	8,64	27,47	9,83	10,33	14,32	3,28	11,23	16,83	19,31	20,53
BERROBI	-19,08	16,00	5,97	0,72	11,02	19,67	10,57	18,74	5,99	11,45
LIZARTZA	22,48	-13,73	0,52	-7,11	0,00	10,20	1,40	1,13	0,00	11,01
ITSASONDO	-4,21	35,34	4,50	25,07	5,10	4,30	9,60	9,69	9,41	23,86
AIZARNAZABAL	24,03	2,68	16,03	19,94	10,44	16,75	21,47	28,16	14,85	8,93
AMEZKETA	28,37	14,28	16,47	2,40	20,25	15,53	10,06	32,47	28,07	28,81
OLABERRIA	41,11	12,84	15,43	13,11	18,03	15,13	-26,82	48,03	40,77	32,28
BERASTEGI	19,02	14,88	48,24	9,54	7,31	17,72	45,46	23,95	47,35	30,80
ELGETA	0,66	3,63	18,17	1,02	19,49	7,26	1,94	4,14	5,01	10,80
ORMAIZTEGI	9,52	11,46	10,19	5,78	5,07	3,62	24,93	4,45	4,17	35,37
LEGORRETA	9,66	5,15	7,67	0,78	0,52	3,77	32,05	12,61	7,14	24,76
SEGURA	21,80	32,02	4,90	7,07	4,46	10,09	4,92	3,33	5,91	2,52
ZEGAMA	-24,86	31,41	26,65	-5,59	5,89	6,66	9,34	-2,36	7,37	11,03
ASTEASU	21,35	27,83	29,80	13,25	6,92	8,78	12,71	4,70	4,11	-9,15
ZALDIBIA	22,81	-0,59	20,48	14,86	5,60	7,57	0,42	13,60	8,68	24,59
ATAUN	46,44	15,68	17,38	9,44	30,73	17,30	11,03	10,24	14,60	-3,12
ALEGIA	10,09	13,66	5,81	1,84	9,05	9,58	13,92	4,89	25,51	24,60
IRURA	5,28	12,08	9,83	-1,58	15,55	10,76	12,96	11,76	7,23	23,65
MENDARO	24,39	5,15	9,16	15,16	6,73	11,10	9,47	11,12	10,37	17,71
ANOETA	7,53	7,52	-7,12	-13,84	-2,69	13,34	-1,08	3,14	16,05	7,43
AIA	14,11	13,70	15,78	12,13	14,11	0,28	25,96	39,70	7,05	22,28
ANTZUOLA	32,95	26,47	7,88	3,16	4,95	12,28	-0,92	15,07	3,52	13,64
IDIAZABAL	36,38	32,60	34,33	3,12	6,93	11,95	16,88	18,14	13,94	4,75
GETARIA	8,00	-20,64	18,30	-2,69	6,58	-17,79	11,41	8,39	11,64	13,57
ZIZURKIL	11,65	-13,37	-22,26	-1,04	-1,23	3,26	10,66	12,07	10,74	9,93
ZESTOA	11,64	11,20	9,90	7,36	8,49	13,52	15,16	11,08	11,45	21,31
SORALUZE	-7,17	18,79	8,08	1,94	0,70	13,17	17,83	0,40	4,41	7,73
ESKORIATZA	18,05	-0,91	16,44	6,11	14,89	15,94	10,88	8,23	13,24	9,90
IBARRA	16,71	-5,67	21,80	29,37	2,72	7,72	15,12	10,02	11,33	9,75
MUTRIKU	21,18	-2,83	1,92	1,82	4,52	-3,57	14,40	4,75	5,94	7,85
DEBA	10,80	3,03	21,86	0,77	-1,36	4,42	10,81	1,77	5,50	-22,94
LAZKAO	19,05	-1,00	6,57	5,93	11,90	26,41	8,49	1,15	12,38	-25,23
VILLABONA	10,87	15,89	6,74	3,78	10,05	11,47	1,46	19,33	9,17	9,16
ORIO	-27,04	-1,34	1,56	20,03	13,78	-0,83	9,36	6,54	9,96	14,76
LEZO	-19,98	3,91	2,92	7,57	1,82	7,35	8,03	6,70	13,74	11,72
USURBIL	3,98	3,17	7,74	5,26	4,08	5,52	8,26	7,55	5,82	3,97
URNIETA	1,04	6,75	16,07	4,04	9,47	11,11	12,24	6,13	9,83	14,17
ASTIGARRAGA	-3,52	-7,48	-13,00	6,82	10,83	11,24	18,53	-3,86	-6,90	-30,10
URRETXU	8,82	8,15	10,10	1,14	0,87	1,45	3,40	1,15	9,66	5,21
ARETXABALET	21,97	24,68	46,87	31,92	6,07	10,51	10,29	10,71	7,87	4,98
LEGAZPI	17,71	9,42	10,82	-1,93	5,39	12,89	16,20	9,96	20,08	15,58
ZUMARRAGA	0,50	18,51	13,60	18,38	16,33	12,68	18,16	6,32	10,81	9,03
ZUMAIA	16,94	13,35	20,14	7,03	15,47	7,94	5,22	6,75	2,04	12,78
ORDIZIA	4,09	6,54	7,01	7,54	9,99	5,02	5,15	6,30	1,46	7,86
OIARTZUN	16,77	3,21	10,10	7,46	-0,07	4,52	8,57	9,56	11,51	16,18
ONATI	16,88	12,40	0,93	11,53	5,96	17,08	11,81	11,28	15,92	6,37
ELGOIBAR	17,56	11,50	8,33	2,53	2,32	2,36	10,88	6,66	2,47	18,08
AZKOITIA	36,50	-16,34	11,22	5,10	2,72	6,71	11,50	-4,72	12,82	8,78
BEASAIN	26,73	8,32	10,19	19,44	15,50	17,03	12,91	12,72	13,45	12,35
BERGARA	10,97	6,25	4,50	4,94	5,39	8,86	10,88	10,13	10,91	17,24
ANDOAIN	11,86	1,78	3,98	4,79	2,10	0,71	-1,55	10,32	4,89	9,16
AZPEITIA	14,43	9,17	17,66	9,73	12,91	8,26	0,17	11,21	26,03	20,39
PASAIA	4,16	1,98	2,17	4,29	2,85	-2,86	1,93	-0,35	2,40	-0,80
HONDARRIBIA	4,72	26,10	19,86	28,40	23,14	16,73	7,84	16,85	9,49	9,53
LASARTE-ORIA	-6,55	-2,53	11,60	2,08	5,67	3,60	3,64	5,24	4,10	5,33
TOLOSA	3,53	11,61	19,44	8,00	1,68	8,56	11,24	11,69	10,54	7,25
HERNANI	13,08	10,51	5,14	1,83	3,43	3,87	8,56	3,20	11,28	6,72
ARRASATE	16,77	4,50	14,36	10,72	9,62	6,16	14,75	6,15	12,38	12,41
ZARAUTZ	21,63	12,05	8,07	3,73	7,21	9,04	5,42	3,86	6,73	13,79
EIBAR	14,85	10,29	14,76	11,51	7,98	11,16	6,45	4,39	12,20	11,23
ERRENTERIA	3,51	6,50	1,41	4,40	3,91	6,19	8,77	4,84	4,99	12,97
IRUN	17,69	2,14	17,83	5,18	-0,45	15,30	17,18	11,31	9,79	15,76
DONOSTIA	8,35	-3,87	11,54	5,62	6,59	6,85	1,95	8,53	6,70	-6,84
GIPUZKOA	11,13	4,32	11,51	7,29	6,57	8,10	7,69	8,15	8,82	5,45
0-1000	16,22	15,02	9,41	7,31	13,01	12,92	14,62	22,22	14,46	19,23
1.000-5.000	15,31	11,09	14,60	7,13	7,82	8,04	13,90	10,93	11,23	13,98
5.000-10.000	7,16	7,70	12,17	9,42	8,62	8,49	11,31	6,08	9,15	1,79
10.000-20.000	12,01	7,47	10,11	9,18	6,59	7,47	7,15	8,46	9,66	10,58
20.000-100.000	14,88	6,23	12,00	6,16	4,49	9,56	11,10	6,36	9,24	12,81
>100.000	8,35	-3,87	11,54	5,62	6,59	6,85	1,95	8,53	6,70	-6,84
GUZTIRA	11,13	4,32	11,51	7,29	6,57	8,10	7,69	8,15	8,82	5,45

Inbertsioen adierazleak

INBERTSIO MAILA, GUZTIRA
NIVEL DE INVERSION TOTAL

	2009	2010	2011	2012	2013	2014	2015	2016	2017	2018
OREXA	35,03	26,04	13,66	0,00	0,00	26,90	41,72	22,60	56,41	4,45
GAINTZA	45,42	27,70	4,53	25,44	55,09	20,71	13,11	25,10	0,46	10,35
BALIARRAIN	47,04	29,78	85,75	25,67	44,61	36,38	38,36	35,35	49,18	42,66
ITSASO	0,00	0,00	0,00	0,00	0,00	0,00	0,00	0,00	37,49	52,90
BEIZAMA	64,13	35,67	54,45	17,06	18,71	22,49	26,00	27,23	10,66	31,99
GAZTELU	19,59	8,27	14,39	-3,71	29,13	21,48	15,25	16,53	0,00	16,29
ALTZAGA	47,17	24,22	6,55	30,09	0,19	36,39	47,23	36,87	0,60	68,04
ARAMA	30,17	6,65	70,61	12,69	54,85	48,97	30,70	30,37	27,77	44,62
ORENDAIN	27,21	61,31	38,18	49,29	31,81	32,29	30,11	28,95	26,38	11,51
LEINTZ-GATZAGA	19,72	45,47	62,91	15,16	12,38	25,25	36,74	40,05	19,56	35,43
BELAUNTZA	34,13	61,03	41,56	26,14	31,78	31,21	38,70	27,96	21,43	24,78
ELDUAIN	16,47	21,55	5,73	3,60	1,65	31,58	19,56	29,87	18,95	21,23
ZERAIN	71,43	72,23	77,04	60,42	54,30	33,87	37,91	26,65	28,72	26,42
MUTILOA	66,10	74,47	59,76	53,76	25,29	69,40	61,88	23,02	29,91	50,62
LARRAUL	27,32	55,17	18,35	10,69	15,64	32,00	12,68	27,00	5,81	28,97
ALBIZTUR	32,93	40,31	5,59	3,13	15,18	40,86	37,69	19,24	23,60	22,98
HERNALDE	34,19	60,19	11,86	4,17	7,07	21,87	24,61	27,40	29,19	0,40
ABALTZISKETA	46,13	56,65	59,90	19,41	49,98	14,67	28,38	36,91	18,27	52,36
ALKIZA	40,11	41,56	16,84	34,85	20,12	43,60	42,38	37,79	29,75	27,82
LEABURU	35,12	43,25	46,31	9,79	16,74	23,30	25,60	29,74	11,70	57,55
EZKIO	33,13	18,72	-12,82	17,34	23,56	37,21	57,62	54,47	15,30	23,14
ALTZO	43,16	47,89	37,97	18,33	63,94	26,92	28,67	27,12	50,46	51,64
ADUNA	51,71	46,55	12,93	16,35	38,69	22,54	34,81	24,31	-13,82	26,15
GABIRIA	31,22	29,47	21,74	8,75	20,19	19,85	22,58	18,57	-9,15	17,18
IKAZTEGIETA	31,37	52,36	50,04	4,33	15,11	8,05	2,84	4,58	15,60	16,81
BIDANIA-GOITZ	35,02	31,13	38,17	31,93	20,61	30,63	34,78	31,63	18,60	22,50
ERREZIL	34,08	43,06	14,64	24,30	14,32	23,13	15,80	27,63	40,58	36,47
BERROBI	23,67	34,89	7,04	11,74	21,62	29,87	16,30	35,44	27,38	16,57
LIZARTZA	40,11	6,26	0,52	-7,11	0,00	11,40	7,58	9,81	0,00	13,62
ITSASONDO	53,28	47,44	22,75	43,54	28,54	22,15	24,64	19,43	17,66	43,71
AIZARNAZABAL	56,02	12,57	19,15	27,96	15,10	25,60	29,37	33,99	20,66	13,17
AMEZKETA	70,42	45,62	40,40	6,46	22,47	28,01	14,71	33,99	44,01	41,83
OLABERRIA	46,64	20,72	21,36	17,72	20,62	18,94	31,61	52,97	42,12	37,57
BERASTEGI	41,37	34,78	51,40	18,31	7,31	17,75	46,62	25,54	48,55	32,29
ELGETA	34,49	26,41	31,48	28,67	26,66	13,51	8,80	9,67	9,05	13,79
ORMAIZTEGI	37,11	33,78	22,92	8,24	7,09	10,44	28,14	24,39	25,82	53,91
LEGORRETA	25,49	16,12	14,56	3,94	2,58	15,90	34,51	14,15	10,64	25,93
SEGURA	55,30	45,34	50,39	26,92	13,17	21,63	10,49	8,21	10,96	15,82
ZEGAMA	39,08	57,88	41,91	5,86	17,77	18,01	16,34	11,79	18,94	14,64
ASTEASU	36,70	49,82	44,22	15,46	10,48	17,37	18,30	12,86	5,72	5,10
ZALDIBIA	33,20	9,14	23,22	19,99	14,07	11,70	26,67	13,60	8,68	24,59
ATAUN	66,87	76,03	50,89	19,22	33,85	13,53	11,24	10,57	14,69	-3,12
ALEGIA	25,88	22,45	5,81	1,84	12,49	18,06	18,66	7,73	30,84	28,93
IRURA	22,25	21,22	22,16	2,69	18,81	17,76	15,83	12,79	12,06	25,11
MENDARO	40,09	15,03	12,22	28,73	8,79	21,92	12,41	17,39	14,65	30,49
ANOETA	22,08	16,36	-4,30	-11,23	-0,39	22,02	5,43	3,14	16,85	8,33
AIA	39,10	29,20	22,81	23,73	24,57	6,64	44,07	51,37	22,03	36,47
ANTZUOLA	54,76	40,40	14,94	6,32	8,64	16,16	7,53	18,08	5,10	20,52
IDIAZABAL	45,62	43,86	35,58	3,19	11,35	11,95	17,21	18,41	18,02	4,75
GETARIA	33,15	-4,69	24,44	1,87	26,88	18,36	16,54	19,69	15,28	19,13
ZIZURKIL	31,10	-3,40	-16,79	1,90	8,07	11,48	24,12	13,56	10,74	10,88
ZESTOA	27,17	20,85	11,84	8,71	12,84	14,28	15,35	13,03	15,88	28,79
SORALUZE	28,91	35,36	15,51	3,72	4,24	20,29	20,42	4,48	12,91	15,71
ESKORIATZA	29,63	10,40	20,41	7,83	17,54	18,69	12,38	10,34	15,66	10,71
IBARRA	30,11	12,54	23,35	46,00	6,35	8,60	15,35	10,82	11,33	10,21
MUTRIKU	32,26	10,73	3,92	2,42	4,93	9,91	6,04	8,01	6,32	8,13
DEBA	26,46	15,22	21,86	1,70	10,01	13,59	12,66	2,51	6,70	-17,89
LAZKAO	34,75	26,90	38,24	21,59	34,23	37,86	10,40	4,14	14,90	-23,39
VILLABONA	28,26	29,65	9,63	5,38	18,14	14,06	2,61	19,33	9,65	9,16
ORIO	-9,82	6,82	31,29	31,06	16,22	2,24	13,70	7,93	14,81	15,87
LEZO	-5,59	17,05	3,96	8,46	8,00	11,35	12,23	9,77	16,04	14,20
USURBIL	17,18	18,09	14,93	11,35	6,33	8,70	7,93	7,93	6,19	6,24
URNIETA	18,91	16,44	16,64	7,12	10,97	11,11	12,61	8,32	13,15	17,30
ASTIGARRAGA	11,02	7,44	-10,31	14,26	17,51	12,55	25,51	4,93	-5,98	-29,80
URRETXU	21,99	20,92	11,83	3,29	0,97	2,77	4,60	2,38	11,09	8,04
ARETXABALETA	36,50	42,73	49,63	36,24	6,84	12,29	11,06	11,04	7,98	5,96
LEGAZPI	32,26	22,60	14,61	-0,27	8,14	14,58	19,22	14,09	20,91	17,48
ZUMARRAGA	22,14	31,79	28,50	23,81	19,64	17,68	21,99	17,48	11,85	16,61
ZUMAILA	29,34	26,04	21,30	7,49	15,65	11,42	7,62	10,29	3,17	13,46
ORDIZIA	17,67	18,66	11,69	11,12	11,25	9,44	5,22	6,97	5,05	8,27
OIARTZUN	30,80	18,59	19,30	9,98	0,41	5,02	8,67	11,28	17,54	19,56
ONATI	30,98	27,46	12,52	12,50	7,43	19,00	12,97	12,32	16,15	7,79
ELGOIBAR	35,37	28,70	16,94	4,39	10,02	5,44	13,66	9,34	12,77	20,46
AZKOITIA	46,05	5,00	14,83	7,10	3,41	7,07	17,11	-2,34	16,00	10,95
BEASAIN	41,84	21,73	17,48	20,39	17,30	20,49	16,25	14,39	15,20	13,81
BERGARA	21,82	15,80	9,58	5,76	6,38	17,01	11,28	12,44	11,53	18,52
ANDAIN	21,94	17,32	8,04	4,93	2,10	1,39	0,39	11,13	5,31	10,51
AZPEITIA	31,06	25,58	26,54	13,26	16,49	12,21	22,41	13,60	32,42	23,02
PASAI	24,10	17,46	8,97	14,82	7,58	15,30	10,09	15,52	9,16	4,94
HONDARRIBIA	36,44	38,25	36,55	37,68	30,81	17,81	11,69	18,03	11,41	10,78
LASARTE-ORIA	6,74	12,40	17,21	6,78	5,87	4,23	4,02	9,66	6,57	5,89
TOLOSA	27,14	20,84	23,58	13,27	4,04	12,94	11,82	13,25	11,54	7,49
HERNANI	28,73	17,29	5,74	2,53	5,09	4,61	11,58	3,70	11,41	7,53
ARRASATE	28,83	20,49	15,71	11,55	9,98	10,07	15,26	6,28	12,68	14,19
ZARAUTZ	31,14	20,11	9,06	4,21	8,04	10,62	8,06	4,87	6,82	16,01
EIBAR	27,39	20,67	27,44	13,34	10,80	21,37	11,77	15,81	12,71	12,48
ERRENTERIA	18,67	15,00	7,41	6,15	6,50	10,14	13,25	7,54	7,19	14,95
IRUN	31,98	14,17	19,91	8,64	0,55	19,34	18,16	14,84	10,84	17,75
DONOSTIA	17,40	6,00	14,05	7,63	8,55	9,65	3,95	9,11	7,14	-3,72
GIPUZKOA	25,06	16,80	17,31	10,66	9,44	12,39	10,88	10,82	10,63	8,18
0-1000	45,15	40,47	36,67	23,96	27,39	28,69	31,83	33,58	25,39	32,60
1.000-5.000	36,49	29,18	22,96	14,07	14,13	15,90	19,19	15,31	15,54	19,28
5.000-10.000	22,14	21,58	20,11	13,75	12,80	12,53	13,30	9,52	10,64	4,39
10.000-20.000	28,63	20,76	16,83	13,09	9,21	11,89	11,00	11,68	12,77	12,38
20.000-100.000	28,00	17,24	16,60	7,99	6,04	13,76	13,78	9,64	10,09	14,57
>100.000	17,40	6,00	14,05	7,63	8,55	9,65	3,95	9,11	7,14	-3,72
GUZTIRA	25,06	16,80	17,31	10,66	9,44	12,39	10,88	10,82	10,63	8,18

Inbertsioen adierazleak

KAPITAL TRANSFERENTZIEKIKO MENPEKOTASUNA
DEPENDENCIA DE TRANSFERENCIAS DE CAPITAL

	2009	2010	2011	2012	2013	2014	2015	2016	2017	2018
OREXA	93,57	19,51	7,86	0,00	0,00	46,77	87,71	12,48	49,52	0,00
GAINTZA	89,04	47,36	257,00	199,88	76,12	111,17	63,97	67,82	0,00	0,00
BALIARRAIN	36,68	926,58	44,35	12,83	87,54	91,08	51,36	72,24	52,69	45,42
ITSASO	0,00	0,00	0,00	0,00	0,00	0,00	0,00	0,00	199,74	76,17
BEIZAMA	73,79	65,09	91,82	37,26	73,07	32,55	33,07	41,11	20,67	40,47
GAZTELU	90,04	246,43	0,00	-402,12	116,58	78,97	77,89	84,84	0,00	83,00
ALTZAGA	60,38	20,28	391,75	10,12	0,00	83,11	56,93	53,34	1.224,03	30,44
ARAMA	69,45	624,47	27,01	110,66	37,12	44,31	42,61	56,09	43,48	8,70
ORENDAIN	103,47	62,66	32,61	145,87	89,38	59,70	78,18	81,57	84,09	36,18
LEINTZ-GATZAGA	46,77	61,28	100,23	53,34	20,01	67,72	52,22	70,31	115,44	40,79
BELAUNTZA	67,62	78,35	93,85	87,89	65,83	58,81	63,85	41,38	41,82	55,39
ELDUAIN	96,64	49,60	29,96	0,00	169,13	58,23	16,21	0,00	0,00	0,00
ZERAIN	102,50	94,47	108,31	78,85	88,67	75,51	61,96	71,65	44,44	73,89
MUTILOA	71,74	15,68	67,70	56,33	35,52	79,89	12,91	24,79	50,66	42,38
LARRAUL	92,38	86,31	36,98	100,19	65,96	79,90	19,04	64,16	23,85	82,06
ALBIZTUR	172,53	41,57	6,17	0,00	0,00	45,49	6,08	34,07	19,08	0,00
HERNALDE	49,74	63,54	2,94	0,00	0,00	58,79	22,93	16,71	0,00	3.345,74
ABALTZISKETA	30,49	56,33	92,29	172,58	27,98	104,04	51,90	67,69	57,99	22,04
ALKIZA	114,07	21,89	80,28	88,77	91,53	104,23	69,10	78,06	97,54	61,62
LEABURU	62,18	46,99	96,99	94,33	66,31	51,07	25,17	32,56	5,87	49,33
EZKIO	40,08	57,62	-227,06	40,57	34,12	24,77	33,77	47,09	41,61	68,75
ALTZO	84,76	81,81	72,82	16,31	80,72	30,99	13,31	34,98	46,05	70,21
ADUNA	22,30	38,26	24,04	44,81	16,55	35,32	24,41	8,76	-7,84	6,50
GABIRIA	37,90	73,48	22,05	47,70	59,12	61,96	54,04	52,96	-105,58	131,81
IKAZTEGIETA	68,70	11,14	118,06	142,87	47,90	70,22	119,30	59,30	40,49	35,34
BIDANIA-GOIAZ	77,05	84,38	98,46	84,12	72,07	46,64	24,66	30,96	25,23	57,01
ERREZIL	74,66	36,21	32,87	57,48	0,00	85,82	28,91	39,06	52,40	43,69
BERROBI	180,60	54,14	15,20	93,85	49,03	34,16	35,17	47,11	78,13	30,90
LIZARTZA	43,95	319,23	0,00	0,00	0,00	10,48	81,54	88,50	0,00	19,11
ITSASONDO	107,91	25,50	80,21	42,43	82,14	80,58	61,03	48,88	39,07	45,41
AIZARNAZABAL	57,11	78,67	16,32	28,69	30,87	34,59	26,90	17,13	28,13	32,21
AMEZKETA	59,72	68,70	59,24	62,88	9,85	44,56	31,60	4,49	36,23	31,11
OLABERRIA	11,87	38,05	27,78	26,04	12,59	20,15	184,86	9,33	3,21	14,07
BERASTEGI	54,03	57,22	6,13	47,93	0,00	0,00	2,48	6,22	2,47	4,62
ELGETA	97,90	86,27	42,29	96,45	26,88	46,29	77,93	57,18	44,62	21,71
ORMAIZTEGI	74,35	66,08	55,55	29,85	28,53	65,36	11,42	81,77	83,87	34,39
LEGORRETA	62,12	68,06	47,29	80,27	80,05	76,28	7,14	10,89	32,94	4,53
SEGURA	60,57	28,82	90,28	73,75	66,14	53,36	53,06	59,46	46,04	84,07
ZEGAMA	163,60	45,73	36,42	195,37	66,88	63,03	42,87	120,05	61,11	24,67
ASTEASU	41,82	44,13	32,60	14,27	33,97	49,43	30,56	63,47	28,17	279,31
ZALDIBIA	31,30	106,50	11,78	25,67	60,20	35,30	98,43	0,00	0,00	0,00
ATAUN	30,54	79,37	65,84	50,87	9,21	-27,93	1,87	3,15	0,57	0,00
ALEGIA	61,01	39,19	0,00	0,00	27,59	46,98	25,42	36,72	17,28	14,95
IRURA	76,28	43,09	55,64	158,63	17,34	39,40	18,08	8,07	40,08	5,83
MENDARO	39,16	65,75	25,07	47,22	23,41	49,37	23,66	36,05	29,22	41,92
ANOETA	65,90	54,03	-65,73	-23,22	-597,56	39,43	119,88	0,00	4,74	10,89
AIA	63,18	52,21	29,22	46,23	41,13	95,75	41,09	22,72	67,53	37,24
ANTZUJOLA	39,82	34,48	47,26	50,03	42,64	24,06	112,26	16,66	30,98	33,51
IDIAZABAL	20,26	25,68	3,52	2,23	38,94	0,00	1,92	1,49	22,64	0,00
GETARIA	71,78	-307,42	22,47	126,12	75,53	196,11	27,37	57,40	23,78	29,07
ZIZURKIL	62,54	-292,61	-32,59	154,66	115,24	71,62	55,82	10,98	0,00	8,77
ZESTOA	57,15	46,27	16,37	15,60	33,88	5,30	1,24	14,99	27,87	25,97
SORALUZE	124,81	46,85	47,87	47,89	83,61	35,11	12,70	91,13	65,81	50,77
ESKORIATZA	39,09	108,74	19,45	21,91	15,16	14,71	12,17	20,42	15,44	7,53
IBARRA	44,50	145,19	6,64	36,15	57,11	10,27	1,49	7,43	0,00	4,46
MUTRIKU	34,34	126,39	50,93	24,77	8,28	135,99	-138,21	40,63	6,08	3,49
DEBA	59,21	80,06	0,00	54,55	113,56	67,49	14,65	33,70	17,93	-28,22
LAZKAO	45,17	103,73	82,82	72,51	65,24	30,26	18,33	72,17	16,91	-7,87
VILLABONA	61,54	46,40	30,02	29,65	44,59	18,47	44,24	0,00	5,04	0,00
ORIO	-175,38	119,67	95,00	35,52	15,04	136,89	31,65	17,58	32,75	6,96
LEZO	-257,51	77,08	26,31	10,49	77,22	35,29	34,33	31,38	14,35	17,44
USURBIL	75,44	81,17	47,82	52,95	34,27	14,22	5,14	4,75	5,88	36,42
URNIETA	94,50	58,96	3,41	43,34	13,60	0,00	2,88	26,39	25,24	8,82
ASTIGARRAGA	131,85	200,54	-26,11	49,28	38,13	10,41	27,36	178,33	-11,06	-1,01
URRETXU	59,90	61,04	14,63	65,47	10,19	47,72	26,19	51,62	12,90	35,21
ARETXABALET	39,80	42,23	5,56	11,93	11,27	14,51	6,99	3,01	1,37	16,46
LEGAZPI	45,11	58,34	24,14	-619,93	33,76	11,56	15,73	29,30	3,97	10,89
ZUMARRAGA	97,73	41,79	52,29	22,83	16,82	28,28	17,43	63,87	8,74	45,67
ZUMAIA	42,26	48,71	5,47	6,17	1,17	30,50	31,46	34,43	35,46	5,07
ORDIZIA	76,84	64,75	38,78	32,17	11,21	46,84	1,29	9,62	71,02	4,95
OIARTZUN	45,54	82,72	47,67	25,22	116,10	9,58	1,22	15,24	29,93	17,30
ONATI	45,52	54,83	92,54	7,79	19,82	10,13	8,92	8,40	1,44	18,23
ELGOIBAR	50,35	59,93	50,86	42,46	76,88	56,66	20,32	28,73	80,65	11,64
AZKOITIA	20,72	426,92	24,31	28,20	20,28	5,13	32,79	-101,43	19,88	19,82
BEASAIN	36,11	61,73	41,73	4,68	10,38	16,87	20,58	11,62	11,53	10,57
BERGARA	49,73	60,44	53,04	14,29	15,53	47,92	3,57	18,60	5,38	6,91
ANDOAIN	45,93	89,70	50,52	2,89	0,00	49,26	500,91	7,30	7,74	12,85
AZPEITIA	53,56	64,14	33,44	26,63	21,73	32,36	99,25	17,55	19,72	11,46
PASAIA	81,83	88,49	74,83	71,03	55,03	94,78	75,04	102,24	69,70	108,76
HONDARRIBIA	87,04	31,76	45,67	24,63	24,92	6,06	32,96	6,55	16,83	11,56
LASARTE-ORIA	197,17	120,39	32,61	69,28	3,44	14,83	9,58	45,74	37,62	9,50
TOLOSA	87,01	44,29	17,58	39,69	58,41	33,84	4,91	11,84	8,69	3,19
HERNANI	54,49	39,19	10,53	27,72	32,49	16,16	26,07	13,54	1,14	10,77
ARRASATE	41,84	78,03	8,62	7,19	3,58	38,85	3,37	2,02	2,32	12,56
ZARAUTZ	30,55	40,09	10,96	11,42	10,31	14,84	32,74	20,68	1,25	13,89
EIBAR	45,78	50,24	46,19	13,75	26,06	47,78	45,24	72,22	4,01	9,98
ERRENTERIA	81,18	56,66	81,02	28,37	39,94	38,96	33,80	35,82	33,33	13,26
IRUN	44,68	84,94	10,47	40,08	182,62	20,88	5,39	23,82	7,87	11,21
DONOSTIA	51,25	162,06	16,73	23,13	20,14	26,46	44,90	3,67	2,82	-77,58
GIPUZKOA	55,39	73,95	33,17	30,86	29,45	33,29	28,61	23,91	16,19	32,23
0-1000	64,09	62,87	74,34	69,47	52,48	54,95	54,01	33,80	42,81	40,97
1.000-5.000	57,78	61,61	36,18	48,26	44,54	49,33	27,40	28,62	27,70	27,36
5.000-10.000	67,59	64,24	39,34	31,32	32,57	32,19	14,94	36,10	13,79	56,18
10.000-20.000	57,97	64,01	39,90	29,87	27,93	34,09	34,51	27,53	23,74	14,35
20.000-100.000	46,83	63,85	27,72	22,89	25,65	30,52	19,48	34,08	8,49	12,06
>100.000	51,25	162,06	16,73	23,13	20,14	26,46	44,90	3,67	2,82	-77,58
GUZTIRA	55,39	73,95	33,17	30,86	29,45	33,29	28,61	23,91	16,19	32,23

Inbertsioen adierazleak

MAILEGUEKIKO MENPEKOTASUNA
DEPENDENCIA DE PRÉSTAMOS

	2009	2010	2011	2012	2013	2014	2015	2016	2017	2018
OREXA	28,23	0,00	0,00	0,00	0,00	48,76	0,00	0,00	75,56	0,00
GAINTZA	19,84	0,00	0,00	9,22	0,00	0,00	0,00	0,00	0,00	0,00
BALIARRAIN	0,00	0,00	7,93	0,00	0,00	0,00	0,00	0,00	0,00	0,00
ITSASO	0,00	0,00	0,00	0,00	0,00	0,00	0,00	0,00	0,00	0,00
BEIZAMA	9,65	38,26	18,79	0,00	0,00	0,00	0,00	0,00	0,00	0,00
GAZTELU	38,50	0,00	0,00	0,00	0,00	0,00	0,00	0,00	0,00	0,00
ALTZAGA	20,59	1,83	0,00	0,00	0,00	0,00	0,00	0,00	0,00	0,00
ARAMA	36,51	6,62	0,00	0,00	0,00	0,00	0,00	0,00	0,00	0,00
ORENDAIN	0,00	77,23	0,00	0,00	0,00	0,00	0,00	0,00	0,00	0,00
LEINTZ-GATZAGA	44,24	0,00	0,00	0,00	0,00	0,00	0,00	0,00	0,00	0,00
BELAUNTZA	0,00	0,00	0,00	0,00	0,00	0,00	0,00	0,00	0,00	0,00
ELDUAIN	0,00	0,00	173,99	0,00	0,00	0,00	0,00	0,00	0,00	0,00
ZERAIN	5,50	0,00	0,00	0,00	0,00	0,00	0,00	0,00	122,08	0,00
MUTILOA	0,00	36,22	8,73	0,00	0,00	0,00	78,43	0,00	0,00	0,00
LARRAUL	37,14	0,00	0,00	0,00	0,00	0,00	0,00	0,00	0,00	0,00
ALBIZTUR	40,61	0,00	0,00	0,00	95,89	0,00	0,00	0,00	110,74	0,00
HERNALDE	37,97	0,00	0,00	0,00	0,00	0,00	0,00	0,00	0,00	0,00
ABALTZISKETA	21,23	0,00	0,00	80,17	0,00	0,00	0,00	0,00	0,00	0,00
ALKIZA	29,31	0,00	0,00	0,00	0,00	0,00	0,00	0,00	0,00	0,00
LEABURU	36,00	0,00	0,00	0,00	0,00	0,00	0,00	0,00	747,70	0,00
EZKIO	15,59	0,00	0,00	0,00	0,00	0,00	0,00	0,00	0,00	0,00
ALTZO	0,00	0,00	17,45	0,00	0,00	0,00	0,00	0,00	0,00	0,00
ADUNA	0,00	0,00	0,00	233,92	0,00	0,10	0,00	0,00	0,00	0,00
GABIRIA	29,85	0,00	0,00	0,00	0,00	0,00	0,00	0,00	0,00	0,00
IKAZTEGIETA	43,05	66,37	0,00	0,00	0,00	0,00	0,00	0,00	0,00	0,00
BIDANIA-GOITAZ	27,01	0,00	0,00	0,00	0,00	0,00	0,00	0,00	0,00	0,00
ERREZIL	27,54	66,22	21,41	55,86	0,00	0,00	0,00	0,00	0,00	0,00
BERROBI	0,00	54,96	240,57	0,00	0,00	0,00	0,00	0,00	0,00	0,00
LIZARTZA	53,99	176,42	0,00	0,00	0,00	0,00	0,00	0,00	0,00	0,00
ITSASONDO	13,76	0,50	67,60	0,00	0,00	0,00	0,00	0,00	0,00	0,00
AIZARNAZABAL	105,05	0,00	0,00	0,00	0,00	0,00	0,00	0,00	0,00	0,00
AMEZKETA	20,21	8,21	0,00	0,00	0,00	0,00	0,00	0,00	0,00	0,00
OLABERRIA	9,22	72,54	0,00	0,00	0,00	0,00	0,00	0,00	0,00	0,00
BERASTEGI	0,00	0,00	104,54	0,00	0,00	0,00	0,00	0,00	0,00	0,00
ELGETA	18,56	43,86	0,00	6,60	0,00	0,00	0,00	0,00	0,00	0,00
ORMAIZTEGI	25,91	0,00	0,00	0,00	0,00	0,00	0,00	0,00	103,22	0,00
LEGORRETA	37,75	0,00	0,00	0,00	0,00	0,00	0,00	0,00	0,00	17,42
SEGURA	0,00	66,19	0,00	41,77	0,00	16,03	0,00	0,00	0,00	219,57
ZEGAMA	16,80	0,00	18,25	0,00	0,00	0,00	0,00	0,00	0,00	0,00
ASTEASU	0,00	0,00	49,88	66,30	0,00	0,00	100,48	0,00	0,00	0,00
ZALDIBIA	23,48	0,00	0,00	14,68	0,00	0,00	0,00	0,00	0,00	202,34
ATAUN	7,60	0,00	15,81	20,67	95,91	0,00	0,00	16,09	0,00	0,00
ALEGIA	38,83	0,00	0,00	0,00	0,00	0,00	0,00	0,00	93,00	0,00
IRURA	37,46	0,00	0,00	12,24	0,00	0,00	0,00	0,00	0,00	0,00
MENDARO	19,48	0,00	0,00	0,00	0,00	0,00	0,00	0,00	0,00	0,00
ANOETA	43,22	0,00	0,00	0,00	0,00	0,00	0,00	0,00	0,00	0,00
AIA	21,70	0,00	0,00	0,00	0,00	0,00	0,00	0,00	0,00	0,00
ANTZUOLA	114,82	0,00	0,00	0,00	0,00	0,00	0,00	0,00	0,00	0,00
IDIAZABAL	13,82	0,00	60,67	0,00	0,00	0,00	0,00	0,00	0,00	0,00
GETARIA	14,78	0,00	0,00	307,33	0,00	0,00	0,00	0,00	0,00	0,00
ZIZURKIL	66,80	-113,66	0,00	0,00	0,00	0,00	0,00	0,00	0,00	0,00
ZESTOA	45,97	24,71	0,00	0,00	0,00	0,00	0,00	0,00	0,00	0,00
SORALUZE	70,82	0,00	0,00	111,38	0,00	23,83	30,94	0,00	24,65	28,32
ESKORIATZA	27,22	0,00	0,00	0,00	0,00	0,00	0,00	0,00	0,00	0,00
IBARRA	0,00	0,00	152,39	0,00	0,00	0,00	0,00	0,00	0,00	0,00
MUTRIKU	54,91	0,00	0,00	255,70	55,45	0,00	0,00	0,00	0,00	0,00
DEBA	25,01	1,46	18,91	82,30	5,35	0,00	0,00	0,00	0,00	0,00
LAZKAO	26,19	0,00	0,00	0,00	48,57	0,00	0,00	0,00	0,00	0,00
VILLABONA	46,32	8,12	20,44	118,87	0,00	37,00	0,00	23,84	0,00	0,00
ORIO	0,00	109,41	0,00	0,00	0,00	0,00	0,00	0,00	0,00	0,00
LEZO	0,00	0,00	0,00	0,00	0,00	0,00	0,00	0,00	0,00	0,00
USURBIL	37,90	52,96	0,00	0,00	0,00	0,00	0,00	0,00	0,00	30,99
URNIETA	0,00	0,00	0,00	0,00	0,00	0,00	0,00	0,00	0,00	0,00
ASTIGARRAGA	0,00	32,59	0,00	0,00	0,00	0,00	0,00	0,00	0,00	0,00
URRETXU	101,52	0,00	0,00	95,54	0,00	0,00	0,00	0,00	0,00	0,00
ARETXABALETIA	40,18	46,65	72,23	5,35	0,00	0,00	0,00	0,00	0,00	0,00
LEGAZPI	28,32	47,77	0,00	0,00	0,00	0,00	0,00	0,00	0,00	0,00
ZUMARRAGA	42,00	0,00	0,00	50,27	0,00	0,00	0,00	0,00	0,00	0,00
ZUMAIA	0,00	0,00	0,00	34,14	0,00	0,00	0,00	0,00	0,00	0,00
ORDIZIA	3,44	1,09	3,16	0,00	77,67	21,52	184,44	3,56	0,00	64,21
OIARTZUN	27,97	25,04	27,71	53,79	961,89	0,00	0,00	0,00	0,00	0,00
ONATI	10,85	12,74	94,75	0,00	0,00	0,00	0,00	0,00	0,00	0,00
ELGOIBAR	19,10	4,20	0,95	0,00	0,00	0,00	0,00	0,00	0,00	0,00
AZKOITIA	78,78	0,00	0,00	35,80	0,00	26,40	0,00	0,00	0,00	0,00
BEASAIN	19,43	2,60	0,00	0,00	0,00	0,00	0,00	0,00	0,00	0,00
BERGARA	52,70	0,00	0,00	0,00	59,54	28,61	0,00	35,55	40,33	4,64
ANDOAIN	85,75	24,11	0,00	0,00	21,23	0,00	0,00	163,64	41,07	44,41
AZPEITIA	27,34	0,00	0,00	0,00	0,00	0,00	0,00	0,00	0,00	0,00
PASAIA	35,52	0,00	0,00	28,96	34,45	8,58	0,00	0,00	0,00	0,00
HONDARRIBIA	0,00	0,00	0,00	0,00	0,00	0,00	0,00	0,00	0,00	0,00
LASARTE-ORIA	121,92	0,00	0,00	0,00	0,00	0,00	0,00	0,00	0,00	0,00
TOLOSA	19,17	0,00	0,00	0,00	0,00	19,61	0,00	0,00	0,00	0,00
HERNANI	26,28	0,00	0,00	48,49	0,00	32,81	16,55	46,71	11,04	0,00
ARRASATE	23,07	0,37	57,80	0,00	0,00	0,00	0,00	0,00	0,00	0,00
ZARAUTZ	41,05	53,66	44,84	15,23	27,39	3,70	0,00	0,00	0,00	0,00
EIBAR	22,64	0,00	34,30	25,03	20,29	0,00	23,42	0,00	0,00	0,00
ERRENTERIA	55,87	20,75	0,00	0,00	80,95	17,53	42,47	57,18	55,42	26,45
IRUN	58,29	25,92	27,90	0,00	0,00	0,00	0,00	0,00	0,00	0,00
DONOSTIA	58,41	47,35	18,36	50,39	51,45	48,15	116,78	48,13	65,01	-123,88
GIPUZKOA	40,90	15,57	18,42	18,66	23,94	15,13	18,80	21,00	18,77	23,90
0-1000	23,52	19,64	5,63	9,86	1,02	0,82	6,76	0,00	19,98	0,00
1.000-5.000	31,69	6,13	32,48	11,17	7,63	3,01	7,93	0,27	13,38	15,09
5.000-10.000	31,97	17,63	18,52	17,50	15,04	4,15	0,00	2,95	0,00	3,96
10.000-20.000	35,56	3,50	4,73	6,90	9,93	9,44	4,27	19,58	4,71	5,73
20.000-100.000	43,66	19,56	32,51	8,86	27,33	4,24	12,88	11,26	9,77	5,78
>100.000	58,41	47,35	18,36	50,39	51,45	48,15	116,78	48,13	65,01	-123,88
GUZTIRA	40,90	15,57	18,42	18,66	23,94	15,13	18,80	21,00	18,77	23,90

Sarreren adierazleak

PRESIO FISKALA
PRESIÓN FISCAL

	2009	2010	2011	2012	2013	2014	2015	2016	2017	2018
OREXA	227,38	237,22	252,59	293,14	294,31	274,27	260,73	220,83	210,27	185,92
GAINTZA	180,54	198,77	245,24	316,30	296,84	261,18	349,41	255,26	265,76	279,94
BALIARRAIN	236,51	311,38	276,73	167,42	205,97	225,72	271,80	235,06	235,76	226,30
ITSASO	0,00	0,00	0,00	0,00	0,00	0,00	0,00	0,00	431,21	513,71
BEIZAMA	136,88	218,79	162,48	229,86	286,94	269,49	280,16	262,40	268,79	337,25
GAZTELU	99,95	118,24	84,48	124,76	100,84	134,59	104,94	104,01	130,75	226,29
ALTZAGA	275,58	281,03	290,85	272,87	300,26	288,72	272,66	295,14	305,11	290,64
ARAMA	588,36	557,07	701,84	630,64	696,32	846,38	630,08	565,55	625,18	694,71
ORENDAIN	353,20	333,25	384,40	479,35	362,32	347,78	231,86	223,60	227,21	258,02
LEINTZ-GATZAGA	267,63	321,30	302,01	368,42	373,10	357,94	426,46	500,73	506,11	640,76
BELAUNTZA	384,94	413,32	358,06	386,31	398,66	476,78	460,85	636,14	642,52	670,87
ELDUAIN	334,60	243,22	324,12	381,83	345,27	319,88	317,33	384,50	323,30	382,81
ZERAIN	310,75	326,69	331,34	348,56	412,63	378,04	439,69	381,71	426,83	431,40
MUTLOA	214,06	309,79	239,96	281,41	297,64	400,07	403,27	233,41	552,45	342,58
LARRAUL	360,38	336,44	317,30	358,83	345,12	341,48	362,57	360,87	353,51	342,33
ALBITZUR	316,07	292,91	396,21	441,67	370,95	380,70	348,39	376,46	418,88	518,87
HERNALDE	169,27	182,42	201,90	228,53	234,30	232,34	239,64	258,48	289,11	279,42
ABALTZISKETA	232,72	282,16	221,21	259,45	229,14	210,40	254,90	266,37	236,22	242,43
ALKIZA	234,72	255,54	260,62	249,78	284,79	318,76	283,56	323,29	338,24	466,69
LEABURU	220,03	222,23	245,89	345,81	286,09	340,21	317,19	353,40	404,14	332,77
EZKIO	656,95	568,39	665,65	774,13	851,21	1.090,40	862,87	841,65	958,31	1.019,06
ALTZO	406,43	485,70	457,62	538,84	601,17	886,55	644,04	481,27	587,81	557,50
ADUNA	1.167,45	937,56	952,86	1.186,13	1.308,07	987,32	1.346,37	2.456,85	1.104,97	1.504,99
GABIRIA	220,87	306,63	224,16	260,04	282,90	272,99	287,59	274,98	276,41	318,55
IKAZTEGIETA	391,42	328,23	293,91	394,83	380,52	358,06	375,63	375,26	378,92	330,44
BIDANIA-GOITZ	270,09	303,84	319,12	364,08	443,26	486,21	421,09	479,46	438,81	423,45
ERREZIL	293,11	299,28	321,46	354,33	363,35	408,34	377,38	384,53	420,17	410,00
BERROBI	195,66	209,34	173,22	303,92	345,35	228,94	194,96	136,81	194,70	171,92
LIZARTZA	351,19	247,62	278,38	377,46	281,44	341,27	324,47	343,80	353,50	362,68
ITSASONDO	318,12	340,11	341,67	305,34	381,76	378,49	351,25	366,50	437,46	445,20
AIZARNAZABAL	698,72	823,78	819,83	942,23	970,07	908,36	868,19	854,53	776,70	726,78
AMEZKETA	358,75	328,59	339,53	419,43	416,95	477,19	476,69	457,20	501,80	508,92
OLABERRIA	1.102,82	1.001,70	1.501,29	1.793,61	1.953,51	2.284,10	2.436,02	2.076,62	2.128,93	1.799,47
BERASTEGI	252,78	342,24	242,01	394,65	483,72	390,88	348,06	393,50	345,99	330,81
ELGETA	547,91	734,93	753,05	666,46	602,40	651,26	576,77	554,03	565,78	554,73
ORMAIZTEGI	342,43	300,65	322,34	407,29	361,37	407,13	354,15	374,72	365,55	379,67
LEGORRETA	412,96	371,61	374,60	429,96	658,49	512,84	513,08	490,42	513,07	476,04
SEGURA	306,57	319,22	258,94	278,72	286,57	292,20	287,95	298,99	313,51	301,55
ZEGAMA	277,33	274,57	327,67	335,46	341,42	336,67	356,88	361,23	418,74	421,87
ASTEASU	774,78	605,11	628,01	724,14	721,36	727,50	745,06	713,74	745,26	792,30
ZALDIBIA	377,77	260,40	318,31	405,46	379,83	389,74	361,86	413,03	383,56	392,37
ATAUN	319,40	276,75	222,22	232,87	238,21	253,96	252,51	255,17	248,07	258,52
ALEGIA	439,77	290,17	304,17	367,01	299,27	323,99	368,79	331,58	343,77	431,17
IRURA	722,29	525,70	464,46	426,58	522,93	485,47	547,85	482,66	488,82	505,13
MENDARO	380,23	382,77	382,18	385,10	406,43	403,24	394,27	379,37	425,01	443,89
ANOETA	308,90	317,93	550,70	409,23	445,35	458,12	421,47	387,96	381,29	507,28
AIA	511,44	535,70	511,93	515,57	457,27	497,26	506,17	496,20	494,29	426,01
ANTZUOLA	302,22	356,56	384,78	434,12	436,60	404,75	386,54	438,30	393,70	384,50
IDIAZABAL	481,79	464,20	560,36	671,99	588,46	534,31	555,22	558,64	578,88	584,19
GETARIA	434,88	516,92	450,54	479,78	562,58	544,02	413,89	489,33	535,63	439,88
ZIZURKIL	387,28	317,99	320,87	331,32	331,51	335,60	378,16	343,52	354,34	369,12
ZESTOA	609,89	555,79	626,84	576,67	644,20	552,66	598,99	655,13	635,64	669,02
SORALUZE	290,17	294,98	320,54	342,22	414,15	380,94	372,47	377,51	389,24	392,72
ESKORIATZA	548,39	645,76	586,86	613,32	655,88	647,82	669,99	665,12	662,14	645,11
IBARRA	364,64	324,63	371,56	406,26	377,89	404,44	390,85	406,20	395,28	413,76
MUTRIKU	347,21	349,94	366,60	375,41	415,92	397,83	412,80	424,18	444,78	468,58
DEBA	556,74	559,57	547,61	572,99	649,26	627,63	645,89	659,82	725,47	699,91
LAZKAO	522,45	507,50	492,92	548,10	493,02	576,83	543,56	560,46	573,34	589,56
VILLABONA	350,88	375,63	373,47	417,42	449,24	354,68	366,00	348,91	355,16	360,20
ORIO	451,80	489,97	479,71	451,44	448,14	486,22	468,19	512,85	563,75	504,41
LEZO	533,99	561,29	555,20	596,40	637,89	640,20	671,49	661,67	605,53	683,71
USURBIL	755,29	821,21	811,57	759,55	757,83	827,56	761,90	828,59	805,66	796,77
URNIETA	594,70	616,93	623,12	665,43	665,35	704,63	699,96	732,47	703,78	775,08
ASTIGARRAGA	560,00	712,79	710,15	578,07	575,45	576,07	643,89	628,87	662,36	748,34
URRETXU	309,47	327,19	380,29	374,34	422,60	456,05	448,18	518,41	488,71	510,36
ARETXABALET	445,25	493,26	485,91	494,33	594,53	519,33	592,76	613,49	632,19	664,13
LEGAZPI	386,81	395,38	439,79	416,03	479,84	491,85	462,37	471,91	495,38	508,83
ZUMARRAGA	395,54	423,48	474,27	481,06	462,66	487,33	475,82	438,30	428,53	448,32
ZUMAIA	524,25	564,52	586,88	570,21	647,19	736,56	674,20	609,88	614,35	605,50
ORDIZIA	536,84	444,16	458,94	449,94	455,36	490,53	472,49	467,46	466,12	426,84
OIARTZUN	683,62	691,04	717,72	788,17	776,10	813,80	881,73	904,16	847,78	927,81
ONATI	621,13	599,95	656,91	626,52	682,84	645,23	693,35	681,65	682,49	721,13
ELGOIBAR	520,18	522,48	560,85	570,85	589,59	599,46	613,89	545,63	565,97	611,34
AZKOITIA	484,66	495,72	504,71	509,78	567,77	571,85	555,49	460,98	472,46	496,31
BEASAIN	404,46	394,00	391,92	398,56	479,64	453,57	476,02	441,89	484,39	510,40
BERGARA	706,24	709,38	715,75	724,43	764,69	804,18	769,38	783,99	745,99	716,96
ANDAIN	583,78	525,70	532,94	539,61	577,53	579,37	633,56	702,82	674,28	604,04
AZPEITIA	644,62	625,14	650,52	564,56	551,66	535,08	583,26	589,53	604,86	564,55
PASAIA	410,12	513,71	436,77	460,69	504,11	600,11	462,27	518,56	458,47	517,05
HONDARRIBIA	715,22	761,67	714,75	721,84	739,42	758,14	791,89	808,52	813,08	854,04
LASARTE-ORIA	445,47	523,49	458,76	480,89	460,75	462,17	497,50	485,72	537,83	462,82
TOLOSA	521,85	534,17	589,49	539,62	550,57	574,56	573,52	575,16	547,56	565,08
HERNANI	605,01	645,43	673,54	727,66	682,58	692,00	731,67	694,84	731,67	761,33
ARRASATE	634,39	665,52	666,25	686,22	725,48	748,37	825,97	751,20	731,16	734,17
ZARAUTZ	551,91	569,42	674,09	619,35	660,01	678,64	690,88	763,73	775,37	698,95
EIBAR	464,57	512,96	511,54	535,83	537,58	461,81	478,84	457,94	458,51	464,07
ERRENTERIA	461,39	464,91	475,30	488,15	504,47	499,14	506,13	495,05	502,73	511,34
IRUN	562,03	585,67	585,32	570,96	589,67	599,64	603,41	606,16	576,66	592,52
DONOSTIA	618,97	637,45	663,46	697,41	692,82	716,42	729,99	744,21	743,38	775,66
GIPUZKOA	546,75	563,89	578,81	590,42	604,96	616,10	625,71	628,61	626,55	638,99
0-1000	424,07	416,63	460,06	542,33	570,01	614,03	604,88	617,85	591,50	584,76
1.000-5.000	428,87	415,51	430,74	452,36	471,76	457,65	455,14	460,99	465,55	471,76
5.000-10.000	498,32	516,94	532,11	511,85	540,14	558,24	547,94	562,31	567,94	589,66
10.000-20.000	555,96	575,32	575,75	570,68	596,04	610,29	614,19	610,83	606,81	609,11
20.000-100.000	531,73	554,78	570,56	583,65	598,15	595,35	614,81	606,91	602,12	604,31
>100.000	618,97	637,45	663,46	697,41	692,82	716,42	729,99	744,21	743,38	775,66
GUZTIRA	546,75	563,89	578,81	590,42	604,96	616,10	625,71	628,61	626,55	638,99

Sarreren adierazleak

ORDENANTZAK
ORDENANZAS

	2011	2012	2013	2014	2015	2016	2017	2018	2019	2020
OREXA	27,81	27,95	27,27	30,64	30,64	33,66	33,66	33,66	33,81	36,77
GAINTZA	45,45	52,90	53,56	53,90	53,90	53,90	53,90	53,90	53,90	53,90
BALIARRAIN	43,16	43,70	40,61	40,73	40,73	40,73	40,73	40,99	41,13	41,36
ITSASO	0,00	0,00	0,00	0,00	0,00	0,00	54,06	54,72	55,18	55,25
BEIZAMA	31,70	32,19	31,87	32,47	30,90	30,90	30,98	31,10	31,10	31,10
GAZTELU	22,71	22,71	22,08	22,11	22,11	22,11	23,09	30,27	36,96	36,96
ALTZAGA	43,42	43,42	43,06	43,18	43,18	43,18	44,74	44,74	45,11	45,11
ARAMA	41,08	41,26	40,39	40,47	40,47	40,47	42,58	42,58	43,19	43,24
ORENDAIN	45,60	45,60	42,16	42,41	42,44	42,07	42,11	37,72	38,13	38,27
LEINTZ-GATZAGA	54,22	55,32	53,54	53,73	53,73	54,08	56,08	56,70	56,87	56,87
BELAUNTA	44,59	44,87	41,96	42,07	42,07	42,07	41,88	42,02	42,21	42,21
ELDUAIN	30,23	32,49	39,51	39,58	42,06	47,43	47,07	47,91	47,91	48,63
ZERAIN	50,79	51,60	48,24	49,22	49,22	49,22	49,22	49,90	49,90	49,90
MUTILOA	44,91	45,33	42,64	44,05	44,05	44,05	44,06	44,06	44,06	44,06
LARRAUL	61,77	62,01	58,24	58,50	58,50	58,50	56,70	56,70	56,89	56,89
ALBIZTUR	42,28	42,76	39,98	43,23	42,83	42,83	43,76	44,14	44,26	44,30
HERNIALDE	48,36	48,45	45,78	45,90	45,90	46,96	46,96	46,96	46,96	46,96
ABALTZISKETA	39,43	45,17	36,04	36,25	36,25	36,25	36,25	49,34	49,52	49,65
ALKIZA	53,25	53,43	50,54	50,70	50,70	50,87	50,89	51,19	51,32	51,62
LEABURU	34,46	34,46	32,83	34,43	34,43	34,43	34,43	36,44	36,44	36,44
EZKIO	53,82	54,99	52,60	52,75	52,75	52,75	54,06	54,72	55,14	55,86
ALTZO	44,82	45,89	57,93	53,77	53,77	53,77	52,60	52,24	52,41	52,40
ADUNA	48,82	51,86	51,26	51,70	51,75	51,75	48,94	48,94	48,63	48,67
GABIRIA	38,36	38,36	37,16	37,28	37,28	37,28	38,61	38,61	38,61	38,61
IKAZTEGIETA	45,33	48,39	47,07	47,93	47,93	50,16	51,57	52,38	52,38	52,38
BIDANIA-GOITZ	53,29	53,49	50,20	49,64	49,64	49,64	49,71	49,88	49,88	49,96
ERREZIL	48,39	48,62	53,56	55,38	55,38	55,56	55,65	55,75	55,84	55,94
BERROBI	39,44	39,44	37,22	39,93	39,93	39,93	39,76	39,76	42,99	43,06
LIZARTZA	41,60	42,55	40,91	41,87	41,87	41,87	38,86	38,86	38,86	39,18
ITSASONDO	57,19	57,97	56,29	56,53	56,53	56,53	54,83	55,24	55,63	55,79
AIZARNAZABAL	57,26	58,17	54,72	57,10	57,10	58,86	58,87	60,47	60,47	60,74
AMEZKETA	40,78	41,99	41,32	41,70	42,23	42,23	44,09	44,92	45,97	46,55
OLABERRIA	45,01	45,51	43,22	43,33	44,73	44,71	44,50	44,50	44,50	44,50
BERASTEGI	37,86	42,15	40,65	41,10	41,32	41,86	39,62	40,11	40,51	40,94
ELGETA	61,02	61,90	62,41	62,26	61,01	58,87	59,86	62,53	62,19	62,26
ORMAIZTEGI	60,96	62,28	61,56	62,61	62,61	62,38	62,37	63,48	65,61	65,83
LEGORRETA	52,77	53,02	49,92	50,17	50,94	50,94	51,13	52,95	53,74	54,10
SEGURA	55,84	54,78	52,78	53,35	53,35	53,35	53,82	53,82	53,82	54,69
ZEGAMA	57,23	58,54	56,53	56,99	56,99	56,99	56,99	57,18	58,00	58,16
ASTEASU	69,01	69,31	64,72	65,29	65,29	65,38	65,38	65,47	65,47	65,47
ZALDIBIA	57,74	57,99	56,61	57,08	57,08	57,08	58,64	58,64	58,64	58,69
ATAUN	45,34	46,01	44,56	44,82	44,82	44,80	44,80	44,80	46,08	46,47
ALEGIA	53,82	57,87	56,97	58,54	58,54	58,54	58,54	59,48	59,48	62,02
IRURA	54,45	57,45	57,31	57,46	57,80	57,00	55,52	55,52	55,52	56,83
MENDARO	57,62	57,90	55,96	56,26	56,26	56,86	56,86	56,86	56,86	56,86
ANOETA	57,10	60,78	59,88	60,02	60,02	60,02	58,96	58,96	59,15	59,68
AIA	55,89	56,76	53,78	54,30	54,30	55,21	55,52	55,52	55,52	55,52
ANTZUOLA	61,26	63,28	62,34	62,89	62,89	62,89	63,33	63,60	66,18	66,34
IDIAZABAL	54,81	56,89	53,98	54,80	54,80	54,80	59,99	58,18	57,99	57,77
GETARIA	54,18	55,85	55,34	54,11	54,11	52,88	53,05	53,05	53,05	54,19
ZIZURKIL	55,16	56,28	54,59	55,80	55,80	55,80	51,08	51,61	52,01	52,82
ZESTOA	60,54	60,81	58,72	58,87	58,87	58,87	58,27	58,27	58,27	58,34
SORALUZE	64,37	66,33	65,24	66,60	66,60	66,60	67,63	68,34	69,24	69,32
ESKORIATZA	58,59	59,83	58,82	61,84	61,84	60,63	65,24	65,24	65,24	65,07
IBARRA	63,07	65,61	59,93	60,76	60,76	60,90	61,62	56,69	57,34	57,38
MUTRIKU	61,13	63,63	62,83	61,85	61,85	61,85	59,87	59,87	60,30	60,15
DEBA	64,36	65,71	64,22	65,21	65,25	65,25	65,69	65,69	65,69	65,69
LAZKAO	52,06	54,28	54,39	54,67	54,67	53,54	51,84	53,82	53,35	54,74
VILLABONA	69,39	70,05	68,02	67,78	67,78	67,78	65,92	66,43	67,01	67,46
ORIO	55,74	57,30	55,65	56,63	55,81	58,37	56,97	58,00	58,62	59,07
LEZO	80,29	82,48	84,58	85,28	85,28	84,17	75,04	75,04	75,04	75,20
USURBIL	60,83	61,86	60,27	61,03	61,03	61,03	58,81	59,74	59,96	60,06
URNIETA	55,49	57,49	55,29	55,49	55,49	55,49	56,48	57,03	57,25	57,31
ASTIGARRAGA	55,82	56,91	55,29	55,92	55,92	55,49	55,15	55,18	55,18	55,73
URRETXU	59,85	60,99	61,40	61,17	61,84	61,84	61,57	59,77	60,42	60,59
ARETXABALETA	60,82	61,57	60,39	61,16	61,23	61,23	67,33	68,03	68,42	68,62
LEGAZPI	61,22	63,99	63,32	66,50	66,50	66,50	60,18	60,33	60,33	61,09
ZUMARRAGA	59,62	60,83	59,01	59,74	59,98	59,98	60,45	60,45	60,45	60,67
ZUMAIA	62,67	62,24	62,98	64,03	64,03	63,07	63,69	63,85	64,69	64,69
ORDIZIA	64,14	65,45	63,51	64,42	64,42	64,42	61,53	62,17	62,96	63,24
OIARTZUN	62,69	64,02	62,29	63,15	63,15	63,79	61,52	62,36	63,12	63,39
OÑATI	62,71	63,75	60,76	62,18	61,36	61,40	63,31	61,37	63,51	63,81
ELGOIBAR	59,99	61,55	61,87	62,23	62,92	60,56	59,83	60,81	61,60	61,77
AZKOITIA	60,98	64,30	61,68	64,33	64,33	63,37	64,28	62,20	62,40	62,58
BEASAIN	59,45	59,45	57,42	58,17	58,17	58,17	56,98	56,98	58,02	58,02
BERGARA	60,02	61,06	60,60	61,00	61,00	59,32	61,66	60,12	60,82	62,01
ANDAIN	61,07	61,07	57,81	58,78	58,78	58,78	56,30	56,51	56,74	56,83
AZPEITIA	67,67	68,92	67,35	69,75	69,75	69,75	71,79	71,79	72,26	72,79
PASAIA	64,66	65,61	68,31	69,43	69,43	67,11	62,58	62,68	63,28	63,86
HONDARRIBIA	69,16	70,52	64,78	65,43	65,43	65,43	63,33	63,03	63,03	63,03
LASARTE-ORIA	58,37	58,71	57,17	57,72	58,62	58,89	60,66	61,29	62,22	62,58
TOLOSA	71,22	72,18	71,48	71,80	72,02	71,59	73,38	74,05	73,99	75,26
HERNANI	61,14	62,15	61,04	62,40	62,40	62,40	63,09	61,18	54,74	64,11
ARRASATE	61,67	62,71	61,25	62,29	62,52	61,91	65,47	65,98	65,98	66,19
ZARAUTZ	63,25	63,88	63,51	64,36	64,36	63,89	59,63	59,78	60,26	60,03
EIBAR	70,80	72,52	69,95	72,08	72,08	72,08	72,08	71,87	71,87	71,87
ERRENTERIA	70,83	71,86	70,27	71,82	66,92	68,80	64,31	64,83	65,16	65,31
IRUN	67,57	68,53	66,15	66,36	66,17	65,50	60,91	61,01	61,01	62,10
DONOSTIA	66,61	68,34	65,33	66,13	65,62	66,22	65,23	65,39	65,93	66,93
GIPUZKOA	54,67	55,91	54,51	55,21	54,58	54,62	54,94	55,28	55,64	56,05
0-1000	44,35	45,40	44,18	44,77	43,49	43,90	45,61	46,40	46,85	47,06
1.000-5.000	56,76	58,26	56,48	57,09	57,09	56,97	57,18	57,29	57,82	58,13
5.000-10.000	61,63	62,99	62,08	62,73	62,51	62,50	61,18	61,49	61,69	62,03
10.000-20.000	63,04	64,26	62,63	63,66	63,82	63,26	62,92	62,80	63,47	63,85
20.000-100.000	66,82	66,94	65,36	66,55	65,74	65,76	64,25	64,11	63,17	64,94
>100.000	66,61	68,34	65,33	66,13	65,62	66,22	65,23	65,39	65,93	66,93
GUZTIRA	54,67	55,91	54,51	55,21	54,58	54,62	54,94	55,28	55,64	56,05

Sarreren adierazleak

ZERGA AHALMENA
CAPACIDAD FISCAL

	2010	2011	2012	2013	2014	2015	2016	2017	2018	2019
OREXA	62,21	76,76	74,64	75,87	74,34	72,84	73,64	71,30	77,33	77,86
GAINTZA	68,88	77,49	80,19	80,04	80,76	80,77	81,83	79,86	80,10	80,24
BALIARRAIN	45,13	68,78	71,18	63,52	68,84	65,30	68,50	69,56	74,64	73,31
ITSASO	0,00	0,00	0,00	0,00	0,00	0,00	0,00	99,78	110,44	104,20
BEIZAMA	79,63	89,44	90,19	96,63	97,91	95,46	97,80	108,94	125,19	130,79
GAZTELU	46,94	61,00	64,26	62,69	68,06	73,95	73,12	76,66	83,10	84,87
ALTZAGA	25,02	57,56	57,79	57,60	57,46	54,27	58,47	61,40	59,50	58,65
ARAMA	135,57	185,91	185,43	187,77	205,04	201,38	205,42	221,96	228,39	242,97
ORENDAIN	55,64	64,94	68,83	60,98	62,44	64,83	68,03	76,90	79,57	80,56
LEINTZ-GATZAGA	59,82	66,63	74,88	69,47	80,65	83,80	84,45	76,51	82,92	79,69
BELAUNTA	119,38	130,30	133,20	140,00	150,11	156,55	168,86	149,05	164,55	150,67
ELDUAIN	105,55	119,80	120,58	124,07	121,20	121,60	126,75	127,21	126,76	125,12
ZERAIN	77,52	85,01	82,48	80,83	89,07	89,20	91,27	90,54	92,29	89,44
MUTILOA	52,82	71,55	74,17	74,62	73,50	73,00	76,64	77,89	79,83	80,77
LARRAUL	49,74	64,99	64,88	61,13	66,01	67,54	70,52	74,70	73,86	75,51
ALBIZTUR	85,75	104,26	106,22	104,34	105,50	98,74	112,78	122,34	130,20	142,17
HERNIALDE	45,81	61,87	61,48	64,07	63,26	72,17	72,09	69,13	69,64	73,51
ABALTZISKETA	80,61	72,56	66,31	68,12	66,51	68,62	71,95	73,80	78,08	75,89
ALKIZA	58,40	70,75	67,98	66,18	70,08	74,56	76,69	76,98	78,50	78,55
LEABURU	87,53	93,10	94,37	108,58	99,25	102,93	164,52	102,96	94,09	98,33
EZKIO	121,92	124,30	126,16	138,84	174,13	184,64	188,87	226,98	237,75	228,80
ALTZO	142,81	173,54	179,28	180,62	191,50	181,44	177,00	186,53	176,55	191,44
ADUNA	200,51	229,25	233,29	265,01	252,52	233,45	242,34	216,07	233,14	243,39
GABIRIA	86,15	89,52	91,93	96,77	91,82	96,18	98,10	99,59	106,21	107,37
IKAZTEGIETA	76,20	72,14	82,06	77,80	82,90	76,21	74,51	78,05	78,58	78,43
BIDANIA-GOITZ	70,95	72,86	71,47	84,22	87,38	87,97	89,72	95,83	96,95	95,83
ERREZIL	82,01	86,16	86,20	86,90	89,66	89,34	88,45	99,74	101,44	103,30
BERROBI	75,47	83,52	85,15	87,72	87,79	63,08	64,64	65,38	64,16	65,66
LIZARTZA	77,14	87,36	88,59	92,79	90,86	93,40	96,30	101,79	104,65	106,20
ITSASONDO	60,91	69,13	67,50	69,15	69,41	67,07	68,63	72,52	74,37	70,30
AIZARNAZABAL	84,32	97,46	89,39	84,89	87,09	88,02	92,36	81,04	81,97	84,21
AMEZKETA	81,60	91,56	91,04	91,40	94,77	98,05	100,21	99,34	102,55	105,15
OLABERRIA	179,58	192,88	194,68	234,52	287,15	329,69	278,90	304,65	308,73	263,98
BERASTEGI	80,49	89,24	89,52	98,68	103,47	99,44	98,80	101,71	102,40	103,96
ELGETA	86,71	103,80	107,01	112,59	115,84	115,10	108,64	100,49	100,92	102,48
ORMAIZTEGI	67,87	81,65	81,32	82,88	80,63	78,87	79,62	78,03	80,80	83,78
LEGORRETA	69,14	75,34	79,64	126,55	122,75	114,95	115,74	112,02	113,32	113,03
SEGURA	55,24	64,99	67,28	66,28	67,54	67,94	68,88	61,99	66,45	64,97
ZEGAMA	54,89	65,77	67,58	68,50	70,20	71,76	72,67	74,43	77,39	76,90
ASTEASU	88,12	100,74	99,49	120,33	114,47	116,47	118,57	123,08	122,60	122,54
ZALDIBIA	90,97	98,97	100,50	101,96	101,91	74,84	75,23	71,80	71,44	71,76
ATAUN	54,28	63,15	65,11	65,89	66,62	67,98	67,46	63,41	65,17	63,81
ALEGIA	53,45	60,90	61,77	63,85	64,78	76,00	75,79	73,87	77,06	77,86
IRURA	74,56	96,26	91,53	94,38	95,00	95,28	90,76	89,87	89,66	90,63
MENDARO	44,69	61,56	62,39	67,51	67,72	68,57	68,95	69,49	69,17	69,17
ANOETA	62,89	66,43	68,68	71,22	72,38	72,98	74,00	65,65	69,71	69,37
AIA	82,17	85,44	85,68	89,19	90,31	89,62	90,60	90,48	93,71	95,84
ANTZUOLA	62,24	72,34	74,66	80,41	80,22	75,77	78,01	72,66	74,18	73,42
IDIAZABAL	85,99	97,35	109,74	115,42	119,72	121,00	119,81	117,69	116,74	123,63
GETARIA	63,86	71,26	73,54	77,02	79,64	77,60	79,76	79,76	81,25	81,18
ZIZURKIL	68,50	74,94	72,45	77,13	75,48	76,54	78,38	77,17	79,39	81,63
ZESTOA	76,43	88,58	91,56	92,07	93,05	84,68	85,34	88,75	91,86	92,34
SORALUZE	46,18	54,57	55,55	57,31	63,25	61,00	62,15	57,42	56,07	55,84
ESKORIATZA	70,77	80,95	80,82	80,56	83,29	87,27	88,11	80,22	81,35	80,14
IBARRA	53,63	63,12	65,28	66,74	65,94	65,75	67,08	65,64	67,63	67,85
MUTRIKU	50,24	58,38	58,18	59,59	60,47	60,39	61,41	59,55	60,74	61,83
DEBA	90,51	96,49	97,53	98,82	100,07	99,04	96,63	91,91	94,25	94,02
LAZKAO	71,99	82,70	82,15	82,33	81,57	80,68	80,52	85,42	88,03	88,31
VILLABONA	51,85	58,76	59,14	61,81	61,52	62,05	62,63	60,23	60,59	61,23
ORIO	49,82	58,89	58,92	57,97	59,29	59,33	59,39	61,29	62,41	62,53
LEZO	60,16	73,48	75,14	77,98	77,49	79,23	81,40	88,82	90,33	88,26
USURBIL	96,48	108,65	109,65	109,68	109,89	108,26	110,10	104,68	106,71	103,30
URNIETA	74,96	88,99	89,23	90,74	92,99	91,64	92,23	88,67	92,13	92,70
ASTIGARRAGA	93,35	105,52	102,69	102,94	99,67	96,57	95,06	90,34	89,90	92,58
URRETXU	52,54	65,38	64,43	66,41	69,77	69,64	69,73	65,81	69,23	68,50
ARETXABALETA	60,05	70,39	71,63	74,04	73,85	75,13	74,86	65,70	67,37	65,55
LEGAZPI	63,31	71,40	74,10	77,32	77,23	75,44	76,06	80,17	81,16	81,69
ZUMARRAGA	53,64	62,43	63,30	63,46	64,30	63,72	66,28	56,17	57,10	58,10
ZUMAIA	62,01	70,41	71,34	72,66	75,14	75,00	78,54	72,59	76,59	75,32
ORDIZIA	53,74	60,98	61,43	61,67	63,71	63,41	63,53	61,35	62,28	61,38
OIARTZUN	108,10	113,70	117,41	119,17	116,66	118,09	118,62	126,63	131,03	133,30
ONATI	74,96	83,75	83,92	84,21	86,70	85,72	85,78	84,32	87,67	88,50
ELGOIBAR	66,67	75,11	75,43	76,33	76,25	74,24	73,75	70,46	72,19	71,31
AZKOITIA	55,41	65,23	65,26	67,89	70,90	74,41	74,99	70,75	72,80	73,51
BEASAIN	59,36	67,56	68,58	71,96	74,20	73,07	73,99	75,19	77,30	70,94
BERGARA	74,24	83,18	84,29	85,31	86,20	86,05	85,31	76,95	80,13	80,41
ANDOAIN	61,12	69,82	69,12	73,02	74,59	73,41	75,36	77,78	78,84	79,02
AZPEITIA	71,75	79,59	79,43	81,92	82,44	79,47	79,91	76,61	79,10	78,29
PASAIA	50,09	57,64	58,06	53,91	53,26	54,00	54,44	53,53	54,51	54,97
HONDARRIBIA	71,49	82,12	84,01	83,09	84,07	84,21	85,43	83,64	85,55	86,67
LASARTE-ORIA	60,72	67,01	68,38	68,55	68,88	68,44	68,91	62,72	63,56	63,56
TOLOSA	56,15	64,54	64,12	63,38	65,17	64,64	64,84	58,75	60,88	60,11
HERNANI	66,82	76,77	78,22	79,33	79,24	79,16	80,15	76,08	77,28	76,97
ARRASATE	75,43	84,69	85,15	83,33	86,45	79,36	85,22	75,13	75,22	74,38
ZARAUTZ	61,66	69,38	69,88	70,37	71,72	71,35	71,38	77,84	78,59	78,80
EIBAR	57,18	61,69	63,37	63,91	64,76	64,45	64,64	58,89	60,07	59,46
ERRENTERIA	48,74	56,48	57,28	56,98	57,15	56,66	56,66	55,88	58,12	58,00
IRUN	60,65	69,13	68,62	70,30	69,23	69,41	69,86	72,31	73,88	73,86
DONOSTIA	79,13	85,29	86,18	88,08	89,34	88,89	89,45	92,26	95,26	95,52
GIPUZKOA	68,08	76,07	76,80	78,21	79,15	78,55	79,21	78,57	80,62	80,51
0-1000	91,85	102,94	103,61	109,57	116,86	118,74	119,60	120,80	123,32	121,38
1.000-5.000	66,04	75,98	77,60	82,08	83,14	81,75	82,20	80,06	81,61	82,11
5.000-10.000	68,09	77,45	74,46	75,76	76,58	77,74	78,30	75,90	77,51	77,51
10.000-20.000	63,79	72,40	75,01	75,74	76,64	75,57	76,18	73,60	75,70	75,29
20.000-100.000	59,42	67,08	68,56	69,08	69,42	68,47	69,41	68,44	69,81	69,60
>100.000	79,13	85,29	86,18	88,08	89,34	88,89	89,45	92,26	95,26	95,52
GUZTIRA	68,08	76,07	76,80	78,21	79,15	78,55	79,21	78,57	80,62	80,51

Sarreren adierazleak

TRANSFERENTZIA ARRUNTEKIKO MENPEKOTASUNA
DEPENDENCIA DE TRANSFERENCIAS CORRIENTES

	2009	2010	2011	2012	2013	2014	2015	2016	2017	2018
OREXA	75,83	82,29	73,12	83,02	82,83	73,97	83,94	86,44	84,21	85,56
GAINTZA	80,54	79,08	78,02	78,02	69,77	80,26	74,16	79,83	78,76	79,92
BALIARRAIN	79,16	68,37	75,94	86,83	85,92	84,61	77,94	77,73	81,03	83,31
ITSASO	0,00	0,00	0,00	0,00	0,00	0,00	0,00	0,00	74,62	70,98
BEIZAMA	54,36	73,92	79,32	84,43	76,51	81,14	82,97	77,87	80,41	77,06
GAZTELU	88,74	84,73	68,71	86,66	88,43	86,07	88,60	89,03	85,80	82,18
ALTZAGA	75,03	80,46	75,77	79,66	79,08	80,26	79,81	76,65	78,07	77,96
ARAMA	56,82	61,66	50,43	61,32	61,44	57,43	56,99	62,16	58,93	61,61
ORENDAIN	75,96	74,09	73,45	67,59	73,80	73,20	78,95	79,71	78,93	80,18
LEINTZ-GATZAGA	67,88	61,02	57,93	58,25	58,78	50,78	44,48	50,72	52,71	48,93
BELAUNTZA	65,62	66,10	65,75	66,24	67,18	64,44	65,84	57,61	59,93	61,28
ELDUAIN	61,53	75,49	65,17	70,19	70,63	70,98	69,70	73,15	69,18	69,18
ZERAIN	71,21	71,05	62,98	66,52	70,10	70,62	67,08	70,19	68,05	69,54
MUTILOA	42,77	32,29	39,98	45,24	55,18	52,93	49,55	50,45	33,12	27,27
LARRAUL	64,83	69,99	68,06	68,29	67,81	69,17	70,23	71,06	71,43	73,14
ALBIZTUR	63,61	70,86	61,20	62,55	66,03	79,49	69,37	67,88	68,58	66,97
HERNALDE	76,12	80,35	73,49	73,57	76,07	76,21	77,77	77,27	75,34	76,74
ABALTZISKETA	72,98	59,52	69,38	73,11	71,15	76,10	74,54	73,40	73,00	76,69
ALKIZA	71,44	72,98	70,98	72,11	69,50	67,21	70,99	69,85	70,06	63,98
LEABURU	74,85	77,50	69,55	67,00	69,77	65,87	67,30	65,38	63,14	68,34
EZKIO	47,40	52,67	53,20	45,10	41,18	39,96	46,10	47,52	51,13	49,87
ALTZO	64,88	61,08	54,54	51,00	53,70	47,21	54,36	60,53	53,88	58,76
ADUNA	39,55	41,26	28,78	34,44	48,23	53,31	30,67	23,32	39,90	36,78
GABIRIA	72,77	66,34	67,42	69,67	69,62	70,63	71,18	70,76	72,04	70,74
IKAZTEGIETA	55,90	50,96	70,59	64,39	67,13	69,10	66,88	67,69	68,89	71,82
BIDANIA-GOITZ	72,19	71,35	69,33	68,15	58,16	56,30	60,28	58,00	61,54	63,61
ERREZIL	67,59	68,87	67,30	67,97	67,80	62,06	64,13	65,51	63,69	67,68
BERROBI	81,28	77,11	71,64	67,50	67,90	75,70	78,51	83,72	79,19	80,46
LIZARTZA	60,64	70,42	66,62	62,60	69,49	66,79	67,97	68,01	68,00	68,00
ITSASONDO	63,36	66,70	61,22	66,92	62,56	64,32	65,56	64,77	63,36	65,03
AIZARNAZABAL	44,28	42,52	41,52	34,55	39,49	36,61	43,73	44,15	46,92	49,97
AMEZKETA	65,10	65,48	61,92	54,71	52,52	57,54	57,75	65,05	56,87	57,75
OLABERRIA	31,41	36,22	25,53	23,38	22,76	20,41	20,80	24,40	22,72	29,69
BERASTEGI	71,24	63,52	63,52	59,44	56,04	63,39	69,31	64,74	70,53	73,23
ELGETA	58,61	51,53	47,54	51,32	53,46	54,16	56,90	57,17	56,74	58,90
ORMAIZTEGI	61,92	65,22	61,83	58,15	60,22	58,77	61,16	60,65	61,16	71,18
LEGORRETA	57,30	61,00	56,91	55,97	46,15	53,78	55,02	56,27	56,14	59,45
SEGURA	52,57	63,73	69,42	59,73	66,75	68,01	67,86	68,64	68,11	70,55
ZEGAMA	67,13	70,90	64,06	65,73	65,82	67,11	65,92	66,71	63,25	63,61
ASTEASU	46,28	49,27	45,37	45,54	45,41	46,25	44,27	48,14	47,72	46,39
ZALDIBIA	57,96	69,52	63,01	58,40	60,18	59,96	62,23	60,74	67,07	64,00
ATAUN	60,68	67,17	70,94	70,35	69,50	73,32	66,45	69,65	68,95	73,66
ALEGIA	56,66	64,68	60,64	60,86	63,33	65,99	64,08	67,63	65,59	64,42
IRURA	37,61	51,40	52,06	52,94	49,12	53,73	51,86	54,17	55,73	56,75
MENDARO	61,73	65,20	63,20	63,24	58,80	63,92	64,61	66,82	64,82	66,13
ANOETA	64,78	59,47	48,15	57,29	53,96	55,22	59,35	61,48	63,55	60,20
AIA	52,16	51,86	50,08	51,21	53,18	53,23	54,87	55,12	55,61	59,71
ANTZUOLA	65,70	64,54	61,21	56,14	60,94	62,62	60,33	62,67	66,06	68,02
IDIAZABAL	57,30	54,39	53,60	49,80	52,97	56,77	54,92	55,53	57,34	59,78
GETARIA	57,83	54,02	55,65	52,39	49,64	50,52	52,02	55,75	53,36	61,58
ZIZURKIL	56,93	63,11	59,73	58,48	59,47	61,46	60,81	63,51	63,99	64,80
ZESTOA	47,61	52,15	46,08	50,15	48,10	53,70	52,36	50,23	51,22	53,92
SORALUZE	66,17	68,31	62,64	62,12	57,70	59,89	62,80	63,63	62,67	64,76
ESKORIATZA	50,71	49,99	48,14	49,47	47,95	49,72	49,60	49,74	51,00	53,49
IBARRA	57,61	64,71	58,52	57,57	58,21	59,61	60,16	58,24	60,88	62,00
MUTRIKU	59,97	62,15	56,74	58,30	55,10	57,11	58,90	59,55	58,78	59,41
DEBA	50,78	54,08	51,05	51,55	47,90	49,95	51,14	50,67	49,35	52,17
LAZKAO	49,15	52,73	50,73	50,51	51,53	50,25	52,39	51,56	52,35	54,19
VILLABONA	63,55	57,97	60,25	58,92	57,97	60,57	63,23	64,70	64,91	66,96
ORIO	55,21	43,84	47,93	50,70	51,40	50,87	50,80	52,38	51,63	55,50
LEZO	44,40	51,52	49,42	48,75	46,74	48,13	48,11	49,04	52,43	50,57
USURBIL	47,66	47,08	46,90	47,60	45,14	47,60	45,38	46,53	47,59	49,76
URNIETA	47,37	40,82	45,10	45,10	44,63	46,91	46,80	46,94	49,00	48,83
ASTIGARRAGA	45,93	43,22	39,81	40,40	44,66	46,08	45,01	46,72	46,83	46,83
URRETXU	60,63	60,96	55,09	58,49	56,09	56,31	56,97	54,65	59,72	60,11
ARETXABALETIA	53,44	53,40	50,55	51,33	46,66	49,17	49,39	47,57	51,16	51,60
LEGAZPI	52,38	56,46	56,21	60,34	56,29	57,49	60,95	59,41	59,83	60,71
ZUMARRAGA	55,62	57,26	52,72	52,52	52,06	52,73	54,47	56,14	58,16	58,92
ZUMAIA	52,88	53,35	51,10	52,46	49,35	47,82	52,63	51,42	50,83	52,25
ORDIZIA	56,66	60,02	63,13	63,09	62,71	60,50	63,42	62,95	64,52	66,25
OIARTZUN	45,55	47,15	42,45	41,51	42,36	43,30	40,37	41,35	43,43	43,84
ONATI	46,89	50,86	47,55	49,00	46,15	49,56	48,47	50,25	51,05	51,64
ELGOIBAR	53,28	55,86	51,50	51,83	51,68	52,28	51,78	53,80	56,00	53,16
AZKOITIA	52,10	57,90	55,43	56,26	54,04	56,50	57,07	57,66	58,41	60,15
BEASAIN	56,78	60,77	56,77	58,65	54,20	57,58	53,39	57,83	57,79	59,20
BERGARA	48,59	49,75	47,46	47,15	46,05	46,99	48,79	49,18	50,53	50,62
ANDAIN	53,79	56,34	55,05	55,36	53,74	56,53	54,05	53,40	55,80	56,51
AZPEITIA	45,74	48,96	44,82	48,05	50,35	52,47	51,59	52,13	53,95	57,15
PASAI	61,37	58,24	59,70	59,66	57,42	56,17	60,34	57,90	62,57	61,26
HONDARRIBIA	48,96	49,54	48,25	50,71	50,24	51,10	50,81	51,36	52,61	53,35
LASARTE-ORIA	56,97	55,15	55,23	55,19	55,30	58,67	56,91	58,94	57,89	60,42
TOLOSA	53,05	55,70	50,11	53,76	52,78	54,12	54,46	55,27	57,36	58,09
HERNANI	53,26	53,93	50,15	49,20	51,52	52,43	52,02	53,40	52,09	53,55
ARRASATE	48,68	50,53	47,85	47,41	46,53	47,29	45,61	49,01	50,85	51,79
ZARAUTZ	48,55	48,50	43,45	46,88	45,86	46,61	47,54	45,61	45,94	50,76
EIBAR	57,60	58,73	54,58	53,32	52,98	58,87	59,30	61,08	61,78	63,09
ERRENTERIA	56,19	60,75	55,56	56,44	55,27	58,01	57,44	58,74	58,72	60,76
IRUN	59,67	62,79	57,18	61,40	60,00	61,50	60,71	61,25	63,66	65,59
DONOSTIA	45,69	51,05	45,09	45,10	44,97	46,06	46,48	46,87	47,77	48,46
GIPUZKOA	51,51	54,28	50,29	51,01	50,38	51,86	51,95	52,52	53,59	54,80
0-1000	59,70	60,39	56,12	55,45	55,87	54,92	54,62	55,54	55,91	57,79
1.000-5.000	56,52	59,06	55,86	55,59	54,94	57,55	57,67	58,47	59,15	61,29
5.000-10.000	52,23	52,61	51,29	53,14	51,58	52,22	52,54	52,46	53,85	54,81
10.000-20.000	52,53	54,22	51,54	52,33	51,36	53,07	53,08	53,72	55,19	55,96
20.000-100.000	55,33	57,83	52,95	54,01	53,36	55,46	54,97	56,03	56,83	58,99
>100.000	45,69	51,05	45,09	45,10	44,97	46,06	46,48	46,87	47,77	48,46
GUZTIRA	51,51	54,28	50,29	51,01	50,38	51,86	51,95	52,52	53,59	54,80

Sarreren adierazleak

APARTEKO SARRERAK
INGRESOS EXTRAORDINARIOS

	2009	2010	2011	2012	2013	2014	2015	2016	2017	2018
OREXA	8,84	2,65	0,95	0,81	1,26	3,11	0,51	2,07	2,39	0,53
GAINTZA	5,20	9,14	6,66	7,01	16,73	5,82	10,64	4,91	5,78	5,76
BALIARRAIN	6,41	11,50	2,41	0,86	0,74	0,85	1,20	1,61	0,74	0,27
ITSASO	0,00	0,00	0,00	0,00	0,00	0,00	0,00	0,00	0,63	1,76
BEIZAMA	37,01	14,64	8,52	3,56	6,74	2,12	1,76	3,34	3,24	5,97
GAZTELU	2,70	3,33	23,80	2,80	0,98	4,28	0,86	0,84	1,72	4,60
ALTZAGA	3,04	0,36	2,15	0,49	1,97	0,33	1,04	4,48	1,33	2,61
ARAMA	0,83	0,61	8,28	0,12	1,55	5,46	7,81	1,70	2,77	2,34
ORENDAIN	1,09	2,36	0,55	1,57	2,92	1,22	3,83	3,47	0,63	5,92
LEINTZ-GATZAGA	1,70	3,82	9,68	5,32	4,47	3,63	3,17	3,54	2,84	1,44
BELAUNTZA	4,55	6,56	2,49	3,85	3,09	4,32	3,72	7,87	4,38	4,76
ELDUAIN	18,29	1,80	0,57	2,46	3,25	5,47	6,17	4,35	5,06	5,06
ZERAIN	2,13	5,37	2,04	5,37	3,61	3,13	3,09	1,56	4,41	4,43
MUTILOA	3,29	3,21	6,04	2,11	2,40	6,99	8,86	2,42	9,09	3,57
LARRAUL	1,44	1,94	3,38	3,11	2,23	1,02	2,59	2,60	0,85	1,29
ALBIZTUR	8,35	1,97	5,15	2,90	4,78	4,04	4,60	3,06	4,78	8,73
HERNALDE	5,09	1,68	5,00	3,97	1,21	2,62	1,51	1,43	2,79	0,90
ABALTZISKETA	2,60	18,59	3,10	5,32	3,66	2,13	2,59	3,45	2,68	1,23
ALKIZA	2,95	4,08	2,24	1,86	3,62	6,15	6,26	5,00	1,80	12,23
LEABURU	0,54	-0,44	0,96	0,43	0,63	1,80	0,95	1,47	6,47	1,00
EZKIO	14,61	9,97	8,20	15,97	10,63	9,55	6,52	2,97	1,75	2,77
ALTZO	4,09	2,56	3,27	7,96	6,65	9,40	6,56	5,06	6,03	5,19
ADUNA	10,96	2,39	8,63	11,54	8,83	1,23	18,82	44,26	10,95	20,48
GABIRIA	4,35	15,07	4,76	3,21	3,96	3,88	3,51	1,29	2,14	3,96
IKAZTEGIETA	13,52	25,96	1,98	6,70	1,67	2,95	5,56	3,97	4,49	1,80
BIDANIA-GOITZ	0,55	1,30	1,41	2,72	3,42	5,12	3,04	9,52	4,32	2,52
ERREZIL	7,13	4,52	3,48	3,22	2,24	6,61	2,08	1,70	5,02	3,83
BERROBI	2,95	2,32	3,37	5,60	2,74	3,29	5,14	1,08	3,74	1,76
LIZARTZA	12,29	1,43	1,71	10,98	3,70	3,75	2,28	1,91	2,32	1,16
ITSASONDO	1,84	1,40	1,44	1,55	0,54	1,58	0,64	1,94	1,24	1,44
AIZARNAZABAL	4,20	1,86	3,29	6,67	3,02	15,29	2,49	5,87	7,52	4,36
AMEZKETA	2,28	3,22	4,05	2,06	1,07	1,79	5,78	4,82	5,78	5,67
OLABERRIA	9,79	6,61	11,10	9,59	8,67	9,36	10,89	10,82	11,68	4,78
BERASTEGI	3,08	12,12	1,25	4,14	3,54	5,70	2,89	9,26	3,22	2,38
ELGETA	6,02	5,97	9,25	6,92	2,92	4,69	2,74	2,25	5,79	3,06
ORMAIZTEGI	2,50	2,75	2,40	10,47	3,10	4,07	6,09	6,47	2,48	4,76
LEGORRETA	8,64	2,77	3,73	1,91	0,63	2,65	2,98	1,44	1,20	3,51
SEGURA	1,31	2,05	2,27	2,59	3,13	3,32	3,32	3,32	3,32	2,56
ZEGAMA	3,48	3,27	3,40	3,80	3,77	3,55	4,82	5,01	7,82	5,32
ASTEASU	4,29	2,24	3,11	2,42	3,96	1,42	10,20	4,02	4,33	6,91
ZALDIBIA	13,20	2,47	3,93	10,02	1,89	3,91	2,80	3,25	2,13	3,24
ATAUN	7,34	2,80	1,87	2,78	3,14	3,43	9,56	5,85	5,00	3,89
ALEGIA	17,21	5,55	6,34	5,31	6,89	4,61	6,45	5,56	5,32	4,58
IRURA	23,79	7,29	7,83	6,19	5,34	4,84	8,69	5,97	4,00	6,63
MENDARO	5,09	2,89	3,83	4,28	2,56	1,97	2,41	1,74	2,65	3,46
ANOETA	2,04	4,40	20,21	10,35	9,02	4,86	2,74	2,52	2,88	9,58
AIA	12,14	11,37	9,64	7,12	6,30	4,22	6,00	5,03	4,32	6,68
ANTZUOLA	4,82	4,13	5,49	7,97	5,00	4,02	3,65	5,45	3,50	2,35
IDIAZABAL	7,48	3,68	2,12	6,51	2,78	3,36	3,51	3,46	2,79	1,44
GETARIA	8,68	14,08	9,00	6,61	5,39	4,85	15,06	4,56	4,35	5,25
ZIZURKIL	14,30	2,38	5,44	7,78	3,31	3,34	6,66	3,89	4,22	3,91
ZESTOA	7,38	4,14	6,23	3,63	2,24	1,12	3,42	3,89	5,43	5,61
SORALUZE	6,12	1,34	1,99	2,41	1,99	1,47	2,69	2,51	3,04	2,36
ESKORIATZA	4,30	7,19	6,17	5,30	2,68	3,88	3,79	4,05	3,78	2,14
IBARRA	5,26	3,06	5,18	4,46	4,18	2,70	4,01	7,48	3,62	4,74
MUTRIKU	6,49	5,26	6,18	6,02	5,07	4,66	4,36	3,57	4,06	5,18
DEBA	5,32	4,17	4,04	4,09	6,47	4,80	5,09	6,36	7,32	6,28
LAZKAO	8,23	5,39	3,93	8,88	4,86	8,14	5,50	7,10	5,13	4,77
VILLABONA	2,73	7,68	3,70	4,67	4,01	2,71	3,87	3,26	3,91	3,59
ORIO	10,47	15,27	11,14	7,67	5,98	6,61	6,12	5,49	7,03	6,04
LEZO	6,89	10,18	4,39	4,76	5,60	5,18	7,45	5,75	6,79	6,49
USURBIL	7,09	9,66	8,07	4,86	4,92	5,84	10,50	9,70	6,36	7,64
URNIETA	4,00	19,50	5,17	5,40	2,01	1,93	2,25	3,76	2,99	2,49
ASTIGARRAGA	9,55	16,77	17,96	16,88	7,50	7,88	14,27	15,02	15,31	18,65
URRETXU	8,86	8,50	10,99	7,46	8,84	8,80	8,84	11,83	2,98	4,19
ARETXABALET	6,66	9,66	7,75	8,23	6,72	6,59	6,21	5,13	4,66	6,76
LEGAZPI	5,02	4,91	6,31	2,26	4,80	3,91	3,83	3,37	3,42	4,86
ZUMARRAGA	8,42	8,72	5,59	7,01	7,41	7,14	6,11	6,21	6,37	7,39
ZUMAIA	3,91	8,54	7,14	4,04	4,50	9,40	5,08	5,91	5,99	7,31
ORDIZIA	6,56	4,14	7,45	6,32	3,56	6,92	3,62	5,57	3,78	4,55
OIARTZUN	7,86	7,08	8,58	9,72	6,67	7,24	10,63	12,45	9,60	12,40
ONATI	8,09	5,58	6,26	3,29	3,01	3,24	9,02	5,26	3,85	4,60
ELGOIBAR	4,09	3,90	7,33	6,13	4,55	5,22	6,33	5,60	4,71	9,17
AZKOITIA	3,84	6,60	4,63	3,31	4,06	3,48	2,76	2,66	3,84	3,20
BEASAIN	9,35	4,94	5,68	4,84	10,79	3,65	8,03	6,39	5,08	6,94
BERGARA	9,45	9,03	7,39	7,02	5,55	6,21	5,12	6,67	6,28	6,95
ANDOAIN	3,67	4,81	3,90	3,40	2,95	2,61	5,15	4,45	3,74	4,20
AZPEITIA	5,24	3,92	4,63	3,15	3,11	3,36	4,94	4,68	5,18	3,04
PASAI	5,78	11,30	4,80	4,19	3,33	6,23	5,03	5,95	4,75	5,37
HONDARRIBIA	9,78	12,09	10,40	9,39	6,06	6,88	8,36	8,99	10,18	11,18
LASARTE-ORIA	2,81	8,03	1,59	3,69	4,98	2,53	5,59	5,02	4,57	3,40
TOLOSA	9,04	7,02	8,03	5,82	5,86	6,06	7,08	9,30	6,93	6,83
HERNANI	6,13	4,81	7,87	9,15	3,98	3,93	6,15	5,02	5,77	5,98
ARRASATE	5,65	4,93	4,64	4,99	3,89	5,81	8,27	6,15	5,38	5,52
ZARAUTZ	7,67	7,31	8,02	7,23	5,30	5,61	5,83	9,40	9,58	7,84
EIBAR	5,07	6,17	5,27	6,82	4,85	5,11	4,56	5,16	3,47	4,49
ERRENTERIA	4,77	3,72	3,67	3,57	3,25	3,21	3,92	3,99	4,63	3,63
IRUN	6,96	7,38	8,17	6,64	6,54	6,55	7,43	7,66	5,01	4,76
DONOSTIA	11,81	8,00	9,74	9,47	8,64	8,78	9,24	8,81	8,31	8,33
GIPUZKOA	8,03	7,19	7,34	6,91	5,96	6,14	7,01	7,04	6,30	6,50
0-1000	6,72	5,60	5,30	5,81	4,59	5,67	5,92	7,81	5,50	4,69
1.000-5.000	7,56	5,03	5,78	5,43	3,66	3,31	5,15	4,35	3,91	4,24
5.000-10.000	6,67	8,84	7,38	6,31	5,40	6,23	6,52	6,73	5,85	6,63
10.000-20.000	6,57	6,99	6,21	5,34	5,03	4,79	6,26	6,51	5,71	6,40
20.000-100.000	6,04	5,97	6,13	6,23	4,80	5,13	6,10	6,30	5,50	5,15
>100.000	11,81	8,00	9,74	9,47	8,64	8,78	9,24	8,81	8,31	8,33
GUZTIRA	8,03	7,19	7,34	6,91	5,96	6,14	7,01	7,04	6,30	6,50

Sarrerren adierazleak

ERROLDA FISKALEN KOBRANTZA MAILA
NIVEL DE COBRABILIDAD DE PADRONES FISCALES

	2010	2011	2012	2013	2014	2015	2016	2017	2018	2019
OREXA	96,62	93,65	92,79	88,14	94,28	86,37	90,36	90,04	94,47	91,07
GAINTZA	91,27	88,92	94,69	92,27	93,42	92,18	94,80	94,30	91,98	91,32
BALIARRAIN	93,93	84,10	89,09	97,39	95,22	97,80	97,90	94,01	99,88	96,30
ITSASO	0,00	0,00	0,00	0,00	0,00	0,00	0,00	97,89	98,62	94,82
BEIZAMA	92,51	90,67	87,92	79,17	95,27	90,50	93,24	95,89	94,68	94,77
GAZTELU	95,37	94,45	94,24	94,65	92,10	93,13	92,41	94,49	94,23	97,02
ALTZAGA	95,35	93,84	95,87	95,88	91,13	96,87	96,45	95,00	95,08	95,78
ARAMA	98,82	99,89	98,88	98,85	97,95	98,86	98,39	98,80	99,32	98,78
ORENDAIN	92,80	87,49	84,61	91,75	92,04	89,11	86,52	93,92	88,73	94,37
LEINTZ-GATZAGA	93,65	85,04	85,16	87,94	86,30	77,61	86,53	82,86	82,94	86,98
BELAUNTZA	86,56	84,74	84,25	83,12	86,11	84,54	85,76	82,43	87,01	88,00
ELDUAIN	87,88	87,49	96,62	97,34	96,82	96,86	95,12	97,72	97,27	99,41
ZERAIN	98,64	97,60	95,97	93,89	92,96	94,04	91,87	96,53	96,30	97,92
MUTILOA	94,90	92,00	86,78	89,82	91,01	89,72	92,73	94,23	93,52	88,31
LARRAUL	96,21	90,53	94,16	90,44	97,03	94,13	93,54	99,16	95,70	94,72
ALBIZTUR	92,87	85,70	95,85	96,26	95,55	95,46	90,20	94,29	95,37	96,55
HERNIALDE	94,77	91,85	91,55	96,38	95,25	92,73	93,42	93,34	92,35	92,43
ABALTZISKETA	99,22	94,32	96,54	91,66	96,34	96,65	95,00	98,34	96,44	95,38
ALKIZA	90,48	91,11	90,50	91,49	90,86	87,34	87,91	89,17	88,47	87,20
LEABURU	93,78	93,19	95,36	96,75	97,41	97,80	67,99	95,23	93,95	92,96
EZKIO	88,60	86,04	85,59	90,21	91,63	87,01	90,83	90,97	94,44	95,24
ALTZO	93,86	95,24	88,27	85,43	98,60	93,77	96,64	98,44	97,35	92,17
ADUNA	94,83	97,13	95,91	88,87	93,60	96,51	94,09	95,43	96,28	90,74
GABIRIA	93,91	96,53	93,92	92,07	94,94	91,12	90,68	94,52	92,67	95,00
IKAZTEGIETA	96,46	95,62	96,61	97,38	97,87	95,93	89,71	94,89	95,55	97,08
BIDANIA-GOITZ	96,34	96,18	94,54	94,75	94,12	96,05	92,46	96,05	95,20	96,67
ERREZIL	94,13	92,55	93,97	92,30	92,29	92,53	91,37	94,20	94,33	94,68
BERROBI	96,52	96,64	97,12	95,74	88,66	83,97	86,74	95,01	94,00	97,15
LIZARTZA	88,32	88,55	70,86	87,26	88,84	88,33	90,84	91,84	76,84	89,56
ITSASONDO	93,13	94,90	93,21	94,57	94,42	93,66	94,85	94,86	96,64	96,41
AIZARNAZABAL	86,51	82,81	80,65	86,12	84,92	97,23	91,37	98,37	96,53	97,20
AMEZKETA	95,39	96,21	95,97	97,48	96,31	95,42	95,00	94,55	94,04	95,19
OLABERRIA	96,76	96,34	97,29	87,52	98,76	95,74	98,80	96,58	97,87	98,68
BERASTEGI	96,97	96,35	97,21	97,28	95,32	96,85	97,57	96,42	95,10	96,27
ELGETA	91,65	93,99	89,65	86,35	86,74	87,77	87,01	88,28	92,12	91,91
ORMAIZTEGI	90,86	89,18	90,86	87,19	89,36	76,51	89,66	89,38	90,82	91,49
LEGORRETA	82,68	83,72	84,69	83,95	88,83	95,27	96,22	97,41	98,45	99,35
SEGURA	93,43	94,26	91,86	92,78	91,13	90,67	94,75	94,03	92,50	94,26
ZEGAMA	95,53	94,71	93,44	94,66	94,66	95,29	95,27	95,38	95,96	93,90
ASTEASU	86,55	89,11	88,06	89,31	91,86	92,57	91,48	94,35	90,81	94,32
ZALDIBIA	58,70	59,18	59,50	60,94	61,21	82,18	84,01	77,39	80,41	96,60
ATAUN	95,74	93,23	90,60	91,81	92,96	92,10	93,21	94,96	95,71	95,67
ALEGIA	88,01	90,07	90,60	89,53	89,38	85,45	89,69	91,13	91,30	94,73
IRURA	90,19	90,04	90,35	93,57	95,50	96,04	92,78	95,76	95,98	92,76
MENDARO	91,28	93,23	92,45	91,83	90,45	91,75	91,28	93,74	90,06	91,75
ANOETA	96,85	92,23	93,20	96,68	96,76	93,32	95,19	97,01	96,04	95,02
AIA	90,10	89,80	89,38	92,09	92,80	90,82	90,98	89,67	91,50	93,82
ANTZUOLA	95,82	95,48	88,19	93,14	95,21	94,06	93,80	95,78	96,02	96,25
IDIAZABAL	95,57	95,70	97,08	96,89	94,58	93,93	94,25	94,28	93,94	91,93
GETARIA	97,04	96,19	94,02	91,91	96,18	95,97	96,43	96,76	97,25	95,63
ZIZURKIL	96,51	94,08	95,61	93,80	93,40	89,99	91,66	92,66	92,73	94,19
ZESTOA	94,14	85,84	91,65	84,77	83,26	87,56	90,51	91,83	94,36	94,30
SORALUZE	94,65	90,96	93,10	90,57	91,47	89,96	89,74	93,18	94,08	91,84
ESKORIATZA	91,16	92,45	94,09	90,06	91,10	94,65	91,74	93,15	95,53	96,69
IBARRA	100,00	90,92	92,24	96,65	96,46	96,05	99,24	99,88	100,62	101,79
MUTRIKU	93,48	93,44	94,61	94,52	92,99	94,78	95,18	94,92	94,88	95,46
DEBA	94,50	95,21	94,02	93,95	95,27	96,62	97,16	97,33	98,15	98,45
LAZKAO	96,17	95,75	94,62	90,71	94,78	93,42	93,83	93,43	96,14	95,12
VILLABONA	97,04	94,47	96,33	91,18	94,34	94,48	95,07	95,60	97,19	97,07
ORIO	94,27	93,22	93,57	90,92	91,96	90,85	92,45	90,98	93,96	94,12
LEZO	95,57	92,48	86,45	83,74	93,30	91,85	90,38	92,07	93,76	92,07
USURBIL	97,33	94,58	96,23	87,66	84,38	88,05	83,97	90,28	95,79	93,61
URNIETA	96,75	94,37	92,36	91,77	94,04	94,97	96,74	96,55	94,82	95,06
ASTIGARRAGA	95,47	95,57	91,16	90,24	94,04	93,98	93,28	95,39	94,72	94,39
URRETXU	93,81	92,71	95,75	93,02	94,43	100,39	95,57	93,13	94,33	94,51
ARETXABAETA	94,58	93,43	95,32	91,82	94,01	93,67	93,75	95,28	95,06	94,79
LEGAZPI	93,87	96,36	94,90	96,18	97,12	97,40	97,46	96,02	97,44	97,94
ZUMARRAGA	98,44	97,78	97,05	97,18	97,70	97,65	98,00	97,41	97,06	97,46
ZUMAIA	96,82	95,93	94,82	95,23	95,42	92,73	90,41	89,13	91,58	92,16
ORDIZIA	93,11	95,61	93,90	92,05	93,16	93,99	96,46	96,69	97,71	97,98
OIARTZUN	89,39	86,71	88,59	87,27	87,15	90,41	91,14	91,88	91,40	89,96
OÑATI	98,68	98,03	98,14	97,27	96,83	97,33	96,58	95,58	97,45	97,65
ELGOIBAR	97,31	97,15	97,33	95,87	96,51	96,33	96,90	98,21	96,96	96,61
AZKOITIA	96,51	95,31	93,08	94,37	93,75	92,20	95,32	96,62	97,14	95,47
BEASAIN	95,02	94,80	95,62	94,99	95,46	95,72	96,85	92,60	96,18	96,51
BERGARA	96,37	95,89	93,94	93,81	93,64	94,19	96,92	97,57	97,23	97,77
ANDOAIN	89,14	91,11	87,97	89,63	95,68	92,47	93,99	93,89	94,14	94,71
AZPEITIA	95,71	95,28	93,65	89,28	88,20	93,68	93,73	92,55	93,18	94,06
PASAIA	93,65	94,58	86,64	75,50	90,13	92,08	93,90	94,54	95,43	95,69
HONDARRIBIA	94,55	95,29	93,81	83,66	92,87	92,79	92,97	92,52	94,51	93,80
LASARTE-ORIA	98,50	97,22	80,55	96,32	96,99	95,72	96,78	97,85	96,86	98,00
TOLOSA	95,77	94,57	91,87	91,93	92,85	92,65	93,12	95,51	95,10	95,72
HERNANI	95,44	95,34	93,45	93,00	93,97	95,07	94,15	95,03	95,79	96,89
ARRASATE	95,38	94,35	93,24	93,37	93,25	93,69	95,20	91,98	95,97	94,45
ZARAUTZ	94,79	95,49	95,94	94,63	95,31	96,21	96,43	96,77	93,97	96,42
EIBAR	95,97	94,92	93,19	92,17	94,34	95,60	95,45	95,63	95,38	95,90
ERRENTERIA	93,07	93,40	87,99	86,30	91,57	92,06	93,17	92,67	92,36	92,87
IRUN	94,28	94,33	95,02	91,65	94,87	95,12	95,35	95,68	95,91	97,34
DONOSTIA	95,95	94,97	94,65	94,03	94,80	94,19	93,77	94,89	92,19	95,73
GIPUZKOA	95,09	94,47	93,32	91,93	93,75	94,00	94,12	94,61	94,17	95,51
0-1000	93,26	92,42	91,41	90,31	94,03	93,66	93,14	95,10	95,11	95,09
1.000-5.000	92,15	90,42	90,99	90,43	90,98	91,85	92,65	93,68	94,28	94,92
5.000-10.000	94,72	93,74	93,99	91,80	93,53	94,21	93,46	94,40	95,72	95,33
10.000-20.000	95,45	95,32	91,98	90,09	92,90	93,55	94,39	94,40	95,12	95,16
20.000-100.000	94,52	94,39	93,14	91,52	93,96	94,63	94,96	94,72	94,95	95,81
>100.000	95,95	94,97	94,65	94,03	94,80	94,19	93,77	94,89	92,19	95,73
GUZTIRA	95,09	94,47	93,32	91,93	93,75	94,00	94,12	94,61	94,17	95,51

Bestelako adierazleak

GASTU OROKORRETARAKO DIRUZAINZAKO GERAKINA
REMANENTE DE TESORERÍA PARA GASTOS GENERALES

	2009	2010	2011	2012	2013	2014	2015	2016	2017	2018
OREXA	47,89	20,43	22,86	11,09	22,89	10,83	12,14	19,77	33,68	20,30
GAINTZA	-2,06	-18,76	-22,51	40,81	22,15	26,20	30,20	27,68	24,46	18,11
BALIARRAIN	60,35	328,13	137,07	75,15	99,33	132,90	129,05	152,84	157,54	166,31
ITSASO	0,00	0,00	0,00	0,00	0,00	0,00	0,00	0,00	76,40	85,69
BEIZAMA	9,72	1,58	0,25	4,54	17,98	24,52	41,18	35,48	57,20	59,26
GAZTELU	-31,97	10,15	-6,13	7,19	9,03	9,69	4,20	2,17	17,83	26,75
ALTZAGA	46,67	31,53	42,94	3,15	29,10	41,74	43,18	46,86	77,42	15,08
ARAMA	337,91	349,28	234,27	214,85	158,55	149,72	179,01	203,99	205,85	160,90
ORENDAIN	21,53	92,76	46,84	43,07	26,15	9,68	12,12	14,11	20,15	27,23
LEINTZ-GATZAGA	28,47	16,06	32,75	33,27	32,32	36,59	36,61	49,50	55,94	56,45
BELAUNTZA	44,21	29,13	28,48	34,74	30,73	35,45	39,01	32,12	40,51	52,34
ELDUAIN	33,93	19,63	-7,28	3,85	18,97	24,55	36,68	42,02	56,84	60,40
ZERAIN	32,82	20,75	54,55	0,25	2,56	0,45	-13,60	-29,79	-7,37	2,46
MUTILOA	39,70	6,36	7,87	1,35	0,35	4,26	22,68	23,95	42,54	82,55
LARRAUL	29,23	11,02	-6,90	2,09	5,98	14,40	20,39	18,52	35,65	30,00
ALBIZTUR	71,35	24,05	6,92	9,98	22,19	8,22	16,34	17,02	46,72	47,61
HERNALDE	65,73	8,09	-1,27	19,46	44,76	75,62	96,27	99,65	106,09	148,29
ABALTZISKETA	28,26	7,06	9,16	0,09	6,28	14,80	20,98	34,12	62,57	35,59
ALKIZA	37,49	-4,79	-5,89	-0,06	5,56	24,16	19,25	11,08	30,44	21,69
LEABURU	63,73	26,43	13,96	29,79	38,70	49,37	38,48	33,14	124,88	100,78
EZKIO	11,19	16,45	67,32	82,41	101,00	95,94	73,26	58,13	69,63	95,56
ALTZO	46,43	53,06	61,31	52,24	49,31	60,74	70,51	75,40	51,52	44,39
ADUNA	45,01	7,32	-13,17	34,81	39,67	63,88	64,35	67,54	133,75	112,89
GABIRIA	32,56	14,35	-6,74	2,83	0,59	2,57	2,49	2,69	35,66	59,76
IKAZTEGIETA	17,72	23,54	32,32	38,40	38,64	48,72	58,28	65,25	73,29	75,81
BIDANIA-GOITZ	0,52	-1,50	-6,10	-1,21	0,88	7,82	0,84	4,23	13,94	26,78
ERREZIL	-0,44	0,98	-9,03	5,67	3,59	20,30	18,55	15,04	28,85	35,20
BERROBI	11,66	2,38	-7,34	5,80	12,98	6,24	13,52	0,11	4,10	6,78
LIZARTZA	21,63	15,70	2,31	11,34	8,11	8,09	17,16	27,73	45,68	53,37
ITSASONDO	95,47	31,71	55,62	28,99	31,22	42,14	46,06	48,52	61,96	49,77
AIZARNAZABAL	17,19	17,95	13,53	1,11	14,00	24,98	25,57	22,28	30,02	45,29
AMEZKETA	14,97	26,81	15,35	25,51	24,16	31,95	33,34	43,91	49,10	41,93
OLABERRIA	-4,52	10,71	17,45	37,15	30,33	43,09	109,50	66,14	74,13	106,81
BERASTEGI	33,63	22,36	21,08	16,34	33,64	52,09	21,63	31,21	14,12	23,20
ELGETA	11,29	21,93	8,20	17,19	-4,37	3,98	7,80	4,45	16,39	16,38
ORMAIZTEGI	9,49	4,63	0,15	12,15	22,52	38,37	35,54	52,50	99,20	66,39
LEGORRETA	12,19	22,17	20,72	22,53	42,27	60,55	25,65	13,61	13,69	9,67
SEGURA	0,05	1,41	0,53	0,05	0,04	4,20	1,27	5,02	5,86	42,94
ZEGAMA	29,34	10,59	5,30	13,44	9,95	13,22	10,40	18,10	22,23	32,72
ASTEASU	63,91	-0,14	-14,34	3,18	6,22	12,78	11,57	27,02	35,04	55,50
ZALDIBIA	33,33	45,58	17,49	10,19	9,59	6,15	13,69	16,93	26,27	74,81
ATAUN	55,02	10,43	-15,54	-2,08	23,43	24,34	27,96	41,89	33,17	40,69
ALEGIA	80,84	75,07	66,41	18,76	26,00	30,13	29,10	35,76	53,28	37,83
IRURA	27,46	16,50	-0,27	14,46	13,22	13,15	13,47	15,56	25,68	30,64
MENDARO	21,59	32,54	35,66	31,40	44,86	58,81	70,74	85,80	99,84	105,07
ANOETA	-22,00	-17,53	2,69	20,73	34,81	26,25	39,90	53,19	42,14	57,72
AIA	6,41	8,56	6,76	22,42	28,82	51,68	33,71	2,02	25,00	27,00
ANTZUOLA	40,14	38,97	23,13	31,21	26,65	19,62	24,84	32,32	40,45	30,10
IDIAZABAL	55,16	19,52	6,96	14,10	16,90	13,93	11,05	17,39	17,80	14,58
GETARIA	-3,43	21,72	-3,18	-2,63	-3,99	33,94	28,27	5,22	15,61	16,59
ZIZURKIL	-6,69	1,21	7,22	0,05	0,08	0,57	0,05	-4,88	-3,97	0,52
ZESTOA	7,44	24,31	20,89	28,51	32,90	31,54	25,40	28,12	34,82	28,52
SORALUZE	60,30	13,98	-0,97	6,02	6,69	8,12	1,89	9,72	14,72	26,31
ESKORIATZA	38,09	34,71	40,80	39,48	25,41	21,91	24,79	26,35	31,62	36,92
IBARRA	19,13	11,23	1,79	13,78	16,61	13,23	10,89	17,57	26,08	28,90
MUTRIKU	0,15	0,00	-4,31	6,22	5,60	8,74	10,65	12,71	22,51	31,40
DEBA	71,30	62,21	25,40	22,18	28,46	29,15	20,62	27,51	35,81	68,37
LAZKAO	18,68	23,36	7,59	16,48	44,83	46,87	61,84	80,30	71,93	114,57
VILLABONA	14,72	10,71	9,25	21,91	14,70	12,86	25,38	23,19	26,40	32,91
ORIO	141,01	168,48	141,10	115,41	91,23	87,77	88,96	90,42	88,90	92,34
LEZO	11,89	10,01	0,20	1,39	13,41	19,25	26,64	34,55	27,75	28,48
USURBIL	30,75	20,04	11,81	-2,73	6,86	11,10	10,61	13,88	12,03	17,37
URNIETA	60,22	48,27	51,62	60,55	65,89	71,23	74,66	80,29	88,18	83,94
ASTIGARRAGA	-0,26	14,10	21,80	15,88	11,50	10,99	20,63	44,28	59,04	104,48
URRETXU	17,27	4,08	-6,15	1,92	2,70	7,38	10,45	21,11	33,26	36,68
ARETXABALETA	41,34	32,70	12,40	-2,22	4,33	8,97	10,02	8,76	17,14	30,05
LEGAZPI	16,44	21,83	6,98	17,79	18,84	17,35	17,73	23,44	20,26	24,15
ZUMARRAGA	40,47	28,29	14,17	20,79	16,60	16,15	10,10	14,19	15,89	21,24
ZUMAIA	39,89	21,72	2,98	11,93	3,38	12,57	28,02	34,30	43,35	41,79
ORDIZIA	14,72	9,39	6,84	3,32	5,01	5,91	8,37	7,84	8,56	10,43
OIARTZUN	-13,12	-8,75	-19,72	-4,10	4,61	13,49	21,72	33,26	36,72	40,80
ONATI	14,65	17,68	45,55	37,07	40,51	34,01	22,35	17,07	11,17	19,88
ELGOIBAR	35,79	12,68	13,09	18,44	23,14	34,62	35,11	42,10	48,99	47,76
AZKOITIA	15,73	12,36	-3,53	4,84	11,90	16,64	18,12	32,81	32,64	33,50
BEASAIN	47,25	48,33	42,90	35,22	44,01	44,31	45,96	57,98	61,01	72,32
BERGARA	1,71	2,54	0,20	1,63	14,34	12,33	9,70	13,44	16,92	22,02
ANDOAIN	14,65	11,03	6,64	-2,38	-4,17	0,52	10,89	13,74	23,15	31,12
AZPEITIA	40,77	43,52	33,25	41,71	48,74	50,79	46,09	56,10	39,85	37,75
PASAI	2,66	12,59	1,08	3,68	1,35	6,68	5,19	3,17	12,27	20,50
HONDARRIBIA	143,29	139,43	142,48	131,24	135,02	144,17	157,28	178,62	195,16	205,64
LASARTE-ORIA	17,84	23,65	5,00	10,84	8,92	13,21	20,50	22,65	37,16	57,91
TOLOSA	37,73	28,63	18,97	18,26	23,05	7,59	33,54	37,23	38,87	45,84
HERNANI	12,15	2,80	0,04	12,51	13,60	22,05	13,75	38,02	38,25	46,88
ARRASATE	14,22	13,74	17,30	14,00	8,97	13,02	14,71	26,67	34,32	36,44
ZARAUTZ	-6,85	0,44	2,88	11,78	14,68	15,83	16,92	19,81	24,17	22,36
EIBAR	13,71	11,06	6,34	9,11	19,70	22,64	28,95	51,40	57,25	62,73
ERRENTERIA	7,51	10,12	2,66	2,01	4,26	7,19	12,22	17,47	24,44	29,78
IRUN	6,61	3,06	4,64	13,92	24,81	22,22	23,96	31,28	36,25	35,19
DONOSTIA	4,68	18,12	6,42	6,62	6,20	9,93	17,79	17,22	21,80	41,69
GIPUZKOA	17,87	20,09	13,04	14,80	17,41	20,05	24,74	29,54	34,57	44,58
0-1000	32,32	28,88	23,76	27,89	30,74	38,59	50,54	44,40	59,56	65,39
1.000-5.000	26,62	19,81	12,69	17,09	19,02	23,18	20,79	23,03	29,87	34,61
5.000-10.000	29,09	25,05	14,05	18,88	20,24	22,77	28,01	34,55	38,07	50,40
10.000-20.000	32,58	30,59	25,60	25,45	29,83	31,21	35,23	41,15	46,10	52,83
20.000-100.000	7,13	6,99	6,00	10,49	15,42	17,19	18,94	29,62	34,69	37,29
>100.000	4,68	18,12	6,42	6,62	6,20	9,93	17,79	17,22	21,80	41,69
GUZTIRA	17,87	20,09	13,04	14,80	17,41	20,05	24,74	29,54	34,57	44,58

Bestelako adierazleak

LIKIDEZIA
LIQUIDEZ

	2009	2010	2011	2012	2013	2014	2015	2016	2017	2018
OREXA	1,91	0,39	1,39	0,31	0,03	0,12	0,01	0,00	0,00	0,00
GAINTZA	2,97	0,90	0,27	0,03	0,20	0,03	0,03	0,02	0,02	0,01
BALIARRAIN	13,26	23,19	38,07	4,69	1,63	3,25	7,54	4,45	1,20	0,17
ITSASO	0,00	0,00	0,00	0,00	0,00	0,00	0,00	0,00	0,00	0,00
BEIZAMA	0,41	0,43	0,23	0,20	0,05	0,03	0,02	0,00	0,00	0,00
GAZTELU	0,80	1,22	1,41	0,03	0,08	0,02	0,02	0,00	0,00	0,00
ALTZAGA	5,20	2,69	2,96	0,58	0,04	0,03	3,10	0,15	0,26	1,35
ARAMA	45,99	24,85	42,42	22,63	2,08	24,12	14,36	6,82	2,33	-0,26
ORENDAIN	0,87	0,21	0,07	1,55	0,84	0,55	0,01	4,92	10,32	0,03
LEINTZ-GATZAGA	0,33	0,07	0,36	0,10	0,05	0,05	0,03	0,00	0,00	0,00
BELAUNTZA	3,34	0,57	1,68	0,58	0,17	0,04	0,02	0,00	0,00	0,00
ELDUAIN	1,87	1,18	0,19	0,08	0,00	0,03	0,02	0,00	0,00	0,00
ZERAIN	0,09	0,04	2,09	1,31	0,02	0,02	-0,03	0,00	-0,17	0,00
MUTILOA	1,87	0,54	0,23	0,01	0,01	0,01	0,01	0,01	0,03	0,00
LARRAUL	2,21	2,68	0,04	0,01	0,01	0,02	0,02	0,00	0,00	0,00
ALBIZTUR	0,41	4,87	2,05	0,92	0,76	3,23	2,42	0,00	0,00	0,00
HERNALDE	2,15	0,28	0,35	0,07	0,01	0,01	0,01	0,00	0,00	0,00
ABALTZISKETA	3,02	0,24	0,08	-0,02	0,02	0,02	0,02	0,00	0,00	0,00
ALKIZA	0,28	0,03	0,06	0,01	0,01	0,02	0,02	0,00	0,00	0,00
LEABURU	4,76	2,57	0,27	0,13	0,04	0,05	0,03	0,00	0,00	0,00
EZKIO	7,61	0,00	0,00	0,00	0,00	0,00	0,00	0,00	0,00	0,00
ALTZO	3,93	0,00	0,00	0,00	0,00	0,00	0,00	0,00	0,00	0,00
ADUNA	0,03	0,19	0,19	0,01	0,02	0,05	0,04	0,03	0,06	0,00
GABIRIA	0,34	0,92	0,01	0,01	0,01	0,00	0,00	0,00	0,81	0,00
IKAZTEGIETA	0,21	0,27	0,06	0,04	0,04	0,04	0,03	0,00	0,00	0,00
BIDANIA-GOITZ	0,09	0,08	0,07	0,01	0,01	0,01	0,01	0,00	0,00	0,00
ERREZIL	0,00	0,00	0,00	0,00	0,00	0,00	0,00	0,00	0,00	0,00
BERROBI	0,00	0,00	0,00	0,00	0,00	0,00	0,00	0,00	1,09	0,00
LIZARTZA	0,29	0,05	0,11	0,03	0,01	0,02	0,01	0,00	0,00	0,00
ITSASONDO	8,60	1,50	2,31	0,75	0,46	1,45	3,86	1,34	0,21	0,00
AIZARNAZABAL	0,14	0,62	1,35	0,75	1,02	0,82	0,50	0,45	0,07	0,00
AMEZKETA	0,73	0,21	0,24	0,11	0,05	0,04	0,02	0,32	0,08	0,00
OLABERRIA	5,35	0,22	2,56	6,51	10,19	24,49	3,30	4,30	3,01	1,67
BERASTEGI	2,98	0,99	0,49	0,99	0,36	1,82	4,99	0,70	0,20	0,00
ELGETA	0,35	4,96	0,00	0,00	0,00	0,00	0,00	0,00	0,00	0,00
ORMAIZTEGI	0,71	0,19	0,19	0,16	0,05	0,24	0,02	0,62	0,04	0,04
LEGORRETA	0,18	0,22	0,47	0,22	0,05	2,38	2,90	0,64	0,04	0,02
SEGURA	0,13	-0,09	0,48	0,01	0,01	0,08	-0,04	0,00	0,00	0,01
ZEGAMA	1,94	0,02	0,01	0,02	0,04	0,02	0,01	0,00	0,00	0,00
ASTEASU	10,24	7,99	0,04	0,00	0,00	4,01	0,78	0,48	0,07	0,02
ZALDIBIA	0,39	-0,17	0,95	0,08	0,00	0,00	0,00	0,00	0,00	0,00
ATAUN	12,62	1,10	0,50	0,09	0,05	0,04	0,02	0,05	0,02	0,01
ALEGIA	1,32	0,08	0,23	0,10	0,05	0,03	0,02	0,00	0,00	0,00
IRURA	2,53	4,63	8,23	4,27	4,42	2,32	0,25	0,09	0,00	0,00
MENDARO	5,75	0,00	0,00	0,00	0,00	11,39	6,78	3,64	2,26	0,65
ANOETA	0,66	0,01	0,05	0,03	0,02	6,44	2,99	1,03	0,00	0,00
AIA	0,50	0,05	0,53	0,63	1,28	3,14	1,62	0,00	0,00	0,00
ANTZUOLA	0,11	0,03	0,04	1,83	0,59	0,03	0,01	0,00	0,00	0,00
IDIAZABAL	19,99	3,10	2,45	0,47	0,20	0,59	0,01	0,00	0,00	0,00
GETARIA	0,10	0,97	2,17	0,91	0,78	0,36	0,36	0,06	0,00	0,00
ZIZURKIL	0,53	0,39	0,22	2,19	0,04	0,73	0,11	0,01	0,00	0,00
ZESTOA	0,06	1,25	0,08	5,07	3,27	9,17	2,33	2,98	0,03	0,09
SORALUZE	1,89	0,34	0,56	0,68	0,61	0,35	0,01	0,00	0,00	0,00
ESKORIATZA	5,62	2,97	7,21	5,77	11,61	2,04	2,95	1,43	0,94	0,21
IBARRA	9,58	2,65	4,84	3,84	0,27	2,66	1,56	0,28	0,16	0,04
MUTRIKU	0,30	0,10	0,57	0,39	1,22	1,02	0,47	0,58	0,49	0,18
DEBA	16,72	3,32	3,72	4,87	5,33	3,21	0,97	0,70	0,31	0,07
LAZKAO	1,80	1,78	2,34	0,64	2,07	7,41	4,77	2,96	0,83	0,98
VILLABONA	2,13	5,05	0,00	0,00	0,00	0,00	0,00	0,00	0,00	0,00
ORIO	15,79	25,04	37,80	35,45	24,66	12,94	6,80	3,41	1,61	1,30
LEZO	0,25	0,26	0,28	0,10	0,05	0,11	0,40	0,21	0,17	0,12
USURBIL	3,99	0,19	-0,07	0,04	0,04	-1,14	0,00	-0,01	-0,02	-0,03
URNIETA	15,58	7,21	17,01	11,29	20,10	5,87	6,33	3,64	0,56	0,12
ASTIGARRAGA	0,89	1,75	3,87	6,43	3,82	5,48	2,10	1,07	0,70	0,91
URRETXU	2,41	1,03	0,58	0,04	0,01	0,01	0,13	0,08	0,01	0,01
ARETXABALET	7,14	2,48	0,74	4,81	0,02	2,44	0,41	0,13	0,26	0,01
LEGAZPI	0,87	0,53	0,65	1,31	2,26	1,54	0,75	0,22	0,07	0,00
ZUMARRAGA	9,25	4,42	5,07	3,29	3,14	1,60	0,70	0,02	0,05	0,02
ZUMAIA	7,98	3,04	2,56	0,93	2,22	1,05	0,68	0,27	0,00	0,00
ORDIZIA	9,79	5,46	3,22	2,95	1,38	0,57	0,19	0,09	0,22	0,00
OIARTZUN	0,43	0,33	0,08	0,01	0,01	0,09	0,33	0,44	0,26	0,12
ONATI	8,23	7,48	8,79	14,53	12,80	6,54	3,24	0,67	0,59	0,14
ELGOIBAR	6,42	0,67	0,61	0,34	0,09	0,11	0,07	0,01	0,00	0,00
AZKOITIA	1,27	3,20	4,03	2,68	2,34	2,16	2,11	2,51	-0,01	-0,01
BEASAIN	9,40	2,99	6,59	4,87	2,47	3,28	2,32	2,61	0,23	0,13
BERGARA	2,41	1,00	2,18	3,56	1,81	1,67	1,14	0,42	0,06	0,07
ANDOAIN	0,87	0,27	0,22	0,69	0,06	0,04	0,02	0,01	0,00	0,06
AZPEITIA	4,65	6,44	9,34	9,27	12,49	9,82	3,31	3,86	2,15	0,60
PASAIA	1,47	0,91	1,98	1,11	1,73	0,64	0,25	0,25	0,10	0,02
HONDARRIBIA	28,11	17,15	31,75	20,74	21,37	9,92	4,72	1,26	0,00	0,00
LASARTE-ORIA	2,17	2,47	3,55	2,77	3,75	0,64	1,77	1,16	0,56	0,61
TOLOSA	8,71	5,88	5,98	3,94	5,17	2,55	1,49	0,50	0,21	0,01
HERNANI	5,03	0,64	0,52	1,15	2,13	1,65	0,67	0,66	0,30	0,15
ARRASATE	10,12	0,98	1,04	3,99	2,44	0,78	0,75	0,07	0,39	0,11
ZARAUZ	1,39	0,74	1,06	0,40	1,72	1,45	0,97	0,42	0,31	0,09
EIBAR	6,77	2,23	4,72	3,76	3,42	3,08	2,34	0,92	0,56	0,26
ERRENTERIA	1,74	0,75	1,26	0,57	0,42	0,32	0,30	0,21	0,12	0,05
IRUN	3,19	0,47	1,81	1,96	3,68	2,73	2,00	0,34	0,19	0,03
DONOSTIA	0,12	0,51	1,23	0,21	0,07	0,07	0,04	0,03	0,04	0,01
GIPUZKOA	3,89	2,05	3,17	2,58	2,64	1,79	1,05	0,53	0,24	0,10
0-1000	3,29	1,47	2,32	1,65	1,64	4,64	1,19	0,96	0,74	0,22
1.000-5.000	3,99	1,58	1,83	1,88	1,85	2,50	1,35	0,70	0,21	0,06
5.000-10.000	5,97	3,72	5,15	4,80	4,40	2,91	1,68	0,91	0,35	0,25
10.000-20.000	6,58	4,24	6,06	5,05	5,07	2,83	1,59	0,96	0,33	0,13
20.000-100.000	4,36	0,90	1,76	1,91	2,38	1,72	1,23	0,41	0,28	0,10
>100.000	0,12	0,51	1,23	0,21	0,07	0,07	0,04	0,03	0,04	0,01
GUZTIRA	3,89	2,05	3,17	2,58	2,64	1,79	1,05	0,53	0,24	0,10

UdaIGIDA



Adierazleak.
Balio
absolutuak

Finantza-tutoretzaren adierazleak

AURREZKI GORDINA
AHORRO BRUTO

	2009	2010	2011	2012	2013	2014	2015	2016	2017	2018
OREXA	-26.505	23.679	15.381	40.243	38.378	30.663	22.648	68.366	32.026	3.923
GAINTZA	-31.199	29.093	9.108	31.814	67.328	23.158	28.831	26.544	3.479	11.527
BALIARRAIN	80.582	107.676	38.127	106.433	128.125	52.365	92.186	87.664	89.232	91.731
ITSASO	0	0	0	0	0	0	0	0	117.640	86.972
BEIZAMA	18.818	28.365	7.908	102.920	75.576	104.169	113.399	62.174	80.710	76.235
GAZTELU	-11.852	23.028	8.133	10.595	22.523	36.529	22.506	31.509	-27.239	41.156
ALTZAGA	27.623	57.557	-14.470	38.763	80.789	52.429	77.909	69.866	58.963	105.633
ARAMA	58.471	74.707	106.505	79.822	144.881	198.200	83.925	66.914	91.033	105.022
ORENDAIN	54.042	72.525	-554	-367	30.711	20.191	42.430	47.670	31.382	67.964
LEINTZ-GATZAGA	6.625	79.609	74.001	40.984	75.296	94.868	124.654	97.077	62.596	131.367
BELAUNTZA	60.910	86.139	35.391	74.861	70.800	97.109	91.706	124.859	88.550	102.544
ELDUAIN	64.124	-14.087	-64.606	64.842	66.489	71.679	91.773	164.811	68.955	99.823
ZERAIN	-17.490	58.985	102.997	67.494	67.293	71.669	65.238	20.419	44.610	110.942
MUTILOA	263.605	389.114	183.307	224.026	130.334	205.061	265.856	267.742	545.629	711.001
LARRAUL	-25.459	36.302	20.097	60.277	56.070	68.924	94.415	54.217	64.987	14.411
ALBIZTUR	-60.657	23.954	-15.396	44.368	72.310	369.939	72.245	61.467	112.462	198.588
HERNIALDE	23.509	29.881	106.520	106.520	130.777	154.047	136.898	110.099	117.418	99.215
ABALTZISKETA	146.523	129.897	63.132	94.956	93.882	75.040	128.116	129.896	138.615	135.899
ALKIZA	9.685	44.019	32.054	60.957	49.233	70.481	68.348	52.266	82.059	46.064
LEABURU	56.396	100.571	16.199	158.431	121.383	151.777	112.594	137.108	152.160	152.821
EZKIO	40.295	155.070	227.882	396.795	342.924	505.723	370.482	304.608	122.395	212.082
ALTZO	73.149	109.225	18.092	120.356	171.537	276.588	151.923	116.384	135.580	134.421
ADUNA	185.831	69.610	-14.692	233.704	597.964	372.185	438.664	855.000	134.535	341.194
GABIRIA	2.891	59.259	18.461	121.922	95.438	90.473	100.314	83.161	103.366	141.801
IKAZTEGIETA	100.600	234.864	71.589	112.016	133.072	114.527	105.088	115.682	142.882	127.946
BIDANIA-GOIZATZ	27.894	96.889	73.609	176.961	155.581	227.223	190.004	200.725	164.088	176.395
ERREZIL	63.538	98.598	91.959	226.799	243.585	286.374	285.405	309.449	281.522	326.430
BERROBI	143.583	-53.415	-44.322	145.475	202.332	146.488	136.876	99.465	109.073	125.599
LIZARTZA	46.608	-6.579	-16.175	77.103	30.003	97.658	96.309	126.615	130.186	127.745
ITSASONDO	77.905	102.913	89.432	127.918	145.324	162.190	173.028	159.008	211.945	205.827
AIZARNAZABAL	133.129	189.334	261.022	277.474	490.728	494.849	365.390	421.067	373.034	347.362
AMEZKETA	341.405	294.573	239.554	195.504	307.306	356.439	499.778	546.883	440.774	446.726
OLABERRIA	385.241	360.939	771.944	1.192.334	805.697	1.113.981	1.395.155	1.145.427	1.344.197	907.408
BERASTEGI	182.443	160.924	-142.028	274.746	450.709	498.840	489.210	453.191	600.074	603.642
ELGETA	45.059	261.992	397.836	404.842	324.574	478.253	305.139	163.177	261.182	218.887
ORMAZTEGI	116.626	198.203	170.656	310.421	263.055	294.592	280.437	332.170	326.004	831.025
LEGORRETA	111.982	255.446	213.828	202.892	610.387	368.056	265.222	87.122	200.503	352.760
SEGURA	601.296	167.718	305.845	121.015	283.670	338.149	194.938	256.746	289.768	318.302
ZEGAMA	19.585	195.369	153.378	288.887	214.784	206.089	229.231	213.332	239.742	392.828
ASTEASU	627.636	210.900	191.786	592.979	505.433	558.396	569.226	549.974	416.273	522.598
ZALDIBIA	226.314	126.634	120.837	246.111	236.161	203.372	146.795	238.355	392.011	355.031
ATAUN	240.706	245.712	224.375	360.004	333.750	484.720	397.294	443.738	301.782	213.814
ALEGIA	341.043	178.102	125.809	372.946	339.625	328.893	359.129	248.676	344.798	506.257
IRURA	274.280	112.566	22.061	293.024	410.762	259.669	340.772	343.981	357.190	654.609
MENDARO	398.200	599.782	475.113	591.275	734.075	687.335	732.304	757.866	701.823	813.231
ANOETA	-152.046	376.464	540.573	400.911	529.732	410.015	472.021	543.960	425.922	918.374
AIA	385.090	527.491	420.772	685.686	537.333	566.381	629.305	630.487	726.325	667.153
ANTZUOLA	179.648	465.539	547.097	511.149	422.191	456.536	613.024	628.814	538.356	512.478
IDIAZABAL	216.608	659.993	295.577	528.881	463.948	321.842	554.527	522.562	494.263	285.193
GETARIA	-129.272	513.526	449.033	666.743	669.774	546.702	479.565	396.217	403.147	665.190
ZIZURKIL	202.506	80.304	-104.654	311.710	401.623	464.714	682.567	524.688	632.532	692.677
ZESTOA	714.384	819.598	813.623	1.054.633	1.066.759	1.770.189	883.762	988.295	1.115.379	1.253.386
SORALUZE	90.902	130.703	365.325	729.385	707.710	874.916	752.615	744.997	735.399	817.480
ESKORIATZA	668.641	1.300.820	616.973	1.009.557	1.001.931	1.023.726	1.053.874	979.719	1.221.970	1.196.159
IBARRA	-30.282	307.290	197.479	1.017.175	490.518	399.406	891.972	980.071	954.431	984.818
MUTRIKU	-112.141	826.166	773.171	1.439.721	1.358.259	1.258.833	1.394.824	1.436.209	1.412.808	1.779.033
DEBA	503.789	613.267	348.708	1.007.588	1.001.193	841.263	1.278.263	1.066.734	1.397.437	1.164.238
LAZKAO	1.316.431	1.459.396	1.028.271	1.908.625	1.680.623	2.121.178	1.730.732	1.421.749	1.458.187	1.740.885
VILLABONA	383.061	1.385.589	505.356	937.985	970.121	769.784	1.301.078	1.173.803	1.168.937	1.491.469
ORIO	527.449	-134.274	148.234	351.532	123.150	775.872	406.221	845.362	1.102.386	1.533.495
LEZO	1.279.169	1.401.919	447.107	1.375.545	1.940.210	1.717.666	2.074.628	1.801.415	1.191.665	1.808.872
USURBIL	1.745.574	1.092.547	416.942	1.262.883	591.052	1.481.056	1.783.534	1.840.854	1.274.087	1.807.565
URNIETA	1.017.653	2.365.969	965.031	1.697.319	1.221.469	1.746.770	1.411.550	1.826.598	1.463.784	1.795.701
ASTIGARRAGA	-22.873	1.292.995	518.527	1.465.088	717.900	1.003.652	1.752.207	1.350.564	1.350.140	3.166.649
URRETXU	327.777	311.274	496.841	998.364	801.329	1.384.684	1.429.906	2.065.981	1.738.271	1.921.467
ARETXABALETA	478.903	1.481.118	931.536	2.007.821	2.659.629	2.572.556	1.805.199	2.561.794	2.190.685	2.771.552
LEGAZPI	2.817.941	21.455	883.875	1.431.581	1.337.373	1.494.330	2.064.271	1.865.940	2.229.317	2.386.927
ZUMARRAGA	152.918	1.612.799	1.075.321	1.876.822	1.928.585	2.016.025	1.868.853	1.539.929	1.799.395	2.285.869
ZUMAIA	301.329	725.567	1.064.622	1.378.344	1.400.746	2.526.058	2.694.088	2.642.111	2.520.222	2.633.365
ORDIZIA	908.665	1.713.214	836.714	1.358.043	1.543.143	943.439	1.729.379	1.088.664	769.797	2.127.607
OIARTZUN	1.082.917	1.918.872	1.398.950	3.833.144	2.874.111	3.968.813	5.133.807	4.016.348	4.216.277	5.378.559
ONATI	2.790.851	2.598.595	2.990.644	2.085.455	2.957.932	2.540.913	2.628.394	2.577.419	2.169.038	3.247.125
ELGOIBAR	-322.539	1.258.559	1.674.234	2.085.461	2.000.526	2.240.864	2.325.797	1.904.177	2.769.776	3.421.626
AZKOITIA	1.300.985	1.901.117	1.702.086	2.934.651	3.498.364	3.619.526	3.217.308	2.873.034	2.453.454	3.054.595
BEASAIN	2.943.782	3.902.771	3.077.483	4.153.024	4.989.435	3.990.885	4.685.817	4.038.301	4.249.032	5.546.389
BERGARA	1.662.661	3.455.675	1.965.427	3.745.795	3.823.726	3.908.888	3.476.012	3.955.195	3.624.274	5.383.883
ANDOAIN	-557.559	879.172	268.295	826.233	1.561.685	2.627.076	3.388.467	2.224.435	2.911.304	2.720.523
AZPEITIA	4.107.720	4.035.421	3.575.079	5.467.497	3.918.831	3.993.398	4.517.793	4.555.160	4.318.658	4.646.491
PASAIÁ	-1.232.410	3.136.298	-120.927	1.701.911	1.260.773	2.456.612	1.341.253	2.173.653	1.462.242	3.030.946
HONDARRIBIA	3.954.318	5.889.964	4.672.591	5.764.675	6.038.309	5.807.761	7.410.600	7.763.972	6.943.821	7.351.350
LASARTE-ORIA	503.654	2.533.973	898.288	2.435.120	2.512.526	2.033.598	3.789.874	3.175.142	4.684.002	5.468.862
TOLOSA	1.853.457	3.141.746	4.172.143	4.008.837	3.453.657	4.964.411	5.008.530	4.563.972	5.216.229	5.766.312
HERNANI	817.107	2.386.262	2.265.014	5.268.710	3.070.054	3.669.475	5.016.200	4.473.143	5.311.972	6.023.133
ARRASATE	3.001.792	5.069.139	3.154.744	4.632.845	4.850.099	6.119.205	8.555.011	6.259.043	6.815.476	6.994.106
ZARAUTZ	1.080.030	4.580.183	4.613.978	5.107.216	4.905.708	5.395.643	5.094.315	5.258.502	6.554.992	6.168.433
EIBAR	1.381.947	5.110.299	3.277.820	6.256.039	6.104.942	5.881.543	7.292.806	6.933.480	5.527.039	6.315.672
ERRENTERIA	3.243.900	6.498.455	3.621.177	6.682.247	7.234.172	6.809.662	6.913.240	5.371.200	7.125.999	7.415.476
IRUN	2.808.986	14.533.996	8.620.447	14.573.633	14.660.811	16.216.024	18.639.603	17.710.277	15.829.062	16.1

Finantza-tutoretzaren adierazleak

LEGEZKO ZORPETZE-MAILA
NIVEL DE ENDEUDAMIENTO LEGAL

	2011	2012	2013	2014	2015	2016	2017	2018	2019	2020
OREXA	7.810	0	0	0	0	0	12.886	11.571	11.606	11.673
GAINTZA	13.666	13.815	13.421	13.447	13.406	13.393	4.952	0	0	0
BALIARRAIN	19.214	19.420	18.874	18.908	18.855	18.839	4.705	0	0	0
ITSASO	0	0	0	0	0	0	0	0	0	0
BEIZAMA	16.247	16.546	15.554	15.630	15.486	15.436	7.602	7.590	7.578	7.566
GAZTELU	21.534	21.860	20.936	21.003	20.889	20.850	30.054	11.773	9.221	9.221
ALTZAGA	13.577	13.607	0	0	0	0	0	0	0	0
ARAMA	0	0	0	0	0	0	0	0	0	0
ORENDAIN	29.031	29.617	27.668	12.553	12.121	12.071	12.059	12.040	12.022	12.002
LEINTZ-GATZAGA	0	0	0	0	0	0	0	0	0	0
BELAUNTZA	15.869	16.107	15.432	15.480	15.396	15.367	0	0	0	0
ELDUAIN	5.877	5.895	5.470	5.408	5.256	5.111	4.937	4.689	4.302	3.610
ZERAIN	61.199	68.241	77.862	37.552	37.570	37.607	68.989	32.753	29.186	23.490
MUTILOA	73.270	66.031	39.332	39.424	71.201	66.451	56.137	44.580	42.113	0
LARRAUL	15.501	15.429	15.064	14.935	14.762	8.273	8.214	4.043	4.039	4.035
ALBIZTUR	0	0	8.383	8.421	7.868	0	13.317	13.317	13.263	13.210
HERNIALDE	0	0	0	0	0	0	0	0	0	0
ABALTZISKETA	7.487	7.570	16.361	16.608	11.814	7.333	3.663	0	0	15.774
ALKIZA	0	0	0	0	0	0	0	0	0	0
LEABURU	45.297	45.826	44.401	44.494	44.356	44.294	66.722	46.669	44.941	46.319
EZKIO	21.257	0	0	0	0	0	0	0	0	0
ALTZO	0	0	0	0	0	0	0	0	0	0
ADUNA	26.032	60.425	57.077	55.240	54.814	54.721	24.987	0	0	0
GABIRIA	29.869	30.427	28.696	28.827	28.583	28.497	28.472	28.443	28.415	28.387
IKAZTEGIETA	58.946	50.616	47.263	47.505	47.006	46.808	46.721	46.586	46.395	46.075
BIDANIA-GOIZATZ	70.349	71.235	68.803	62.568	43.113	23.190	23.166	23.129	23.092	23.054
ERREZIL	92.125	116.919	111.346	111.540	96.683	71.847	58.162	58.134	41.394	22.601
BERROBI	48.615	49.571	46.200	45.975	45.574	45.441	45.411	45.371	45.331	45.291
LIZARTZA	24.178	24.306	23.349	23.357	23.241	23.157	0	0	0	0
ITSASONDO	19.232	14.867	15.390	15.452	15.336	5.977	0	0	0	0
AIZARNAZABAL	80.539	78.772	77.027	75.304	73.604	71.926	70.271	68.638	67.029	65.443
AMEZKETA	72.454	73.824	69.683	69.992	69.413	38.691	38.656	38.617	25.944	25.918
OLABERRIA	115.085	115.919	56.235	0	0	0	0	0	0	0
BERASTEGI	99.383	101.446	94.711	95.180	79.157	78.817	78.731	78.612	78.491	78.365
ELGETA	167.119	168.378	164.734	159.481	143.783	174.396	46.909	48.113	49.573	51.365
ORMAZTEGI	23.752	24.201	22.883	22.980	22.807	22.738	69.141	69.118	67.894	67.871
LEGORRETA	68.579	69.560	64.193	60.496	60.000	59.681	85.497	63.178	57.025	39.211
SEGURA	166.625	168.281	163.061	174.815	164.750	156.046	134.071	176.950	139.600	119.858
ZEGAMA	0	27.563	0	0	0	0	0	0	0	0
ASTEASU	132.851	195.194	174.305	175.037	226.242	157.383	169.990	169.667	104.828	82.930
ZALDIBIA	57.058	57.286	27.731	18.113	0	0	0	74.576	74.576	74.576
ATAUN	88.977	93.656	136.088	136.589	133.441	205.039	92.592	72.188	72.071	71.955
ALEGIA	29.200	29.749	28.134	28.252	28.032	27.955	97.079	97.051	96.772	96.243
IRURA	4.015	0	0	0	0	0	0	0	0	0
MENDARO	150.005	151.727	147.094	147.397	146.914	131.251	84.647	0	0	0
ANOETA	190.336	194.884	181.189	182.223	180.240	179.535	179.371	179.192	179.014	178.835
AIA	0	0	0	0	155.691	155.691	0	8.023	7.929	7.929
ANTZUOLA	329.858	345.180	259.278	259.652	207.185	206.488	206.299	205.988	201.718	187.372
IDIAZABAL	135.590	138.534	77.245	77.708	76.817	76.498	76.417	76.298	76.179	76.052
GETARIA	232.355	167.364	160.732	162.656	161.862	161.915	162.420	161.011	159.619	158.244
ZIZURKIL	351.205	354.170	348.035	328.535	319.163	291.524	273.751	237.861	247.913	242.099
ZESTOA	276.618	261.124	224.164	221.517	220.284	219.811	180.857	65.627	65.306	54.387
SORALUZE	365.274	402.699	389.184	439.821	458.536	340.660	267.787	270.966	265.061	208.787
ESKORIATZA	274.136	278.722	267.479	268.943	268.115	206.759	207.336	207.141	206.947	0
IBARRA	220.802	225.317	210.943	194.255	173.279	171.707	170.922	170.366	103.737	88.177
MUTRIKU	748.860	849.031	762.443	753.945	689.778	627.050	571.549	513.639	428.956	284.754
DEBA	441.137	402.841	373.194	373.625	374.452	336.896	336.588	336.158	335.728	335.281
LAZKAO	202.244	0	384.525	385.243	385.051	378.927	371.571	273.214	0	0
VILLABONA	383.013	355.216	343.901	375.787	372.317	399.506	387.193	306.546	268.302	263.687
ORIO	0	0	0	0	0	0	0	0	0	0
LEZO	688.070	686.219	662.845	611.035	607.470	554.883	533.660	546.024	589.584	491.045
USURBIL	422.648	390.100	361.551	364.625	371.017	371.017	564.049	475.762	488.315	299.824
URNIETA	140.331	128.211	109.464	68.981	58.851	58.851	58.851	58.851	58.851	58.851
ASTIGARRAGA	224.835	223.458	205.839	164.552	133.722	133.350	133.240	102.499	46.980	0
URRETXU	447.230	460.520	442.401	446.323	436.224	469.854	438.142	477.400	48.562	0
ARETXABALETA	937.210	953.137	892.640	888.898	874.685	865.867	859.977	853.159	846.851	840.575
LEGAZPI	298.520	236.603	180.964	133.060	121.332	88.405	88.573	88.703	88.833	88.968
ZUMARRAGA	235.749	387.632	371.484	373.008	370.520	283.330	283.458	283.807	284.159	284.516
ZUMAILA	0	1.116.981	921.248	862.650	1.040.803	208.771	190.231	192.658	192.658	192.658
ORDIZIA	448.859	458.702	533.328	488.954	563.618	572.583	569.405	887.776	887.329	881.275
OIARTZUN	1.536.359	1.828.905	1.727.850	1.640.231	1.054.019	997.780	897.674	943.971	542.969	286.556
ONATI	1.033.862	1.051.009	998.380	989.368	783.554	769.623	451.207	353.449	1.163.729	1.058.310
ELGOIBAR	35.802	36.268	34.745	34.790	29.861	29.792	29.759	29.712	29.664	0
AZKOITIA	1.590.919	1.490.904	1.375.678	1.278.975	925.471	836.056	821.779	719.713	718.583	717.385
BEASAIN	740.304	583.824	546.201	549.009	543.662	541.772	541.279	454.414	453.961	453.508
BERGARA	1.623.454	1.717.180	1.543.760	1.525.541	1.496.343	1.417.000	1.354.423	1.305.172	1.194.082	987.378
ANDOAIN	726.707	726.760	697.251	634.330	626.077	1.007.545	521.044	646.124	652.563	651.739
AZPEITIA	952.413	1.052.606	800.829	802.315	795.341	663.931	620.459	340.855	340.573	340.292
PASAIA	902.293	825.173	806.693	831.674	764.570	495.869	495.593	495.240	494.966	448.933
HONDARRIBIA	0	0	0	0	0	0	0	0	0	0
LASARTE-ORIA	715.446	633.645	607.066	608.968	605.728	604.649	604.219	343.367	343.110	342.853
TOLOSA	1.698.068	1.254.871	1.397.152	1.372.364	1.274.005	1.282.890	1.256.306	1.105.390	1.106.987	970.754
HERNANI	599.431	603.222	587.836	534.969	622.333	621.448	509.849	369.325	368.833	368.342
ARRASATE	1.470.367	1.473.085	1.236.796	1.017.827	966.741	747.422	339.827	341.808	123.533	15.403
ZARAUTZ	2.529.413	2.646.568	2.459.675	2.459.362	2.432.666	2.418.147	2.409.793	1.864.991	1.288.486	1.282.462
EIBAR	1.350.228	1.363.603	1.306.627	878.681	731.577	723.355	720.107	605.057	798.558	711.416
ERRENTERIA	3.346.751	3.864.717	3.559.946	3.493.962	3.389.198	3.230.285	2.933.445	2.629.720	2.558.357	2.378.474
IRUN	4.961.151	4.996.093	4.721.481	4.726.261	4.692.298	4.173.324	3.789.723	2.606.126	2.606.904	2.616.536
DONOSTIA	21.130.585	21.545.217	21.797.190	22.918.285	22.879.582	23.110.956	23.767.187	22.168.416	22.851.525	23.193.667
GIPUZKOA	56.930.258	58.824.178	56.811.995	56.541.872	55.009.011	52.720.302	50.663.579	45.648.914	44.912.615	43.133.366
0-1000	1.004.261	1.026.843	919.827	799.622	786.345	675.279	630.082	497.943	455.870	403.668
1.000-5.000	3.363.738	3.455.035	3.141.183	3.153.651	3.226.298	3.023.892	2.583.818	2.254.926	2.254.253	1.884.257
5.000-10.000	7.155.065	6.648.651	6.545.827	6.291.686	4.778.924	4.567.934	4.626.370	4.315.762	3.485.122	2.947.502
10.000-20.000	10.618.699	11.201.145	10.535.606	10.267.566	10.503.051	9.428.260	8.353.379	7.817.841	8.121.174	7.331.641
20.000-100.000	13.657.910	14.947.288	13.872.361	13.111.062	12.834.812	11.913.982	10.702.744	8.417.026	7.744.671	7.372.632
>100.000	21.130.585	21.545.217	21.797.190	22.918.285	22.879.582	23.110.956	23.767.187	22.168.416	22.851.525	23.193.667
GUZTIRA	56.930.258	58.824.178	56.811.995	56.541.872	55.009.011	52.720.302	50.663.579	45.648.914	44.912.615	43.133.366

Finantza-tutoretzaren adierazleak

AURREZKI GARBIA
AHORRO NETO

	2009	2010	2011	2012	2013	2014	2015	2016	2017	2018
OREXA	-35.030	15.968	7.571	40.243	38.378	30.663	22.648	68.366	19.140	-7.649
GAINTZA	-45.917	15.567	-4.558	17.999	53.907	9.711	15.425	13.151	-1.473	11.527
BALIARRAIN	59.886	88.655	18.913	87.013	109.251	33.457	73.331	68.825	84.527	91.731
ITSASO	0	0	0	0	0	0	0	0	117.640	86.972
BEIZAMA	18.818	20.429	-8.339	86.374	60.022	88.539	97.912	46.738	73.109	68.646
GAZTELU	-35.551	1.796	-13.401	-11.265	1.587	15.526	1.617	10.660	-57.293	29.383
ALTZAGA	13.566	44.030	-28.047	25.157	80.789	52.429	77.909	69.866	58.963	105.633
ARAMA	58.471	74.707	106.505	79.822	144.881	198.200	83.925	66.914	91.033	105.022
ORENDAIN	54.042	44.012	-29.585	-29.984	3.042	7.638	30.309	35.599	19.323	55.923
LEINTZ-GATZAGA	6.625	79.609	74.001	40.984	75.296	94.868	124.654	97.077	62.596	131.367
BELAUNTZA	37.875	69.115	19.522	58.755	55.368	81.629	76.310	109.492	88.550	102.932
ELDUAIN	57.309	-19.929	-70.483	58.947	61.019	66.271	86.517	159.700	64.018	95.134
ZERAIN	-74.886	2.489	41.797	-746	-10.569	34.118	27.668	-17.188	-24.379	78.190
MUTILOA	222.489	316.828	110.037	157.995	91.003	165.638	194.656	201.292	489.492	666.422
LARRAUL	-46.586	20.720	4.595	44.848	41.006	53.989	79.653	45.943	56.773	10.368
ALBIZTUR	-60.657	23.954	-15.396	44.368	63.927	361.518	64.377	61.467	99.145	185.270
HERNIALDE	23.509	29.881	29.619	106.520	130.777	154.047	136.898	110.099	117.418	99.215
ABALTZISKETA	138.444	122.489	55.645	87.385	77.521	58.433	116.303	122.564	134.952	135.899
ALKIZA	9.685	44.019	32.054	60.957	49.233	70.481	68.348	52.266	82.059	46.064
LEABURU	7.356	55.763	-29.098	112.605	76.981	107.283	68.238	92.814	85.438	106.153
EZKIO	20.504	136.760	206.625	396.795	342.924	505.723	370.482	304.608	122.955	212.082
ALTZO	73.149	109.225	18.092	120.356	171.537	276.588	151.923	116.384	135.580	134.421
ADUNA	156.800	44.003	-40.724	173.279	540.888	316.945	383.851	800.279	109.548	341.194
GABIRIA	-30.843	29.934	-11.408	91.495	66.742	61.646	71.731	54.664	74.894	113.358
IKAZTEGIETA	66.434	177.455	12.643	61.400	85.809	67.022	58.082	68.875	96.161	81.360
BIDANIA-GOIZATZ	-48.204	27.347	3.260	105.726	86.778	164.655	146.891	177.535	140.902	153.266
ERREZIL	-4.368	8.003	-166	109.880	132.239	174.834	188.722	237.601	223.360	268.296
BERROBI	72.337	-86.216	-92.937	95.904	156.132	100.512	91.302	54.025	63.662	80.228
LIZARTZA	19.913	-30.583	-40.353	52.797	6.655	74.301	73.067	103.458	130.186	127.745
ITSASONDO	58.115	83.722	70.200	113.051	129.935	146.738	157.692	153.031	211.945	205.827
AIZARNAZABAL	49.703	105.908	180.483	198.702	332.701	419.545	291.786	349.141	302.763	278.724
AMEZKETA	260.440	223.371	167.100	121.680	237.623	286.448	430.364	508.192	402.118	408.108
OLABERRIA	288.645	246.835	656.859	1.076.416	749.462	1.113.981	1.395.155	1.145.427	1.344.197	907.408
BERASTEGI	165.924	145.541	-241.411	173.301	355.997	403.660	410.053	374.375	521.343	525.031
ELGETA	-96.230	127.624	230.718	236.464	159.841	318.772	161.356	-11.219	214.273	170.773
ORMAZTEGI	89.934	174.858	146.904	286.221	240.172	271.612	257.630	309.432	256.862	761.907
LEGORRETA	39.192	187.761	145.249	133.333	546.194	307.560	205.222	27.441	115.006	289.582
SEGURA	474.117	2.657	139.220	-47.266	120.609	163.334	30.187	100.701	155.697	141.352
ZEGAMA	19.585	195.369	153.378	261.323	214.784	206.089	229.231	213.332	239.742	392.828
ASTEASU	530.676	123.538	58.935	397.785	331.128	383.358	342.985	392.591	246.282	352.931
ZALDIBIA	166.418	70.054	63.779	188.825	208.430	185.258	146.795	238.355	392.011	280.455
ATAUN	240.706	245.712	135.398	266.348	197.662	348.131	263.853	238.700	209.190	141.627
ALEGIA	269.649	130.387	96.610	343.197	311.490	300.641	331.098	220.721	247.719	409.206
IRURA	266.061	104.555	18.046	293.024	410.762	259.669	340.772	343.981	357.190	654.609
MENDARO	141.560	451.385	325.108	439.548	586.981	539.938	585.390	626.615	617.177	813.231
ANOETA	-371.405	190.212	350.237	206.027	348.543	227.792	291.781	364.426	246.551	739.182
AIA	385.090	527.491	420.772	685.686	537.333	566.381	473.614	474.796	726.325	659.131
ANTZUOLA	-185.429	142.350	217.239	165.969	162.914	196.885	405.839	422.326	332.057	306.490
IDIAZABAL	146.675	527.008	159.987	390.347	386.703	244.134	477.711	448.551	417.846	208.895
GETARIA	-481.275	270.953	216.677	99.379	509.042	384.046	317.704	234.302	240.727	504.179
ZIZURKIL	-168.105	-269.857	-455.859	-42.460	53.588	136.179	363.404	233.163	358.781	454.816
ZESTO	429.997	542.004	537.004	793.509	842.594	842.672	663.478	768.483	934.522	1.187.760
SORALUZE	-340.525	-266.897	51	326.686	318.527	435.095	294.078	404.337	467.612	546.514
ESKORIATZA	-117.369	1.030.974	342.837	730.836	734.451	754.783	785.759	772.959	1.014.634	989.018
IBARRA	-175.507	54.237	-23.323	791.857	279.575	205.152	718.694	808.364	783.509	814.452
MUTRIKU	-914.968	86.515	24.311	590.691	595.816	504.887	705.046	809.159	841.259	1.265.396
DEBA	-48.792	148.090	-92.430	604.747	627.999	627.999	914.812	729.839	1.060.849	828.080
LAZKAO	1.096.868	1.259.419	826.027	1.908.625	1.296.097	1.735.935	1.345.681	1.042.823	1.086.616	1.467.670
VILLABONA	-81.355	974.234	122.343	582.770	626.220	393.997	928.762	774.297	781.745	1.184.924
ORIO	527.449	-134.274	148.234	351.532	123.150	775.872	406.221	845.362	1.102.386	1.533.495
LEZO	514.789	676.258	-240.963	689.327	1.277.365	1.106.632	1.467.158	1.246.532	658.005	1.262.847
USURBIL	378.074	673.328	-5.706	872.783	229.501	1.116.432	1.418.012	1.469.837	710.038	1.331.804
URNIETA	655.314	2.186.411	824.700	1.569.107	1.112.005	1.677.789	1.352.699	1.767.747	1.404.933	1.736.850
ASTIGARRAGA	-454.163	922.923	293.692	1.241.630	512.061	839.100	1.618.485	1.368.214	1.216.900	3.064.149
URRETXU	111.231	-130.081	49.611	537.844	358.929	938.362	993.682	1.596.126	1.300.129	1.444.066
ARETXABALETA	-598.834	558.039	-5.674	1.054.684	1.766.989	1.683.658	930.515	1.695.927	1.331.187	1.918.394
LEGAZPI	2.406.637	-365.173	585.355	1.194.977	1.156.409	1.361.270	1.942.939	1.777.535	2.140.744	2.298.224
ZUMARRAGA	-457.328	1.323.719	839.572	1.489.189	1.557.100	1.643.017	1.498.332	1.256.599	1.515.938	2.002.063
ZUMAIA	234.247	714.898	1.064.622	261.363	479.498	1.663.408	1.653.285	2.433.340	2.329.991	2.440.706
ORDIZIA	171.383	1.183.025	387.855	899.341	1.009.814	454.485	1.165.761	516.081	200.392	1.239.831
OIARTZUN	-445.811	412.454	-137.409	2.004.239	1.146.260	2.328.587	4.079.788	3.612.568	3.318.603	4.434.588
ONATI	2.006.118	1.562.400	1.956.781	1.034.445	1.959.552	1.551.545	1.844.840	1.807.797	1.717.831	2.893.676
ELGOIBAR	-442.887	1.188.610	1.638.431	2.049.192	1.965.781	2.206.074	2.295.936	1.874.384	2.740.017	3.391.915
AZKOITIA	-512.412	255.087	111.166	1.443.747	2.122.686	2.340.551	2.291.837	2.036.978	1.631.675	2.334.883
BEASAIN	2.208.474	3.125.106	2.337.179	3.569.200	4.443.234	3.441.875	4.142.155	3.496.529	3.707.752	5.091.975
BERGARA	-520.719	1.628.459	341.973	2.028.615	2.279.966	2.383.347	1.979.670	2.538.195	2.269.851	4.078.711
ANDOAIN	-742.850	160.797	-458.142	99.473	864.434	1.992.746	2.762.390	1.216.890	2.390.260	2.074.399
AZPEITIA	3.100.409	3.127.790	2.622.666	4.414.891	3.118.002	3.191.083	3.722.452	3.891.229	3.698.199	4.305.636
PASAI	-2.245.477	2.085.342	-1.023.220	876.739	454.079	1.624.938	576.683	2.217.784	966.649	2.535.706
HONDARRIBIA	3.954.318	5.889.964	4.672.591	5.764.675	6.038.309	5.807.761	7.410.600	7.763.972	6.943.821	7.351.350
LASARTE-ORIA	-497.708	1.601.280	182.841	1.801.474	1.905.460	1.424.630	3.184.146	2.570.494	4.079.782	5.125.495
TOLOSA	-96.836	1.350.544	2.474.076	2.753.966	2.056.505	3.592.046	3.734.525	3.281.083	3.959.923	4.660.922
HERNANI	160.193	1.788.880	1.665.583	4.665.488	2.482.217	3.134.506	4.393.867	3.851.695	4.802.124	5.653.808
ARRASATE	1.752.644	3.554.929	1.684.377	3.159.760	3.613.303	5.101.378	7.588.270	5.511.621	6.475.649	6.652.298
ZARAUZ	-1.370.170	2.085.172	2.084.565	2.460.648	2.446.033	2.936.280	2.661.649	2.840.356	4.145.198	4.303.443
EIBAR	385.162	3.951.082	1.927.592	4.892.436	4.798.315	5.002.862	6.561.229	6.210.125	4.806.931	5.710.616
ERRENTERIA	-360.014	3.217.442	274.426	2.817.530	3.674.226	3.315.700	3.524.043	2.140.914	4.192.554	4.785.756
IRUN	-2.665.800	9.651.110	3.659.296	9.577.540	9.939.330	11.489.763	13.947.305	13.536.953	12.039.339	13.553.952
DONOSTIA	-9.994.791	9.989.736	-10.721.034	9.800.783	3.519.050	13.514.352	15.185.334	12.783.578	11.481.585	25.510.308
GIPUZKOA	34.212									

Finantza-tutoretzaren adierazleak

ZOR BIZIA
DEUDA VIVA

	2010	2011	2012	2013	2014	2015	2016	2017	2018	2019
OREXA	59.468	52.404	0	0	0	0	0	162.000	156.677	145.915
GAINTZA	83.661	71.039	58.127	44.916	31.655	18.317	4.945	0	0	0
BALIARRAIN	115.494	97.721	79.519	60.932	42.278	23.513	4.703	0	0	0
ITSASO	0	0	0	0	0	0	0	0	0	0
BEIZAMA	89.513	152.213	149.150	136.619	123.833	110.637	63.885	57.116	50.266	43.333
GAZTELU	181.494	162.265	142.548	122.150	101.696	81.048	60.298	111.133	108.582	108.582
ALTZAGA	26.789	13.475	0	0	0	0	0	0	0	0
ARAMA	0	0	0	0	0	0	0	0	0	0
ORENDAIN	300.000	300.000	300.000	135.314	122.178	111.897	101.348	90.608	79.742	68.745
LEINTZ-GATZAGA	0	0	0	0	0	0	0	0	0	0
BELAUNTZA	131.578	117.393	102.777	87.730	72.631	57.404	0	0	0	0
ELDUAIN	63.000	57.000	51.000	45.000	39.000	33.000	27.000	21.000	15.000	9.000
ZERAIN	282.085	248.112	212.883	176.656	140.106	103.109	65.766	187.888	179.402	167.853
MUTILOA	474.006	435.533	380.940	348.719	316.085	276.727	247.559	213.637	181.087	158.582
LARRAUL	129.012	115.329	101.539	87.596	73.646	60.147	49.124	40.097	31.069	22.041
ALBIZTUR	0	0	0	60.000	55.303	0	0	127.732	114.959	102.185
HERNIALDE	0	0	0	0	0	0	0	0	0	0
ABALTZISKETA	46.734	39.831	32.762	92.830	48.280	10.980	3.660	0	0	0
ALKIZA	0	0	0	0	0	0	0	0	0	0
LEABURU	292.542	250.947	208.217	164.573	120.801	76.689	32.486	369.965	363.737	332.631
EZKIO	117.899	0	0	0	0	0	0	0	0	0
ALTZO	0	0	0	0	0	0	0	0	0	0
ADUNA	256.725	233.936	510.606	450.241	403.764	356.291	112.350	0	0	0
GABIRIA	326.693	300.660	274.442	246.791	219.074	191.015	162.734	134.433	106.131	77.829
IKAZTEGIETA	682.372	540.242	500.977	459.629	417.895	375.262	331.886	288.063	243.949	199.539
BIDANIA-GOIZATZ	475.540	417.635	353.130	286.946	226.831	185.349	163.321	141.092	118.768	96.344
ERREZIL	876.325	821.805	860.070	761.099	639.887	434.029	261.478	204.463	138.962	43.640
BERROBI	343.225	479.817	444.835	403.429	361.723	319.307	276.315	233.047	189.585	145.921
LIZARTZA	170.309	147.213	124.116	101.020	78.056	54.827	0	0	0	0
ITSASONDO	19.088	120.000	120.000	108.307	96.240	32.709	0	0	0	0
AIZARNAZABAL	926.964	874.741	822.518	770.294	718.071	665.848	613.624	561.401	509.178	456.954
AMEZKETA	738.802	691.585	630.786	567.120	502.943	193.036	154.563	116.071	77.580	51.720
OLABERRIA	858.352	772.889	687.427	189.465	0	0	0	0	0	0
BERASTEGI	60.101	1.019.789	949.595	876.005	801.085	739.042	674.874	609.206	542.331	474.197
ELGETA	1.027.888	1.175.623	1.048.787	907.069	764.633	634.608	556.299	530.299	504.299	478.299
ORMAZTEGI	244.283	223.718	202.308	180.197	158.054	135.577	112.990	490.392	436.654	372.188
LEGORRETA	522.509	466.773	396.073	337.779	281.101	224.346	167.081	434.766	399.431	369.934
SEGURA	1.321.962	1.241.364	1.134.078	996.809	905.328	755.765	611.283	485.848	951.212	832.705
ZEGAMA	0	200.000	200.000	0	0	0	0	0	0	0
ASTEASU	694.008	1.614.306	1.401.495	1.257.697	1.012.103	920.358	834.741	708.954	543.041	441.375
ZALDIBIA	191.614	136.995	81.345	53.912	0	0	0	0	1.000.000	982.881
ATAUN	0	840.000	840.000	821.116	769.925	669.911	539.393	352.091	282.548	212.570
ALEGIA	300.313	275.008	248.731	221.539	194.258	166.685	138.917	811.134	751.532	660.112
IRURA	3.985	0	0	0	0	0	0	0	0	0
MENDARO	960.158	822.220	680.800	536.186	391.054	245.006	114.039	0	0	0
ANOETA	2.447.829	2.289.674	2.123.552	1.950.555	1.776.973	1.600.959	1.423.198	1.245.298	1.067.398	889.498
AIA	0	0	0	0	0	1.280.000	0	0	30.000	24.019
ANTZUOLA	3.235.456	3.164.285	2.208.746	1.979.297	1.747.649	1.561.958	1.372.582	1.180.635	987.040	795.737
IDIAZABAL	1.500.000	1.500.000	900.000	837.618	774.314	709.135	642.227	574.171	505.314	435.601
GETARIA	2.366.367	1.948.177	1.841.967	1.728.686	1.604.449	1.476.437	1.344.778	1.192.176	1.039.575	886.974
ZIZURKIL	3.051.061	2.771.792	2.533.326	2.236.762	1.902.344	1.612.331	1.343.246	1.081.661	859.172	754.780
ZESTO	2.078.948	1.666.280	1.414.420	1.182.686	950.583	734.505	517.438	338.705	273.886	225.323
SORALUZE	2.305.453	2.002.785	1.829.309	1.494.370	1.342.886	1.257.808	927.549	836.847	823.142	561.986
ESKORIATZA	2.263.836	2.022.797	1.773.433	1.517.418	1.259.306	998.122	796.164	589.625	383.085	0
IBARRA	2.530.514	2.444.346	2.355.895	2.265.141	2.098.244	1.947.933	1.796.499	1.650.489	1.392.647	1.112.847
MUTRIKU	6.222.822	5.684.551	5.247.444	4.283.177	3.587.683	2.823.308	2.250.015	1.721.001	1.228.983	816.278
DEBA	3.689.878	3.313.452	2.978.653	2.639.612	2.297.327	1.957.257	1.637.892	1.315.365	990.343	662.765
LAZKAO	1.355.448	0	0	1.250.000	1.250.000	982.143	625.000	267.857	0	0
VILLABONA	3.346.817	3.060.686	2.794.200	2.485.556	2.587.446	2.275.216	2.254.116	1.904.770	1.594.192	1.349.376
ORIO	0	0	0	0	0	0	0	0	0	0
LEZO	5.209.438	4.652.656	4.095.097	3.516.805	2.957.560	2.449.963	1.968.525	1.513.674	1.064.902	670.427
USURBIL	3.080.392	2.815.103	2.502.199	2.169.417	1.834.419	1.496.415	1.155.835	2.813.379	2.365.235	1.908.173
URNIETA	1.568.973	1.364.134	1.155.538	1.046.762	941.618	882.767	823.916	765.065	706.214	647.363
ASTIGARRAGA	1.762.021	1.261.461	1.053.473	852.630	692.187	559.667	426.966	294.182	191.453	0
URRETXU	3.500.000	3.321.038	2.939.461	2.546.786	2.147.096	1.891.532	1.324.490	948.857	48.478	0
ARETXABALETA	8.265.644	8.265.655	7.439.090	6.612.524	5.785.959	4.959.393	4.132.828	3.306.262	2.479.697	1.653.131
LEGAZPI	1.555.427	1.350.106	1.142.116	976.660	858.029	748.074	669.182	588.791	507.218	424.469
ZUMARRAGA	1.601.625	1.349.739	2.831.798	2.580.753	2.253.981	1.920.835	1.669.807	1.415.465	1.156.243	892.016
ZUMAIA	0	1.700.000	3.878.130	3.658.070	3.001.769	2.781.291	2.367.302	1.579.243	1.961.243	1.809.859
ORDIZIA	3.464.108	3.262.483	2.986.607	3.748.234	3.757.462	4.625.569	4.226.525	4.531.852	6.553.207	5.785.559
OIARTZUN	8.806.812	8.565.653	8.044.127	7.176.420	5.589.571	4.293.141	3.285.499	2.444.084	1.487.706	939.432
ONATI	6.366.107	5.738.037	4.752.227	3.810.915	2.884.848	2.122.222	1.375.417	933.751	589.233	11.243.333
ELGOIBAR	268.655	264.032	234.024	202.804	171.150	143.624	115.569	87.139	58.405	0
AZKOITIA	11.072.056	10.257.831	9.031.380	7.791.921	7.045.032	6.250.250	5.487.705	4.739.652	4.083.660	3.419.263
BEASAIN	8.700.765	8.218.615	5.814.369	5.290.441	4.764.791	4.232.460	3.695.390	3.157.949	2.706.814	2.255.678
BERGARA	11.522.695	10.195.878	9.627.009	8.287.795	8.266.912	6.938.188	6.824.493	6.845.420	7.961.439	5.855.941
ANDOAIN	5.066.168	4.907.145	4.525.130	3.971.947	3.397.968	2.819.492	5.889.435	6.821.909	6.524.278	5.904.560
AZPEITIA	7.863.070	7.073.588	6.284.106	5.494.624	4.705.142	3.915.660	3.254.966	2.637.218	2.298.496	1.959.775
PASAI	5.621.027	5.057.379	4.601.256	4.063.964	3.848.182	3.081.453	2.604.627	2.125.541	1.645.371	1.164.098
HONDARRIBIA	0	0	0	0	0	0	0	0	0	0
LASARTE-ORIA	5.249.239	4.598.574	4.021.202	3.428.027	2.833.017	2.232.979	1.630.396	1.027.595	685.063	342.532
TOLOSA	16.803.889	15.233.057	12.039.250	12.397.828	10.999.455	10.025.195	9.035.915	7.330.471	6.240.542	5.146.374
HERNANI	3.189.153	2.619.794	2.043.103	1.461.045	1.060.650	1.460.650	1.458.337	1.449.645	1.087.422	723.589
ARRASATE	8.182.664	7.092.877	5.589.468	4.395.611	3.426.816	2.362.587	1.642.022	1.326.063	352.391	18.836
ZARAUTZ	23.519.690	21.975.345	20.445.547	18.157.473	15.844.757	13.497.594	11.147.664	8.797.733	6.984.062	5.748.421
EIBAR	6.788.564	8.438.769	7.822.974	6.742.944	5.941.142	4.195.752	3.495.562	2.795.372	2.206.977	3.168.581
ERRENTERIA	20.159.389	18.948.556	19.244.652	15.960.920	15.499.372	15.715.028	15.735.109	15.699.370	15.686.678	15.721.057
IRUN	48.630.663	44.603.841	40.343.226	35.890.711	31.538.423	27.592.285	23.351.865	19.754.625	17.287.537	14.856.600
DONOSTIA	204.987.162	203.484.546	199.290.936	198.153.624	192.715.756	187.146.597	170.151.992	165.355.022	160.235.414	172.103.781
GIPUZKOA	482.594.316	464.014.298	436.110.021	408.334.220	378.571.738	350.226.632	312.644.706	292.603.366	274.518.121	279.758.527
0-1000	8.067.670	7.513.785	7.148.368	5.907.377	4.951.977	4.178.141	3.017.046	3.196.745	2.776.923	2.056.233
1.000-5.000	27.106.286	27.825.931	24.163.860	21.380.841	18.734.288	17.670.486	13.913.298	13.112.298	12.772.307	10.511.028
5.000-10.000	53.429.406	49.966.718	41.043.805	38.366.987	33.952.535	22.946.570	18.938.573	16.85		

Gastuen adierazleak

LANGILERIAREN GASTUAK
GASTOS DE PERSONAL

	2009	2010	2011	2012	2013	2014	2015	2016	2017	2018
OREXA	59.252	57.979	44.858	44.513	46.318	66.272	47.675	44.286	41.903	50.096
GAINTZA	108.933	104.008	103.859	85.232	100.206	115.223	93.880	97.847	131.886	129.253
BALIARRAIN	75.407	92.483	110.206	79.301	80.858	96.677	82.361	68.734	81.708	76.379
ITSASO	0	0	0	0	0	0	0	0	77.471	83.755
BEIZAMA	113.164	85.165	89.968	85.475	80.942	104.411	86.480	91.052	86.078	78.742
GAZTELU	66.783	64.784	77.692	72.976	73.265	76.646	78.356	75.911	74.240	75.992
ALTZAGA	73.596	81.588	73.306	72.145	77.079	92.907	81.324	84.850	80.622	67.923
ARAMA	136.463	145.148	108.410	148.935	124.538	142.323	124.744	121.489	113.102	111.315
ORENDAIN	67.452	61.527	88.023	110.183	95.028	103.033	101.632	107.598	117.640	116.006
LEINTZ-GATZAGA	105.922	110.597	105.365	118.711	104.132	120.781	122.318	122.563	122.997	128.285
BELAUNTA	137.806	150.514	138.421	125.176	129.823	134.608	131.222	140.882	179.760	184.539
ELDUAIN	104.907	106.657	115.496	115.642	124.054	126.152	134.253	130.246	142.709	142.924
ZERAIN	117.065	128.610	105.084	96.307	106.468	124.174	109.023	124.057	141.792	146.146
MUTILOA	79.564	114.398	93.764	90.573	93.152	100.419	92.163	111.204	111.168	133.715
LARRAUL	84.770	100.586	83.857	74.977	76.388	83.166	75.865	85.439	89.591	134.015
ALBIZTUR	164.538	152.945	149.447	145.347	167.111	162.691	166.103	177.421	174.891	147.683
HERNIALDE	126.587	153.020	165.107	113.079	107.178	127.120	124.359	131.820	130.455	141.139
ABALTZISKETA	154.869	177.652	150.441	167.888	157.430	175.342	153.714	153.766	158.937	163.977
ALKIZA	124.260	135.547	137.224	118.420	135.796	148.072	154.553	148.803	138.430	210.890
LEABURU	126.065	133.172	163.573	157.863	149.150	157.772	164.478	164.918	154.009	152.752
EZKIO	297.687	309.087	284.011	260.033	272.826	287.525	299.307	335.675	308.272	318.239
ALTZO	169.944	169.374	171.187	181.893	158.810	188.972	188.610	193.075	217.385	244.330
ADUNA	237.229	225.955	247.557	257.828	272.997	297.138	297.996	298.169	302.350	312.435
GABIRIA	120.120	122.517	145.827	121.143	132.492	146.288	134.959	140.442	134.560	143.356
IKAZTEGIETA	192.864	187.876	183.229	180.349	171.849	189.529	193.214	210.328	207.394	222.532
BIDANIA-GOIZATZ	137.780	143.652	149.168	129.595	157.744	150.492	177.148	156.767	175.578	162.747
ERREZIL	220.034	217.807	199.336	190.806	191.013	174.681	170.901	194.747	202.738	215.781
BERROBI	182.824	177.564	151.303	152.647	190.204	203.261	200.868	195.127	219.493	212.858
LIZARTZA	239.363	248.552	194.558	184.783	205.069	221.601	220.013	223.264	218.948	222.394
ITSASONDO	209.523	230.457	202.764	227.032	202.136	221.263	242.519	260.938	264.627	273.200
AIZARNAZABAL	340.150	346.675	374.649	404.421	359.947	392.531	380.669	371.684	376.420	404.239
AMEZKETA	261.869	264.108	275.794	297.258	316.114	304.752	297.641	274.837	292.496	360.504
OLABERRIA	423.516	403.095	443.681	453.134	498.959	513.843	496.382	515.510	529.588	515.352
BERASTEGI	199.066	242.103	234.929	263.336	281.618	219.605	300.027	355.441	325.067	348.878
ELGETA	471.298	488.102	445.980	381.613	396.543	409.937	499.571	447.322	463.239	463.431
ORMAIZTEGI	261.748	261.799	221.022	235.506	232.862	248.155	248.651	265.682	290.288	297.388
LEGORRETA	435.423	418.152	417.641	420.987	434.052	422.898	429.654	479.649	511.793	553.208
SEGURA	328.015	316.202	323.778	266.726	292.141	360.612	418.883	416.748	422.240	446.981
ZEGAMA	367.728	382.987	349.496	322.388	347.220	378.665	370.798	368.704	390.346	360.792
ASTEASU	534.270	527.239	524.084	503.986	518.421	514.553	535.821	510.872	567.469	567.253
ZALDIBIA	625.066	611.046	615.096	613.416	617.119	696.360	692.006	656.889	705.830	676.772
ATAUN	257.046	236.769	267.154	274.431	329.338	315.091	333.598	346.327	392.526	675.654
ALEGIA	515.231	536.725	536.016	502.727	531.511	579.512	648.438	639.299	663.273	675.375
IRURA	734.718	717.212	706.905	655.836	705.284	749.447	808.966	815.753	856.546	887.474
MENDARO	464.983	436.356	446.980	477.770	513.936	526.215	513.647	503.283	499.097	535.244
ANOETA	768.250	733.755	691.569	682.187	692.944	720.073	759.830	657.655	656.026	626.721
AIA	753.731	764.204	776.294	696.547	720.767	741.418	719.854	725.196	714.762	722.219
ANTZUOLA	645.181	647.312	686.983	644.979	657.287	725.223	719.698	735.308	752.899	770.628
IDIAZABAL	664.181	700.881	701.103	666.602	702.121	746.417	687.597	700.144	763.356	836.664
GETARIA	1.027.710	1.076.460	1.206.283	864.228	933.327	1.002.588	1.042.606	1.053.401	1.112.090	1.117.846
ZIZURKIL	1.114.362	1.122.663	1.123.210	1.080.897	1.064.026	1.177.117	1.126.011	1.178.912	1.207.904	1.256.889
ZESTOA	1.524.466	1.511.653	1.523.425	1.431.659	1.658.296	1.716.391	1.685.268	1.756.459	1.749.573	1.825.978
SORALUZE	1.337.665	1.420.193	1.238.279	1.182.041	1.237.184	1.291.006	1.292.038	1.321.117	1.317.116	1.294.398
ESKORIATZA	1.342.415	1.388.821	1.414.593	1.377.432	1.502.506	1.579.339	1.598.791	1.664.539	1.599.690	1.645.154
IBARRA	1.369.859	1.270.517	1.268.895	1.248.350	1.622.507	1.383.580	1.333.306	1.381.323	1.408.706	1.527.103
MUTRIKU	1.616.436	1.639.649	1.439.446	1.347.149	1.486.460	1.523.744	1.623.910	1.600.599	1.633.633	1.738.006
DEBA	2.331.279	2.373.208	2.257.745	2.081.031	2.271.757	2.334.040	2.411.596	2.437.676	2.580.758	2.615.618
LAZKAO	1.227.426	1.215.143	1.330.154	1.268.002	1.308.429	1.334.677	1.312.402	1.163.928	1.298.783	1.280.564
VILLABONA	1.922.571	1.919.783	1.879.745	1.724.376	1.951.470	2.043.616	1.987.433	1.993.430	2.074.830	2.245.311
ORIO	2.507.385	2.492.811	2.513.634	2.529.538	2.832.325	2.761.720	2.802.060	2.886.073	2.880.376	2.883.151
LEZO	2.881.810	2.674.603	2.834.094	2.572.235	2.533.997	2.719.990	2.564.388	2.496.353	2.716.208	2.765.991
USURBIL	3.518.337	3.628.427	3.386.694	3.294.456	3.418.310	3.613.621	3.744.510	3.731.392	3.594.479	3.730.454
URNIETA	1.581.264	1.679.306	1.571.908	1.554.563	1.708.662	1.851.822	1.857.589	1.899.883	2.025.496	2.073.953
ASTIGARRAGA	1.082.186	1.764.873	1.610.053	1.543.822	1.727.635	1.714.546	1.723.999	1.815.568	1.878.311	1.997.975
URRETXU	1.775.906	1.898.065	1.891.454	1.814.213	1.974.529	2.104.930	2.117.901	2.105.995	2.220.594	2.245.037
ARETXABALETA	1.904.025	2.007.574	2.022.909	1.773.158	1.879.693	1.938.609	2.095.886	2.162.206	2.085.953	2.162.347
LEGATZI	2.989.714	3.081.271	3.244.725	3.031.075	3.169.144	3.386.243	3.300.707	3.119.702	3.201.544	3.306.215
ZUMARRAGA	3.669.769	3.452.357	3.747.058	3.237.953	3.060.825	3.074.288	3.156.831	3.256.967	3.172.019	3.306.191
ZUMAIA	2.583.513	2.991.433	2.809.129	2.685.600	3.145.302	3.223.958	3.218.020	3.088.223	3.104.849	3.249.823
ORDIZIA	4.122.948	4.397.032	4.118.559	4.255.901	4.507.430	4.840.391	4.896.848	4.657.584	4.898.141	4.342.573
OIARTZUN	3.827.388	3.662.580	3.785.584	3.584.880	3.812.481	3.828.597	4.212.277	4.429.205	4.631.943	5.008.215
ONATI	4.253.739	4.394.034	4.172.671	4.475.281	4.446.776	4.655.309	5.057.572	5.033.162	5.274.743	5.585.691
ELGOIBAR	4.046.226	4.003.918	3.956.738	3.681.285	3.880.531	3.928.386	4.079.668	4.109.370	4.102.971	4.240.571
AZKOITIA	3.345.997	3.332.575	3.169.328	3.083.467	3.217.421	3.349.887	3.380.298	3.448.400	3.755.049	4.052.953
BEASAIN	4.506.937	4.315.728	4.129.408	3.763.430	4.044.618	4.448.463	4.759.597	4.663.033	4.673.737	4.585.815
BERGARA	7.712.597	8.001.773	7.954.901	7.697.392	7.817.242	8.337.380	8.741.398	8.575.524	8.662.407	7.873.120
ANDOAIN	8.791.268	8.652.334	7.879.638	7.472.311	7.475.676	7.553.346	7.528.596	7.943.718	8.004.368	7.513.802
AZPEITIA	5.754.538	6.134.287	5.917.163	5.175.317	5.543.220	5.575.979	5.636.310	5.580.976	5.754.346	5.739.511
PASAI	8.377.060	8.195.994	8.070.918	7.562.216	7.911.942	8.558.928	9.343.128	9.488.822	9.732.753	9.952.204
HONDARRIBIA	5.646.927	6.154.669	5.634.805	5.026.983	5.158.558	5.297.295	5.022.101	5.096.660	5.124.439	5.810.971
LASARTE-ORIA	7.065.264	7.289.155	6.462.534	6.469.828	6.713.833	7.157.840	6.702.850	6.811.234	6.850.115	6.937.126
TOLOSA	9.303.411	9.189.990	9.368.623	8.911.269	9.151.365	9.337.793	9.454.311	9.299.028	9.349.015	9.989.751
HERNANI	11.436.156	12.079.453	11.158.039	10.485.066	11.018.103	11.570.176	11.705.901	11.666.435	12.021.076	12.230.658
ARRASATE	10.273.078	10.717.723	10.850.745	10.113.095	10.471.426	10.882.677	11.245.458	11.604.718	11.507.839	11.762.412
ZARAUTZ	9.643.325	9.867.401	9.541.263	8.768.078	9.421.152	10.045.066	10.303.018	10.766.653	10.608.948	10.921.626
IBORRA	15.941.895	15.501.261	14.790.882	13.035.684	13.567.613	14.314.638	14.519.364	14.576.9		

Gastuen adierazleak

AZPIKONTRATAZIOAK
SUBCONTRATACIONES

	2009	2010	2011	2012	2013	2014	2015	2016	2017	2018
OREXA	4.761	7.343	12.340	10.060	27.137	42.845	20.478	32.353	25.037	72.122
GAINTZA	8.445	7.934	8.284	7.381	5.412	3.804	3.217	4.976	3.990	5.731
BALIARRAIN	10.642	12.491	12.031	12.599	13.905	13.386	8.040	7.417	3.570	4.750
ITSASO	0	0	0	0	0	0	0	0	21.372	28.257
BEIZAMA	73.167	74.256	83.195	78.341	63.282	62.364	23.157	7.767	9.207	17.646
GAZTELU	6.832	15.165	24.914	34.632	14.506	12.826	18.963	15.114	15.174	20.688
ALTZAGA	30.464	36.834	50.221	32.869	16.397	15.941	22.018	38.313	25.490	13.525
ARAMA	13.409	18.791	37.413	35.784	25.839	19.763	17.109	22.229	16.320	30.693
ORENDAIN	33.084	21.833	31.594	23.470	16.144	19.358	3.391	4.349	22.540	31.062
LEINTZ-GATZAGA	94.384	71.385	78.473	74.011	84.318	79.182	85.369	93.028	98.736	98.726
BELAUNTZA	19.206	20.626	22.732	20.956	23.231	24.070	42.206	43.296	44.032	42.903
ELDUAIN	20.056	31.268	42.176	41.491	32.177	17.840	17.662	24.621	30.354	24.567
ZERAIN	69.725	49.933	66.713	66.625	74.957	70.080	36.156	29.544	18.841	14.295
MUTILOA	85.101	87.764	84.090	85.294	88.737	57.219	62.598	44.270	58.726	40.108
LARRAUL	13.725	9.534	10.086	6.833	8.338	16.697	16.607	39.344	18.761	26.686
ALBIZTUR	23.868	25.785	18.143	18.612	20.832	22.555	31.047	42.028	52.822	50.919
HERNIALDE	26.025	31.283	22.921	24.734	18.904	19.179	20.289	29.024	20.821	37.339
ABALTZISKETA	11.374	9.431	8.998	9.161	4.443	5.596	2.240	2.195	2.200	2.020
ALKIZA	15.996	11.426	8.591	6.979	9.843	11.738	15.860	16.948	21.321	24.700
LEABURU	24.437	21.291	25.798	29.395	33.873	20.708	28.273	35.689	34.807	32.171
EZKIO	235.071	185.528	192.090	140.293	140.814	208.611	153.112	136.159	102.422	110.775
ALTZO	35.344	26.247	25.114	29.927	23.359	23.404	28.005	35.708	25.596	24.605
ADUNA	104.192	90.095	79.923	46.849	41.874	57.760	73.944	91.108	89.892	99.465
GABIRIA	84.915	83.463	77.848	82.652	79.529	66.800	97.228	107.075	85.917	87.741
IKAZTEGIETA	120.523	109.853	125.310	137.308	91.825	96.730	93.627	98.782	85.469	77.900
BIDANIA-GOITATZ	99.365	110.283	111.376	121.446	32.951	26.287	30.733	46.469	32.207	38.775
ERREZIL	163.085	158.103	147.184	116.045	104.982	38.314	55.226	47.173	47.792	57.182
BERROBI	116.671	164.360	113.033	140.667	114.122	105.367	58.632	58.059	44.286	32.880
LIZARTZA	37.366	49.092	45.300	46.688	50.153	47.486	45.110	32.018	63.049	74.244
ITSASONDO	38.758	44.436	46.115	33.557	64.964	53.750	23.810	17.145	33.652	53.831
AIZARNAZABAL	12.625	11.004	23.871	17.597	23.942	38.760	22.709	36.874	20.180	40.394
AMEZKETA	24.691	25.974	34.373	38.014	46.971	50.320	96.475	159.267	151.780	103.347
OLABERRIA	177.201	212.184	218.729	229.248	419.187	606.177	303.549	291.048	255.964	243.722
BERASTEGI	169.901	143.491	158.719	194.375	175.254	173.164	167.834	105.278	80.215	104.513
ELGETA	229.323	250.885	199.024	266.441	186.733	180.309	149.195	154.042	158.903	149.507
ORMAZTEGI	346.759	302.731	345.657	357.906	350.025	392.032	421.179	397.287	397.149	454.302
LEGORRETA	236.770	197.677	159.553	146.834	157.742	177.472	196.330	161.501	164.322	185.742
SEGURA	329.963	312.373	270.485	275.043	284.296	192.481	235.539	224.915	224.419	225.841
ZEGAMA	197.305	189.381	234.156	223.771	238.079	236.239	352.136	366.676	346.515	363.888
ASTEASU	131.080	140.782	151.410	183.112	159.427	199.727	203.764	185.794	223.402	249.158
ZALDIBIA	0	0	0	0	0	0	0	0	0	0
ATAUN	347.727	386.575	347.450	331.869	311.065	292.897	252.702	296.900	266.418	239.436
ALEGIA	153.831	307.915	331.677	272.555	253.608	278.116	294.260	285.577	293.467	323.467
IRURA	108.079	130.810	111.686	93.130	117.655	145.806	123.285	131.205	104.547	99.364
MENDARO	626.942	675.131	692.593	664.236	670.067	645.194	669.189	711.061	778.966	817.548
ANOETA	239.789	195.662	173.523	145.813	169.274	231.420	242.446	267.738	344.337	355.258
AIA	269.413	260.539	257.818	246.984	295.275	302.668	311.830	370.154	363.608	176.031
ANTZUOLA	421.795	302.491	255.495	314.163	370.099	306.718	308.545	389.514	456.433	371.231
IDIAZABAL	661.370	652.595	825.536	958.662	773.799	760.121	688.323	700.205	968.446	1.123.415
GETARIA	758.140	593.075	615.161	664.664	668.490	734.850	776.966	904.060	896.128	656.159
ZIZURKIL	191.765	193.008	149.025	114.393	108.695	110.406	347.827	371.753	369.120	397.789
ZESTOA	691.179	720.705	807.370	766.400	744.019	814.301	429.812	458.031	199.087	170.742
SORALUZE	928.520	1.081.649	961.814	960.503	1.102.000	1.073.787	1.034.660	1.069.975	1.091.958	1.192.551
ESKORIATZA	1.227.607	1.250.090	1.301.992	1.298.806	1.395.796	1.620.687	1.585.525	1.595.302	1.563.139	1.664.066
IBARRA	1.021.140	1.071.946	1.222.614	1.151.486	1.084.358	1.221.188	1.232.652	1.334.078	1.334.781	1.467.869
MUTRIKU	1.546.500	1.539.751	1.476.554	1.411.750	1.293.299	1.365.481	1.609.649	1.767.229	1.845.147	1.797.816
DEBA	2.100.287	2.066.987	2.082.071	2.147.052	2.145.887	2.145.887	2.141.986	2.284.600	2.348.094	2.458.652
LAZKAO	1.789.590	1.795.580	1.739.279	1.576.726	1.681.894	1.794.678	1.985.663	2.484.894	2.448.354	2.730.302
VILLABONA	1.479.403	1.538.315	2.039.881	2.147.445	2.236.826	2.314.864	2.271.688	1.217.096	1.184.995	1.160.886
ORIO	703.427	815.348	772.011	802.128	840.389	909.593	1.563.957	1.205.761	1.305.094	848.324
LEZO	1.536.860	1.489.389	1.787.208	1.636.528	1.472.894	1.518.230	1.687.703	1.813.306	1.898.696	1.845.370
USURBIL	1.886.620	2.419.118	2.827.512	2.075.448	2.023.746	2.127.523	1.941.883	2.126.126	2.474.269	2.449.873
URNIETA	1.371.814	1.594.031	1.475.242	1.516.507	1.602.578	1.536.089	1.589.812	1.726.778	1.911.324	1.882.162
ASTIGARRAGA	1.550.079	1.441.040	1.993.128	1.446.596	1.877.570	1.949.117	1.979.139	2.116.475	2.033.180	1.880.995
URRETXU	2.382.323	2.592.044	2.128.565	2.182.132	2.323.426	2.107.105	2.147.615	2.163.610	2.074.346	2.138.548
ARETXABALETA	2.743.050	2.602.685	2.696.735	2.519.147	2.209.482	2.170.151	2.579.846	2.581.120	2.685.594	2.675.126
LEGAZPI	2.413.340	2.516.746	2.740.309	2.390.029	2.464.295	2.507.043	2.539.388	2.614.818	2.649.357	2.771.067
ZUMARRAGA	2.619.418	2.892.483	3.032.388	2.918.875	2.802.380	2.537.138	2.651.469	2.640.475	2.774.236	2.828.237
ZUMAIA	3.723.591	3.656.278	3.750.615	3.893.800	4.425.518	4.587.463	4.577.801	2.986.650	3.403.164	3.460.402
ORDIZIA	2.184.702	2.606.356	2.759.542	2.732.651	2.697.903	2.839.055	2.829.719	2.827.654	2.933.412	2.443.384
OIARTZUN	2.084.615	2.542.996	2.768.951	2.605.909	2.487.436	2.237.206	2.246.267	2.447.184	2.397.797	2.518.101
ONATI	4.567.244	4.541.527	4.856.731	4.944.637	5.207.438	5.335.593	5.314.314	5.696.992	5.660.306	5.830.597
ELGOIBAR	5.075.162	4.786.026	4.829.161	4.969.403	5.026.883	5.198.407	5.141.192	4.314.575	4.617.533	4.873.074
AZKOITIA	5.865.371	5.741.799	5.877.738	5.414.615	5.202.482	5.646.508	4.728.937	2.353.922	2.360.487	2.441.853
BEASAIN	2.671.324	2.714.259	2.749.992	2.896.816	2.948.191	3.332.579	3.550.211	3.155.746	3.310.886	3.394.409
BERGARA	6.732.081	6.150.403	5.566.814	5.741.979	5.792.331	6.226.709	6.077.850	6.099.674	6.418.475	3.924.059
ANDOAIN	6.662.841	6.612.947	7.660.081	7.853.886	7.737.776	8.112.103	7.970.556	9.240.491	8.544.617	6.319.326
AZPEITIA	2.440.056	2.571.499	2.714.400	2.803.692	2.820.027	3.058.454	1.843.691	2.026.331	2.843.735	2.828.018
PASAIÁ	5.932.438	5.907.300	5.923.689	6.077.168	6.155.336	5.610.355	4.640.169	4.854.618	4.756.198	5.014.483
HONDARRIBIA	3.227.748	3.019.663	3.204.923	2.955.219	3.142.013	3.164.862	3.037.951	3.518.991	3.366.331	3.958.725
LASARTE-ORIA	7.184.174	7.753.430	7.413.949	7.128.336	7.023.390	7.089.936	7.018.601	7.175.971	7.370.814	4.355.284
TOLOSA	7.514.075	8.923.226	8.810.588	8.556.518	7.180.724	7.211.715	7.329.349	7.661.013	7.866.773	8.016.761
HERNANI	6.828.485	6.664.008	8.077.751	7.739.689	7.906.465	7.996.438	8.117.420	8.922.056	9.930.328	9.930.328
ARRASATE	5.880.184	5.948.944	6.661.376	6.792.965	6.808.053	7.056.645	6.845.902	7.234.744	7.169.618	7.451.688
ZARAUTZ	6.343.699	6.992.785	6.881.707	7.138.477	7.752.483	8.282.927	8.574.230	9.738.062	9.863.824	9.015.714
EIBAR	3.997.105	4.145.608	4.401.262	4.198.869	4.523.764	4.442.986	4.665.243	5.130.176	5.535.978	5.895.370
ERRENTERIA	11.430.544	12.311.008	12.631.413	14.678.508	14.832.458	14.974.366	14.994.647	15.107.209	14.889.560	14.689.514
IRUN	13.419.098	11.783.646	12.318.244	10.773.414	9.613.316	10.377.419	11.105.483	11.322.926	11.699.256	12.640.487
DONOSTIA	64.748.095	57.738.839	64.302.876							

Gastuen adierazleak

BESTEEI EMANDAKO DIRU LAGUNTZAK
SUBVENCIONES CONCEDIDAS

	2009	2010	2011	2012	2013	2014	2015	2016	2017	2018
OREXA	120	1.200	100	550	5.605	3.200	3.423	800	1.600	1.412
GAINTZA	6.799	4.529	4.068	4.089	4.098	4.027	5.369	5.456	5.311	5.231
BALIARRAIN	15.715	18.281	14.237	9.936	16.514	14.815	16.642	14.987	15.941	17.986
ITSASO	0	0	0	0	0	0	0	0	15.735	14.955
BEIZAMA	4.283	4.894	12.125	2.644	366	2.369	2.240	2.916	2.630	4.057
GAZTELU	1.830	0	0	0	160	0	0	820	820	842
ALTZAGA	1.161	1.410	852	1.066	1.242	1.710	1.953	2.173	1.554	1.561
ARAMA	17.254	15.577	10.643	3.304	13.418	4.678	5.981	3.993	6.095	8.178
ORENDAIN	18.547	25.718	8.924	27.265	26.426	38.887	51.301	46.082	22.207	21.017
LEINTZ-GATZAGA	5.577	8.453	9.876	10.861	4.365	11.619	8.488	15.925	15.379	12.014
BELAUNTZA	4.376	4.578	4.185	2.803	2.916	780	5.304	1.940	4.748	4.850
ELDUAIN	3.770	6.080	7.692	2.100	4.834	9.451	8.569	4.659	6.165	7.791
ZERAIN	24.277	15.006	18.989	13.050	37.054	30.126	16.972	73.763	15.982	20.139
MUTILOA	8.982	13.097	12.228	9.185	11.064	13.072	5.664	5.178	5.516	9.311
LARRAUL	195	197	709	1.068	1.324	1.653	600	817	3.229	2.324
ALBIZTUR	1.482	1.422	63.490	50.746	9.820	8.996	7.796	4.386	850	0
HERNIALDE	4.743	3.496	2.496	1.875	2.171	3.540	1.212	1.777	3.297	5.276
ABALTZISKETA	20.894	25.052	21.674	14.270	10.891	13.533	10.690	12.424	12.581	12.799
ALKIZA	6.927	12.521	10.448	8.633	7.342	8.231	9.344	10.841	11.913	15.174
LEABURU	10.683	3.118	3.300	4.594	2.862	6.806	7.653	5.858	6.961	6.073
EZKIO	40.403	45.405	46.214	50.107	45.389	39.300	46.944	45.132	31.530	30.192
ALTZO	20.977	22.080	19.754	19.206	17.168	14.301	16.806	12.300	10.938	12.058
ADUNA	15.352	25.060	11.028	14.086	14.612	23.146	29.756	37.014	35.836	44.246
GABIRIA	42.069	35.069	40.072	36.951	38.320	36.437	41.902	41.313	33.644	31.438
IKAZTEGIETA	30.942	16.593	16.474	13.726	9.929	10.457	13.377	11.870	13.486	14.727
BIDANIA-GOIZATZ	35.042	35.187	32.200	24.210	26.398	28.814	20.920	19.985	20.066	20.294
ERREZIL	7.256	9.249	8.240	8.927	14.055	14.177	16.086	13.635	12.441	13.736
BERROBI	48.867	49.758	13.733	42.405	34.878	38.577	20.676	18.538	21.297	22.454
LIZARTZA	0	4.889	849	12.881	10.942	6.076	5.880	4.831	5.285	11.370
ITSASONDO	32.117	34.645	22.983	24.724	25.414	21.706	23.978	27.013	29.933	35.952
AIZARNAZABAL	61.572	57.686	53.306	55.270	72.482	74.933	73.494	76.703	86.026	75.396
AMEZKETA	54.731	63.138	69.249	69.610	59.951	75.269	61.418	28.203	50.572	44.303
OLABERRIA	91.652	90.398	85.809	81.571	97.697	88.602	91.337	85.575	73.289	64.038
BERASTEGI	20.420	34.235	50.690	13.706	16.427	31.223	32.099	30.179	31.488	31.659
ELGETA	37.770	21.120	22.492	18.126	17.233	26.159	17.442	16.657	14.171	16.634
ORMAIZTEGI	114.776	108.052	109.490	108.441	102.115	106.338	102.312	95.065	102.189	91.140
LEGORRETA	137.019	128.482	96.454	162.894	100.104	116.095	115.740	94.471	132.842	141.414
SEGURA	79.909	76.292	69.263	65.912	89.903	94.693	113.428	104.346	108.378	142.561
ZEGAMA	309.980	331.310	348.300	380.628	332.398	349.722	115.901	129.598	122.767	132.474
ASTEASU	101.720	106.842	52.837	51.177	61.709	63.042	60.308	61.130	73.780	73.031
ZALDIBIA	91.037	95.026	73.573	71.128	83.800	89.795	74.164	77.914	88.339	85.291
ATAUN	149.430	121.443	98.244	87.207	80.747	111.015	116.789	91.855	138.064	133.983
ALEGIA	103.049	84.023	38.930	44.552	63.067	66.482	69.404	74.864	78.697	79.314
IRURA	53.033	46.402	38.005	35.691	47.554	53.026	74.627	71.986	76.558	59.434
MENDARO	81.248	68.606	51.462	48.707	47.570	54.017	57.889	58.403	63.493	68.695
ANOETA	290.112	199.219	224.004	233.314	136.234	260.774	134.787	110.769	351.697	257.356
AIA	112.386	98.415	87.289	119.797	107.178	123.482	279.905	162.402	168.203	222.116
ANTZUOLA	74.419	43.045	40.003	38.896	42.220	49.429	113.909	104.026	104.817	85.023
IDIAZABAL	161.324	150.524	151.054	132.178	141.100	181.564	243.140	252.083	196.775	264.977
GETARIA	283.788	283.848	323.199	312.744	313.762	301.938	277.890	301.226	301.056	297.139
ZIZURKIL	244.393	243.244	226.350	188.612	186.822	181.767	194.564	162.401	183.701	185.846
ZESTOA	267.502	266.772	250.081	238.238	217.905	252.176	318.153	332.873	701.262	781.145
SORALUZE	425.616	310.140	220.365	224.486	240.042	269.318	275.383	312.273	322.792	348.314
ESKORIATZA	432.536	394.432	344.230	367.015	392.170	208.609	204.475	226.481	205.776	223.222
IBARRA	229.009	242.229	200.869	141.884	148.954	155.168	225.244	270.566	318.292	347.342
MUTRIKU	455.796	331.343	231.317	209.894	244.291	266.153	288.165	224.100	252.687	255.969
DEBA	198.596	247.692	151.166	178.983	167.172	190.656	191.376	249.509	234.193	243.409
LAZKAO	298.625	314.722	326.142	339.298	400.294	403.854	444.950	485.982	493.672	487.634
VILLABONA	911.946	840.633	434.902	429.216	396.003	407.557	527.690	597.507	597.188	660.608
ORIO	625.864	573.117	673.194	609.287	697.543	718.442	722.969	759.197	757.995	809.333
LEZO	555.820	452.095	417.569	407.947	386.062	443.808	638.217	717.180	744.756	870.613
USURBIL	502.847	509.515	520.700	514.558	545.191	548.710	591.642	546.524	553.633	593.111
URNIETA	406.290	366.924	368.543	353.423	368.848	373.479	397.605	397.209	357.436	378.919
ASTIGARRAGA	419.076	506.389	520.316	572.800	538.613	607.591	648.501	598.066	845.713	699.590
URRETXU	662.006	571.011	496.662	352.667	362.931	457.236	449.879	473.875	457.638	511.989
ARETXABALETA	587.733	566.857	522.566	403.157	391.213	588.112	443.254	419.382	434.891	455.457
LEGAZPI	562.120	508.473	443.332	406.283	528.856	570.161	319.259	340.887	380.378	323.704
ZUMARRAGA	1.093.790	828.881	762.659	696.405	645.803	755.342	741.435	785.388	898.663	891.825
ZUMAILA	887.718	959.493	866.526	788.157	740.401	752.583	724.579	663.223	651.609	739.237
ORDIZIA	1.534.216	1.336.162	1.777.894	1.313.685	1.287.902	1.321.576	1.339.454	1.393.194	1.387.493	928.979
OIARTZUN	2.657.291	2.443.146	2.265.090	2.104.589	2.314.413	2.252.096	2.278.486	2.253.216	2.344.376	2.367.438
ONATI	1.432.307	1.366.420	1.313.270	1.410.572	1.504.528	1.620.453	1.959.989	2.050.236	2.086.193	2.191.081
ELGOIBAR	1.426.909	1.313.095	1.221.234	1.166.606	1.215.122	1.264.038	1.217.729	1.311.025	1.335.403	1.490.294
AZKOITIA	1.031.803	940.148	931.199	874.915	976.487	1.033.226	1.135.932	1.124.938	1.151.571	1.208.604
BEASAIN	1.096.213	1.130.200	1.092.829	1.035.026	1.236.406	1.301.091	1.397.248	1.352.460	1.368.623	1.363.600
BERGARA	1.428.180	1.227.604	1.367.279	1.137.921	1.034.184	1.177.736	1.226.144	1.228.461	1.204.957	1.424.353
ANDOAIN	1.029.389	872.962	833.692	805.601	991.968	814.457	1.015.243	1.065.654	1.288.026	1.829.440
AZPEITIA	1.253.609	1.199.916	1.086.652	1.093.473	1.427.921	1.454.646	1.637.119	1.713.442	1.795.826	1.788.164
PASAIÀ	1.909.254	1.022.235	1.559.269	1.248.620	1.539.224	1.857.996	1.822.898	1.904.629	1.889.396	1.910.802
HONDARRIBIA	1.214.838	1.275.303	1.201.947	1.481.013	983.963	1.400.145	1.277.915	1.163.480	1.953.670	1.851.838
LASARTE-ORIA	1.130.345	868.839	565.742	550.544	657.844	794.464	762.701	862.818	889.170	836.156
TOLOSA	1.402.727	1.424.038	1.368.043	1.219.566	1.491.600	1.402.677	1.768.104	1.569.379	1.695.102	1.471.272
HERNANI	1.452.207	1.155.277	1.025.044	966.393	1.387.048	1.485.600	1.507.736	1.656.293	1.621.629	1.638.004
ARRASATE	2.627.994	2.144.549	1.951.745	1.901.344	1.835.259	1.872.313	1.973.632	1.907.666	2.041.515	2.141.410
ZARAUZ	1.747.974	1.876.566	1.487.604	1.392.454	1.514.015	1.604.515	1.819.895	1.944.257	1.993.165	1.986.623
EIBAR	2.172.609	1.800.262	1.795.198	1.627.677	1.890.131	1.805.305	1.867.418	2.219.300	2.419.206	2.485.169
ERRENTERIA	2.632.450	2.181.889	1.980.401	2.111.473	2.259.793	2.587.100	2.707.465	2.994.007	2.976.593	3.148.656
IRUN	4.250.134	2.621.528	2.504.477	1.741.893	2.661.914	3.142.821	3.396.052	3.448.264	4.106.359	3.946.104
DONOSTIA	15.982.979	13.292.564	14.380.169	11.921.428	11.220.548	11.630.099	11.732.940	12.572.105	11.858.094	12.222.897
GIPUZKOA	62.020.725	53.177.330	52.187.423	47.073.911	49.242.211	52.701.154	54.822.953	56.839.324	59.534.814	60.811.047
0-1000	638.594	653.785	625.948	621.711	629.706	649.287	631.777	636.904	582.856	591.194
1.000-5.000	3.800.474	3.453.701	3.117.184	3.085.331	2.969.013	3.145.833	3.217.554	3.207.567	3.885.138	4.068.111
5.000-10.000	12.359.735	11.356.								

Gastuen adierazleak

FUNTZIONAMENDU GASTUAK
GASTOS DE FUNCIONAMIENTO

	2009	2010	2011	2012	2013	2014	2015	2016	2017	2018
OREXA	208.127	172.893	213.945	185.309	183.325	225.531	185.273	177.557	165.703	281.631
GAINTZA	195.368	170.874	170.109	154.698	171.147	198.058	177.057	171.569	211.339	208.151
BALIARRAIN	134.812	146.226	167.078	138.859	135.772	162.498	143.036	132.132	136.283	133.814
ITSASO	0	0	0	0	0	0	0	0	151.625	189.747
BEIZAMA	309.884	283.474	248.319	243.644	228.973	251.781	196.857	183.386	185.013	196.465
GAZTELU	183.990	192.412	212.902	214.186	187.517	181.159	189.304	186.666	235.176	204.855
ALTZAGA	192.562	196.841	221.624	183.155	163.536	192.521	178.930	198.481	196.187	175.195
ARAMA	249.013	274.613	253.480	283.760	264.998	276.325	306.847	281.502	267.420	284.564
ORENDAIN	243.159	207.961	282.119	270.576	229.396	245.815	194.825	194.902	226.066	229.249
LEINTZ-GATZAGA	447.212	328.237	328.382	345.255	328.771	394.472	412.255	365.693	375.129	392.079
BELAUNTZA	325.842	284.940	285.542	270.117	270.575	274.887	267.718	277.764	318.800	322.536
ELDUAIN	256.739	269.038	282.043	247.838	240.338	207.823	212.341	221.676	240.635	234.794
ZERAIN	301.147	287.182	281.207	258.316	290.919	267.376	284.822	260.647	301.188	261.204
MUTILOA	266.198	316.656	276.887	254.008	281.899	263.751	273.061	254.019	278.542	293.177
LARRAUL	292.452	264.793	255.918	248.358	239.328	239.951	229.680	268.198	255.116	321.934
ALBIZTUR	362.402	336.291	327.622	302.725	320.738	317.445	336.577	346.321	372.647	337.668
HERNIALDE	289.539	329.005	305.544	248.457	226.331	223.770	236.564	265.610	258.816	288.906
ABALTZISKETA	271.848	299.723	266.926	321.688	277.586	291.128	266.439	265.415	272.531	277.443
ALKIZA	300.029	311.433	300.031	287.851	318.669	347.390	343.513	364.060	342.693	446.986
LEABURU	277.960	297.599	347.738	334.946	326.044	305.064	341.228	325.601	334.007	348.224
EZKIO	760.012	714.722	682.298	592.968	640.472	706.267	685.076	723.440	791.911	684.729
ALTZO	422.112	398.125	404.329	405.559	391.676	429.774	441.202	431.001	463.278	494.313
ADUNA	600.182	617.252	659.646	591.436	591.683	635.183	648.095	630.007	745.489	762.733
GABIRIA	426.134	498.783	395.188	345.920	407.658	428.371	418.729	438.054	407.779	407.779
IKAZTEGIETA	468.152	421.857	414.031	425.520	418.184	442.806	457.969	462.062	454.662	467.803
BIDANIA-GOIZATZ	513.104	538.263	537.143	483.665	435.110	414.267	416.077	442.038	467.781	469.504
ERREZIL	583.033	571.727	540.247	477.633	463.052	377.624	361.620	377.859	407.785	445.938
BERROBI	518.385	566.128	428.705	453.378	431.497	423.558	393.513	400.478	447.104	412.768
LIZARTZA	540.860	571.591	574.824	586.702	594.473	580.657	553.882	532.075	552.220	553.874
ITSASONDO	526.644	577.424	521.050	520.323	547.592	560.894	548.852	571.151	568.544	619.138
AIZARNAZABAL	672.386	789.944	759.246	822.600	773.229	824.080	799.287	822.600	763.343	763.563
AMEZKETA	636.199	615.699	675.641	724.625	730.389	714.618	667.117	665.378	700.511	809.214
OLABERRIA	1.233.716	1.232.666	1.334.820	1.287.241	1.720.965	1.909.209	1.571.818	1.506.695	1.555.281	1.546.181
BERASTEGI	825.162	883.810	880.847	827.936	759.009	687.591	742.160	768.936	695.697	742.347
ELGETA	1.372.481	1.407.434	1.231.441	1.195.856	1.170.414	1.129.803	1.219.172	1.320.642	1.291.976	1.378.232
ORMAZTEGI	989.603	898.470	869.470	897.341	882.260	927.482	954.570	986.299	1.013.436	1.013.436
LEGORRETA	1.251.927	1.107.596	1.084.921	1.134.087	1.136.951	1.193.793	1.317.580	1.494.236	1.399.562	1.302.374
SEGURA	1.111.859	1.092.077	978.735	908.775	963.849	988.878	1.115.017	1.109.328	1.111.587	1.111.944
ZEGAMA	1.119.624	1.106.764	1.099.812	1.027.234	1.189.402	1.228.462	1.510.768	1.587.599	1.648.819	1.619.704
ASTEASU	1.510.269	1.480.410	1.480.471	1.375.308	1.439.577	1.462.490	1.508.477	1.500.383	1.685.593	1.713.254
ZALDIBIA	1.208.644	1.118.072	1.166.655	1.211.230	1.181.306	1.286.125	1.350.076	1.405.558	1.433.142	1.420.170
ATAUN	1.107.620	1.079.015	1.015.144	974.985	1.075.034	1.125.303	1.134.007	1.090.972	1.229.944	1.435.359
ALEGIA	1.410.314	1.434.287	1.567.459	1.326.875	1.310.495	1.423.466	1.536.786	1.556.094	1.581.689	1.611.388
IRURA	1.524.861	1.623.105	1.637.836	1.380.748	1.427.926	1.587.164	1.665.167	1.637.719	1.657.215	1.639.878
MENDARO	1.497.243	1.476.303	1.555.258	1.522.173	1.597.457	1.550.052	1.560.310	1.575.456	1.713.963	1.793.370
ANOETA	1.527.230	1.383.436	1.310.499	1.269.330	1.293.460	1.448.825	1.532.604	1.439.936	1.463.104	1.480.218
AIA	1.662.788	1.693.653	1.618.423	1.476.994	1.511.640	1.567.286	1.485.072	1.561.888	1.524.652	1.462.299
ANTZUOLA	1.915.330	1.787.617	1.792.185	1.833.554	1.995.687	2.050.866	1.997.704	1.911.495	1.993.544	2.088.587
IDIAZABAL	2.397.425	2.225.669	2.431.950	2.542.570	2.368.296	2.444.994	2.196.051	2.248.269	2.609.221	2.866.040
GETARIA	1.272.918	2.357.211	2.570.414	2.109.677	2.191.640	2.457.127	2.612.716	2.608.278	2.738.293	2.568.579
ZIZURKIL	2.214.420	2.186.633	2.248.475	2.083.707	2.000.837	2.152.639	2.161.554	2.278.819	2.270.409	2.415.211
ZESTEOA	3.269.609	3.275.970	3.420.955	3.219.421	3.438.368	3.622.999	3.627.201	3.379.651	3.530.180	3.625.786
SORALUZE	3.103.945	3.374.633	2.918.247	2.757.590	3.072.001	3.127.364	3.101.048	3.189.462	3.315.567	3.395.216
ESKORIATZA	3.739.683	3.893.829	3.948.871	3.919.910	4.067.969	4.373.329	4.486.260	4.516.797	4.383.518	4.511.799
IBARRA	3.901.934	3.618.822	3.627.866	3.617.712	3.600.757	3.877.370	3.385.376	3.576.743	3.552.832	3.801.592
MUTRIKU	4.470.623	4.117.788	3.779.012	3.556.659	3.776.208	4.018.620	4.258.986	4.467.035	4.704.627	4.792.986
DEBA	6.124.259	6.212.135	6.088.489	6.042.894	6.043.824	6.364.985	6.272.316	6.485.526	6.686.581	7.067.131
LAZKAO	4.124.529	4.140.849	4.218.404	3.968.818	4.018.648	4.115.989	4.430.506	4.952.053	5.049.412	5.276.846
VILLABONA	4.667.450	4.596.789	5.102.658	5.046.711	5.417.646	5.887.424	5.457.297	5.404.606	4.400.317	4.547.061
ORIO	5.007.167	5.025.008	5.097.954	5.001.508	5.239.629	5.152.704	5.839.843	5.607.949	5.791.619	5.357.361
LEZO	6.362.261	5.987.553	6.059.752	5.533.329	5.331.579	5.700.114	5.571.536	5.736.357	6.095.752	5.991.930
USURBIL	7.749.145	8.669.955	8.726.425	7.495.597	7.686.831	7.922.004	7.779.257	8.090.734	8.333.985	8.342.398
URNIETA	5.910.694	6.490.410	6.118.578	5.897.964	6.388.611	6.413.584	6.686.342	6.660.893	7.001.511	7.424.646
ASTIGARRAGA	5.096.094	4.631.220	5.037.212	4.417.914	4.822.159	4.883.352	4.959.775	5.478.945	5.878.290	5.574.813
URRETXU	6.025.128	6.398.654	6.452.686	6.252.043	6.847.223	6.861.552	6.802.304	6.553.338	6.458.701	6.617.038
ARETXABALETA	6.305.186	6.170.014	6.170.413	5.795.013	5.617.140	5.665.783	6.815.835	6.859.105	7.224.482	7.085.473
LEGAZPI	7.709.799	7.807.583	8.301.197	7.692.645	8.030.424	8.245.588	8.238.958	8.056.638	8.160.761	8.576.458
ZUMARRAGA	9.403.276	9.107.116	9.575.357	9.899.624	8.483.177	8.804.194	9.233.523	9.438.147	9.212.139	9.338.072
ZUMAIA	9.943.870	10.670.927	10.025.307	9.906.399	10.955.060	11.253.721	11.507.914	9.887.784	10.279.511	10.223.030
ORDIZIA	10.396.987	10.579.645	10.409.229	10.318.847	9.809.465	11.204.015	10.332.632	11.261.679	11.543.573	10.416.897
OIARTZUN	9.768.950	9.951.317	10.188.753	9.056.225	9.434.879	9.095.653	9.467.850	10.161.645	10.363.115	10.534.664
ONATI	12.095.759	12.396.822	12.414.121	12.919.354	13.184.004	13.397.759	13.802.387	14.345.193	14.503.058	14.819.295
ELGOIBAR	11.990.562	11.435.684	11.592.966	11.385.025	11.739.845	11.843.478	12.088.480	11.164.475	11.355.714	11.865.680
AZKOITIA	11.648.281	11.451.025	11.281.340	10.640.413	10.776.050	11.311.223	11.581.113	9.268.759	10.055.541	10.704.076
BEASAIN	10.148.579	9.744.953	9.691.888	9.372.419	9.643.451	10.526.226	11.436.099	11.338.980	11.534.320	11.550.498
BERGARA	19.128.572	18.563.919	18.036.078	17.607.893	17.558.623	18.637.914	19.139.350	19.014.602	19.488.500	15.591.658
ANDOAIN	19.058.543	18.972.607	19.011.089	18.754.538	18.382.184	18.764.415	18.921.063	20.644.846	19.828.506	17.170.043
AZPEITIA	12.976.319	13.759.316	13.625.358	11.648.779	12.019.109	12.396.447	12.959.091	12.791.492	14.400.332	14.410.051
PASAIÁ	17.604.246	16.899.825	17.049.622	16.389.325	17.104.597	17.223.691	17.631.341	17.716.472	18.093.052	18.407.882
HONDARRIBIA	13.410.399	13.340.472	12.892.830	11.969.200	12.588.978	13.219.588	12.972.223	12.976.004	13.643.625	14.789.377
LASARTE-ORIA	17.989.669	18.767.529	17.815.720	17.511.988	17.559.317	18.172.160	17.754.307	18.501.594	18.836.929	16.215.466
TOLOSA	22.628.752	22.825.467	22.966.686	21.615.806	22.283.052	22.612.510	22.673.618	23.271.134	22.813.766	23.818.837
HERNANI	24.491.769	24.784.995	25.053.206	23.571.258	24.646.486	24.985.224	25.538.21			

Inbertsioen adierazleak

INBERTSIO GARBIAK, LOTUTAKO FINANTZAKETA GABEAK
INVERSIONES NETAS SIN FINANCIACION AFECTADA

	2009	2010	2011	2012	2013	2014	2015	2016	2017	2018
OREXA	7.805	53.976	34.021	0	0	54.592	16.607	45.592	175.034	13.521
GAINTZA	20.660	40.162	-14.978	-103.980	60.406	-6.609	10.648	20.529	1.014	24.627
BALIARRAIN	100.749	-673.593	702.069	84.458	18.989	8.600	53.923	25.188	71.843	61.640
ITSASO	0	0	0	0	0	0	0	0	-100.109	54.793
BEIZAMA	148.927	81.684	27.309	34.546	16.083	52.799	50.469	51.567	18.463	58.246
GAZTELU	10.785	-81.743	41.790	-54.593	-15.166	11.655	8.362	6.255	0	6.942
ALTZAGA	77.263	56.716	-51.297	81.746	348	18.770	69.733	54.694	-13.345	261.753
ARAMA	36.673	-112.772	491.273	-4.674	223.894	150.227	79.521	54.671	59.618	215.397
ORENDAIN	-3.772	145.041	128.839	-151.266	16.421	57.683	24.281	18.995	14.837	25.780
LEINTZ-GATZAGA	61.042	113.225	-1.404	31.135	40.039	45.262	113.164	75.696	-15.005	131.753
BELAUNTZA	59.130	109.293	14.231	13.216	49.102	54.393	65.813	76.687	51.616	47.518
ELDUAIN	1.777	39.014	12.623	10.168	-3.101	43.086	46.238	98.944	59.100	67.002
ZERAIN	-22.894	49.046	-99.324	231.050	63.662	42.083	78.894	38.347	84.004	23.278
MUTILOA	173.748	907.929	170.906	174.339	75.921	144.256	521.874	96.829	97.485	218.856
LARRAUL	9.215	49.439	40.824	-62	17.518	24.324	31.489	37.550	12.561	24.028
ALBIZTUL	-129.611	138.051	22.794	12.021	62.571	131.628	251.456	55.082	93.335	104.812
HERNIALDE	81.247	192.609	42.894	11.771	18.943	26.231	59.806	84.071	108.062	-85.280
ABALTZISKETA	188.067	199.077	36.327	-63.376	236.613	-2.448	60.115	53.918	27.186	248.637
ALKIZA	-28.920	180.071	13.256	19.093	7.676	-12.076	81.759	49.958	3.695	68.347
LEABURU	72.470	147.086	10.883	2.508	26.844	52.975	101.227	107.214	45.792	248.342
EZKIO	355.858	93.542	-380.373	99.811	145.510	332.459	762.444	487.369	86.874	67.271
ALTZO	51.278	70.222	70.563	84.020	147.506	112.916	159.563	107.251	260.594	161.054
ADUNA	536.081	359.354	79.177	70.778	357.444	135.395	295.928	270.328	-156.665	267.152
GABIRIA	151.797	64.581	107.271	21.915	53.046	47.810	68.662	52.454	-116.563	-32.686
IKAZTEGIETA	77.810	485.617	-110.056	-9.896	48.099	12.906	-2.895	10.111	56.298	68.833
BIDANIA-GOIZATZ	74.868	44.619	6.348	45.317	42.444	121.552	194.995	154.928	87.273	65.960
ERREZIL	90.241	326.598	75.233	87.530	107.049	23.246	78.915	131.815	155.472	170.053
BERROBI	-180.620	165.514	33.044	4.663	77.549	147.022	58.068	134.788	42.227	66.071
LIZARTZA	223.552	-124.268	3.319	-46.641	0	70.270	8.829	7.406	0	72.076
ITSASONDO	-54.486	438.915	35.126	256.283	44.222	33.058	81.294	75.944	68.428	277.710
AIZARNAZABAL	435.576	30.322	187.413	279.020	119.593	223.558	292.424	386.107	174.679	93.902
AMEZKETA	177.644	190.722	236.860	22.193	224.688	185.466	122.857	360.099	395.816	441.783
OLABERRIA	1.316.166	256.210	419.714	287.593	507.786	410.246	-652.324	1.626.441	1.149.112	866.160
BERASTEGI	291.161	213.044	983.141	115.347	74.685	181.702	736.301	282.789	740.708	387.444
ELGETA	15.668	79.003	386.582	20.418	379.340	111.710	29.242	65.146	73.900	179.081
ORMAIZTEGI	178.178	186.509	140.554	68.605	59.135	43.010	376.408	62.548	62.525	891.722
LEGORRETA	199.974	82.841	118.101	11.577	7.469	63.105	732.235	243.300	126.960	494.426
SEGURA	624.335	746.839	121.647	114.050	65.492	160.076	76.362	49.534	89.722	41.015
ZEGAMA	-739.926	1.110.955	696.533	-92.961	124.799	132.146	181.901	-46.280	161.614	226.303
ASTEASU	593.588	1.513.689	945.852	258.609	142.020	189.957	443.674	91.089	83.611	-199.459
ZALDIBIA	586.524	-10.627	363.909	261.298	90.363	127.080	8.206	237.487	144.575	494.227
ATAUN	2.016.549	827.843	432.085	134.098	605.816	270.947	184.571	142.691	266.751	-55.630
ALEGIA	233.972	286.899	109.950	27.730	152.938	177.418	280.159	87.962	622.618	608.344
IRURA	110.717	264.178	253.513	-28.532	341.745	221.669	273.630	257.630	154.385	538.059
MENDARO	750.590	106.559	192.847	383.049	138.237	248.914	190.887	238.071	229.781	474.346
ANOETA	195.587	159.452	-152.451	-271.205	-52.386	333.790	-21.294	56.158	385.061	156.751
AIA	427.174	362.322	366.125	269.483	321.121	5.597	927.240	1.412.634	153.507	590.800
ANTZUOLA	1.587.097	900.092	197.204	75.508	139.754	345.557	-23.132	415.042	88.695	409.021
IDIAZABAL	1.767.836	1.427.944	1.431.270	90.224	210.267	366.852	513.114	569.861	489.815	159.942
GETARIA	1.46.333	-953.509	798.295	-87.479	404.349	-910.479	426.082	637.645	438.678	506.472
ZIZURKIL	591.705	-449.060	-769.706	-31.235	-38.477	103.835	379.826	381.706	328.274	315.827
ZESTOA	632.560	552.312	501.931	313.518	395.227	639.594	746.141	553.372	601.398	1.341.114
SORALUZE	-408.533	1.219.336	351.774	74.855	28.373	626.409	846.324	16.002	196.537	365.125
ESKORIATZA	1.233.850	-55.028	1.087.721	329.285	938.279	999.926	616.678	458.795	753.016	557.842
IBARRA	1.059.439	-288.769	1.137.570	1.956.618	115.210	355.321	673.353	449.864	514.826	478.291
MUTRIKU	1.825.507	-173.503	99.676	88.269	248.145	-200.309	829.400	275.258	350.498	474.062
DEBA	1.221.107	312.005	1.974.432	54.995	105.842	366.760	1.001.199	120.893	432.340	-1.951.930
LAZKAO	1.515.734	-67.347	654.385	403.017	894.486	2.085.562	504.066	76.779	913.231	-2.439.232
VILLABONA	913.253	1.319.719	441.540	235.780	768.013	899.017	94.716	1.258.640	556.244	555.242
ORIO	-3.154.654	-120.626	180.253	1.943.444	1.156.511	-55.665	716.283	453.869	765.705	1.092.930
LEZO	-2.055.277	420.708	252.095	546.764	129.143	562.249	622.692	518.308	1.214.083	1.001.290
USURBIL	500.432	396.583	1.044.459	517.272	439.871	543.997	794.158	704.221	597.916	410.382
URNIETA	85.624	571.183	1.294.262	281.275	734.822	857.215	1.003.934	493.397	840.920	1.347.332
ASTIGARRAGA	-270.055	-540.911	-950.491	417.880	746.990	773.463	1.558.764	-310.075	-540.240	-2.195.911
URRETXU	960.514	926.774	843.159	83.846	70.087	115.218	271.894	94.383	803.649	476.364
ARETXABALETA	2.491.558	3.103.354	6.542.947	3.765.340	488.767	890.031	951.096	985.952	729.559	448.239
LEGAZPI	3.316.628	1.049.068	1.211.433	-185.633	537.079	1.353.990	1.741.159	984.474	2.191.366	1.697.199
ZUMARRAGA	75.586	2.869.901	2.073.671	2.505.789	1.978.315	1.492.517	2.369.004	809.891	1.275.011	1.144.696
ZUMAIA	2.615.393	2.113.400	2.789.170	874.068	2.185.538	1.091.148	713.467	261.416	2.793.621	1.793.627
ORDIZIA	775.407	1.046.611	1.033.264	1.024.556	1.292.089	731.546	664.619	888.118	209.423	1.056.706
OIARTZUN	3.258.685	552.123	1.806.400	1.084.383	-10.045	628.411	1.244.791	1.485.583	1.894.711	2.872.256
ONATI	3.764.851	2.746.986	172.537	2.067.714	1.093.386	3.446.138	2.290.340	2.213.821	3.243.889	1.263.066
ELGOIBAR	3.945.854	2.135.232	1.361.280	351.433	348.173	354.268	1.790.947	918.486	360.768	3.043.207
AZKOITIA	9.562.712	-2.648.962	1.926.365	770.247	400.410	1.077.988	1.896.155	-593.842	1.835.850	1.397.268
BEASAIN	5.875.641	1.627.620	1.635.105	2.925.017	2.302.174	2.715.842	2.115.251	1.983.873	2.139.345	1.928.363
BERGARA	3.245.086	1.647.417	1.160.525	1.081.831	1.205.785	2.366.282	2.685.780	2.633.255	2.698.235	3.828.036
ANDOAIN	3.188.462	444.201	897.825	1.043.016	458.197	148.831	-327.322	2.807.154	1.123.144	1.995.071
AZPEITIA	3.319.734	2.145.807	3.963.640	1.686.772	2.268.218	1.497.328	33.193	1.968.403	6.476.241	4.529.030
PASAIA	1.122.421	453.880	482.518	950.394	623.429	-700.259	436.090	-83.361	554.822	-179.389
HONDARRIBIA	1.196.999	7.115.326	5.422.604	6.792.675	4.914.433	3.118.739	1.326.052	2.965.970	1.701.751	1.987.844
LASARTE-ORIA	-1.947.046	-751.925	3.127.082	458.729	1.185.840	744.121	725.404	1.168.339	936.276	1.006.641
TOLOSA	1.287.457	3.808.656	6.445.820	2.270.071	465.400	2.698.819	3.330.141	3.515.448	3.076.274	2.094.943
HERNANI	4.941.650	3.384.230	1.515.241	488.903	1.037.342	1.121.894	2.679.810	971.711	3.669.753	2.165.794
ARRASATE	7.757.503	1.671.937	4.925.129	3.464.088	3.201.290	2.025.383	5.156.748	1.988.793	4.055.087	4.375.223
ZARAUTZ	9.124.594	4.193.735	2.402.987	1.022.808	2.144.603	2.873.823	1.773.084	1.396.947	2.355.033	5.086.235
EIBAR	6.754.278	4.433.514	6.260.219	3.903.399	2.659.184	4.030.947	2.156.647	1.525.537	4.165.813	4.028.973
ERRENTERIA	1.965.587	3.570.176	699.223	2.093.468	1.872.404	3.151.265	4.653.021	2.509.891	2.526.174	7.588.136
IRUN	16.774.238	1.706.061	13.656.880	3.274.545	-281.050	10.863.517	11.750.773	7.770.143	6.744.763	11.847.246
DONOSTIA	32.023.336	-13.243.814	37.459.052	15.460.466	18.871.215	19.999.052	5.632.467	27.781.054	20.083.210	-21.377.086
GIPUZKOA	145.003.302	50.538.204	126.885.809	69.270.167	63.719.854	81.216.595	76.9			

Inbertsioen adierazleak

INBERTSIO GARBIAK, GUZTIRA
INVERSIONES NETAS TOTALES

	2009	2010	2011	2012	2013	2014	2015	2016	2017	2018
OREXA	121.448	67.057	36.924	0	0	102.550	135.096	52.092	346.726	13.521
GAINTZA	188.482	76.291	9.540	104.110	252.955	59.186	29.549	63.798	1.014	24.627
BALIARRAIN	159.116	81.491	1.261.599	96.886	152.341	112.846	113.183	90.748	151.851	112.926
ITSASO	0	0	0	0	0	0	0	0	100.371	229.936
BEIZAMA	568.236	233.988	333.664	55.064	59.717	78.273	75.409	87.560	23.273	97.843
GAZTELU	108.272	55.826	41.790	-10.872	91.460	55.409	37.812	41.255	0	40.835
ALTZAGA	195.000	71.142	17.582	90.949	348	111.162	161.918	117.207	1.187	376.297
ARAMA	120.030	21.502	673.103	43.838	356.079	269.731	138.556	124.503	105.478	235.911
ORENDAIN	108.563	388.448	191.179	329.768	154.620	143.146	111.266	103.047	93.241	40.393
LEINTZ-GATZAGA	114.679	292.428	604.461	66.726	50.055	140.218	244.376	254.967	97.165	222.504
BELAUNTZA	182.624	504.930	231.426	109.131	143.698	132.056	182.039	130.819	88.722	106.528
ELDUAIN	52.831	77.405	18.023	10.168	4.486	103.152	55.183	98.944	59.100	67.002
ZERAIN	914.220	886.466	1.195.892	1.093.332	561.721	171.843	207.408	135.254	155.637	104.884
MUTILOA	614.918	1.076.828	529.194	399.264	117.741	717.155	599.232	128.740	197.564	379.825
LARRAUL	120.992	361.228	64.785	33.592	51.464	121.019	38.896	104.777	16.495	133.914
ALBIZTUR	178.700	238.420	24.294	12.021	62.571	241.463	267.733	83.547	115.344	104.812
HERNIALDE	161.641	528.251	44.194	11.771	18.943	63.646	77.601	100.938	108.062	2.627
ABALTZISKETA	270.572	455.907	470.979	87.319	328.515	60.664	124.978	166.858	64.710	318.949
ALKIZA	205.549	230.550	67.221	170.066	90.574	285.496	264.605	227.748	150.164	178.098
LEABURU	191.610	277.445	362.110	44.240	79.677	108.267	135.273	158.982	48.647	490.070
EZKIO	593.863	220.710	-116.301	167.938	220.883	441.904	1.151.208	921.181	147.711	215.255
ALTZO	336.506	386.118	259.585	100.389	765.094	163.611	184.054	164.961	483.032	540.692
ADUNA	689.931	582.024	104.236	128.249	428.317	209.346	391.504	296.281	-145.276	285.730
GABIRIA	244.451	243.552	137.616	41.903	129.774	125.685	149.401	111.522	-56.700	103.389
IKAZTEGIETA	248.603	546.524	609.310	23.086	92.328	43.338	15.003	24.844	94.596	106.451
BIDANIA-GOIZATZ	326.162	285.583	411.023	285.423	151.962	227.796	258.824	224.405	116.727	153.443
ERREZIL	356.135	511.959	112.073	205.873	107.049	163.993	111.003	216.316	326.647	302.019
BERROBI	224.083	360.916	38.967	75.801	152.150	223.311	89.565	254.850	193.076	95.620
LIZARTZA	398.810	56.684	3.319	-46.641	0	78.495	47.819	64.394	0	89.107
ITSASONDO	689.212	589.124	177.506	445.163	247.637	170.195	208.630	152.256	128.373	508.675
AIZARNAZABAL	1.015.645	142.161	223.966	391.283	172.994	341.792	400.021	465.906	243.063	138.523
AMEZKETA	1.781.484	609.250	581.158	59.786	249.235	334.542	179.605	377.035	620.708	641.318
OLABERRIA	1.493.372	413.567	581.160	388.875	580.935	513.773	768.685	1.793.772	1.187.192	1.007.927
BERASTEGI	633.420	498.002	1.047.367	221.504	74.685	181.979	755.051	301.539	759.458	406.194
ELGETA	821.678	575.373	669.827	575.546	518.819	207.974	132.510	152.144	133.452	228.736
ORMAIZTEGI	694.670	549.799	316.179	97.798	82.744	124.179	424.916	343.038	387.535	1.359.107
LEGORRETA	527.959	259.381	224.067	58.675	37.438	266.079	788.529	273.040	189.323	517.863
SEGURA	1.583.521	1.057.641	1.251.168	434.472	193.440	343.199	162.684	122.182	166.288	257.396
ZEGAMA	1.163.410	2.047.262	1.095.603	97.470	376.811	357.482	318.397	230.870	415.586	300.400
ASTEASU	1.020.334	2.709.433	1.403.413	301.660	210.939	375.629	638.917	249.345	116.395	111.236
ZALDIBIA	853.802	163.478	412.488	351.514	227.067	196.428	523.477	237.487	144.575	494.227
ATAUN	2.903.381	4.013.302	1.264.855	272.921	667.266	211.787	188.091	147.336	268.271	-55.630
ALEGIA	600.054	471.757	109.950	27.730	211.199	334.598	375.667	139.005	752.682	715.255
IRURA	466.832	464.166	571.427	48.666	413.411	365.809	334.037	280.258	257.639	571.357
MENDARO	1.233.765	311.132	257.366	725.802	180.495	491.668	250.036	372.276	324.626	816.665
ANOETA	573.621	346.876	-91.986	-220.093	-7.510	551.074	107.126	56.158	404.210	175.900
AIA	1.183.858	771.929	529.459	527.342	559.168	131.725	1.574.058	1.827.838	480.603	967.062
ANTZUOLA	2.637.156	1.373.778	373.909	151.121	243.631	455.012	188.734	498.028	128.502	615.184
IDIAZABAL	2.216.920	1.921.233	1.483.481	92.282	344.376	366.852	523.164	578.492	633.157	159.942
GETARIA	1.725.495	-216.665	1.066.109	60.854	1.652.296	939.702	617.858	768.477	575.507	714.027
ZIZURKIL	1.579.472	-114.378	-580.530	57.140	252.473	365.901	859.701	428.790	328.274	346.205
ZESTOA	1.476.326	1.027.985	600.175	371.481	597.711	675.405	755.520	650.936	833.826	1.811.603
SORALUZE	1.646.378	2.294.170	674.797	143.647	173.134	965.288	969.485	180.425	574.792	741.612
ESKORIATZA	2.025.570	629.797	1.350.289	421.700	1.105.910	1.172.419	702.104	576.510	890.493	603.253
IBARRA	1.908.891	638.964	1.218.521	3.064.221	268.644	395.984	683.509	485.961	514.826	500.637
MUTRIKU	2.780.201	657.571	203.142	117.327	270.538	556.498	348.177	463.628	373.194	491.226
DEBA	2.993.459	1.564.845	1.974.432	121.011	780.668	1.128.221	1.173.027	182.342	526.810	-1.522.335
LAZKAO	2.764.412	1.804.747	3.808.133	1.466.173	2.573.451	2.990.382	617.170	275.886	1.099.073	-2.261.301
VILLABONA	2.374.691	2.462.366	630.992	335.143	1.386.027	1.102.724	169.868	1.258.640	585.747	555.242
ORIO	-1.145.571	613.391	3.607.868	3.013.893	1.361.265	150.909	1.047.966	550.658	1.138.541	1.174.701
LEZO	-574.889	1.835.182	342.092	610.818	566.917	868.876	948.201	755.372	1.417.416	1.212.852
USURBIL	2.161.991	2.265.720	2.016.508	1.116.238	620.708	643.716	837.207	777.156	635.278	645.428
URNIETA	1.555.709	1.391.932	1.339.950	496.423	850.463	857.215	1.033.723	670.320	1.124.782	1.644.872
ASTIGARRAGA	845.814	538.007	-753.704	874.412	1.207.440	863.321	2.145.954	395.881	-467.892	-2.173.911
URRETXU	2.395.486	2.378.744	987.651	242.831	78.040	220.368	368.383	195.084	922.681	735.220
ARETXABALETA	4.139.104	5.372.043	6.928.100	4.275.378	550.845	1.041.063	1.022.527	1.016.534	739.679	536.533
LEGAZPI	6.041.958	2.517.927	1.636.038	-25.785	810.824	1.530.942	2.066.123	1.392.491	2.282.078	1.904.604
ZUMARRAGA	3.329.662	4.930.125	4.346.423	3.246.985	2.378.315	2.081.170	2.868.987	2.241.572	1.397.114	2.106.925
ZUMAIA	4.529.490	4.120.307	2.950.663	931.522	2.211.444	1.569.926	1.040.924	1.312.729	405.022	1.889.354
ORDIZIA	3.348.510	2.985.070	1.722.161	1.510.498	1.455.146	1.376.149	673.298	982.606	722.762	1.111.785
OIARTZUN	5.983.367	3.194.505	3.451.931	1.450.175	62.377	697.833	1.260.132	1.752.775	2.887.291	3.473.073
ONATI	6.910.726	6.082.105	2.311.442	2.242.515	1.363.731	3.834.574	2.514.535	2.416.885	3.291.283	1.544.574
ELGOIBAR	7.947.652	5.328.684	2.770.300	610.756	1.505.730	817.394	2.247.791	1.288.742	1.864.615	3.444.045
AZKOITIA	12.062.687	810.274	2.544.954	1.072.699	502.254	1.136.330	2.821.066	-294.814	2.291.486	1.742.761
BEASAIN	9.196.944	4.252.708	2.806.062	3.068.615	2.568.884	3.266.946	2.663.536	2.244.590	2.418.075	2.156.373
BERGARA	6.455.452	4.164.307	2.471.546	1.262.163	1.427.496	4.453.930	2.785.319	3.234.962	2.851.684	4.112.095
ANDOAIN	5.897.292	4.314.378	1.814.673	1.074.055	458.197	293.294	81.645	3.028.196	1.217.363	2.289.149
AZPEITIA	7.147.776	5.984.303	5.954.735	2.299.121	2.897.831	2.213.714	4.450.025	2.387.465	8.067.018	5.115.239
PASAIA	6.504.379	4.000.041	1.995.802	3.280.337	1.657.619	3.742.978	2.281.232	3.699.115	2.116.815	1.103.990
HONDARRIBIA	9.237.777	10.427.535	9.981.068	9.012.386	6.545.459	3.819.993	1.978.009	3.174.010	2.046.216	2.247.594
LASARTE-ORIA	2.003.707	3.687.035	4.640.074	1.493.150	1.228.083	873.730	802.248	2.153.263	1.500.924	1.112.353
TOLOSA	9.913.614	6.836.980	7.820.633	3.764.217	1.119.107	4.079.071	3.501.950	3.987.389	3.368.916	2.164.016
HERNANI	10.857.265	5.565.015	1.693.624	676.420	1.536.487	1.338.101	3.624.976	1.123.948	3.712.183	2.427.083
ARRASATE	13.338.956	7.608.381	5.389.605	3.732.390	3.320.139	3.312.058	5.336.411	2.029.895	4.151.198	5.003.650
ZARAUTZ	13.138.131	7.000.513	2.698.720	1.154.655	2.391.013	3.374.621	2.636.156	1.761.192	2.384.816	5.906.860
EIBAR	12.458.051	8.910.678	11.634.036	4.525.690	3.596.565	7.178.598	3.938.517	4.399.357	4.339.833	4.475.614
ERRENTERIA	10.444.599	8.237.077	3.684.374	2.922.727	3.117.809	5.162.565	7.029.121	3.910.904	3.789.223	8.713.306
IRUN	30.322.382	11.326.652	15.253.676	5.464.670	340.163	13				

Inbertsioen adierazleak

KAPITAL TRANSFERENTZIEKIKO MENPEKOTASUNA
DEPENDENCIA DE TRANSFERENCIAS DE CAPITAL

	2009	2010	2011	2012	2013	2014	2015	2016	2017	2018
OREXA	113.644	13.081	2.903	0	0	47.958	118.488	6.500	171.692	0
GAINTZA	167.822	36.130	24.517	208.089	192.549	65.795	18.902	43.270	0	0
BALIARRAIN	58.367	755.085	559.530	12.428	133.352	102.782	58.131	65.560	80.008	51.286
ITSASO	0	0	0	0	0	0	0	0	200.481	175.143
BEIZAMA	419.309	152.303	306.354	20.517	43.633	25.474	24.940	35.994	4.810	39.598
GAZTELU	97.487	137.569	0	43.720	106.626	43.755	29.450	35.000	0	33.893
ALTZAGA	117.738	14.426	68.879	9.203	0	92.392	92.185	62.513	14.532	114.544
ARAMA	83.356	134.274	181.830	48.512	132.185	119.505	59.035	69.832	45.860	20.514
ORENDAIN	112.335	243.406	62.340	481.035	138.199	85.463	86.985	84.053	78.404	14.613
LEINTZ-GATZAGA	53.637	179.204	605.865	35.591	10.016	94.956	127.612	179.271	112.171	90.751
BELAUNTZA	123.494	395.637	217.195	95.916	94.596	77.663	116.227	54.132	37.106	59.011
ELDUAIN	51.054	38.392	5.400	0	7.587	60.067	8.945	0	0	0
ZERAIN	937.113	837.420	1.295.215	862.144	498.059	129.761	128.515	96.907	69.170	77.500
MUTILOA	441.170	168.898	358.288	224.925	41.820	572.899	77.358	31.912	100.078	160.969
LARRAUL	111.777	311.789	23.960	33.654	33.946	96.694	7.407	67.227	3.934	109.886
ALBIZTUR	308.311	99.118	1.500	0	0	109.835	16.277	28.465	22.009	0
HERNIALDE	80.394	335.642	1.300	0	0	37.415	17.795	16.867	0	87.907
ABALTZISKETA	82.504	256.830	434.652	150.696	91.902	63.112	64.862	112.939	37.524	70.312
ALKIZA	234.469	50.479	53.965	150.973	82.898	297.572	182.846	177.791	146.469	109.751
LEABURU	119.141	130.358	351.227	41.732	52.833	55.292	34.046	51.768	2.856	241.728
EZKIO	238.004	127.168	264.073	68.128	75.373	109.445	388.764	433.812	61.898	147.985
ALTZO	285.228	315.896	189.022	16.369	617.588	50.696	24.491	57.710	222.438	379.638
ADUNA	153.850	222.670	25.060	57.471	70.874	73.951	95.577	25.953	11.389	18.578
GABIRIA	92.654	178.971	30.345	19.989	76.728	77.875	80.739	59.068	59.863	136.275
IKAZTEGIETA	170.793	60.907	719.366	32.982	44.229	30.432	17.898	14.733	38.298	37.618
BIDANIA-GOIZATZ	251.293	240.964	404.676	240.106	109.518	106.244	63.829	69.478	29.454	87.482
ERREZIL	265.894	185.361	36.841	118.344	0	140.747	32.088	84.500	171.175	131.966
BERROBI	404.703	195.402	5.923	71.138	74.601	76.289	31.497	120.063	150.849	29.550
LIZARTZA	175.258	180.952	0	0	0	8.225	38.990	56.989	0	17.032
ITSASONDO	743.698	150.209	142.380	188.880	203.415	137.137	127.336	74.429	50.162	230.966
AIZARNAZABAL	580.069	111.839	36.553	112.263	53.401	118.234	107.597	79.799	68.384	44.620
AMEZKETA	1.063.839	418.529	344.297	37.594	24.547	149.077	56.748	16.936	224.892	199.536
OLABERRIA	177.206	157.358	161.446	101.282	73.149	103.527	1.421.010	167.331	38.080	141.767
BERASTEGI	342.260	284.958	64.226	106.157	0	0	18.750	18.750	18.750	18.750
ELGETA	804.453	496.369	283.246	555.128	139.479	96.263	103.268	86.998	59.552	49.656
ORMAIZTEGI	516.492	363.290	175.625	29.193	23.609	81.169	48.508	280.490	325.011	467.385
LEGORRETA	327.985	176.540	105.966	47.098	29.969	202.974	56.294	29.734	62.364	23.437
SEGURA	959.186	304.802	1.129.521	320.422	127.949	183.123	86.322	72.648	76.566	216.380
ZEGAMA	1.903.336	936.307	399.070	190.432	252.012	225.336	136.496	277.150	253.972	74.098
ASTEASU	426.746	1.195.744	457.561	43.051	73.059	185.672	195.243	158.256	32.784	310.695
ZALDIBIA	267.278	174.105	48.579	90.216	136.703	69.348	515.272	0	0	0
ATAUN	886.832	3.185.459	832.770	138.822	61.450	-59.159	3.520	4.644	1.520	0
ALEGIA	366.083	184.858	0	0	58.261	157.180	95.508	51.044	130.064	106.910
IRURA	356.115	199.987	317.914	77.198	71.666	144.140	60.407	22.629	103.254	33.298
MENDARO	483.175	204.573	64.520	342.753	42.258	242.754	59.148	134.205	94.845	342.320
ANOETA	378.033	187.424	60.465	51.112	44.876	217.284	128.420	0	19.149	19.149
AIA	748.013	403.007	154.693	243.771	229.963	126.128	646.818	415.205	324.196	360.089
ANTZUOLA	1.050.059	473.685	176.705	75.612	103.878	109.455	211.866	82.986	39.807	206.162
IDIAZABAL	449.084	493.289	52.211	2.058	134.109	0	10.050	8.631	143.342	0
GETARIA	1.238.556	666.067	239.521	76.748	1.247.947	1.842.855	169.111	441.132	136.829	207.555
ZIZURKIL	987.766	334.682	189.176	88.375	290.950	262.067	479.875	47.084	0	30.378
ZESTOA	843.766	475.674	98.244	57.963	202.483	35.812	9.379	97.564	232.428	470.489
SORALUZE	2.054.911	1.074.834	323.023	68.793	144.761	338.879	123.161	164.423	378.255	376.487
ESKORIATZA	791.900	684.825	262.567	92.415	167.631	172.942	85.426	117.715	137.477	45.411
IBARRA	849.453	927.733	80.951	1.107.602	153.434	40.663	10.156	36.098	0	22.347
MUTRIKU	954.695	831.074	103.466	29.058	22.393	756.806	-481.223	188.370	22.696	17.165
DEBA	1.772.352	1.252.840	0	66.017	886.510	761.462	171.827	61.449	94.470	429.596
LAZKAO	1.248.677	1.872.095	3.153.749	1.063.156	1.678.965	904.820	113.105	199.107	185.843	177.931
VILLABONA	1.461.438	1.142.647	189.452	99.363	618.014	203.707	75.152	0	29.502	0
ORIO	2.009.083	734.018	3.427.615	1.070.450	204.753	206.574	331.683	96.789	372.836	81.771
LEZO	1.480.388	1.414.474	89.997	64.054	437.774	306.627	325.509	237.064	203.333	211.561
USURBIL	1.630.965	1.839.097	964.314	591.045	212.686	91.519	43.049	36.935	37.362	235.046
URNIETA	1.470.085	820.748	45.688	215.148	115.641	0	29.790	176.923	283.862	145.004
ASTIGARRAGA	1.115.209	1.078.918	196.786	430.879	460.450	89.858	587.190	705.956	51.757	22.000
URRETXU	1.434.972	1.451.969	144.492	158.985	7.953	105.149	96.490	100.701	119.032	258.857
ARETXABALETA	1.647.547	2.268.689	385.152	510.039	62.078	151.033	71.432	30.582	10.121	88.295
LEGAZPI	2.725.330	1.468.859	394.965	159.848	273.745	176.951	324.963	408.017	90.712	207.405
ZUMARRAGA	3.254.076	2.060.224	2.272.753	741.196	400.000	588.655	499.983	1.431.681	122.103	962.228
ZUMAIA	1.914.096	2.006.906	161.493	57.454	25.906	478.779	327.457	451.948	143.606	95.726
ORDIZIA	2.573.103	1.932.829	667.820	485.942	163.058	644.603	8.679	94.488	513.338	55.078
OIARTZUN	2.724.682	2.642.382	1.645.531	365.793	72.423	66.851	15.341	267.192	864.164	600.817
ONATI	3.145.875	3.335.119	2.138.905	174.801	270.345	388.435	224.195	203.063	47.394	281.508
ELGOIBAR	4.001.798	3.193.452	1.409.020	259.323	1.157.557	463.126	456.844	370.256	1.503.847	400.837
AZKOITIA	2.499.975	3.459.237	618.589	302.452	101.844	58.342	924.911	299.028	455.636	345.493
BEASAIN	3.321.303	2.625.088	1.170.957	143.598	266.710	551.104	548.285	260.717	278.731	228.010
BERGARA	3.210.366	2.516.890	1.311.020	180.332	221.711	2.177.649	99.539	601.707	153.449	284.059
ANDOAIN	2.708.830	3.870.177	916.848	31.038	0	144.463	408.967	221.041	94.219	294.079
AZPEITIA	3.828.042	3.838.497	1.991.095	612.349	629.613	716.386	4.416.832	419.062	1.590.777	586.210
PASAIA	5.322.449	3.539.499	1.493.469	2.329.943	912.122	3.547.452	1.711.938	3.782.037	1.475.430	1.200.690
HONDARRIBIA	8.040.778	3.312.209	4.558.464	2.219.710	1.631.026	201.254	651.957	208.040	344.465	259.750
LASARTE-ORIA	3.950.753	4.438.960	1.512.992	1.034.421	42.243	129.609	76.844	984.924	564.648	105.712
TOLOSA	8.626.157	3.028.324	1.374.813	1.494.146	653.707	1.380.257	171.809	471.941	292.641	69.073
HERNANI	5.915.615	2.180.785	178.384	187.517	499.144	216.203	945.166	152.238	42.430	261.288
ARRASATE	5.581.453	5.936.443	464.476	268.303	118.850	1.286.674	179.663	41.103	96.112	628.427
ZARAUTZ	4.013.537	2.806.778	295.734	131.847	246.411	500.797	863.072	364.244	29.783	820.625
EIBAR	5.703.773	4.477.164	5.373.817	622.291	937.381	3.687.651	1.781.870	3.966.819	174.020	446.641
ERRENTERIA	8.479.012	4.666.901	2.985.152	829.259	1.245.405	2.011.300	2.376.100	1.401.013	1.263.049	1.155.170
IRUN	13.548.143	9.620.591	1.596.796	2.190.124	621.212	2.866.550	669.858	2.429.851	575.964	1.495.044
DONOSTIA	34.182.232	33.280.802	7.631.813	4.850.114	4.934.073	7.451.443	5.125.575	1.088.375	602.838	9.024.565
GIPUZKOA	180.843.885	145.209.164	63.297.075	31.258.592	26.951.774	41.346.789	31.183.417	26.780.843	17.554.313	27.917.110
0-1000	8.315.613	6.836.266	6.914.904	3.483.680	3.083.625	3.360.267	3.756.568	2.480.798	2.253.984	3.060.414
1.000-5.000	17.031.483	13.428.214	5.516.553	3.804.919	3.736.446	4.674.435	3.252.998	2.547.384	2.570.162	3.380.993
5.000-10										

Inbertsioen adierazleak

MAILEGUEKIKO MENPEKOTASUNA
DEPENDENCIA DE PRÉSTAMOS

	2009	2010	2011	2012	2013	2014	2015	2016	2017	2018
OREXA	34.290	0	0	0	0	50.000	0	0	262.000	0
GAINTZA	37.386	0	0	9.600	0	0	0	0	0	0
BALIARRAIN	0	0	100.000	0	0	0	0	0	0	0
ITSASO	0	0	0	0	0	0	0	0	0	0
BEIZAMA	54.819	89.513	62.700	0	0	0	0	0	0	0
GAZTELU	41.688	0	0	0	0	0	0	0	108.582	0
ALTZAGA	40.143	1.300	0	0	0	0	0	0	0	0
ARAMA	43.819	1.424	0	0	0	0	0	0	0	0
ORENDAIN	0	300.000	0	0	0	0	0	0	0	0
LEINTZ-GATZAGA	50.731	0	0	0	0	0	0	0	0	0
BELAUNTZA	0	0	0	0	0	0	0	0	0	0
ELDUAIN	0	0	31.358	0	0	0	0	0	0	0
ZERAIN	50.326	0	0	0	0	0	0	0	190.000	0
MUTILOA	0	390.000	46.221	0	0	0	470.000	0	0	0
LARRAUL	44.940	0	0	0	0	0	0	0	0	0
ALBIZTUR	72.565	0	0	0	60.000	0	0	0	127.732	0
HERNIALDE	61.368	0	0	0	0	0	0	0	0	0
ABALTZISKETA	57.446	0	0	70.000	0	0	0	0	0	0
ALKIZA	60.240	0	0	0	0	0	0	0	0	0
LEABURU	68.989	0	0	0	0	0	0	0	363.737	0
EZKIO	92.565	0	0	0	0	0	0	0	0	0
ALTZO	0	0	45.289	0	0	0	0	0	0	0
ADUNA	0	0	0	300.000	0	211	0	0	0	0
GABIRIA	72.961	0	0	0	0	0	0	0	0	0
IKAZTEGIETA	107.017	362.713	0	0	0	0	0	0	0	0
BIDANIA-GOIZATZ	88.089	0	0	0	0	0	0	0	0	0
ERREZIL	98.082	339.000	24.000	115.000	0	0	0	0	0	0
BERROBI	0	198.350	93.744	0	0	0	0	0	0	0
LIZARTZA	215.303	100.000	0	0	0	0	0	0	0	0
ITSASONDO	94.818	2.955	120.000	0	0	0	0	0	0	0
AIZARNAZABAL	1.066.889	0	0	0	0	0	0	0	0	0
AMEZKETA	360.000	50.000	0	0	0	0	0	0	0	0
OLABERRIA	137.683	300.000	0	0	0	0	0	0	0	0
BERASTEGI	0	0	1.094.956	0	0	0	0	0	0	0
ELGETA	152.534	252.352	0	38.000	0	0	0	0	0	0
ORMAIZTEGI	179.997	0	0	0	0	0	0	0	400.000	0
LEGORRETA	199.329	0	0	0	0	0	0	0	0	90.200
SEGURA	0	700.000	0	181.491	0	55.000	0	0	0	565.161
ZEGAMA	195.406	0	200.000	0	0	0	0	0	0	0
ASTEASU	0	0	700.000	200.000	0	0	642.000	0	0	0
ZALDIBIA	200.449	0	0	51.600	0	0	0	0	0	1.000.000
ATAUN	220.531	0	200.000	56.400	640.000	0	0	23.712	0	0
ALEGIA	232.999	0	0	0	0	0	0	0	700.000	0
IRURA	174.896	0	0	5.955	0	0	0	0	0	0
MENDARO	240.276	0	0	0	0	0	0	0	0	0
ANOETA	247.909	0	0	0	0	0	0	0	0	0
AIA	256.939	0	0	0	0	0	0	0	0	0
ANTZUOLA	3.028.100	0	0	0	0	0	0	0	0	0
IDIAZABAL	306.391	0	900.000	0	0	0	0	0	0	0
GETARIA	254.993	0	0	187.020	0	0	0	0	0	0
ZIZURKIL	1.055.068	130.000	0	0	0	0	0	0	0	0
ZESTOA	678.667	254.000	0	0	0	0	0	0	0	0
SORALUZE	1.166.028	0	0	160.000	0	230.000	300.000	0	141.670	210.000
ESKORIATZA	551.404	0	0	0	0	0	0	0	0	0
IBARRA	0	0	1.856.863	0	0	0	0	0	0	0
MUTRIKU	1.526.746	0	0	300.000	150.000	0	0	0	0	0
DEBA	748.801	22.915	373.411	99.590	41.740	0	0	0	0	0
LAZKAO	724.090	0	0	0	1.250.000	0	0	0	0	0
VILLABONA	1.100.000	200.000	129.000	398.400	0	408.000	0	300.000	0	0
ORIO	0	671.087	0	0	0	0	0	0	0	0
LEZO	0	0	0	0	0	0	0	0	0	0
USURBIL	819.409	1.200.000	0	0	0	0	0	0	0	200.000
URNIETA	0	0	0	0	0	0	0	0	0	0
ASTIGARRAGA	0	175.329	0	0	0	0	0	0	0	0
URRETXU	2.431.998	0	0	232.000	0	0	0	0	0	0
ARETXABAETA	1.663.237	2.505.904	5.004.171	228.800	0	0	0	0	0	0
LEGAZPI	1.710.787	1.202.780	0	0	0	0	0	0	0	0
ZUMARRAGA	1.398.474	0	0	1.632.242	0	0	0	0	0	0
ZUMAIA	0	0	0	318.000	0	0	0	0	0	0
ORDIZIA	115.213	32.677	54.410	0	1.130.272	296.201	1.241.840	35.000	0	713.892
OIARTZUN	1.673.526	800.000	956.400	780.000	600.000	0	0	0	0	0
ONATI	750.000	775.000	2.190.000	0	0	0	0	0	0	0
ELGOIBAR	1.517.821	223.817	26.183	0	0	0	0	0	0	0
AZKOITIA	9.502.473	0	0	384.000	0	300.000	0	0	0	0
BEASAIN	1.787.014	110.606	0	0	0	0	0	0	0	0
BERGARA	3.402.061	0	0	0	850.000	1.300.000	0	1.150.000	1.150.000	190.804
ANDOAIN	5.057.103	1.040.390	0	0	97.281	0	0	4.955.300	500.000	1.016.641
AZPEITIA	1.953.956	0	0	0	0	0	0	0	0	0
PASAIA	2.310.206	0	0	949.878	571.130	321.329	0	0	0	0
HONDARRIBIA	0	0	0	0	0	0	0	0	0	0
LASARTE-ORIA	2.442.820	0	0	0	0	0	0	0	0	0
TOLOSA	1.900.350	0	0	0	0	800.000	0	0	0	0
HERNANI	2.852.956	0	0	328.000	0	439.000	600.000	525.000	410.000	0
ARRASATE	3.077.493	27.900	3.115.227	0	0	0	0	0	0	0
ZARAUZT	5.393.815	3.756.241	1.210.022	175.870	654.868	124.737	0	0	0	0
EIBAR	2.820.000	0	3.990.000	1.133.000	729.800	0	922.209	0	0	0
ERRETERIA	5.834.880	1.709.175	0	0	2.523.890	904.797	2.984.955	2.236.283	2.100.000	2.304.389
IRUN	17.674.571	2.935.437	4.255.119	0	0	0	0	0	0	0
DONOSTIA	38.958.756	9.723.417	8.371.332	10.567.366	12.604.768	13.558.296	13.331.810	14.288.052	13.901.296	14.410.110
GIPUZKOA	133.542.628	30.584.281	35.150.406	18.902.212	21.903.750	18.787.571	20.492.815	23.513.347	20.355.017	20.701.196
0-1000	3.052.157	2.135.255	523.312	494.600	60.000	50.211	470.000	0	1.052.051	0
1.000-5.000	9.341.915	1.336.352	4.951.819	880.466	640.000	285.000	942.000	23.712	1.241.670	1.865.361
5.000-10.000	13.912.281	6.810.692	6.517.392	3.209.032	2.572.012	704.201	0	300.000	0	200.000
10.000-20.000	33.476.760	2.149.813	2.216.183	2.113.878	2.118.412	2.721.329	1.241.840	6.140.300	1.650.000	1.921.337
20.000-100.000	34.800.760	8.428.753	12.570.368	1.636.870	3.908.558	1.468.534	4.507.164	2.761.283	2.510.000	2.304.389
>100.000	38.958.756	9.723.417	8.371.332	10.567.366	12.604.768	13.558.296	13.331.810	14.288.052	13.901.296	14.410.110
GUZTIRA	133.542.628	30.584.281	35.150.406	18.902.212	21.903.750	18.787.571	20.492.815	23.513.347	20.355.017	20.701.196

Sarreren adierazleak

PRESIO FISKALA
PRESIÓN FISCAL

	2009	2010	2011	2012	2013	2014	2015	2016	2017	2018
OREXA	27.513	29.178	30.816	36.056	35.905	33.735	32.852	27.603	26.704	22.868
GAINTZA	23.831	25.442	31.881	38.272	35.324	31.342	42.628	30.887	33.752	36.112
BALIARRAIN	26.016	37.366	33.762	21.262	26.982	29.343	39.955	34.084	33.478	31.004
ITSASO	0	0	0	0	0	0	0	0	67.700	76.029
BEIZAMA	24.639	40.038	29.572	40.225	48.780	45.004	46.227	43.559	43.812	50.924
GAZTELU	15.791	19.628	14.361	20.960	17.143	23.015	17.211	16.642	21.182	34.623
ALTZAGA	44.369	44.684	46.535	44.205	49.243	47.639	47.988	50.469	51.870	52.025
ARAMA	117.083	121.441	141.071	126.129	151.102	183.665	132.316	116.503	131.912	142.416
ORENDAIN	64.636	63.651	71.498	86.763	69.565	67.121	44.749	44.720	47.486	56.248
LEINTZ-GATZAGA	71.188	84.181	82.145	94.316	96.260	87.336	102.777	117.672	116.910	148.656
BELAUNTZA	112.402	122.342	102.763	108.553	107.240	123.962	114.290	153.310	156.133	160.338
ELDUAIN	79.635	57.157	75.196	88.204	82.519	76.450	77.428	93.050	76.945	91.491
ZERAIN	75.512	81.345	85.153	92.369	108.521	99.426	112.121	97.336	105.854	108.713
MUTILOA	50.304	76.827	59.030	71.198	75.004	104.818	107.270	59.752	137.559	86.330
LARRAUL	89.736	85.118	77.420	88.631	89.386	88.785	90.279	88.414	88.024	86.608
ALBIZTUR	98.614	92.266	123.617	139.566	119.447	124.488	111.484	124.232	134.042	160.332
HERNIALDE	58.567	63.482	72.483	82.501	82.473	81.319	79.322	82.973	91.069	87.458
ABALTZISKETA	73.539	91.983	71.008	84.061	75.617	69.221	83.861	86.304	77.243	77.579
ALKIZA	83.796	90.206	93.041	92.669	108.221	118.897	102.650	115.736	124.132	174.543
LEABURU	84.932	87.781	94.177	132.791	103.564	126.897	116.726	128.636	146.702	125.456
EZKIO	386.944	345.583	405.383	483.829	512.427	664.052	534.118	515.934	433.156	435.137
ALTZO	163.386	193.310	185.337	221.461	245.879	354.619	260.836	198.764	250.995	238.052
ADUNA	468.147	402.212	430.693	536.130	597.789	465.030	632.796	1.154.718	521.548	705.839
GABIRIA	104.692	150.863	110.513	126.897	140.318	135.678	141.206	133.915	136.549	155.451
IKAZTEGIETA	182.012	154.269	138.140	185.176	176.561	166.139	182.554	182.750	181.124	161.253
BIDANIA-GOITATZ	137.746	161.340	170.089	195.514	232.710	254.774	221.493	242.922	222.916	215.115
ERREZIL	184.071	184.354	195.126	218.620	220.190	242.553	223.789	230.331	243.698	241.492
BERROBI	117.393	120.580	100.118	172.629	194.776	130.036	113.662	78.665	113.123	103.499
LIZARTZA	225.111	163.680	179.277	244.974	179.274	218.412	202.470	206.968	211.041	218.332
ITSASONDO	206.460	224.815	226.528	206.716	255.399	252.077	237.096	241.155	280.851	285.375
AIZARNAZABAL	467.440	583.236	600.933	721.750	746.955	703.981	672.847	662.260	600.386	564.704
AMEZKETA	355.159	326.619	329.339	409.362	405.274	461.918	449.045	428.856	469.689	477.874
OLABERRIA	1.067.535	949.613	1.406.712	1.687.785	1.840.207	2.185.881	2.270.368	1.954.099	2.020.357	1.700.495
BERASTEGI	261.120	359.699	256.770	419.116	516.127	412.765	369.296	424.194	373.667	357.610
ELGETA	585.713	792.988	832.876	746.440	686.139	730.059	643.670	616.639	639.897	629.623
ORMAIZTEGI	453.034	396.559	425.488	530.695	474.113	531.301	461.817	493.131	480.332	494.324
LEGORRETA	116.967	555.925	571.633	637.635	981.803	752.855	739.346	707.682	735.236	680.743
SEGURA	426.445	464.467	385.302	411.663	422.115	432.452	425.008	440.118	456.156	431.815
ZEGAMA	413.776	420.089	508.872	520.973	528.174	514.099	541.383	546.909	642.760	640.813
ASTEASU	1.145.123	891.327	936.369	1.094.904	1.091.413	1.107.989	1.136.220	1.074.173	1.113.424	1.214.591
ZALDIBIA	576.093	391.639	482.881	617.104	580.381	607.219	570.650	650.519	605.251	632.886
ATAUN	533.714	462.165	370.885	391.219	400.430	431.724	422.698	434.047	418.497	431.463
ALEGIA	762.115	507.804	540.814	649.980	525.519	565.034	642.056	573.637	600.229	744.195
IRURA	1.094.277	829.036	751.953	699.592	870.675	811.226	925.866	861.551	891.126	940.559
MENDARO	725.092	726.492	737.218	755.558	805.146	805.673	798.782	770.491	855.117	892.227
ANOETA	571.782	588.176	1.008.880	748.888	833.702	867.212	825.653	774.749	785.845	1.031.808
AIA	1.001.393	1.075.147	1.024.876	1.044.539	931.924	1.013.906	1.038.146	1.015.234	1.029.597	886.517
ANTZUOLA	655.224	770.524	841.514	945.083	955.723	887.606	847.685	953.749	846.850	821.282
IDIAZABAL	1.090.762	1.049.558	1.277.621	1.539.521	1.352.866	1.232.124	1.281.440	1.287.111	1.333.746	1.346.550
GETARIA	1.142.865	1.382.755	1.201.145	1.285.343	1.511.095	1.483.010	1.151.853	1.378.942	1.507.790	1.239.573
ZIZURKIL	1.083.225	879.564	897.479	964.138	992.538	1.005.788	1.138.250	1.029.533	1.054.149	1.098.497
ZESTOA	2.121.805	1.969.711	2.291.115	2.111.179	2.351.326	2.020.531	2.224.644	2.446.260	2.360.116	2.492.101
SORALUZE	1.157.782	1.180.512	1.280.575	1.362.367	1.664.050	1.520.321	1.470.140	1.488.916	1.518.437	1.529.254
ESKORIATZA	2.228.116	2.618.573	2.372.665	2.486.399	2.665.486	2.649.588	2.736.925	2.713.693	2.707.483	2.636.565
IBARRA	1.580.695	1.410.513	1.593.983	1.734.338	1.612.846	1.721.297	1.672.043	1.721.079	1.666.634	1.726.221
MUTRIKU	1.728.762	1.757.053	1.843.645	1.914.952	2.173.198	2.105.740	2.193.180	2.260.469	2.390.693	2.508.782
DEBA	3.010.849	3.012.703	2.968.072	3.116.492	3.521.611	3.420.583	3.528.508	3.615.802	3.991.540	3.819.391
LAZKAO	2.797.183	2.714.108	2.665.194	2.978.942	2.704.706	3.152.375	2.965.666	3.104.410	3.187.189	3.328.682
VILLABONA	2.029.164	2.186.893	2.189.676	2.451.072	2.642.433	2.088.331	2.145.483	2.055.405	2.087.640	2.118.324
ORIO	2.270.741	2.521.888	2.528.054	2.429.647	2.475.552	2.768.543	2.717.823	3.000.684	3.301.875	3.000.256
LEZO	3.205.543	3.360.996	3.346.754	3.594.486	3.861.788	3.845.653	4.022.249	3.943.565	3.648.289	4.133.056
USURBIL	4.470.533	4.937.965	4.919.728	4.625.669	4.631.111	5.104.366	4.710.821	5.134.742	4.962.079	4.912.116
URNIETA	3.648.488	3.791.026	3.842.766	4.137.658	4.134.479	4.367.301	4.367.056	4.575.755	4.392.966	4.782.247
ASTIGARRAGA	2.619.691	3.356.539	3.421.497	2.889.761	3.052.176	3.188.551	3.662.427	3.697.758	4.025.163	4.693.618
URRETXAU	2.139.075	2.276.242	2.635.411	2.593.046	2.896.100	3.142.157	3.096.034	3.527.772	3.316.396	3.434.723
ARETXABALETA	2.978.263	3.304.866	3.267.759	3.386.172	4.120.091	3.632.699	4.133.939	4.290.116	4.434.817	4.640.262
LEGAZPI	3.371.084	3.446.929	3.819.124	3.594.047	4.144.834	4.233.807	3.939.892	4.004.139	4.180.051	4.266.008
ZUMARRAGA	3.996.567	4.250.484	4.746.056	4.822.116	4.670.090	4.848.952	4.720.646	4.347.039	4.220.173	4.408.822
ZUMAIA	4.867.678	5.270.893	5.552.449	5.463.225	6.229.867	7.169.653	6.605.839	6.001.241	6.130.615	6.081.671
ORDIZIA	5.224.558	4.334.075	4.502.678	4.417.034	4.447.501	4.808.622	4.652.141	4.616.212	4.660.278	4.332.449
OIARTZUN	6.763.691	6.873.810	7.181.463	7.895.505	7.757.095	8.113.565	8.947.764	9.199.851	8.646.472	9.534.167
ONATI	6.767.829	6.573.638	7.247.692	6.986.288	7.649.129	7.279.535	7.818.176	7.735.340	7.776.262	8.174.050
ELGOIBAR	5.836.406	5.916.616	6.371.236	6.529.360	6.790.861	6.886.551	7.114.316	6.326.079	6.531.266	7.080.524
AZKOITIA	5.460.226	5.626.917	5.762.304	5.858.355	6.508.355	6.564.814	6.424.855	5.341.360	5.463.109	5.761.701
BEASAIN	5.483.294	5.389.906	5.376.005	5.520.111	6.615.238	6.264.725	6.654.690	6.163.948	6.710.771	7.084.803
BERGARA	10.386.663	10.383.261	10.433.429	10.654.958	11.289.097	11.926.856	11.371.468	11.558.403	10.959.366	10.464.749
ANDOAIN	8.569.364	7.707.814	7.828.404	7.903.200	8.449.302	8.490.595	9.293.059	10.270.352	9.884.286	8.829.927
AZPEITIA	9.266.436	8.942.636	9.335.545	8.189.475	8.003.969	7.801.453	8.559.366	8.646.112	8.885.396	8.347.433
PASAIÁ	6.557.865	8.207.534	6.964.374	7.318.013	7.989.679	9.559.109	7.401.901	8.404.360	7.379.505	8.339.002
HONDARRIBIA	11.771.121	12.540.116	11.792.708	11.923.295	12.418.574	12.807.964	13.418.615	13.704.474	13.862.270	14.534.122
LASARTE-ORIA	7.921.412	9.347.487	8.206.731	8.618.422	8.304.635	8.356.891	9.001.197	8.816.880	9.770.210	8.447.871
TOLOSA	9.416.304	9.665.871	10.747.639	10.022.973	10.370.502	10.879.878	10.961.666	11.028.726	10.614.946	11.033.276
HERNANI	11.670.078	12.447.038	12.996.539	14.034.128	13.210.636	13.563.890	14.340.692	13.696.679	14.635.562	15.395.537
ARRASATE	13.997.164	14.648.847	14.638.885	15.115.261	15.997.558	16.503.149	18.216.827	16.516.625	16.068.621	16.165.762
ZARAUTZ	12.487.995	12.901.813	15.299.909	14.028.304	15.021.886	15.534.073	15.881.984	17.655.046	17.924.951	16.231.716
EIBAR	12.737.961	14.043.825	14.014.020	14.739.020	14.750.760	12.67				

Sarreren adierazleak

ZERGA AHALMENA
CAPACIDAD FISCAL

	2010	2011	2012	2013	2014	2015	2016	2017	2018	2019
OREXA	7.652	9.365	9.180	9.257	9.143	9.178	9.205	9.055	9.512	9.421
GAINTZA	8.816	10.074	9.703	9.525	9.692	9.854	9.902	10.143	10.333	10.270
BALIARRAIN	5.416	8.391	9.040	8.322	8.950	9.599	9.933	9.878	10.225	10.117
ITSASO	0	0	0	0	0	0	0	15.665	16.345	17.088
BEIZAMA	14.572	16.279	15.784	16.426	16.350	15.751	16.235	17.758	18.904	18.704
GAZTELU	7.792	10.370	10.796	10.657	11.639	12.127	11.700	12.419	12.714	12.900
ALTZAGA	3.978	9.209	9.362	9.446	9.481	9.552	9.998	10.437	10.651	10.733
ARAMA	29.555	37.367	37.087	40.745	44.494	42.289	42.317	46.834	46.820	48.595
ORENDAIN	10.627	12.080	12.458	11.709	12.050	12.512	13.606	16.072	17.347	17.561
LEINTZ-GATZAGA	15.672	18.122	19.169	17.924	19.680	20.195	19.846	17.673	19.238	18.646
BELAUNTZA	35.338	37.396	37.430	37.661	39.029	38.823	40.696	36.220	39.326	36.312
ELDUAIN	24.804	27.795	27.853	29.652	28.966	29.672	30.673	30.276	30.295	31.280
ZERAIN	19.302	21.847	21.858	21.258	23.426	22.747	23.275	22.453	23.257	23.165
MUTILOA	13.098	17.601	18.765	18.805	19.256	19.418	19.620	19.395	20.117	20.112
LARRAUL	12.584	15.859	16.025	15.834	17.163	16.818	17.277	18.600	18.686	18.954
ALBIZTUR	27.012	32.529	33.567	33.597	34.498	31.596	37.218	39.148	40.232	43.220
HERNIALDE	15.943	22.210	22.194	22.554	22.142	23.889	23.142	21.776	21.799	22.273
ABALTZISKETA	26.279	23.293	21.484	22.479	21.882	22.575	23.312	24.134	24.986	25.271
ALKIZA	20.614	25.258	25.220	25.147	26.138	26.990	27.453	28.251	29.357	28.826
LEABURU	34.576	35.657	36.237	39.305	37.019	37.879	59.884	37.373	35.473	36.578
EZKIO	74.128	75.696	78.849	83.581	106.048	114.295	115.777	102.596	101.520	102.273
ALTZO	56.840	70.285	73.682	73.875	76.602	73.484	73.099	79.649	75.385	83.279
ADUNA	86.017	103.621	105.445	121.109	118.937	109.720	113.898	101.986	109.342	114.151
GABIRIA	42.384	44.131	44.862	47.998	45.634	47.223	47.774	49.198	51.830	52.397
IKAZTEGIETA	35.816	33.906	38.484	36.101	38.467	37.037	36.287	37.307	38.345	39.057
BIDANIA-GOIZATZ	37.673	38.836	38.380	44.214	45.786	46.273	46.207	48.681	49.250	49.834
ERREZIL	50.517	52.302	53.188	52.663	53.258	52.979	52.981	57.849	59.751	60.432
BERROBI	43.470	48.276	48.366	49.471	49.867	36.776	37.166	37.984	38.627	39.596
LIZARTZA	50.986	56.261	57.494	59.110	58.150	58.285	57.970	60.770	63.000	64.037
ITSASONDO	40.259	45.833	45.699	46.263	46.225	45.273	45.159	46.560	47.673	46.259
AIZARNAZABAL	59.701	71.440	68.471	65.368	68.213	67.487	71.577	62.642	63.691	65.008
AMEZKETA	81.108	88.809	88.858	88.838	91.734	92.367	93.993	92.983	96.296	96.844
OLABERRIA	170.246	180.729	183.194	220.914	274.801	307.275	262.442	289.112	291.750	251.576
BERASTEGI	84.597	94.689	95.069	105.294	109.262	105.505	106.506	109.847	110.692	111.863
ELGETA	93.562	114.799	119.850	128.243	129.855	128.452	120.919	113.655	114.542	116.419
ORMAIZTEGI	89.521	107.780	105.955	108.741	105.222	102.851	104.784	102.537	105.202	106.909
LEGORRETA	103.440	114.974	118.108	188.688	180.195	165.649	167.006	160.524	162.042	160.162
SEGURA	80.371	96.708	99.373	97.632	99.952	100.286	101.398	90.199	95.153	95.305
ZEGAMA	83.981	102.134	104.949	105.976	107.196	108.860	110.019	114.253	117.548	117.498
ASTEASU	129.803	150.203	150.425	182.066	174.341	177.618	178.449	183.880	187.939	190.067
ZALDIBIA	136.826	150.143	152.964	155.795	158.771	118.015	118.492	113.293	115.237	115.743
ATAUN	90.648	105.391	109.391	110.757	113.250	113.800	114.748	106.978	108.766	108.035
ALEGIA	93.531	108.287	109.390	112.115	112.984	132.308	131.123	128.970	133.005	134.075
IRURA	117.575	155.846	150.107	157.143	158.739	161.017	161.998	163.837	166.944	167.845
MENDARO	84.826	118.746	122.418	133.740	135.314	137.170	139.268	138.721	139.665	138.268
ANOETA	116.354	121.707	125.693	133.322	137.013	142.974	147.770	135.296	141.796	144.974
AIA	164.920	171.048	173.591	181.773	184.148	183.814	185.358	188.479	195.009	196.863
ANTZUOLA	134.496	158.211	162.530	176.013	175.921	166.154	169.748	156.289	158.448	156.081
IDIAZABAL	194.434	221.959	251.404	265.342	276.069	279.260	276.038	271.169	269.089	285.824
GETARIA	170.833	189.991	197.014	206.877	217.108	218.788	218.686	224.528	228.955	229.020
ZIZURKIL	189.467	209.595	210.835	230.941	226.209	230.384	234.895	229.582	236.279	245.004
ZESTOA	270.863	323.750	335.195	336.054	340.195	314.491	318.654	329.516	342.185	342.664
SORALUZE	184.826	218.017	221.161	230.273	252.448	240.781	245.114	223.991	218.328	216.842
ESKORIATZA	286.952	327.273	327.636	327.393	340.656	356.484	359.509	328.003	332.496	325.788
IBARRA	233.019	270.785	278.680	284.860	280.621	281.285	284.218	275.087	282.153	284.882
MUTRIKU	252.269	293.578	296.776	311.345	320.066	320.848	327.266	320.087	325.223	329.738
DEBA	487.296	522.986	530.441	535.993	545.357	541.072	529.546	505.675	514.340	513.254
LAZKAO	385.006	447.159	446.472	451.667	445.802	440.202	446.024	474.848	496.999	507.084
VILLABONA	301.849	344.533	347.255	363.565	362.205	363.716	368.940	354.048	356.325	359.261
ORIO	256.435	310.338	317.087	320.216	337.572	344.395	347.514	358.960	371.230	376.573
LEZO	360.231	442.963	452.844	472.099	465.479	474.561	485.124	535.131	546.039	540.306
USURBIL	580.129	658.662	667.763	667.772	677.772	669.398	682.305	644.728	657.857	637.754
URNIETA	460.641	548.794	554.822	563.839	576.372	571.747	576.187	553.487	568.436	571.714
ASTIGARRAGA	439.577	508.386	513.341	545.995	551.684	549.314	558.951	549.025	563.833	604.760
URRETXU	365.555	453.082	446.294	455.082	480.736	481.097	474.481	446.615	465.944	462.799
ARETXABALETA	402.358	473.380	490.655	513.123	516.549	523.951	523.482	460.880	470.680	467.269
LEGAZPI	551.955	620.033	640.188	667.906	664.759	642.835	645.356	676.403	680.405	683.833
ZUMARRAGA	538.391	624.693	634.480	640.528	639.812	632.201	657.398	553.184	561.525	565.206
ZUMAIA	578.982	666.190	683.548	699.425	731.392	734.899	772.880	724.373	769.247	760.533
ORDIZIA	524.398	598.251	603.072	602.321	624.565	624.380	627.342	613.350	632.177	638.012
OIARTZUN	1.075.278	1.137.658	1.176.231	1.191.154	1.163.097	1.198.384	1.206.978	1.291.514	1.346.449	1.372.086
ONATI	821.355	924.027	935.841	943.342	978.101	966.552	973.477	960.766	993.725	1.007.172
ELGOIBAR	754.951	853.211	862.825	879.216	875.948	860.414	855.091	813.116	836.086	828.156
AZKOITIA	628.963	744.769	749.990	778.273	813.903	860.575	868.959	818.134	845.158	855.129
BEASAIN	812.015	926.746	949.846	992.538	1.024.874	1.021.449	1.032.069	1.041.684	1.072.969	984.658
BERGARA	1.086.680	1.212.570	1.239.769	1.259.499	1.278.486	1.271.795	1.257.747	1.130.413	1.169.624	1.176.914
ANDOAIN	896.145	1.025.638	1.012.357	1.068.243	1.093.154	1.076.800	1.101.297	1.140.205	1.152.523	1.156.607
AZPEITIA	1.026.345	1.142.218	1.152.217	1.188.584	1.202.040	1.166.231	1.171.931	1.125.466	1.169.644	1.169.413
PASAIÀ	800.348	919.071	922.321	854.426	848.412	864.632	882.331	861.676	879.092	888.099
HONDARRIBIA	1.176.984	1.354.947	1.387.634	1.395.555	1.420.269	1.427.003	1.447.974	1.426.011	1.455.924	1.458.444
LASARTE-ORIA	1.084.153	1.198.801	1.225.484	1.235.623	1.245.533	1.238.239	1.250.945	1.139.370	1.160.122	1.168.207
TOLOSA	1.015.985	1.176.747	1.191.003	1.193.808	1.234.096	1.235.525	1.243.253	1.138.984	1.188.691	1.182.160
HERNANI	1.288.569	1.481.289	1.508.485	1.535.380	1.553.111	1.551.534	1.580.001	1.521.861	1.562.686	1.566.745
ARRASATE	1.660.305	1.860.796	1.875.582	1.837.445	1.906.466	1.750.277	1.873.666	1.651.080	1.656.284	1.636.411
ZARAUTZ	1.396.993	1.574.675	1.582.779	1.601.536	1.641.720	1.640.095	1.650.147	1.799.476	1.825.075	1.837.908
EIBAR	1.565.496	1.690.019	1.743.123	1.753.615	1.777.130	1.766.840	1.769.852	1.614.628	1.646.169	1.636.335
ERRENTERIA	1.901.754	2.214.994	2.252.452	2.232.340	2.241.930	2.225.553	2.231.394	2.203.727	2.287.184	2.289.500
IRUN	3.696.142	4.217.146	4.192.974	4.296.241	4.236.581	4.267.165	4.303.781	4.473.043	4.579.564	4.609.146
DONOSTIA	14.678.270	15.880.164	16.064.484	16.426.175	16.628.540	16.542.407	16.643.012	17.194.888	17.782.394	17.902.549
GIPUZKOA	48.149.422	53.981.374	54.690.358	55.825.220	56.602.985	56.309.621	56.861.016	56.516.396	58.093.171	58.258.667
0-1000	1.162.774	1.300.826	1.318.181	1.389.808	1.484.004	1.500.663	1.499.620	1.510.874	1.542.078	

Sarreren adierazleak

JASOTAKO TRANSFERENTZIA ARRUNTAK
TRANSFERENCIAS CORRIENTES RECIBIDAS

	2009	2010	2011	2012	2013	2014	2015	2016	2017	2018
OREXA	137.814	162.755	167.758	187.713	188.287	191.866	177.403	213.277	167.853	245.522
GAINTZA	137.704	161.713	142.996	148.699	169.246	180.782	156.666	162.503	173.364	179.753
BALIARRAIN	182.948	186.083	166.853	221.614	240.932	194.338	196.308	182.488	195.659	202.895
ITSASO	0	0	0	0	0	0	0	0	212.655	207.043
BEIZAMA	181.018	234.117	212.870	294.848	233.299	290.754	259.267	193.489	215.777	213.276
GAZTELU	154.383	182.542	151.879	194.784	185.881	187.361	187.665	194.978	179.104	202.864
ALTZAGA	166.069	205.826	157.606	177.618	194.205	197.968	206.542	207.343	200.409	220.163
ARAMA	184.515	225.000	186.911	224.963	260.086	275.212	226.122	219.067	214.840	245.048
ORENDAIN	239.847	226.856	213.366	201.052	211.456	223.176	227.823	230.084	220.735	255.156
LEINTZ-GATZAGA	311.836	254.041	238.839	231.325	240.086	254.410	242.582	242.813	238.811	261.981
BELAUNTZA	256.641	248.310	213.771	230.373	231.283	240.215	240.152	233.068	247.151	263.696
ELDUAIN	199.749	197.064	146.725	220.954	220.117	204.660	221.932	272.629	230.981	236.873
ZERAIN	219.287	256.620	253.942	225.413	277.079	260.715	246.205	249.058	246.205	272.798
MUTILOA	230.418	232.097	188.862	220.422	233.562	255.043	269.827	265.839	274.778	276.409
LARRAUL	173.212	210.866	188.343	211.507	201.222	214.802	228.040	229.690	230.954	247.703
ALBIZTUR	192.881	256.293	229.929	248.836	266.026	553.523	288.999	279.768	333.249	359.150
HERNIALDE	241.888	291.162	248.147	262.528	273.292	290.637	291.390	291.698	285.940	301.875
ABALTZISKETA	320.560	270.623	244.041	315.052	272.053	288.955	302.077	299.288	309.317	326.803
ALKIZA	226.216	268.555	243.126	257.745	260.805	286.400	299.012	298.359	305.934	325.145
LEABURU	258.249	310.989	255.429	333.655	314.161	305.399	310.572	306.330	311.353	346.587
EZKIO	398.490	482.040	508.803	468.992	423.677	499.917	508.272	510.019	483.580	462.328
ALTZO	334.943	323.402	241.142	277.993	311.643	340.217	331.540	338.762	328.548	376.505
ADUNA	316.906	293.752	188.794	289.011	580.856	549.345	342.418	354.948	365.433	422.249
GABIRIA	342.838	393.486	305.879	351.670	376.935	391.387	406.129	384.387	414.302	411.036
IKAZTEGIETA	335.247	343.110	354.420	354.981	376.707	392.336	385.521	399.124	420.964	438.437
BIDANIA-GOIZATZ	415.849	478.294	445.773	466.687	358.881	377.385	377.950	384.366	401.208	423.765
ERREZIL	441.921	468.015	431.022	484.893	488.594	420.885	425.274	459.159	446.918	532.062
BERROBI	577.766	433.718	285.218	432.865	454.041	460.701	432.644	434.088	457.326	451.235
LIZARTZA	356.265	401.300	372.745	425.604	441.574	457.082	445.909	451.283	467.639	471.216
ITSASONDO	403.404	476.874	387.830	450.364	449.352	479.012	488.964	490.398	513.451	559.883
AIZARNAZABAL	383.909	440.961	445.763	399.167	495.733	510.240	541.421	547.139	573.586	592.837
AMEZKETA	672.084	637.344	609.558	541.509	576.511	659.570	709.341	806.865	677.806	750.899
OLABERRIA	537.220	609.884	559.859	598.709	597.207	635.244	636.072	667.968	675.374	747.494
BERASTEGI	732.394	685.398	501.468	663.608	687.183	771.870	875.753	810.792	936.181	1.008.872
ELGETA	852.941	871.083	785.193	830.814	808.428	885.083	877.241	857.789	889.294	950.507
ORMAZTEGI	756.068	785.545	710.770	765.381	751.232	780.693	817.911	832.596	865.055	1.377.769
LEGORRETA	859.997	909.819	794.047	839.452	852.651	902.353	934.513	942.971	972.862	1.067.972
SEGURA	942.642	851.514	939.851	654.492	892.707	966.939	965.930	1.009.319	1.028.332	1.109.031
ZEGAMA	972.911	1.158.171	1.025.895	1.115.263	1.143.009	1.197.439	1.223.411	1.287.852	1.272.149	1.364.530
ASTEASU	1.036.512	885.869	782.665	919.687	911.167	963.720	946.392	1.016.509	1.038.288	1.070.990
ZALDIBIA	884.529	931.428	857.633	892.615	903.409	946.909	977.724	1.045.815	1.283.319	1.190.757
ATAUN	908.866	971.436	948.971	1.000.535	1.035.276	1.261.841	1.095.181	1.132.835	1.151.244	1.313.550
ALEGIA	1.050.667	1.097.218	1.050.349	1.061.566	1.085.026	1.200.290	1.259.470	1.271.131	1.315.201	1.415.296
IRURA	696.627	916.029	883.961	904.922	926.572	1.020.854	1.079.029	1.112.462	1.165.314	1.335.909
MENDARO	1.220.197	1.398.263	1.315.747	1.367.432	1.398.863	1.464.575	1.518.640	1.598.108	1.606.946	1.769.096
ANOETA	1.078.700	1.164.993	999.075	1.090.545	1.057.377	1.170.417	1.269.794	1.287.846	1.423.980	1.598.979
AIA	1.126.771	1.202.884	1.065.042	1.168.809	1.146.721	1.201.464	1.313.670	1.297.971	1.345.306	1.404.215
ANTZUOLA	1.425.308	1.482.041	1.456.390	1.338.221	1.499.265	1.601.010	1.643.747	1.679.872	1.741.884	1.827.102
IDIAZABAL	1.590.316	1.651.404	1.543.017	1.595.452	1.575.055	1.673.888	1.644.239	1.680.032	1.892.519	2.042.174
GETARIA	1.692.943	1.704.041	1.860.251	1.408.752	1.576.281	1.670.054	1.753.027	1.859.556	1.836.939	2.174.427
ZIZURKIL	1.515.069	1.584.198	1.415.627	1.511.164	1.539.915	1.720.281	1.847.808	1.883.717	1.975.287	2.134.320
ZESTOA	2.023.991	2.274.851	2.066.628	2.262.991	2.271.595	2.462.296	2.528.480	2.567.939	2.738.853	3.052.041
SORALUZE	2.395.713	2.606.191	2.194.967	2.305.520	2.319.239	2.558.368	2.592.863	2.702.398	2.740.917	2.953.715
ESKORIATZA	2.454.975	2.793.728	2.363.883	2.620.111	2.619.197	2.787.309	2.849.525	2.846.476	2.963.813	3.172.794
IBARRA	2.362.450	2.697.478	2.356.087	2.488.826	2.468.166	2.641.711	2.708.727	2.811.376	2.937.980	3.183.101
MUTRIKU	2.887.289	3.278.639	2.714.375	3.035.060	2.963.945	3.166.036	3.499.612	3.648.782	3.744.394	4.056.252
DEBA	3.466.664	3.824.923	3.363.182	3.602.824	3.454.319	3.698.007	3.959.567	3.953.034	4.105.408	4.421.662
LAZKAO	2.820.849	3.119.069	2.826.842	3.139.970	3.143.177	3.337.011	3.461.263	3.536.741	3.665.149	4.066.962
VILLABONA	3.789.214	3.955.350	3.641.128	3.778.897	3.932.381	4.278.967	4.606.948	3.930.997	4.002.340	4.486.018
ORIO	3.400.895	2.395.177	2.837.201	3.022.817	3.115.254	3.381.562	3.540.130	3.777.862	3.950.621	4.273.306
LEZO	3.639.177	4.039.663	3.421.729	3.566.621	3.579.440	3.783.715	3.985.323	4.047.818	4.211.540	4.384.905
USURBIL	4.287.862	4.836.118	4.532.541	4.414.167	3.982.452	4.736.658	4.607.865	4.875.265	4.836.459	5.345.872
URNIETA	3.474.781	3.764.759	3.361.178	3.585.011	3.561.144	4.002.796	3.976.284	4.170.568	4.323.215	4.687.745
ASTIGARRAGA	2.522.477	2.779.040	2.418.955	2.608.189	2.714.787	2.992.612	3.312.785	3.540.747	3.781.064	4.421.312
URRETXU	4.252.972	4.438.465	4.101.784	4.447.368	4.493.745	4.901.195	4.945.874	4.969.581	5.168.120	5.440.261
ARETXABALETA	3.939.482	4.388.350	3.854.519	4.211.940	4.044.224	4.339.574	4.476.679	4.680.719	5.039.657	5.321.630
LEGAZPI	5.808.954	4.707.735	5.411.672	5.190.650	5.570.480	5.926.809	6.473.932	6.097.643	6.443.861	6.852.452
ZUMARRAGA	5.923.724	6.612.441	6.017.443	6.073.257	5.756.395	6.104.343	6.450.833	6.603.713	6.926.619	7.374.182
ZUMAIA	5.887.505	6.592.148	6.110.049	6.333.233	6.462.769	6.949.113	7.856.101	6.784.500	6.836.642	7.103.192
ORDIZIA	7.275.316	8.179.587	8.221.384	8.195.375	7.926.661	8.148.417	8.499.869	8.651.359	8.839.812	8.926.562
OIARTZUN	6.153.686	6.748.430	5.880.276	6.224.290	6.194.707	6.362.783	6.814.419	7.040.406	7.350.540	8.013.337
ONATI	7.652.372	8.322.399	7.948.928	8.043.816	8.143.063	8.702.607	8.914.229	9.534.498	9.575.487	10.461.281
ELGOIBAR	6.977.276	7.824.095	7.462.095	7.585.683	7.728.616	8.024.490	8.094.198	7.736.345	8.657.679	8.919.437
AZKOITIA	7.283.644	8.275.528	7.713.555	8.129.343	8.240.986	9.019.248	9.094.129	7.649.908	7.979.060	9.002.695
BEASAIN	8.056.632	8.981.154	7.869.675	8.540.031	8.600.388	9.108.362	9.353.517	9.674.162	9.912.087	10.928.451
BERGARA	10.796.340	11.565.194	10.141.949	10.605.617	10.323.734	11.147.130	11.632.154	11.901.045	12.287.055	11.338.994
ANDOAIN	10.505.422	11.676.632	11.073.053	11.286.267	11.250.294	12.553.264	12.608.117	12.781.573	13.407.400	12.274.704
AZPEITIA	8.387.591	9.300.401	8.195.497	8.748.997	8.744.297	9.363.107	9.860.285	9.935.711	11.067.403	11.912.438
PASAIÁ	11.219.180	12.264.621	11.037.450	11.538.536	11.429.678	12.098.736	12.547.817	12.932.752	13.418.101	14.303.367
HONDARRIBIA	9.096.562	10.159.550	9.055.029	9.743.739	9.853.064	10.437.830	11.006.267	11.250.541	11.859.194	12.799.372
LASARTE-ORIA	11.180.137	12.226.413	10.648.994	11.313.211	11.463.392	12.320.191	12.695.359	13.277.825	14.131.618	13.607.946
TOLOSA	13.731.279	15.255.920	14.285.132	14.432.771	14.371.253	15.685.041	16.037.436	16.251.268	17.049.186	18.041.404
HERNANI	14.251.985	15.275.471	14.214.203	14.664.495	14.993.532	15.809.482	16.677.397	16.875.259	17.323.301	18.941.310
ARRASATE	14.329.798	15.765.248	14.070.035	14.452.930	14.537.504	15.821.761	16.369.060	16.		

Sarreren adierazleak

APARTEKO SARRERAK
INGRESOS EXTRAORDINARIOS

	2009	2010	2011	2012	2013	2014	2015	2016	2017	2018
OREXA	16.069	5.247	2.177	1.834	2.859	8.060	1.086	5.098	4.772	1.532
GAINTZA	8.889	18.685	12.211	13.367	40.572	13.112	22.482	9.991	12.730	12.949
BALIARRAIN	14.808	31.304	5.296	2.197	2.065	1.959	3.028	3.779	1.793	647
ITSASO	0	0	0	0	0	0	0	0	1.806	5.131
BEIZAMA	123.250	46.354	22.876	12.419	20.566	7.590	5.486	8.302	8.685	16.523
GAZTELU	4.700	7.180	52.609	6.287	2.061	9.312	1.818	1.842	3.587	11.358
ALTZAGA	6.732	921	4.467	1.100	4.836	819	2.691	12.133	3.416	7.377
ARAMA	2.703	2.223	30.702	433	6.560	26.165	30.971	6.005	10.116	9.308
ORENDAIN	3.449	7.232	1.595	4.672	8.371	3.710	11.066	10.014	1.770	18.835
LEINTZ-GATZAGA	7.794	15.913	39.900	21.129	18.255	18.170	17.304	16.953	12.863	7.721
BELAUNTZA	17.796	24.637	8.085	13.388	10.626	16.089	13.583	31.857	18.075	20.468
ELDUAIN	59.362	4.688	1.276	7.698	7.671	9.400	17.111	24.114	13.728	17.326
ZERAIN	6.562	19.392	8.245	18.195	14.261	11.566	11.357	5.525	15.955	17.387
MUTILOA	17.708	23.041	28.527	10.291	10.177	33.675	48.258	12.746	75.381	36.210
LARRAUL	3.844	5.831	9.352	9.624	6.625	3.176	8.412	8.388	2.749	4.375
ALBIZTUL	25.312	7.124	19.340	11.524	19.261	28.138	19.183	12.600	23.235	46.832
HERNIALDE	16.183	6.103	16.875	12.019	4.354	9.980	5.663	5.400	10.585	3.535
ABALTZISKETA	11.417	84.504	10.918	22.930	13.983	8.105	10.490	14.050	11.340	5.233
ALKIZA	9.328	15.002	7.674	6.657	13.592	26.206	26.348	21.373	7.861	62.180
LEABURU	1.848	-1.774	3.532	2.132	2.819	8.334	4.386	6.875	31.927	5.075
EZKIO	122.790	91.223	78.407	166.087	109.375	119.458	71.910	31.902	16.545	25.638
ALTZO	21.127	13.558	14.480	43.373	38.608	67.730	39.984	28.339	36.742	33.251
ADUNA	87.844	17.003	56.580	96.860	106.352	12.649	210.184	673.623	100.318	235.158
GABIRIA	20.495	89.373	21.609	16.216	21.416	21.517	20.023	6.981	12.299	23.028
IKAZTEGIETA	81.102	174.819	9.955	36.942	9.374	16.744	32.066	23.420	27.422	10.996
BIDANIA-GOIZATZ	3.164	8.718	9.059	18.648	21.085	34.320	19.065	63.121	28.184	16.781
ERREZIL	46.592	30.726	22.272	22.950	16.108	44.842	13.789	11.916	35.256	30.111
BERROBI	20.967	13.022	13.406	35.911	18.326	20.050	28.303	5.579	21.576	9.898
LIZARTZA	72.196	8.166	9.553	74.289	23.531	25.688	14.937	12.643	15.959	8.007
ITSASONDO	11.735	9.990	9.132	10.399	3.903	11.738	4.784	14.707	10.046	12.360
AIZARNAZABAL	36.440	19.267	35.368	77.022	37.969	213.175	30.885	72.799	91.883	51.721
AMEZKETA	23.540	31.322	39.850	20.354	11.735	20.499	70.987	59.792	68.850	73.741
OLABERRIA	167.403	111.387	243.364	245.725	227.602	291.208	332.983	296.146	347.182	120.276
BERASTEGI	31.631	130.758	9.850	46.184	43.462	69.461	36.506	115.908	42.794	32.792
ELGETA	87.648	100.870	152.851	111.953	44.130	76.632	42.314	33.828	90.753	49.317
ORMAZTEGI	30.585	33.136	27.593	137.775	38.729	54.130	81.398	88.848	35.144	92.125
LEGORRETA	129.738	41.322	52.006	28.679	11.682	44.423	50.597	24.099	20.863	63.023
SEGURA	23.541	27.432	30.771	28.334	41.909	47.178	47.242	41.433	50.121	40.311
ZEGAMA	50.421	53.448	54.466	64.560	65.409	63.297	89.446	96.643	157.217	114.075
ASTEASU	96.176	40.200	53.623	48.792	79.564	29.628	218.132	84.829	94.204	159.438
ZALDIBIA	201.356	33.113	53.542	153.173	28.330	61.746	43.946	55.980	40.716	60.198
ATAUN	109.897	40.490	24.993	39.529	46.800	59.087	157.563	95.179	83.572	69.306
ALEGIA	319.139	94.106	109.769	92.712	118.115	83.891	126.754	104.417	106.690	100.665
IRURA	440.698	129.856	132.903	105.900	100.815	91.916	180.854	122.505	83.684	155.977
MENDARO	100.646	61.921	79.774	92.447	60.819	45.175	56.638	41.648	65.665	92.440
ANOETA	33.941	86.291	419.462	197.029	176.797	102.995	58.717	52.843	64.636	254.519
AIA	262.361	263.796	205.052	162.612	135.906	95.302	143.762	118.392	104.583	157.113
ANTZUOLA	104.501	94.887	130.610	190.037	123.040	102.879	99.403	146.029	92.384	63.048
IDIAZABAL	207.516	111.805	60.941	208.452	82.804	99.166	105.101	104.815	92.204	49.064
GETARIA	254.186	444.203	300.835	177.751	171.220	160.416	507.500	152.049	149.719	185.319
ZIZURKIL	380.632	59.664	128.859	200.955	85.595	93.578	202.481	115.515	130.404	128.884
ZESTOA	313.737	180.599	279.333	163.853	103.731	51.409	165.240	198.985	290.434	317.805
SORALUZE	221.697	51.024	69.623	89.618	80.041	62.763	110.906	106.448	132.940	107.783
ESKORIATZA	208.106	401.691	302.775	280.928	146.177	217.648	217.478	231.650	219.476	127.151
IBARRA	215.746	127.666	208.551	192.678	177.378	119.472	180.518	174.864	174.864	243.538
MUTRIKU	312.603	277.528	295.435	313.223	272.667	258.148	258.837	218.720	258.787	353.907
DEBA	362.991	294.937	266.155	286.059	466.916	355.629	394.393	496.514	609.083	532.302
LAZKAO	472.397	318.602	218.782	552.309	296.457	540.787	363.098	487.027	359.360	357.895
VILLABONA	162.598	524.269	223.390	299.669	272.247	191.259	281.909	198.008	240.993	240.832
ORIO	645.090	834.368	659.542	457.085	362.380	439.045	426.540	396.103	538.224	465.401
LEZO	564.465	798.103	303.796	348.426	428.942	407.476	616.865	475.048	545.009	562.912
USURBIL	638.312	992.283	779.451	450.221	434.457	581.138	1.066.463	1.015.974	645.976	820.299
URNIETA	293.153	1.798.098	384.976	428.979	160.116	165.035	190.928	333.978	263.704	239.163
ASTIGARRAGA	524.530	1.078.329	1.091.171	1.090.059	455.727	511.726	1.050.641	1.138.201	1.235.801	1.760.341
URRETXU	621.546	618.724	818.280	566.990	707.911	766.182	767.785	1.075.356	258.128	379.297
ARETXABALETA	491.155	793.673	591.073	675.356	582.160	581.670	563.137	505.149	459.302	696.765
LEGAZPI	556.259	409.065	608.000	215.314	474.547	402.692	406.518	346.386	368.009	548.858
ZUMARRAGA	896.638	1.006.872	638.490	810.960	819.059	826.941	723.200	730.828	758.472	925.246
ZUMAIA	435.777	1.054.759	853.178	488.025	589.097	1.366.142	758.102	779.868	805.347	993.998
ORDIZIA	842.841	564.489	970.173	821.133	449.875	931.689	485.365	765.398	518.285	613.263
OIARTZUN	1.061.245	1.013.543	1.189.214	1.457.581	974.859	1.108.568	1.794.985	2.120.347	1.623.272	2.266.711
OÑATI	1.319.837	912.464	1.045.974	539.922	531.484	568.336	1.658.248	997.690	721.939	932.146
ELGOIBAR	535.146	546.596	1.061.391	897.276	680.399	801.088	989.083	805.466	728.972	1.538.113
AZKOITIA	536.731	942.692	643.905	478.292	619.163	554.891	439.113	352.926	523.988	479.607
BEASAIN	1.326.999	729.726	788.021	705.064	1.711.792	576.873	1.406.062	1.069.533	872.039	1.281.113
BERGARA	2.098.967	2.099.752	1.578.485	1.578.405	1.244.116	1.473.136	1.219.785	1.614.407	1.527.397	1.555.774
ANDAIN	716.981	996.884	784.510	693.143	618.585	579.559	1.202.270	1.064.765	897.443	912.626
AZPEITIA	961.037	744.565	847.348	573.612	540.359	599.980	943.529	892.163	1.062.514	634.055
PASAIA	1.057.552	2.379.857	888.284	810.092	663.362	1.341.536	1.045.818	1.329.946	1.019.031	1.253.334
HONDARRIBIA	1.817.566	2.478.738	1.951.774	1.804.890	1.189.127	1.405.474	1.811.381	1.969.390	2.294.939	2.681.452
LASARTE-ORIA	551.527	1.780.802	307.168	755.720	1.032.666	531.983	1.248.036	1.131.750	1.115.996	766.007
TOLOSA	2.338.911	1.923.134	2.290.042	1.563.492	1.595.230	1.756.157	2.085.759	2.735.174	2.060.997	2.121.921
HERNANI	1.640.215	1.362.815	2.230.836	2.726.813	1.158.084	1.185.759	1.971.559	1.584.875	1.919.095	2.117.989
ARRASATE	1.662.194	1.538.031	1.365.340	1.522.064	1.215.845	1.944.114	2.967.761	2.116.426	1.860.225	1.979.686
ZARAUZ	2.024.893	2.212.464	2.361.857	2.080.077	1.578.295	1.756.074	1.862.912	3.213.673	3.407.333	2.756.099
EIBAR	1.633.899	2.200.981	1.724.509	2.279.112	1.658.503	1.695.985	1.562.497	1.809.430	1.195.982	1.649.529
ERRENTERIA	2.108.302	1.833.609	1.631.652	1.652.550	1.513.825	1.589.236	1.960.824	2.012.824	2.423.414	1.987.635
IRUN	4.224.354	4.984.799	5.037.307	4.128.190	4.076.301	4.344.905	5.126.160	5.397.868	3.537.239	3.551.373
DONOSTIA	29.356.934	21.512.270	24.711.791	25.038.345	22.498.209	23.957.025	25.688.924	25.206.125	24.114.386	25.469.589
GIPUZKOA	69.690.689	67.108.282	64.878.172	62.945.065	54.692.113	59.071.610	69.411.604	70.398.667	64.178.973	69.050.098
0-1000	1.073.148	942.182	848.689	1.042.670	854.897	1.143.183	1.150.622	1.518.011	1.084.636	960.968
1.000-5.000	3.823.899	2.608.277	2.888.182	2.813.950	1.964.454	1.832.191	2.922.496	2.323.066	2.323.066	2.663.891
5.000-10.000										

Bestelako adierazleak

GASTU OROKORRETARAKO DIRUZAINZAKO GERAKINA
REMANENTE DE TESORERÍA PARA GASTOS GENERALES

	2009	2010	2011	2012	2013	2014	2015	2016	2017	2018
OREXA	87.037	40.407	52.446	25.077	52.025	28.096	25.653	48.787	67.141	58.253
GAINTZA	-3.529	-38.366	-41.251	77.777	53.720	59.012	63.798	56.340	53.839	40.739
BALIARRAIN	139.469	893.128	300.797	191.814	278.537	305.248	325.037	358.845	380.401	405.006
ITSASO	0	0	0	0	0	0	0	0	217.749	249.928
BEIZAMA	32.368	5.000	684	15.861	54.824	87.852	128.673	88.151	153.505	163.996
GAZTELU	-55.617	21.872	-13.551	16.160	18.990	21.088	8.888	4.750	37.220	66.022
ALTZAGA	103.297	80.667	89.328	7.034	71.468	102.959	111.752	126.755	198.743	42.575
ARAMA	1.097.327	1.274.522	868.280	788.249	671.118	717.463	710.248	718.867	750.405	640.020
ORENDAIN	67.977	284.047	136.069	128.124	74.915	29.504	34.975	40.715	56.358	86.659
LEINTZ-GATZAGA	130.791	66.864	135.034	132.131	132.017	183.322	199.661	236.941	253.447	302.294
BELAUNTZA	172.928	109.426	92.595	120.820	105.811	132.167	142.295	129.941	167.043	226.500
ELDUAIN	110.139	51.229	-16.399	12.107	59.119	70.950	114.701	164.375	179.469	206.827
ZERAIN	101.065	74.950	219.951	839	10.129	1.647	-49.921	-105.693	-26.668	9.660
MUTILOA	213.895	45.755	37.176	6.584	1.497	20.543	123.533	126.188	352.927	836.649
LARRAUL	78.094	33.202	-19.090	6.468	17.758	44.729	66.197	59.864	115.259	101.615
ALBIZTUR	216.343	86.976	26.000	39.715	89.388	57.260	68.064	70.169	227.022	255.307
HERNALDE	208.870	29.327	-4.287	69.436	160.814	288.368	360.695	376.156	402.644	583.386
ABALTZISKETA	124.139	32.112	32.211	387	24.006	56.200	85.400	139.134	265.113	151.649
ALKIZA	118.724	-17.609	-20.179	-214	20.882	102.965	81.063	47.312	132.913	110.245
LEABURU	219.878	106.051	51.270	148.361	174.264	228.890	177.564	155.274	615.809	511.083
EZKIO	94.040	150.540	643.879	856.925	1.039.039	1.200.481	807.707	623.809	658.582	885.838
ALTZO	239.699	280.910	271.096	284.787	286.174	437.710	430.069	421.990	314.188	284.433
ADUNA	360.735	52.105	-86.399	292.904	477.676	658.248	718.504	1.027.946	1.224.972	1.296.200
GABIRIA	153.407	85.098	-30.588	14.285	3.180	14.262	14.181	14.596	205.077	347.231
IKAZTEGIETA	106.253	158.519	162.270	211.687	216.829	276.607	335.925	384.701	447.837	462.775
BIDANIA-GOIZATZ	3.000	-10.051	-39.234	-8.290	5.461	52.385	5.259	28.049	90.847	178.387
ERREZIL	-2.892	6.652	-57.801	40.458	25.872	137.685	122.988	105.416	202.478	276.671
BERROBI	82.858	13.414	-29.218	37.190	86.769	37.969	74.514	583	23.689	38.029
LIZARTZA	127.062	89.462	12.935	76.735	51.530	55.396	112.590	183.970	314.156	369.825
ITSASONDO	607.843	226.746	352.362	195.081	224.241	313.889	343.521	367.367	502.108	428.482
AIZARNAZABAL	149.009	186.090	145.203	12.880	175.803	348.228	316.564	276.095	366.981	537.333
AMEZKETA	154.559	260.959	151.153	252.451	265.236	366.306	409.511	544.734	585.209	545.190
OLABERRIA	-77.319	180.395	382.703	951.400	795.909	1.340.842	3.348.766	1.810.639	2.203.731	2.688.959
BERASTEGI	345.682	241.267	166.409	182.427	412.440	634.253	273.233	390.835	187.438	319.559
ELGETA	164.242	370.706	135.459	278.229	-66.097	65.024	120.246	66.823	256.884	264.361
ORMAZTEGI	115.866	55.804	1.713	159.961	280.964	509.706	475.322	720.813	1.403.141	1.284.979
LEGORRETA	182.930	330.741	289.058	337.982	780.950	1.016.075	435.638	228.163	237.235	173.784
SEGURA	924	18.876	7.216	519	514	59.719	18.081	73.871	88.466	674.987
ZEGAMA	425.226	173.043	84.913	227.983	172.775	235.840	192.943	349.394	447.116	701.945
ASTEASU	1.431.445	-2.588	-247.446	64.245	124.732	266.236	247.429	570.470	762.411	1.281.435
ZALDIBIA	508.660	610.613	237.985	155.747	143.936	97.174	215.087	291.505	502.665	1.391.917
ATAUN	824.128	150.785	-207.948	-29.628	349.020	418.868	460.783	681.350	553.930	725.493
ALEGIA	1.499.030	1.273.546	1.150.322	327.160	445.352	548.089	571.816	672.072	1.068.411	831.196
IRURA	508.613	294.021	-4.511	247.176	249.419	249.791	280.355	319.525	536.974	721.231
MENDARO	426.679	697.915	742.447	678.929	1.067.247	1.347.550	1.662.836	2.052.208	2.475.208	2.810.831
ANOETA	-366.317	-343.419	55.886	394.562	682.033	556.425	853.552	1.114.075	944.296	1.533.047
AIA	138.522	198.444	143.648	511.758	621.494	1.166.593	807.091	47.608	604.800	635.027
ANTZUOLA	870.841	894.842	550.332	744.014	655.502	501.541	676.905	866.375	1.066.671	808.573
IDIAZABAL	1.530.861	592.795	200.241	451.632	502.531	410.825	330.891	529.369	587.388	498.201
GETARIA	-100.313	685.284	-106.360	-70.720	-126.672	1.122.032	952.778	174.215	537.284	585.948
ZIZURKIL	-177.958	30.495	171.173	1.365	2.018	15.929	1.571	-144.800	-122.600	17.222
ZESTOA	314.842	1.056.157	933.200	1.279.548	1.535.445	1.432.668	1.226.727	1.437.624	1.861.714	1.614.502
SORALUZE	2.183.127	533.539	-33.995	223.337	268.721	346.885	78.184	412.930	643.789	1.199.816
ESKORIATZA	1.837.608	1.933.964	1.996.910	2.084.963	1.383.956	1.224.538	1.424.251	1.508.281	1.837.481	2.189.912
IBARRA	784.485	467.941	72.056	595.516	704.127	586.312	490.505	848.154	1.258.275	1.483.506
MUTRIKU	7.125	20	-206.068	323.874	301.460	484.720	632.691	778.811	1.433.727	2.144.097
DEBA	4.556.624	4.151.934	1.573.968	1.468.655	1.959.837	2.640.568	1.522.679	2.047.313	2.854.795	5.599.514
LAZKAO	1.072.296	1.381.961	422.877	1.024.470	2.734.712	3.112.322	4.085.441	5.508.356	5.036.240	8.599.021
VILLABONA	750.046	638.244	477.580	1.218.292	857.422	1.773.682	1.562.067	1.395.593	1.627.710	2.204.565
ORIO	8.686.694	9.205.487	8.351.962	6.881.292	5.528.545	5.834.075	6.199.857	6.521.550	6.802.873	7.110.549
LEZO	974.457	784.588	13.775	101.973	1.026.826	1.513.748	2.207.181	2.851.975	2.229.310	2.469.240
USURBIL	2.673.443	2.009.521	1.110.177	-245.817	605.081	1.104.958	1.077.293	1.454.677	1.222.000	1.865.830
URNIETA	4.417.133	4.452.542	3.846.522	4.813.094	5.257.282	6.078.761	6.343.077	7.133.485	7.779.516	8.057.811
ASTIGARRAGA	-14.433	906.596	1.324.370	1.025.033	698.844	714.037	1.518.674	3.355.512	4.766.931	9.863.557
URRETXU	1.211.378	296.778	-458.288	146.156	216.247	642.020	906.903	1.919.482	2.878.889	3.319.700
ARETXABALETA	2.870.164	2.607.352	915.740	-177.044	367.937	776.625	890.264	848.508	1.664.633	3.057.584
LEGAZPI	1.721.261	1.669.385	625.606	1.579.812	1.726.780	1.657.472	1.792.739	2.405.677	2.182.124	2.725.711
ZUMARRAGA	4.310.112	3.266.923	1.617.675	2.404.473	1.836.070	1.869.582	1.195.751	1.669.799	1.892.646	2.658.454
ZUMAIA	3.860.677	2.372.235	308.279	1.235.027	364.350	1.534.648	3.515.102	4.288.474	5.513.635	5.384.609
ORDIZIA	1.569.112	1.080.298	724.709	353.245	514.701	654.533	916.805	880.203	953.029	1.291.195
OIARTZUN	-1.771.895	-1.252.951	-2.731.607	-614.305	674.836	2.066.018	3.665.847	5.663.249	6.215.186	7.459.417
ONATI	2.080.001	2.513.225	6.512.153	5.182.952	6.130.357	5.123.914	3.485.321	2.769.882	1.802.315	3.482.260
ELGOIBAR	3.999.823	1.524.606	1.615.006	2.302.858	2.959.726	4.526.930	4.785.400	5.728.046	7.235.940	7.673.517
AZKOITIA	1.840.342	1.478.268	-400.585	579.117	1.517.755	2.225.018	2.405.532	4.326.976	4.400.264	4.900.134
BEASAIN	6.413.597	6.831.620	5.702.776	4.919.499	6.736.379	6.772.558	7.797.061	9.377.781	10.103.340	12.923.607
BERGARA	324.169	498.770	36.568	313.110	2.718.404	2.472.617	1.945.164	2.768.310	3.474.806	4.833.001
ANDAIN	2.761.177	2.209.878	1.289.186	-468.154	-845.633	111.801	2.463.100	3.188.829	5.395.709	6.758.753
AZPEITIA	7.132.146	7.903.790	5.803.636	7.219.386	8.030.304	8.604.344	8.380.903	10.145.361	7.733.243	7.422.483
PASAIÁ	419.130	2.349.312	173.367	623.095	236.058	1.272.441	948.443	627.898	2.318.549	4.263.289
HONDARRIBIA	26.622.324	28.591.975	26.739.527	25.218.068	26.478.346	29.451.075	34.068.559	39.123.451	43.990.980	49.338.100
LASARTE-ORIA	3.500.737	5.244.378	964.951	2.221.379	1.849.719	2.773.709	4.572.730	5.101.858	9.070.265	13.042.116
TOLOSA	8.236.926	6.654.732	4.545.630	4.110.894	5.282.683	1.851.357	8.287.263	9.198.194	9.672.707	11.986.069
HERNANI	2.456.908	629.512	10.070	3.055.824	3.201.242	5.405.221	3.628.170	9.760.576	10.420.432	13.622.575
ARRASATE	3.706.711	3.793.774	4.434.927	3.732.286	2.452.830	3.821.680	4.777.385	8.263.961	10.670.460	11.808.428
ZARAUTZ	-1.706.338	127.465	801.203	3.195.321	4.135.972	4.690.858	5.408.487	6.772.580	8.599.914	7.857.532
EIBAR	3.712.804	3.362.877	1.732.059	2.581.154	5.797.788	6.391.078	8.469.090	15.248.021	16.816.492	19.781.222
ERRENTERIA	2.978.799	4.410.181	1.048.080	827.319	1.790.899	3.180.616	5.465.295	7.939.417	11.540.608	14.749.851
IRUN	3.865.223	1.998.394	2.753.623	8.563.950	15.388.141	14.712.572	16.498			

Bestelako adierazleak

LIKIDEZIA
LIQUIDEZ

	2009	2010	2011	2012	2013	2014	2015	2016	2017	2018
OREXA	347	78	320	71	7	31	3	0	0	0
GAINTZA	507	185	49	5	50	7	7	4	4	3
BALIARRAIN	3.065	6.311	8.355	1.197	458	747	1.900	1.045	290	41
ITSASO	0	0	0	0	0	0	0	0	0	0
BEIZAMA	136	135	62	69	15	11	7	0	0	0
GAZTELU	138	262	312	7	16	3	4	0	0	0
ALTZAGA	1.152	689	616	130	9	8	802	41	67	381
ARAMA	14.935	9.068	15.720	8.301	879	11.557	5.698	2.403	849	-103
ORENDAIN	275	64	19	462	241	168	2	1.421	2.887	11
LEINTZ-GATZAGA	154	31	147	40	22	25	15	0	0	0
BELAUNTA	1.307	214	546	201	60	15	9	0	0	0
ELDUAIN	607	309	44	24	0	7	6	0	0	0
ZERAIN	29	14	843	444	9	6	-12	0	-60	0
MUTILOA	1.008	386	110	6	6	5	7	7	27	0
LARRAUL	591	808	11	4	4	5	5	0	0	0
ALBIZTUR	123	1.762	770	365	305	2.251	1.008	0	0	0
HERNIALDE	684	100	117	24	3	4	2	0	0	0
ABALTZISKETA	1.327	109	26	-10	7	9	6	0	0	0
ALKIZA	89	12	21	3	5	8	8	0	0	0
LEABURU	1.641	1.030	99	64	18	22	15	0	0	0
EZKIO	6.399	0	0	0	0	0	0	0	0	0
ALTZO	2.028	0	0	0	0	0	0	0	0	0
ADUNA	26	135	125	8	18	56	45	41	54	3
GABIRIA	159	547	6	4	6	3	2	0	468	0
IKAZTEGIETA	128	181	30	21	22	22	18	0	0	0
BIDANIA-GOIZATZ	51	51	45	9	8	9	5	0	0	0
ERREZIL	0	0	0	0	0	0	0	0	0	0
BERROBI	0	0	0	0	0	0	2	0	630	0
LIZARTZA	167	29	61	23	9	17	8	0	0	0
ITSASONDO	5.474	1.072	1.463	506	332	1.079	2.882	1.016	173	0
AIZARNAZABAL	120	639	1.454	872	1.286	1.143	615	558	88	0
AMEZKETA	753	208	237	105	60	40	21	400	90	0
OLABERRIA	9.150	377	5.606	16.669	26.729	76.201	10.100	11.772	8.947	4.197
BERASTEGI	3.067	1.067	390	1.101	438	2.219	6.310	876	272	7
ELGETA	510	8.378	0	0	0	0	0	0	0	0
ORMAIZTEGI	864	228	218	206	57	319	25	846	57	75
LEGORRETA	273	335	649	325	95	3.989	4.924	1.065	61	30
SEGURA	235	-114	644	10	12	114	-57	0	0	18
ZEGAMA	2.808	37	20	26	75	40	24	0	0	0
ASTEASU	22.933	14.372	69	5	-9	8.355	1.673	1.012	144	53
ZALDIBIA	596	-226	1.291	123	0	1	3	3	3	2
ATAUN	18.906	1.586	667	129	69	61	33	75	26	13
ALEGIA	2.445	133	399	168	88	63	37	0	0	0
IRURA	4.687	8.251	13.979	7.308	8.329	4.399	514	179	0	0
MENDARO	11.373	0	0	0	0	26.102	15.926	8.699	5.610	1.732
ANOETA	1.102	15	106	62	32	13.647	6.386	2.150	0	0
AIA	1.085	123	1.122	1.441	2.758	7.099	3.868	11	0	0
ANTZUOLA	229	71	85	4.362	1.440	83	27	0	0	0
IDIAZABAL	55.485	9.400	7.051	1.507	608	1.725	26	13	0	0
GETARIA	291	3.048	7.242	2.447	2.486	1.180	1.222	196	1	0
ZIZURKIL	1.401	967	527	5.659	106	2.053	323	42	8	6
ZESTOA	253	5.439	353	22.870	15.461	42.029	11.265	15.253	180	531
SORALUZE	6.838	1.291	1.959	2.530	2.442	1.476	21	0	0	9
ESKORIATZA	27.198	16.622	35.413	30.577	63.407	11.424	16.927	8.186	5.437	1.271
IBARRA	39.300	11.030	19.488	16.617	1.157	11.783	7.026	1.334	762	199
MUTRIKU	1.459	533	2.743	2.035	6.570	5.636	2.792	3.580	3.091	1.202
DEBA	114.172	23.516	24.525	34.043	38.437	23.727	7.479	5.462	2.581	570
LAZKAO	10.341	10.509	13.026	3.955	12.643	49.177	31.483	20.292	5.830	7.355
VILLABONA	12.727	34.438	0	0	0	0	0	0	0	0
ORIO	97.270	136.797	223.731	211.348	149.432	86.025	47.395	24.569	12.312	10.043
LEZO	2.038	2.018	1.916	764	390	876	3.315	1.757	1.398	1.000
USURBIL	35.865	1.933	-678	367	-10.087	403	-15	-77	-169	-276
URNIETA	114.293	66.472	126.735	89.703	160.398	50.133	53.796	32.365	4.964	1.150
ASTIGARRAGA	4.894	11.247	23.538	41.514	23.238	35.586	15.439	8.079	5.667	8.562
URRETXU	16.920	7.513	4.287	272	59	54	1.092	685	53	52
ARETXABALET	52.635	20.408	5.619	39.442	151	21.515	3.729	1.249	2.541	128
LEGAZPI	9.632	4.436	6.243	12.508	22.367	15.916	7.961	2.259	706	2
ZUMARRAGA	98.468	51.036	57.847	38.061	34.683	18.523	8.345	278	570	215
ZUMAIA	88.872	37.505	30.638	11.278	29.033	15.324	10.122	3.626	12	0
ORDIZIA	125.684	74.449	41.894	38.261	17.474	7.654	2.596	1.276	3.047	64
OIARTZUN	5.836	4.717	1.173	184	88	1.451	5.575	7.470	4.472	2.258
ONATI	134.331	122.310	147.028	238.446	225.812	114.875	59.625	12.770	11.042	2.871
ELGOIBAR	84.095	9.399	8.881	5.002	1.281	1.714	1.026	154	40	0
AZKOITIA	17.714	45.745	56.042	38.681	35.756	34.555	33.673	33.302	-180	-160
BEASAIN	133.437	44.156	91.408	70.950	39.138	51.868	40.637	43.688	3.916	2.325
BERGARA	53.583	23.169	46.529	79.982	40.603	39.623	27.193	10.244	1.521	1.585
ANDOAIN	16.969	5.524	4.400	14.033	1.258	912	440	281	56	1.411
AZPEITIA	85.313	122.317	170.815	168.863	218.947	175.317	63.184	73.649	44.083	12.403
PASAIA	26.856	19.214	36.580	21.472	34.397	13.713	5.209	5.519	2.144	584
HONDARRIBIA	522.241	351.706	595.888	398.539	419.053	202.557	102.271	27.601	11	0
LASARTE-ORIA	42.572	54.710	68.401	56.861	77.756	13.424	39.526	26.075	13.666	13.733
TOLOSA	225.573	160.943	170.374	105.742	140.737	74.000	43.969	14.593	6.179	400
HERNANI	134.523	18.111	14.692	34.168	62.132	49.665	21.454	20.811	10.004	5.377
ARRASATE	297.897	30.442	30.632	121.518	76.114	25.968	26.903	2.436	13.367	3.927
ZARAUZ	36.626	22.434	31.189	11.560	51.046	45.378	30.877	14.521	10.921	3.200
EIBAR	218.225	79.759	154.434	125.763	116.905	102.300	80.168	32.371	19.228	9.444
ERRENTERIA	76.881	37.008	55.989	26.586	19.351	15.931	15.192	10.371	6.241	2.475
IRUN	194.897	31.761	112.421	121.858	229.083	181.344	137.901	24.203	13.121	2.110
DONOSTIA	30.828	136.686	312.036	56.110	17.548	18.196	11.668	9.708	10.804	2.378
GIPUZKOA	3.378.114	1.909.776	2.799.864	2.346.965	2.419.429	1.724.962	1.041.712	533.816	240.312	104.868
0-1000	52.570	24.804	37.216	29.627	30.585	93.459	23.189	18.709	14.513	4.532
1.000-5.000	201.877	82.052	91.671	97.472	99.051	138.161	76.503	39.940	12.560	3.945
5.000-10.000	570.714	370.857	489.531	474.011	438.281	307.571	182.812	100.498	39.544	30.004
10.000-20.000	1.563.075	1.075.864	1.470.052	1.248.293	1.279.334	746.988	435.046	260.248	90.009	37.474
20.000-100.000	959.050	219.514	399.358	441.453	554.630	420.587	312.494	104.713	72.882	26.535
>100.000	30.828	136.686	312.036	56.110	17.548	18.196	11.668	9.708	10.804	2.378
GUZTIRA	3.378.114	1.909.776	2.799.864	2.346.965	2.419.429	1.724.962	1.041.712	533.816	240.312	104.868

UdaIGIDA

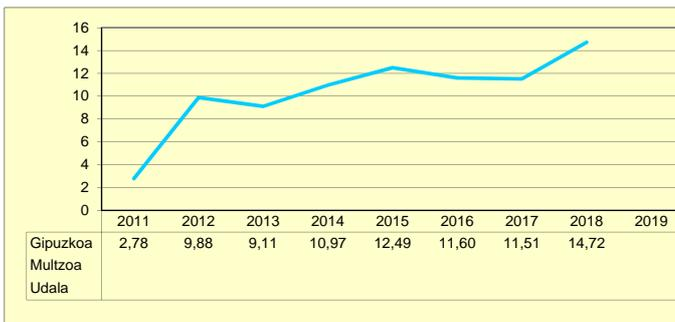


Irudiak

Aurrezki gordina	AU GORD	AHO BRU	Ahorro bruto
Legezko zorpetze-maila	LEG ZOR	NIV END	Nivel de endeudamiento legal
Aurrezki garbia	AU GARB	AHO NET	Ahorro neto
Zorpetze muga	ZOR MUG	MAR END	Margen de endeudamiento
Zor bizia	ZOR BIZ	DEU VIV	Deuda viva
Langileriaren gastuak	LANGILE	PERSONA	Gastos de personal
Azpikontrazioak	AZPIKON	SUBCONT	Subcontrataciones
Besteei emandako diru laguntzak	DIRULAG	SUBVENC	Subvenciones concedidas
Funtzionamendu gastuak	FUNTZIO	FUNCION	Gastos de funcionamiento
Inbertsio garbiak, lotutako finantzaketa gabeak	INB G L	INV N A	Inversiones netas sin financiación afectada
Inbertsio garbiak, guztira	INB G G	INV N T	Inversiones netas totales
Inbertsio maila, lotutako finantzaketa gabea	INB M L	N INV A	Nivel de inversión sin financiación afectada
Inbertsio maila, guztira	INB M G	N INV T	Nivel de inversión total
Kapital transferentzietatik menpekotasuna	K T MEN	DEP T K	Dependencia de transferencias de capital
Maileguetatik menpekotasuna	MAI MEN	DEP PRE	Dependencia de préstamos
Presio fiskala	PRE FIS	PRE FIS	Presión fiscal
Ordenantzak	ONDENAN	ORDENAN	Ordenanzas
Zerga ahalmena	Z AHALM	CAP FIS	Capacidad fiscal
Transferentzia arruntekiko menpekotasuna	T A MEN	DEP T C	Dependencia de transferencias corrientes
Aparteko sarrerak	APART S	ING EXT	Ingresos extraordinarios
Errolda fiskalen kobrantza maila	KOB MAI	NIV COB	Nivel de cobrabilidad de padrones fiscales
Gastu orokorretarako diruzaintzako gerakina	GODG	RTGG	Remanente de tesorería para gastos generales
Likidezia	LIKIDZ	LIQUIDE	Liquidez

	2011	2012	2013	2014	2015	2016	2017	2018	2019	
AU GORD	9,23	16,33	15,30	16,85	18,05	16,87	16,49	19,01		AHO BRU
LEG ZOR	6,44	6,46	6,19	5,88	5,56	5,27	4,98	4,30	4,13	NIV END
AU GARB	2,78	9,88	9,11	10,97	12,49	11,60	11,51	14,72		AHO NET
ZOR MUG	30,16	60,47	59,56	65,11	69,20	68,75	69,81	77,40	76,74	MAR END
ZOR BIZ	52,53	47,88	44,48	39,37	35,39	31,26	28,74	25,84	25,71	DEU VIV
LANGILE	33,81	30,99	31,43	31,46	30,93	31,16	31,25	30,74		PERSONA
AZPIKON	25,18	24,09	24,07	23,40	22,65	22,80	23,03	21,51		SUBCONT
DIRULAG	5,91	5,17	5,36	5,48	5,54	5,68	5,85	5,72		SUBVENC
FUNTZIO	84,87	78,50	79,33	77,66	76,41	77,45	77,67	75,26		FUNCION
INB G L	178,81	97,28	89,27	113,57	107,39	117,56	125,05	80,11		INV N A
INB G G	268,90	142,27	128,19	173,65	152,03	156,01	150,77	120,21		INV N T
INB M L	11,51	7,29	6,57	8,10	7,69	8,15	8,82	5,45		N INV A
INB M G	17,31	10,66	9,44	12,39	10,88	10,82	10,63	8,18		N INV T
K T MEN	33,17	30,86	29,45	33,29	28,61	23,91	16,19	32,23		DEP T K
MAI MEN	18,42	18,66	23,94	15,13	18,80	21,00	18,77	23,90		DEP PRE
PRE FIS	578,81	590,42	604,96	616,10	625,71	628,61	626,55	638,99		PRE FIS
ORDENAN	54,67	55,91	54,51	55,21	54,58	54,62	54,94	55,28	55,64	ORDENAN
Z AHALM	76,07	76,80	78,21	79,15	78,55	79,21	78,57	80,62	80,51	CAP FIS
T A MEN	50,29	51,01	50,38	51,86	51,95	52,52	53,59	54,80		DEP T C
APART S	7,34	6,91	5,96	6,14	7,01	7,04	6,30	6,50		ING EXT
KOB MAI	94,47	93,32	91,93	93,75	94,00	94,12	94,61	94,17	95,51	NIV COB
GODG	13,04	14,80	17,41	20,05	24,74	29,54	34,57	44,58		RTGG
LIKIDEZ	3,17	2,58	2,64	1,79	1,05	0,53	0,24	0,10		LIQUIDE

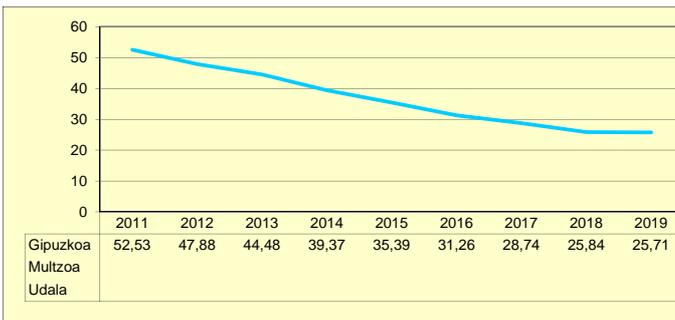
AURREZKI GARBIA
AHORRO NETO



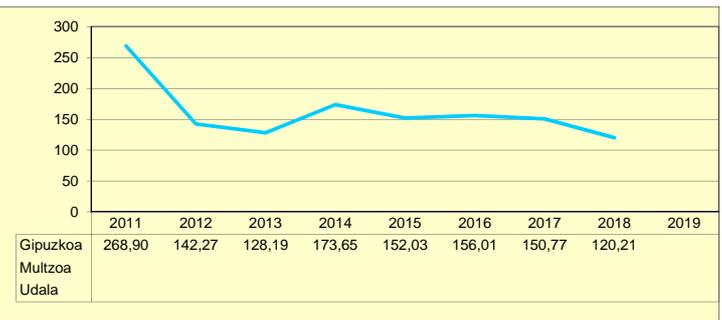
LEGEZKO ZORPETZE-MAILA
NIVEL DE ENDEUDAMIENTO



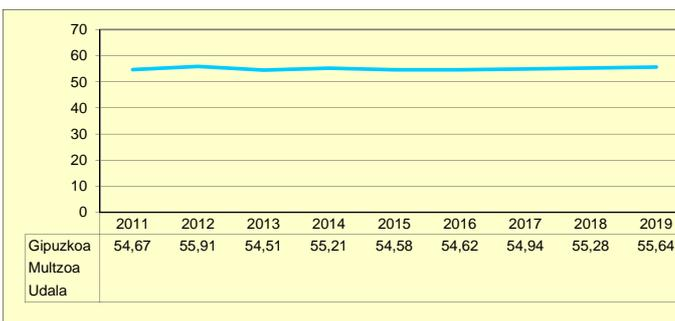
ZOR BIZIA
DEUDA VIVA



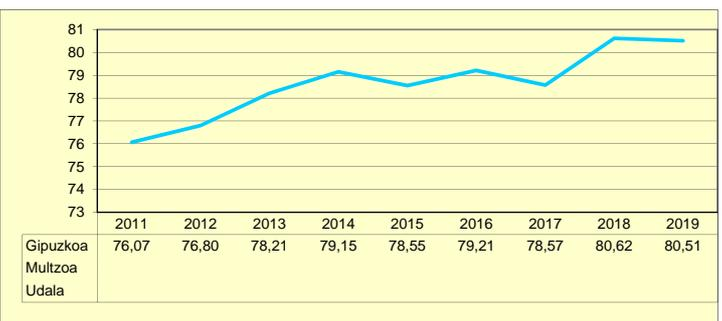
INBERTSIO GARBIAK, GUZTIRA
INVERSIONES NETAS TOTALES



ORDENANTZAK
ORDENANZAS



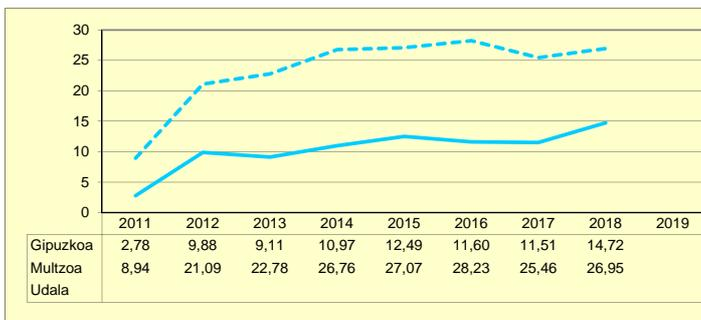
ZERGA AHALMENA
CAPACIDAD FISCAL



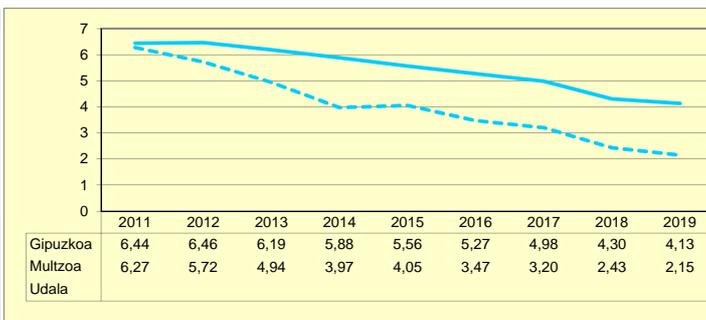
Udala Multzoa Gipuzkoa

	2011	2012	2013	2014	2015	2016	2017	2018	2019	
AU GORD	15,21	26,82	27,72	30,73	31,11	31,70	28,66	29,38		AHO BRU
LEG ZOR	6,27	5,72	4,94	3,97	4,05	3,47	3,20	2,43	2,15	NIV END
AU GARB	8,94	21,09	22,78	26,76	27,07	28,23	25,46	26,95		AHO NET
ZOR MUG	58,76	78,66	82,18	87,09	86,99	89,05	88,85	91,72	92,73	MAR END
ZOR BIZ	46,91	39,83	31,72	24,57	21,51	15,52	16,22	13,56	9,70	DEU VIV
LANGILE	32,01	28,22	27,70	27,53	27,93	28,56	29,42	29,72		PERSONA
AZPIKON	11,79	10,03	9,76	9,70	8,01	8,69	8,02	8,13		SUBCONT
DIRULAG	3,91	3,46	3,38	3,22	3,25	3,28	2,96	2,89		SUBVENC
FUNTZIO	80,89	69,72	68,90	66,05	65,63	65,02	68,39	67,73		FUNCION
INB G L	188,86	120,32	220,10	216,81	252,74	387,34	239,76	352,29		INV N A
INB G G	736,06	394,16	463,21	481,54	550,36	585,33	420,96	597,33		INV N T
INB M L	9,41	7,31	13,01	12,92	14,62	22,22	14,46	19,23		N INV A
INB M G	36,67	23,96	27,39	28,69	31,83	33,58	25,39	32,60		N INV T
K T MEN	74,34	69,47	52,48	54,95	54,01	33,80	42,81	40,97		DEP T K
MAI MEN	5,63	9,86	1,02	0,82	6,76	0,00	19,98	0,00		DEP PRE
PRE FIS	460,06	542,33	570,01	614,03	604,88	617,85	591,50	584,76		PRE FIS
ORDENAN	44,35	45,40	44,18	44,77	43,49	43,90	45,61	46,40	46,85	ORDENAN
Z AHALM	102,94	103,61	109,57	116,86	118,74	119,60	120,80	123,32	121,38	CAP FIS
T A MEN	56,12	55,45	55,87	54,92	54,62	55,54	55,91	57,79		DEP T C
APART S	5,30	5,81	4,59	5,67	5,92	7,81	5,50	4,69		ING EXT
KOB MAI	92,42	91,41	90,31	94,03	93,66	93,14	95,10	95,11	95,09	NIV COB
GODG	23,76	27,89	30,74	38,59	50,54	44,40	59,56	65,39		RTGG
LIKIDIZ	2,32	1,65	1,64	4,64	1,19	0,96	0,74	0,22		LIQUIDE

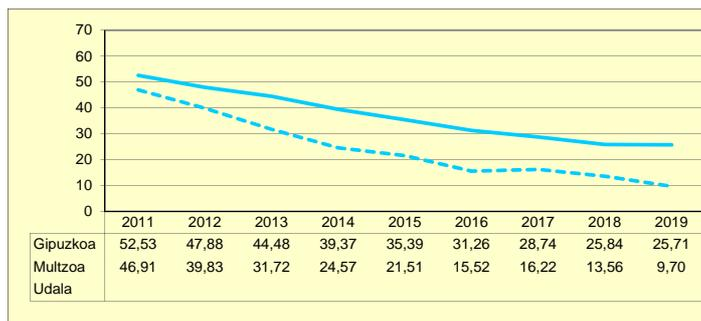
**AURREZKI GARBIA
AHORRO NETO**



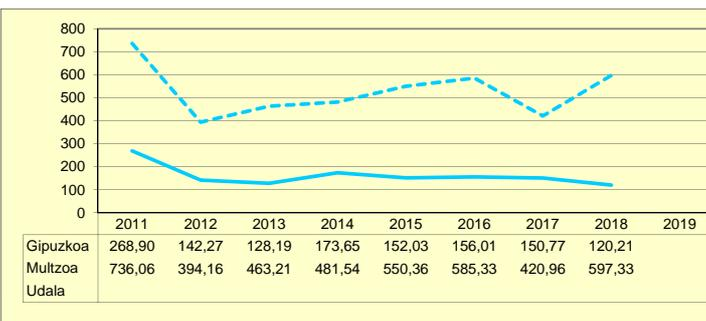
**LEGEZKO ZORPETZE-MAILA
NIVEL DE ENDEUDAMIENTO**



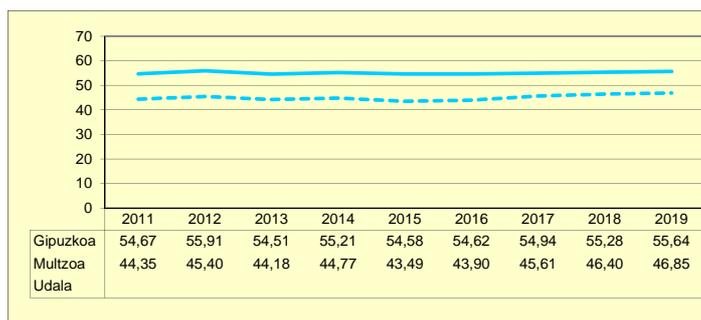
**ZOR BIZIA
DEUDA VIVA**



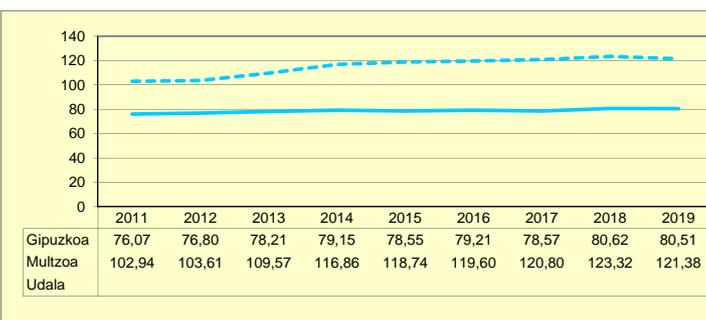
**INBERTSIO GARBIAK, GUZTIRA
INVERSIONES NETAS TOTALES**



**ORDENANTZAK
ORDENANZAS**



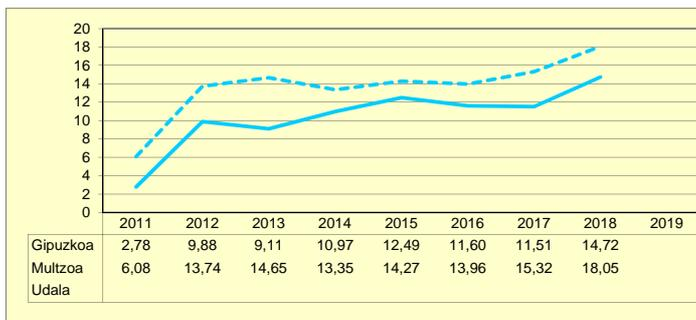
**ZERGA AHALMENA
CAPACIDAD FISCAL**



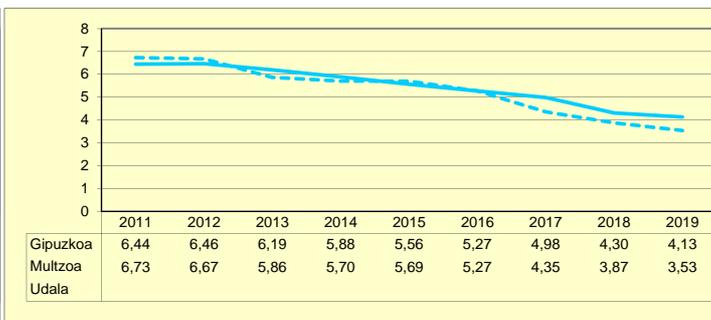
Udala Multzoa Gipuzkoa

	2011	2012	2013	2014	2015	2016	2017	2018	2019	
AU GORD	12,81	20,41	20,50	19,05	19,96	19,23	19,67	21,92		AHO BRU
LEG ZOR	6,73	6,67	5,86	5,70	5,69	5,27	4,35	3,87	3,53	NIV END
AU GARB	6,08	13,74	14,65	13,35	14,27	13,96	15,32	18,05		AHO NET
ZOR MUG	47,45	67,33	71,44	70,08	71,51	72,59	77,88	82,35	83,45	MAR END
ZOR BIZ	55,68	46,63	39,86	33,85	31,14	24,26	22,08	20,33	16,47	DEU VIV
LANGILE	31,46	28,55	29,81	29,82	29,55	29,61	29,25	28,82		PERSONA
AZPIKON	19,16	18,59	17,93	18,23	17,67	18,32	17,90	17,17		SUBCONT
DIRULAG	6,24	5,95	5,53	5,68	5,67	5,59	6,54	6,47		SUBVENC
FUNTZIO	80,95	73,64	73,96	75,27	74,37	75,17	73,79	71,60		FUNCION
INB G L	202,80	83,25	96,28	99,26	177,36	130,73	138,09	184,61		INV N A
INB G G	318,97	164,37	173,92	196,20	244,94	183,15	191,05	254,60		INV N T
INB M L	14,60	7,13	7,82	8,04	13,90	10,93	11,23	13,98		N INV A
INB M G	22,96	14,07	14,13	15,90	19,19	15,31	15,54	19,28		N INV T
K T MEN	36,18	48,26	44,54	49,33	27,40	28,62	27,70	27,36		DEP T K
MAI MEN	32,48	11,17	7,63	3,01	7,93	0,27	13,38	15,09		DEP PRE
PRE FIS	430,74	452,36	471,76	457,65	455,14	460,99	465,55	471,76		PRE FIS
ORDENAN	56,76	58,26	56,48	57,09	57,09	56,97	57,18	57,29	57,72	ORDENAN
Z AHALM	75,98	77,60	82,08	83,14	81,75	82,20	80,06	81,61	82,11	CAP FIS
T A MEN	55,86	55,59	54,94	57,55	57,67	58,47	59,15	61,29		DEP T C
APART S	5,78	5,43	3,66	3,31	5,15	4,35	3,91	4,24		ING EXT
KOB MAI	90,42	90,99	90,43	90,98	91,85	92,65	93,68	94,28	94,92	NIV COB
GODG	12,69	17,09	19,02	23,18	20,79	23,03	29,87	34,61		RTGG
LIKIDIZ	1,83	1,88	1,85	2,50	1,35	0,70	0,21	0,06		LIQUIDE

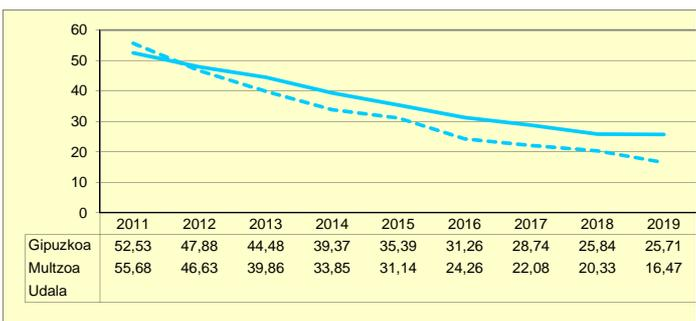
AURREZKI GARBIA
AHORRO NETO



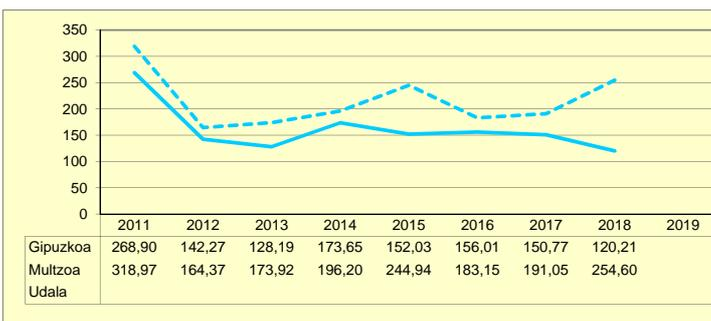
LEGEZKO ZORPETZE-MAILA
NIVEL DE ENDEUDAMIENTO LEGAL



ZOR BIZIA
DEUDA VIVA



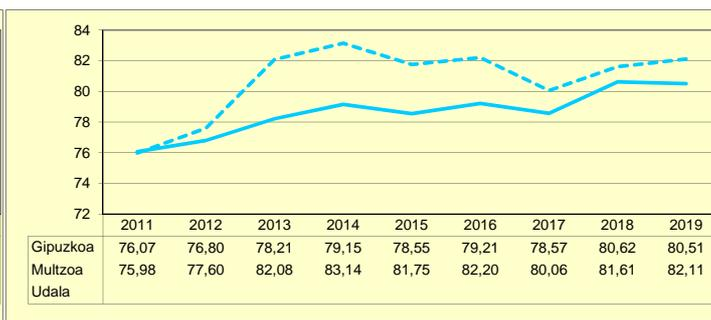
INBERTSIO GARBIAK, GUZTIRA
INVERSIONES NETAS TOTALES



ORDENANTZAK
ORDENANZAS



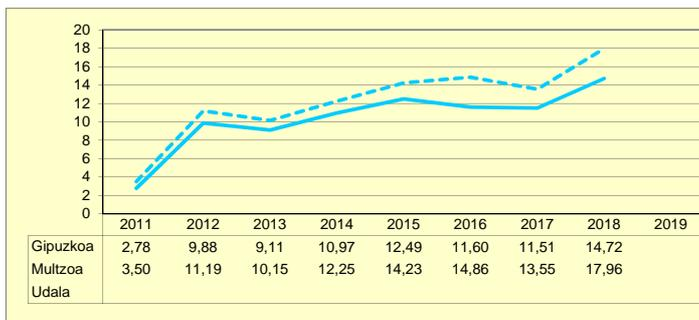
ZERGA AHALMENA
CAPACIDAD FISCAL



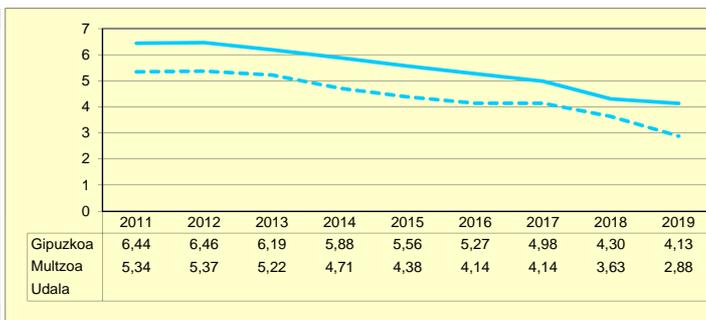
Udala Multzoa Gipuzkoa

	2011	2012	2013	2014	2015	2016	2017	2018	2019	
AU GORD	8,84	16,56	15,37	16,97	18,62	19,00	17,69	21,59		AHO BRU
LEG ZOR	5,34	5,37	5,22	4,71	4,38	4,14	4,14	3,63	2,88	NIV END
AU GARB	3,50	11,19	10,15	12,25	14,23	14,86	13,55	17,96		AHO NET
ZOR MUG	39,56	67,56	66,04	72,23	76,46	78,19	76,61	83,18	83,78	MAR END
ZOR BIZ	37,30	33,17	30,59	25,42	21,04	17,18	15,08	10,38	7,45	DEU VIV
LANGILE	30,19	28,05	29,48	28,80	28,15	27,82	28,06	27,22		PERSONA
AZPIKON	26,92	25,37	25,59	24,28	24,47	24,26	24,72	23,12		SUBCONT
DIRULAG	8,05	6,12	6,14	6,29	5,87	5,98	6,27	6,04		SUBVENC
FUNTZIO	83,12	77,31	78,50	76,74	75,51	75,01	76,04	72,37		FUNCION
INB G L	190,63	122,62	111,74	110,99	147,75	76,88	119,52	24,28		INV N A
INB G G	315,10	179,03	165,83	163,79	173,70	120,31	138,91	59,50		INV N T
INB M L	12,17	9,42	8,62	8,49	11,31	6,08	9,15	1,79		N INV A
INB M G	20,11	13,75	12,80	12,53	13,30	9,52	10,64	4,39		N INV T
K T MEN	39,34	31,32	32,57	32,19	14,94	36,10	13,79	56,18		DEP T K
MAI MEN	18,52	17,50	15,04	4,15	0,00	2,95	0,00	3,96		DEP PRE
PRE FIS	532,11	511,85	540,14	558,24	547,94	562,31	567,94	589,66		PRE FIS
ORDENAN	61,63	62,99	62,08	62,73	62,51	62,50	61,18	61,49	61,69	ORDENAN
Z AHALM	77,45	74,46	75,76	76,58	77,74	78,30	75,90	77,51	77,51	CAP FIS
T A MEN	51,29	53,14	51,58	52,22	52,54	52,46	53,85	54,81		DEP T C
APART S	7,38	6,31	5,40	6,23	6,52	6,73	5,85	6,63		ING EXT
KOB MAI	93,74	93,99	91,80	93,53	94,21	93,46	94,41	95,72	95,33	NIV COB
GODG	14,05	18,88	20,24	22,77	28,01	34,55	38,07	50,40		RTGG
LIKIDEZ	5,15	4,80	4,40	2,91	1,68	0,91	0,35	0,25		LIQUIDE

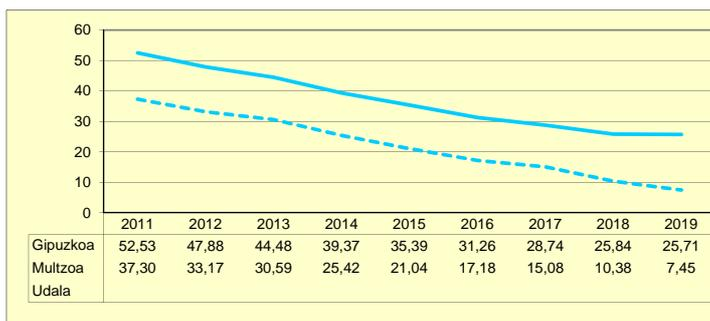
AURREZKI GARBIA
AHORRO NETO



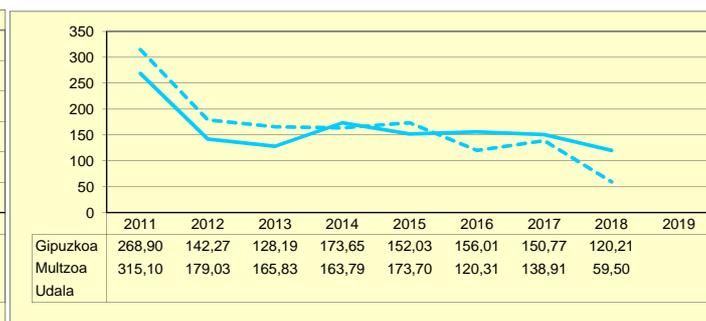
LEGEZKO ZORPETZE-MAILA
NIVEL DE ENDEUDAMIENTO LEGAL



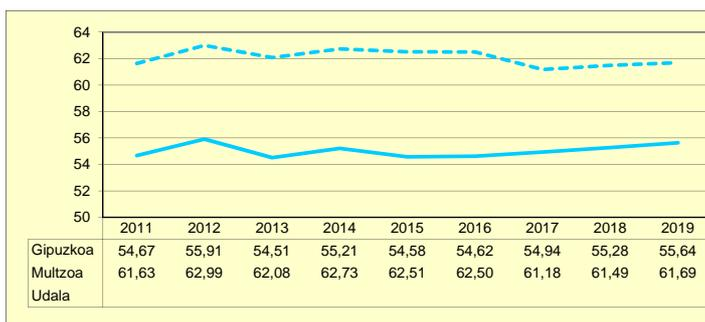
ZOR BIZIA
DEUDA VIVA



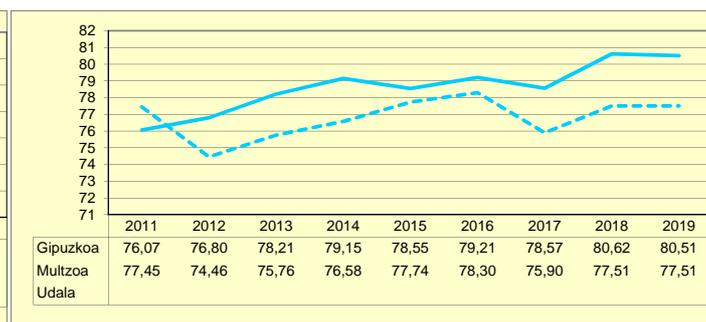
INBERTSIO GARBIAK, GUZTIRA
INVERSIONES NETAS TOTALES



ORDENANTZAK
ORDENANZAS



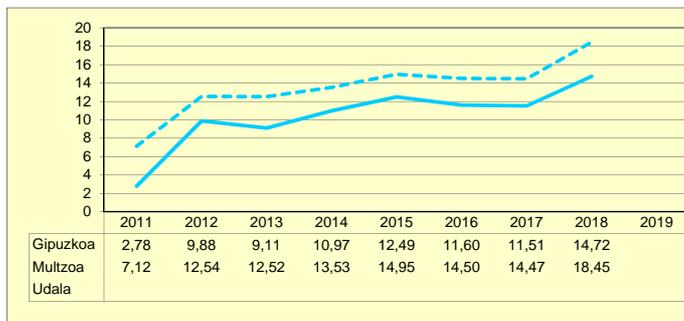
ZERGA AHALMENA
CAPACIDAD FISCAL



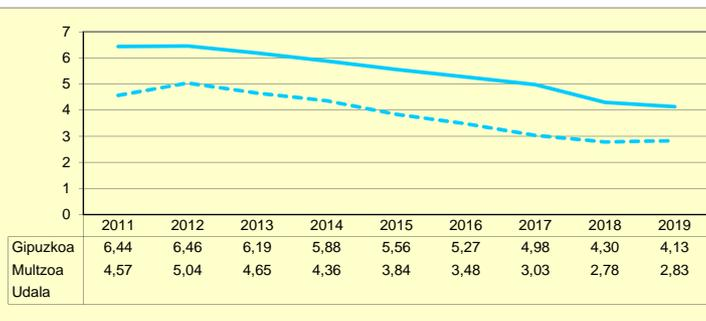
Udala Multzoa Gipuzkoa

	2011	2012	2013	2014	2015	2016	2017	2018	2019	
AU GORD	11,69	17,58	17,17	17,88	18,80	17,99	17,50	21,22		AHO BRU
LEG ZOR	4,57	5,04	4,65	4,36	3,84	3,48	3,03	2,78	2,83	NIV END
AU GARB	7,12	12,54	12,52	13,53	14,95	14,50	14,47	18,45		AHO NET
ZOR MUG	60,87	71,31	72,91	75,64	79,55	80,63	82,71	86,92	85,77	MAR END
ZOR BIZ	31,95	31,06	27,33	23,12	19,57	18,40	16,03	15,19	15,95	DEU VIV
LANGILE	33,55	30,13	30,54	30,60	30,03	30,38	30,40	30,13		PERSONA
AZPIKON	29,16	27,90	26,81	26,40	24,27	23,78	23,85	21,08		SUBCONT
DIRULAG	5,84	6,36	6,79	6,95	7,16	7,26	7,62	7,60		SUBVENC
FUNTZIO	82,46	76,05	76,05	75,17	74,04	74,76	74,88	71,18		FUNCION
INB G L	157,04	125,84	89,02	105,25	98,32	117,86	137,18	147,66		INV N A
INB G G	261,47	179,43	124,50	167,62	151,19	162,63	181,36	172,89		INV N T
INB M L	10,11	9,18	6,59	7,47	7,15	8,46	9,66	10,58		N INV A
INB M G	16,83	13,09	9,21	11,89	11,00	11,68	12,77	12,38		N INV T
K T MEN	39,90	29,87	27,93	34,09	34,51	27,53	23,74	14,35		DEP T K
MAI MEN	4,73	6,90	9,93	9,44	4,27	19,58	4,71	5,73		DEP PRE
PRE FIS	575,75	570,68	596,04	610,29	614,19	610,83	606,81	609,11		PRE FIS
ORDENAN	63,04	64,26	62,63	63,66	63,82	63,26	62,92	62,80	63,47	ORDENAN
Z AHALM	72,40	75,01	75,74	76,64	75,57	76,18	73,60	75,70	75,29	CAP FIS
T A MEN	51,54	52,33	51,36	53,07	53,08	53,72	55,19	55,96		DEP T C
APART S	6,21	5,34	5,03	4,79	6,26	6,51	5,71	6,40		ING EXT
KOB MAI	95,32	91,98	90,09	92,90	93,55	94,39	94,40	95,12	95,16	NIV COB
GODG	25,60	25,45	29,83	31,21	35,23	41,15	46,10	52,83		RTGG
LIKIDEZ	6,06	5,05	5,07	2,83	1,59	0,96	0,33	0,13		LIQUIDE

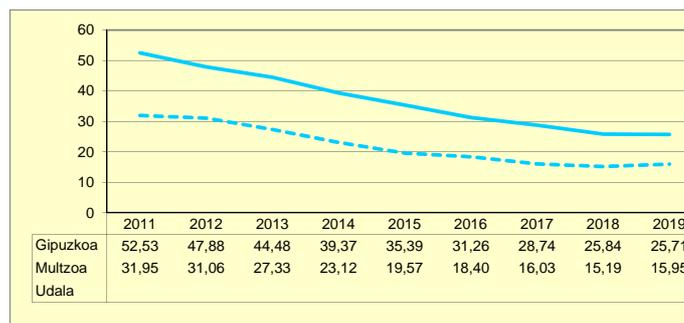
AURREZKI GARBIA
AHORRO NETO



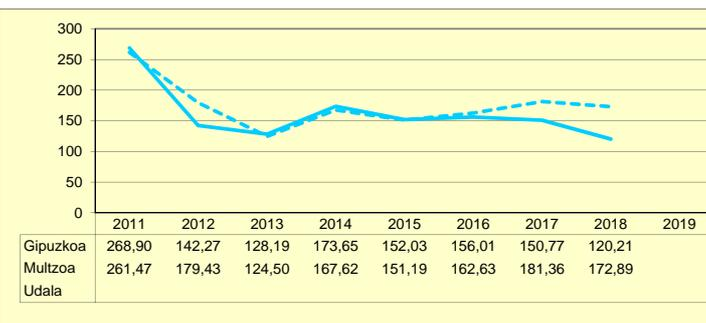
LEGEZKO ZORPETZE-MAILA
NIVEL DE ENDEUDAMIENTO LEGAL



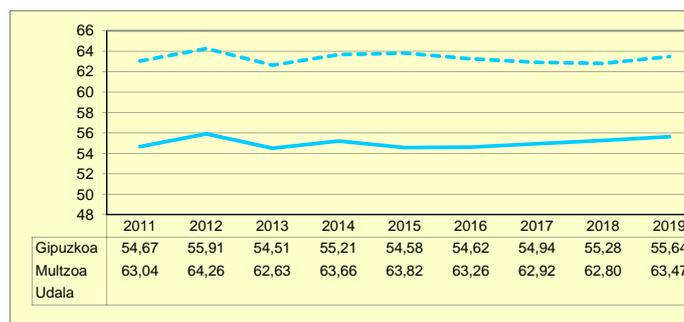
ZOR BIZIA
DEUDA BIZIA



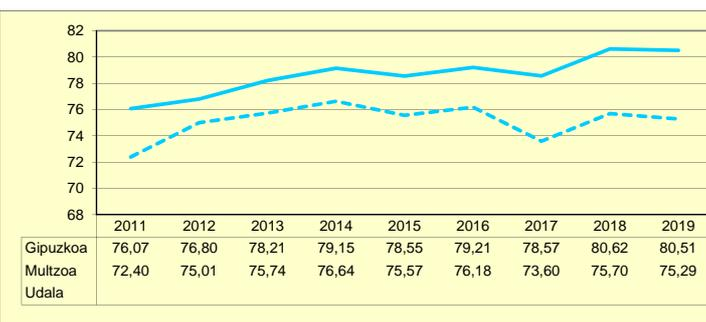
INBERTSIO GARBIAK, GUZTIRA
INVERSIONES NETAS TOTALES



ORDENANTZAK
ORDENANZAS



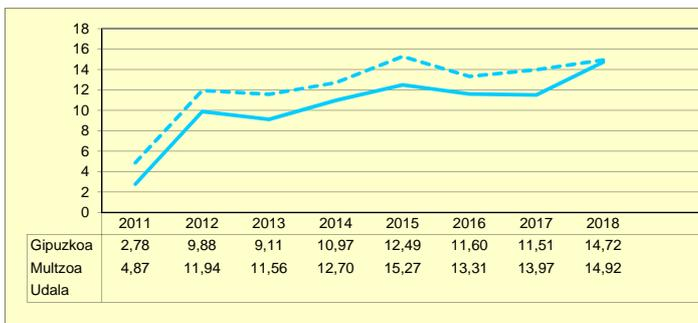
ZERGA AHALMENA
CAPACIDAD FISCAL



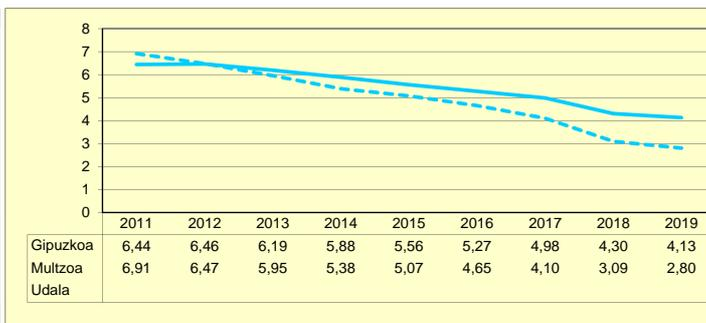
Udala Multzoa Gipuzkoa

	2011	2012	2013	2014	2015	2016	2017	2018	2019	
AU GORD	11,78	18,41	17,51	18,08	20,34	17,96	18,07	18,01		AHO BRU
LEG ZOR	6,91	6,47	5,95	5,38	5,07	4,65	4,10	3,09	2,80	NIV END
AU GARB	4,87	11,94	11,56	12,70	15,27	13,31	13,97	14,92		AHO NET
ZOR MUG	41,35	64,85	66,02	70,26	75,08	74,10	77,31	82,85	84,33	MAR END
ZOR BIZ	51,11	41,35	35,43	30,22	25,59	22,18	19,09	16,00	14,55	DEU VIV
LANGILE	38,63	34,64	34,70	35,64	34,50	35,13	35,17	35,43		PERSONA
AZPIKON	21,69	22,22	22,06	21,78	21,44	22,20	22,26	21,88		SUBCONT
DIRULAG	4,92	4,22	4,87	5,12	5,24	5,54	5,81	5,63		SUBVENC
FUNTZIO	83,31	77,37	77,63	76,80	74,42	76,50	76,12	76,36		FUNCION
INB G L	162,20	74,25	55,41	125,08	146,10	83,67	121,34	180,54		INV N A
INB G G	224,39	96,29	74,53	180,01	181,45	126,92	132,59	205,29		INV N T
INB M L	12,00	6,16	4,49	9,56	11,10	6,36	9,24	12,81		N INV A
INB M G	16,60	7,99	6,04	13,76	13,78	9,64	10,09	14,57		N INV T
K T MEN	27,72	22,89	25,65	30,52	19,48	34,08	8,49	12,06		DEP T K
MAI MEN	32,51	8,86	27,33	4,24	12,88	11,26	9,77	5,78		DEP PRE
PRE FIS	570,56	583,65	598,15	595,35	614,81	606,91	602,12	604,31		PRE FIS
ORDENAN	66,82	66,94	65,36	66,55	65,74	65,76	64,25	64,11	63,17	ORDENAN
Z AHALM	67,08	68,56	69,08	69,42	68,47	69,41	68,44	69,81	69,60	CAP FIS
T A MEN	52,95	54,01	53,36	55,46	54,97	56,03	56,83	58,99		DEP T C
APART S	6,13	6,23	4,80	5,13	6,10	6,30	5,50	5,15		ING EXT
KOB MAI	94,39	93,14	91,52	93,96	94,63	94,96	94,72	94,95	95,81	NIV COB
GODG	6,00	10,49	15,42	17,19	18,94	29,62	34,69	37,29		RTGG
LIKIDEZ	1,76	1,91	2,38	1,72	1,23	0,41	0,28	0,10		LIQUIDE

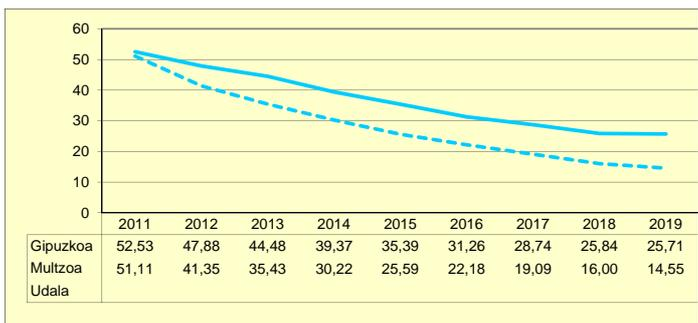
AURREZKI GARBIA
AHORRO NETO



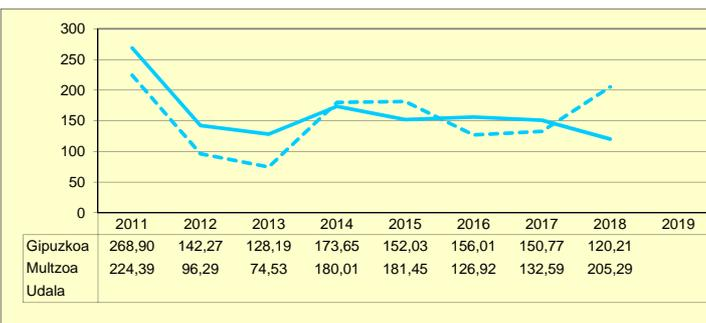
LEGEZKO ZORPETZE-MAILA
NIVEL DE ENDEUDAMIENTO LEGAL



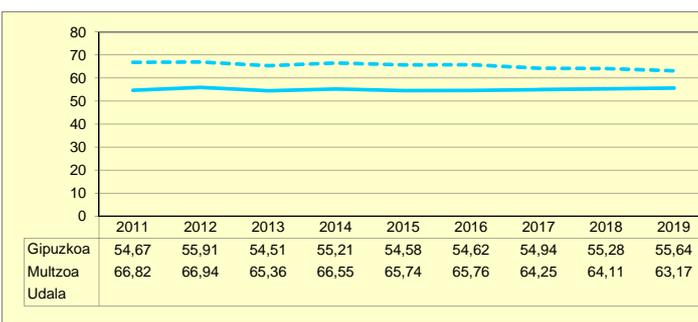
ZOR BIZIA
DEUDA VIVA



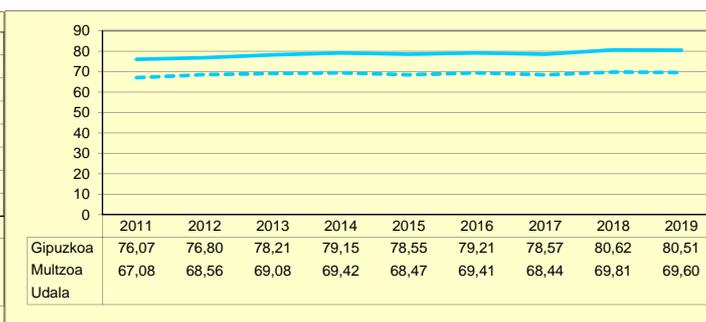
INBERTSIO GARBIAK, GUZTIRA
INVERSIONES NETAS TOTALES



ORDENANTZAK
ORDENANZAS



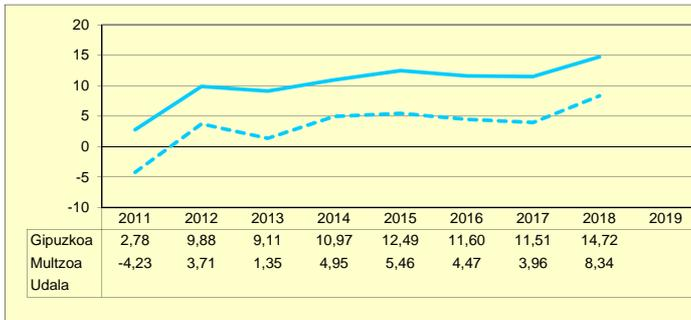
ZERGA AHALMENA
CAPACIDAD FISCAL



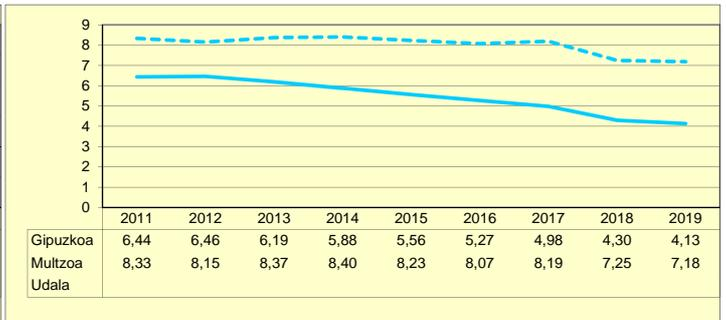
Udala Multzoa Gipuzkoa

	2011	2012	2013	2014	2015	2016	2017	2018	2019	
AU GORD	4,10	11,85	9,72	13,35	13,69	12,54	12,15	15,59		AHO BRU
LEG ZOR	8,33	8,15	8,37	8,40	8,23	8,07	8,19	7,25	7,18	NIV END
AU GARB	-4,23	3,71	1,35	4,95	5,46	4,47	3,96	8,34		AHO NET
ZOR MUG	0,00	31,27	13,90	37,09	39,89	35,61	32,57	53,50	49,42	MAR END
ZOR BIZ	80,24	75,37	76,06	70,62	67,33	59,45	57,00	52,39	54,10	DEU VIV
LANGILE	32,79	30,58	30,82	30,38	30,13	30,13	30,29	28,96		PERSONA
AZPIKON	25,36	23,94	25,04	23,89	23,49	23,71	24,38	22,74		SUBCONT
DIRULAG	5,67	4,51	4,31	4,26	4,22	4,39	4,09	4,00		SUBVENC
FUNTZIO	90,22	83,64	85,98	82,39	82,08	83,07	83,76	80,41		FUNCION
INB G L	201,19	82,94	101,19	107,45	30,27	149,31	107,76	-114,52		INV N A
INB G G	244,94	112,49	131,37	151,28	61,35	159,55	114,74	-62,32		INV N T
INB M L	11,54	5,62	6,59	6,85	1,95	8,53	6,70	-6,84		N INV A
INB M G	14,05	7,63	8,55	9,65	3,95	9,11	7,14	-3,72		N INV T
K T MEN	16,73	23,13	20,14	26,46	44,90	3,67	2,82	-77,58		DEP T K
MAI MEN	18,36	50,39	51,45	48,15	116,78	48,13	65,01	-123,88		DEP PRE
PRE FIS	663,46	697,41	692,82	716,42	729,99	744,21	743,38	775,66		PRE FIS
ORDENAN	66,61	68,34	65,33	66,13	65,62	66,22	65,23	65,39	65,93	ORDENAN
Z AHALM	85,29	86,18	88,08	89,34	88,89	89,45	92,26	95,26	95,52	CAP FIS
T A MEN	45,09	45,10	44,97	46,06	46,48	46,87	47,77	48,46		DEP T C
APART S	9,74	9,47	8,64	8,78	9,24	8,81	8,31	8,33		ING EXT
KOB MAI	94,97	94,65	94,03	94,80	94,19	93,77	94,89	92,19	95,73	NIV COB
GODG	6,42	6,62	6,20	9,93	17,79	17,22	21,80	41,69		RTGG
LIKIDEZ	1,23	0,21	0,07	0,07	0,04	0,03	0,04	0,01		LIQUIDE

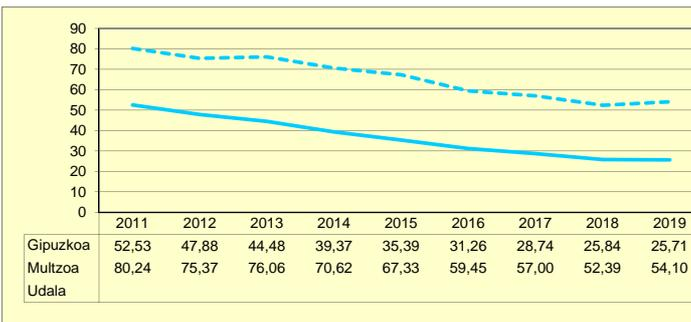
**AURREZKI GARBIA
AHORRO NETO**



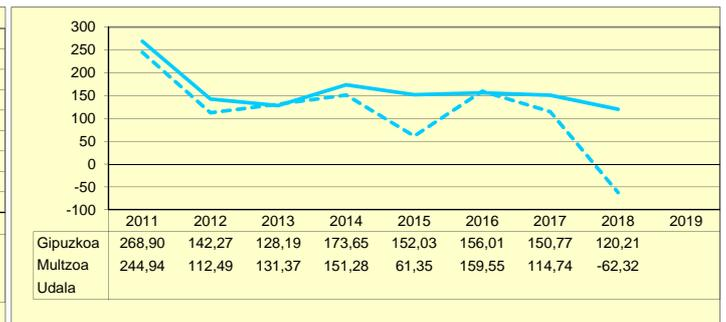
**LEGEZKO ZORPETZE-MAILA
NIVEL DE ENDEUDAMIENTO LEGAL**



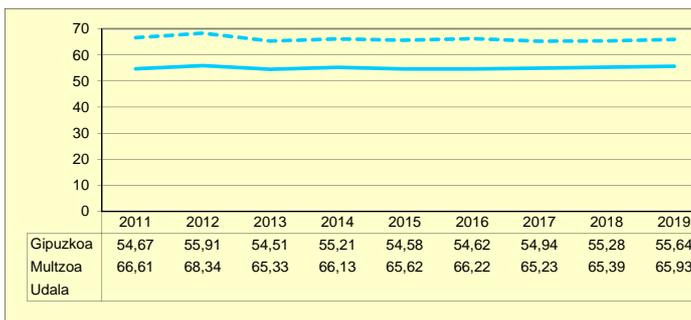
**ZOR BIZIA
DEUDA VIVA**



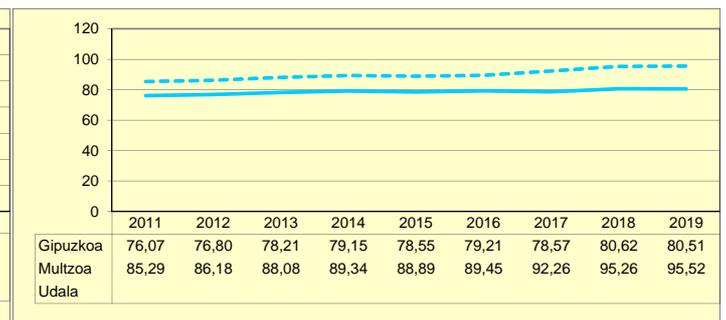
**INBERTSIO GARBIAK, GUZTIRA
INVERSIONES NETAS TOTALES**



**ORDENANTZAK
ORDENANZAS**



**ZERGA AHALMENA
CAPACIDAD FISCAL**



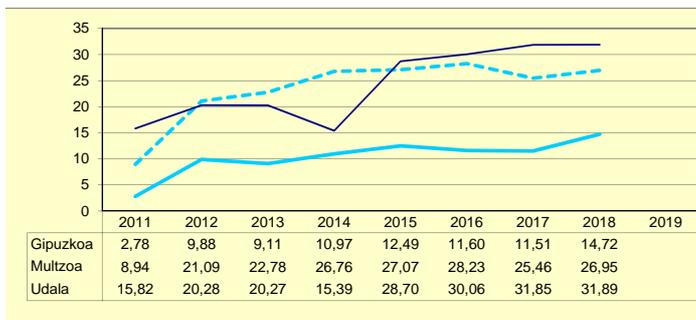
Udala Multzoa Gipuzkoa

ABALTZISKETA

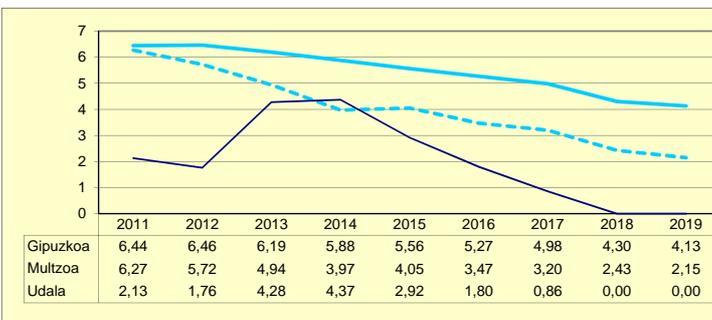
Biztanleak: 320 habitantes

	2011	2012	2013	2014	2015	2016	2017	2018	2019	
AU GORD	17,95	22,04	24,55	19,76	31,61	31,86	32,71	31,89		AHO BRU
LEG ZOR	2,13	1,76	4,28	4,37	2,92	1,80	0,86	0,00	0,00	NIV END
AU GARB	15,82	20,28	20,27	15,39	28,70	30,06	31,85	31,89		AHO NET
ZOR MUG	88,14	92,03	82,57	77,87	90,78	94,35	97,36	100,00	100,00	MAR END
ZOR BIZ	11,32	7,60	24,28	12,72	2,71	0,90	0,00	0,00	0,00	DEU VIV
LANGILE	42,77	38,96	41,17	46,18	37,93	37,71	37,51	38,48		PERSONA
AZPIKON	2,56	2,13	1,16	1,47	0,55	0,54	0,52	0,47		SUBCONT
DIRULAG	6,16	3,31	2,85	3,56	2,64	3,05	2,97	3,00		SUBVENC
FUNTZIO	75,89	74,65	72,60	76,67	65,75	65,09	64,32	65,11		FUNCION
INB G L	113,17	-195,61	717,01	-7,44	182,72	166,41	83,14	776,99		INV N A
INB G G	1.467,22	269,50	995,50	184,39	379,87	514,99	197,89	996,72		INV N T
INB M L	4,62	-14,09	35,99	-0,59	13,65	11,93	7,67	40,81		N INV A
INB M G	59,90	19,41	49,98	14,67	28,38	36,91	18,27	52,36		N INV T
K T MEN	92,29	172,58	27,98	104,04	51,90	67,69	57,99	22,04		DEP T K
MAI MEN	0,00	80,17	0,00	0,00	0,00	0,00	0,00	0,00		DEP PRE
PRE FIS	221,21	259,45	229,14	210,40	254,90	266,37	236,22	242,43		PRE FIS
ORDENAN	39,43	45,17	36,04	36,25	36,25	36,25	36,25	49,34	49,52	ORDENAN
Z AHALM	72,56	66,31	68,12	66,51	68,62	71,95	73,80	78,08	75,89	CAP FIS
T A MEN	69,38	73,11	71,15	76,10	74,54	73,40	73,00	76,69		DEP T C
APART S	3,10	5,32	3,66	2,13	2,59	3,45	2,68	1,23		ING EXT
KOB MAI	94,32	96,54	91,66	96,34	96,65	95,00	98,34	96,44	95,38	NIV COB
GODG	9,16	0,09	6,28	14,80	20,98	34,12	62,57	35,59		RTGG
LIKIDEZ	0,08	-0,02	0,02	0,02	0,02	0,00	0,00	0,00		LIQUIDE

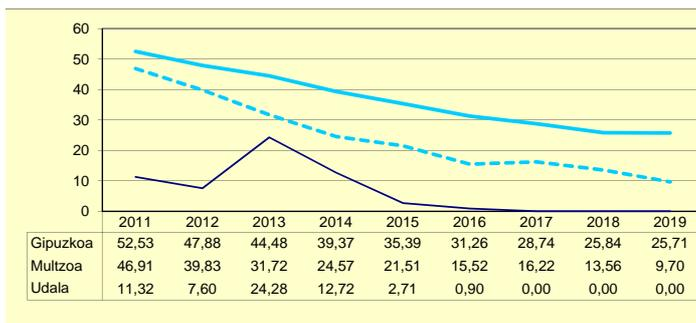
AURREZKI GARBIA AHORRO NETO



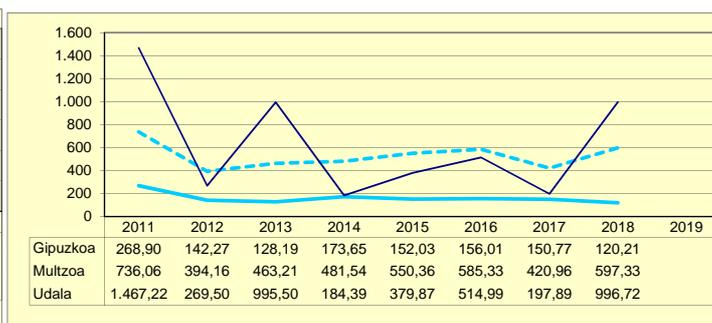
LEGEZKO ZORPETZE-MAILA NIVEL DE ENDEUDAMIENTO LEGAL



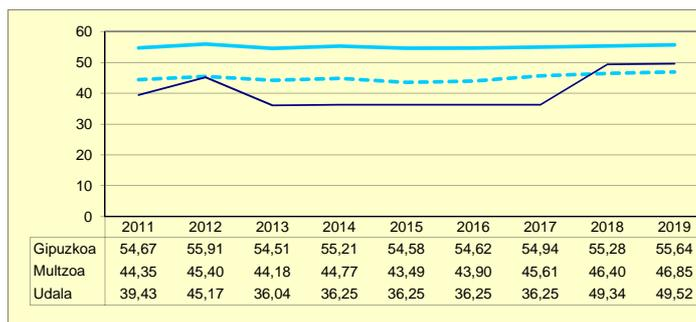
ZOR BIZIA DEUDA VIVA



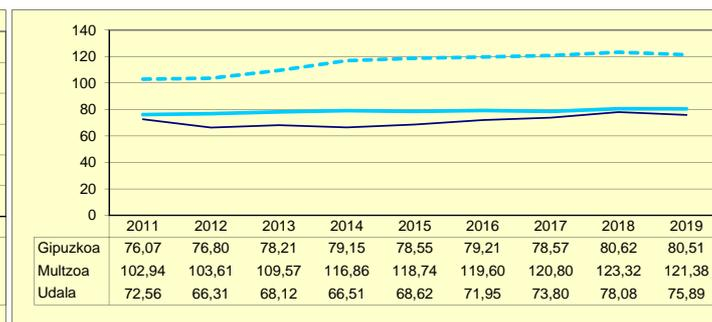
INBERTSIO GARBIAK, GUZTIRA INVERSIONES NETAS TOTALES



ORDENANTZAK ORDENANZAS



ZERGA AHALMENA CAPACIDAD FISCAL



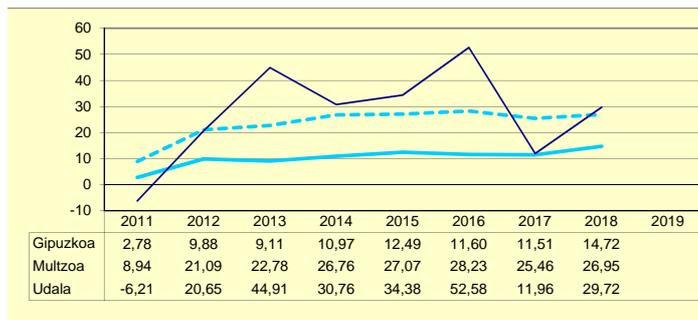
Udala Murtzua Gipuzkoa

ADUNA

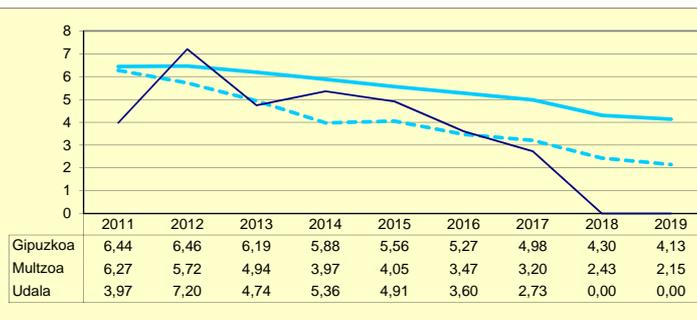
Biztanleak: 469 habitantes

	2011	2012	2013	2014	2015	2016	2017	2018	2019	
AU GORD	-2,24	27,85	49,65	36,12	39,29	56,18	14,69	29,72		AHO BRU
LEG ZOR	3,97	7,20	4,74	5,36	4,91	3,60	2,73	0,00	0,00	NIV END
AU GARB	-6,21	20,65	44,91	30,76	34,38	52,58	11,96	29,72		AHO NET
ZOR MUG	0,00	74,14	90,45	85,16	87,50	93,60	81,43	100,00	100,00	MAR END
ZOR BIZ	35,66	60,84	37,39	39,18	31,91	7,38	0,00	0,00	0,00	DEU VIV
LANGILE	37,74	30,72	22,67	28,83	26,69	19,59	33,01	27,21		PERSONA
AZPIKON	12,18	5,58	3,48	5,60	6,62	5,99	9,82	8,66		SUBCONT
DIRULAG	1,68	1,68	1,21	2,25	2,67	2,43	3,91	3,85		SUBVENC
FUNTZIO	100,56	70,47	49,13	61,64	58,05	41,39	81,40	66,43		FUNCION
INB G L	175,17	156,59	782,15	287,46	629,63	575,17	-331,92	569,62		INV N A
INB G G	230,61	283,74	937,24	444,47	832,99	630,39	-307,79	609,23		INV N T
INB M L	9,82	9,03	32,28	14,58	26,31	22,18	-14,90	24,45		N INV A
INB M G	12,93	16,35	38,69	22,54	34,81	24,31	-13,82	26,15		N INV T
K T MEN	24,04	44,81	16,55	35,32	24,41	8,76	-7,84	6,50		DEP T K
MAI MEN	0,00	233,92	0,00	0,10	0,00	0,00	0,00	0,00		DEP PRE
PRE FIS	952,86	1.186,13	1.308,07	987,32	1.346,37	2.456,85	1.104,97	1.504,99		PRE FIS
ORDENAN	48,82	51,86	51,26	51,70	51,75	51,75	48,94	48,94	48,63	ORDENAN
Z AHALM	229,25	233,29	265,01	252,52	233,45	242,34	216,07	233,14	243,39	CAP FIS
T A MEN	28,78	34,44	48,23	53,31	30,67	23,32	39,90	36,78		DEP T C
APART S	8,63	11,54	8,83	1,23	18,82	44,26	10,95	20,48		ING EXT
KOB MAI	97,13	95,91	88,87	93,60	96,51	94,09	95,43	96,28	90,74	NIV COB
GODG	-13,17	34,81	39,67	63,88	64,35	67,54	133,75	112,89		RTGG
LIKIDEZ	0,19	0,01	0,02	0,05	0,04	0,03	0,06	0,00		LIQUIDE

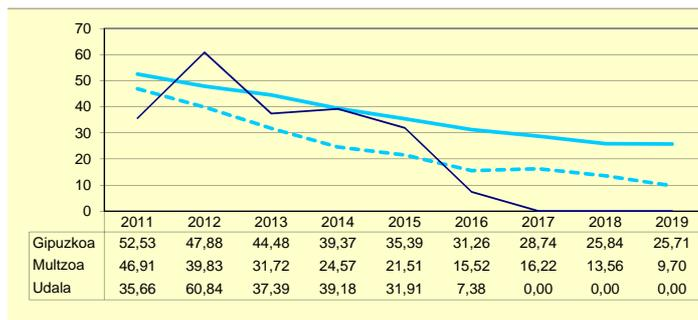
**AURREZKI GARBIA
AHORRO NETO**



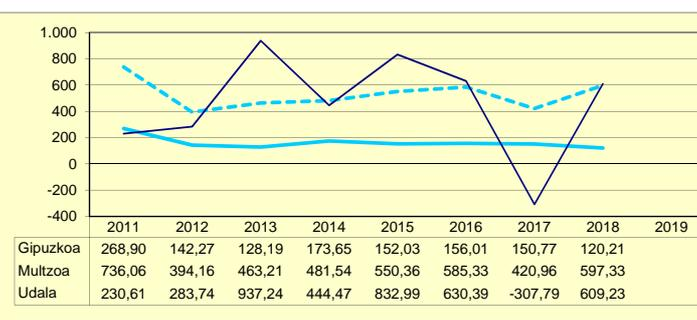
**LEGEZKO ZORPETZE-MAILA
NIVEL DE ENDEUDAMIENTO LEGAL**



**ZOR BIZIA
DEUDA VIVA**



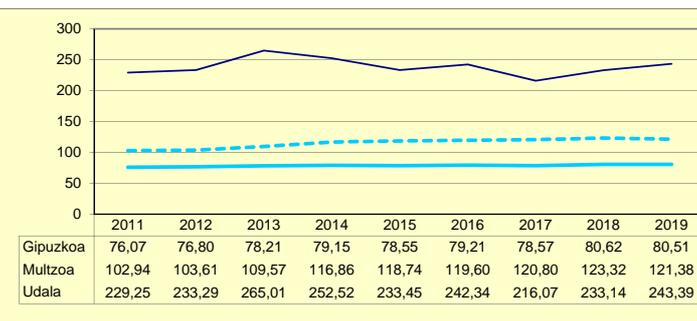
**INBERTSIO GARBIAK, GUZTIRA
INVERSIONES NETAS TOTALES**



**ORDENANTZAK
ORDENANZAS**



**ZERGA AHALMENA
CAPACIDAD FISCAL**



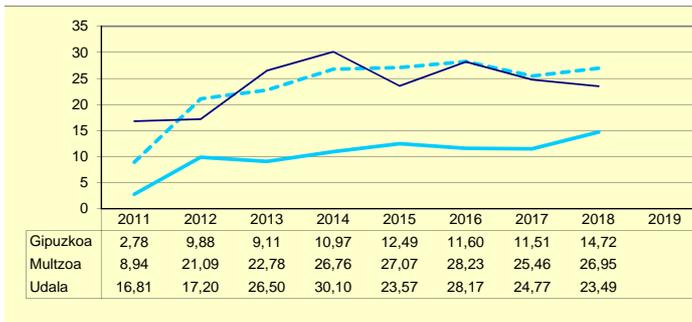
Udala Multzoa Gipuzkoa

AIZARNAZABAL

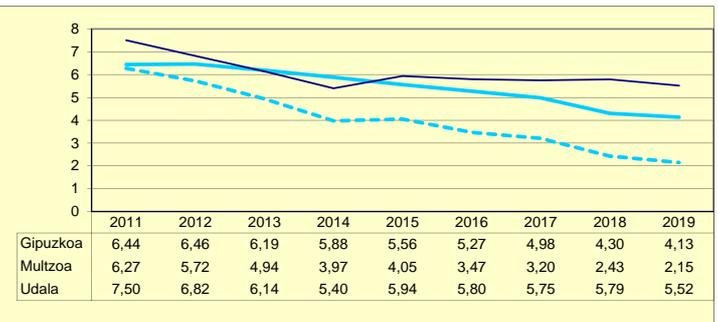
Biztanleak: 777 habitantes

	2011	2012	2013	2014	2015	2016	2017	2018	2019	
AU GORD	24,31	24,02	32,64	35,50	29,51	33,97	30,52	29,28		AHO BRU
LEG ZOR	7,50	6,82	6,14	5,40	5,94	5,80	5,75	5,79	5,52	NIV END
AU GARB	16,81	17,20	26,50	30,10	23,57	28,17	24,77	23,49		AHO NET
ZOR MUG	69,14	71,61	81,20	84,78	79,86	82,92	81,16	80,24	80,42	MAR END
ZOR BIZ	81,48	71,19	61,36	51,52	53,78	49,51	45,93	42,92	37,60	DEU VIV
LANGILE	34,90	35,00	28,67	28,16	30,74	29,99	30,79	34,08		PERSONA
AZPIKON	2,22	1,52	1,91	2,78	1,83	2,98	1,65	3,40		SUBCONT
DIRULAG	4,97	4,78	5,77	5,38	5,94	6,19	7,04	6,36		SUBVENC
FUNTZIO	70,72	71,20	61,59	59,12	64,55	59,84	62,45	64,36		FUNCION
INB G L	255,68	364,26	155,32	288,46	377,32	498,20	225,97	120,85		INV N A
INB G G	305,55	510,81	224,67	441,02	516,16	601,17	314,44	178,28		INV N T
INB M L	16,03	19,94	10,44	16,75	21,47	28,16	14,85	8,93		N INV A
INB M G	19,15	27,96	15,10	25,60	29,37	33,99	20,66	13,17		N INV T
K T MEN	16,32	28,69	30,87	34,59	26,90	17,13	28,13	32,21		DEP T K
MAI MEN	0,00	0,00	0,00	0,00	0,00	0,00	0,00	0,00		DEP PRE
PRE FIS	819,83	942,23	970,07	908,36	868,19	854,53	776,70	726,78		PRE FIS
ORDENAN	57,26	58,17	54,72	57,10	57,10	58,86	58,87	60,47	60,47	ORDENAN
Z AHALM	97,46	89,39	84,89	87,09	88,02	92,36	81,04	81,97	84,21	CAP FIS
T A MEN	41,52	34,55	39,49	36,61	43,73	44,15	46,92	49,97		DEP T C
APART S	3,29	6,67	3,02	15,29	2,49	5,87	7,52	4,36		ING EXT
KOB MAI	82,81	80,65	86,12	84,92	97,23	91,37	98,37	96,53	97,20	NIV COB
GODG	13,53	1,11	14,00	24,98	25,57	22,28	30,02	45,29		RTGG
LIKIDEZ	1,35	0,75	1,02	0,82	0,50	0,45	0,07	0,00		LIQUIDE

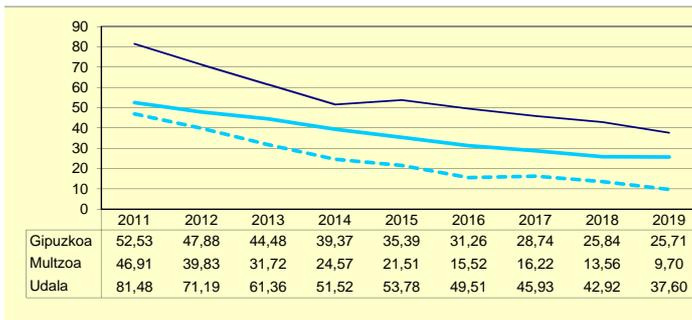
**AURREZKI GARBIA
AHORRO NETO**



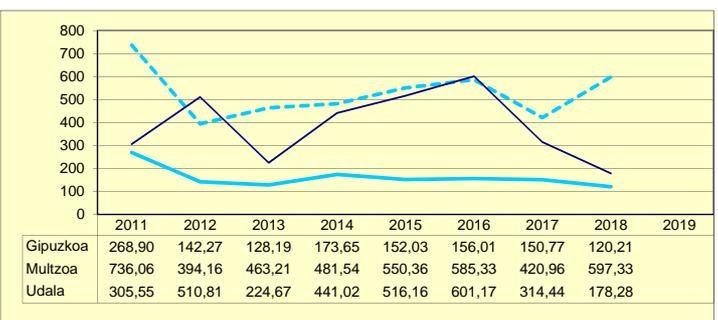
**LEGEZKO ZORPETZE-MAILA
NIVEL DE ENDEUDAMIENTO LEGAL**



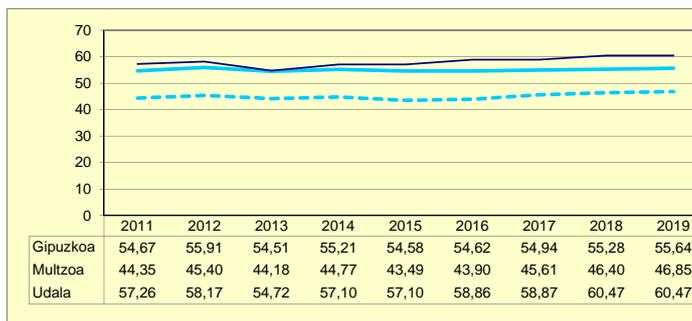
**ZOR BIZIA
DEUDA VIVA**



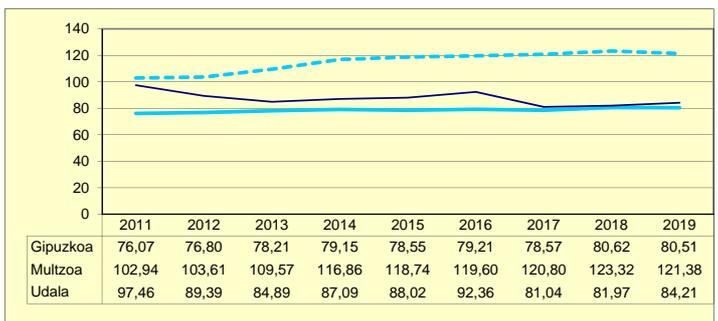
**INBERTSIO GARBIAK, GUZTIRA
INVERSIONES NETAS TOTALES**



**ORDENANTZAK
ORDENANZAS**



**ZERGA AHALMENA
CAPACIDAD FISCAL**



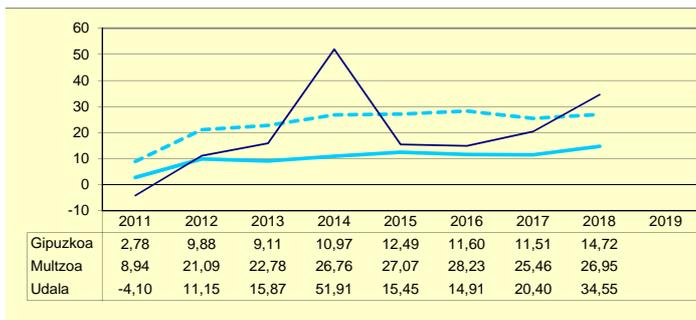
Udala Multzoa Gipuzkoa

ALBIZTUR

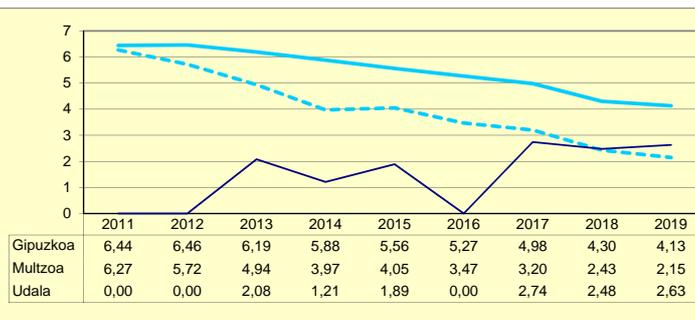
Biztanleak: 309 habitantes

	2011	2012	2013	2014	2015	2016	2017	2018	2019	
AU GORD	-4,10	11,15	17,95	53,12	17,34	14,91	23,14	37,03		AHO BRU
LEG ZOR	0,00	0,00	2,08	1,21	1,89	0,00	2,74	2,48	2,63	NIV END
AU GARB	-4,10	11,15	15,87	51,91	15,45	14,91	20,40	34,55		AHO NET
ZOR MUG	0,00	100,00	88,41	97,72	89,11	100,00	88,16	93,29	90,87	MAR END
ZOR BIZ	0,00	0,00	14,89	7,94	0,00	0,00	26,28	21,44	20,23	DEU VIV
LANGILE	39,78	36,53	41,48	23,36	39,87	43,05	35,99	27,54		PERSONA
AZPIKON	4,83	4,68	5,17	3,24	7,45	10,20	10,87	9,50		SUBCONT
DIRULAG	16,90	12,76	2,44	1,29	1,87	1,06	0,17	0,00		SUBVENC
FUNTZIO	87,20	76,09	79,61	45,59	80,79	84,02	76,68	62,97		FUNCION
INB G L	73,06	38,04	194,32	402,53	785,80	166,91	291,67	339,20		INV N A
INB G G	77,87	38,04	194,32	738,42	836,66	253,17	360,45	339,20		INV N T
INB M L	5,25	3,13	15,18	22,27	35,40	12,68	19,09	22,98		N INV A
INB M G	5,59	3,13	15,18	40,86	37,69	19,24	23,60	22,98		N INV T
K T MEN	6,17	0,00	0,00	45,49	6,08	34,07	19,08	0,00		DEP T K
MAI MEN	0,00	0,00	95,89	0,00	0,00	0,00	110,74	0,00		DEP PRE
PRE FIS	396,21	441,67	370,95	380,70	348,39	376,46	418,88	518,87		PRE FIS
ORDENAN	42,28	42,76	39,98	43,23	42,83	42,83	43,76	44,14	44,26	ORDENAN
Z AHALM	104,26	106,22	104,34	105,50	98,74	112,78	122,34	130,20	142,17	CAP FIS
T A MEN	61,20	62,55	66,03	79,49	69,37	67,88	68,58	66,97		DEP T C
APART S	5,15	2,90	4,78	4,04	4,60	3,06	4,78	8,73		ING EXT
KOB MAI	85,70	95,85	96,26	95,55	95,46	90,20	94,29	95,37	96,55	NIV COB
GODG	6,92	9,98	22,19	8,22	16,34	17,02	46,72	47,61		RTGG
LIKIDEZ	2,05	0,92	0,76	3,23	2,42	0,00	0,00	0,00		LIQUIDE

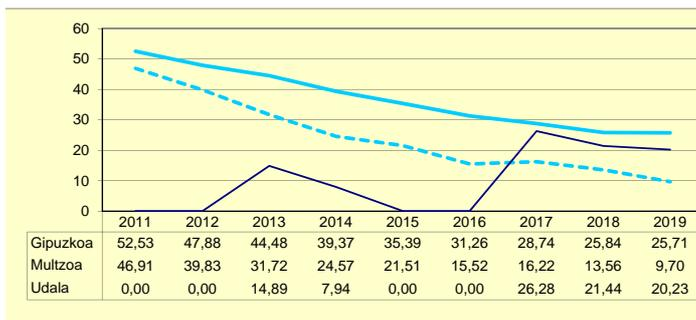
**AURREZKI GARBIA
AHORRO NETO**



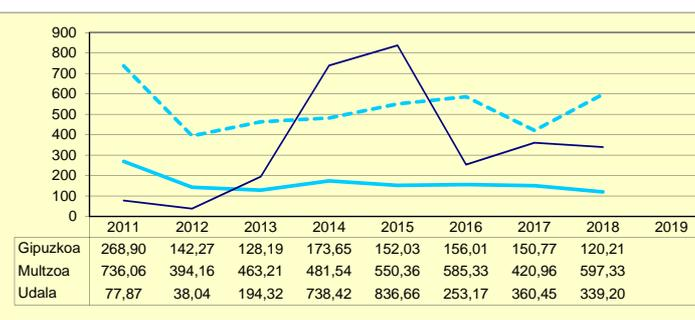
**LEGEZKO ZORPETZE-MAILA
NIVEL DE ENDEUDAMIENTO LEGAL**



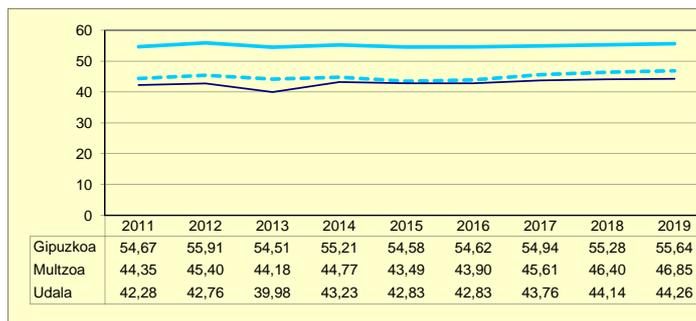
**ZOR BIZIA
DEUDA VIVA**



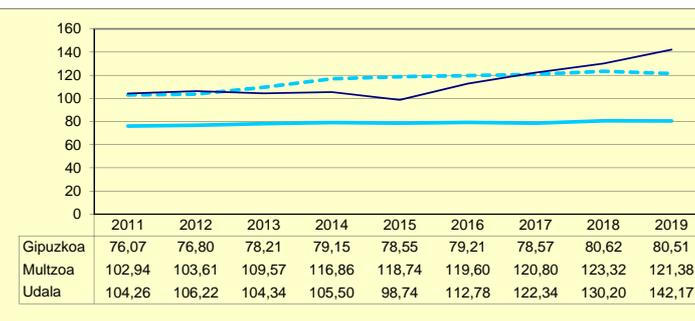
**INBERTSIO GARBIAK, GUZTIRA
INVERSIONES NETAS TOTALES**



**ORDENANTZAK
ORDENANZAS**



**ZERGA AHALMENA
CAPACIDAD FISCAL**



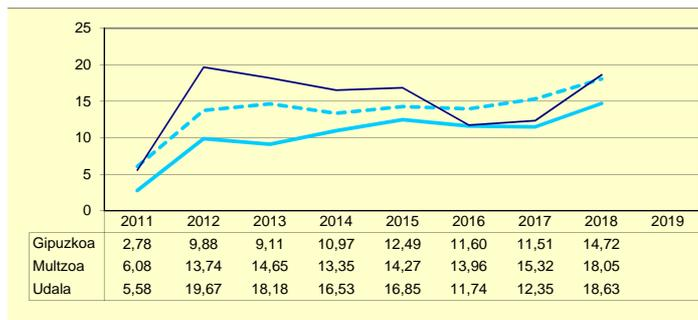
Udala Multzoa Gipuzkoa

ALEGIA

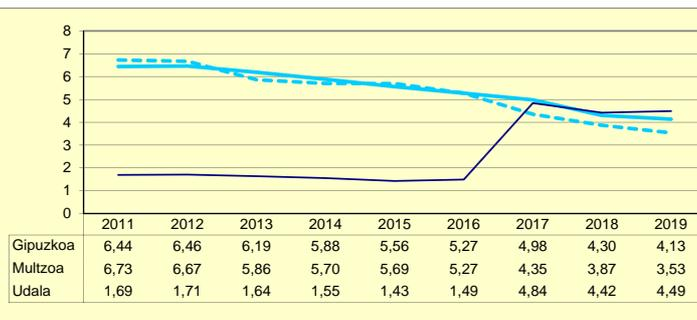
Biztanleak: 1.726 habitantes

	2011	2012	2013	2014	2015	2016	2017	2018	2019	
AU GORD	7,26	21,38	19,82	18,08	18,27	13,23	17,20	23,04		AHO BRU
LEG ZOR	1,69	1,71	1,64	1,55	1,43	1,49	4,84	4,42	4,49	NIV END
AU GARB	5,58	19,67	18,18	16,53	16,85	11,74	12,35	18,63		AHO NET
ZOR MUG	76,79	92,02	91,72	91,41	92,19	88,76	71,84	80,83	76,09	MAR END
ZOR BIZ	15,88	14,26	12,93	10,68	8,48	7,39	40,45	34,21	30,62	DEU VIV
LANGILE	30,94	28,82	31,02	31,86	32,99	34,01	33,08	30,74		PERSONA
AZPIKON	19,15	15,62	14,80	15,29	14,97	15,19	14,85	14,72		SUBCONT
DIRULAG	2,25	2,55	3,68	3,66	3,53	3,98	3,92	3,61		SUBVENC
FUNTZIO	90,49	76,07	76,49	78,26	78,20	82,79	78,88	73,35		FUNCION
INB G L	61,84	15,66	87,09	101,73	160,92	50,84	356,60	352,46		INV N A
INB G G	61,84	15,66	120,27	191,86	215,78	80,35	431,09	414,40		INV N T
INB M L	5,81	1,84	9,05	9,58	13,92	4,89	25,51	24,60		N INV A
INB M G	5,81	1,84	12,49	18,06	18,66	7,73	30,84	28,93		N INV T
K T MEN	0,00	0,00	27,59	46,98	25,42	36,72	17,28	14,95		DEP T K
MAI MEN	0,00	0,00	0,00	0,00	0,00	0,00	93,00	0,00		DEP PRE
PRE FIS	304,17	367,01	299,27	323,99	368,79	331,58	343,77	431,17		PRE FIS
ORDENAN	53,82	57,87	56,97	58,54	58,54	58,54	58,54	59,48	59,48	ORDENAN
Z AHALM	60,90	61,77	63,85	64,78	76,00	75,79	73,87	77,06	77,86	CAP FIS
T A MEN	60,64	60,86	63,33	65,99	64,08	67,63	65,59	64,42		DEP T C
APART S	6,34	5,31	6,89	4,61	6,45	5,56	5,32	4,58		ING EXT
KOB MAI	90,07	90,60	89,53	89,38	85,45	89,69	91,13	91,30	94,73	NIV COB
GODG	66,41	18,76	26,00	30,13	29,10	35,76	53,28	37,83		RTGG
LIKIDEZ	0,23	0,10	0,05	0,03	0,02	0,00	0,00	0,00		LIQUIDE

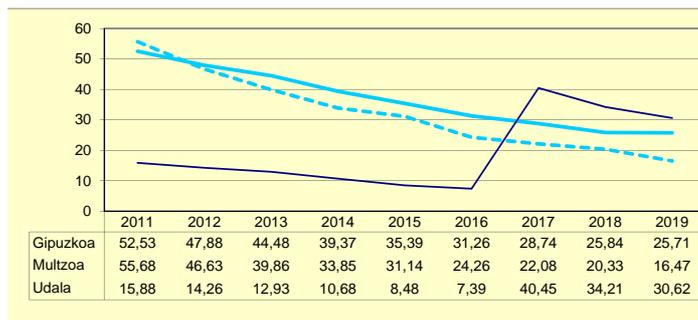
**AURREZKI GARBIA
AHORRO NETO**



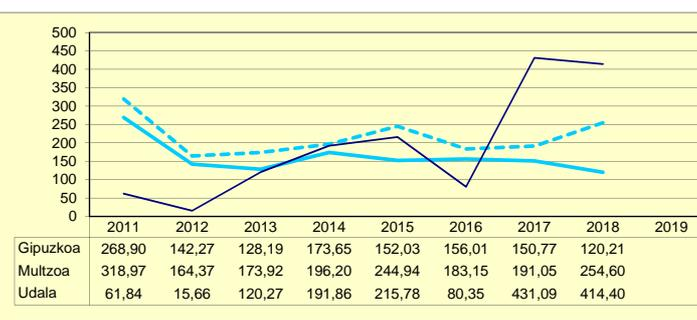
**LEGEZKO ZORPETZE-MAILA
NIVEL DE ENDEUDAMIENTO LEGAL**



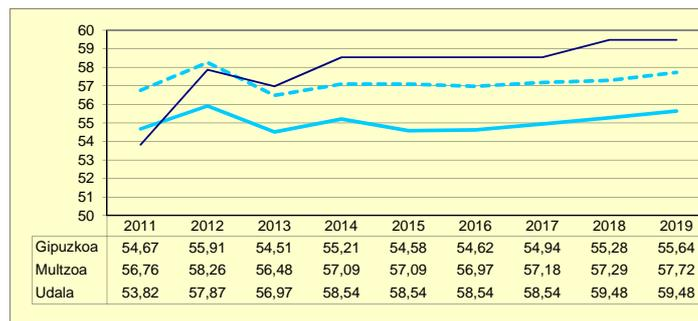
**ZOR BIZIA
DEUDA VIVA**



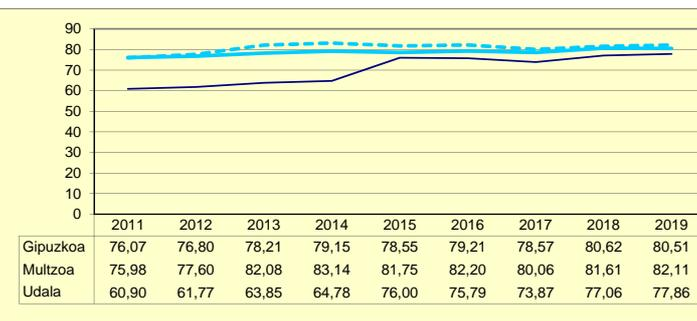
**INBERTSIO GARBIAK, GUZTIRA
INVERSIONES NETAS TOTALES**



**ORDENANTZAK
ORDENANZAS**



**ZERGA AHALMENA
CAPACIDAD FISCAL**



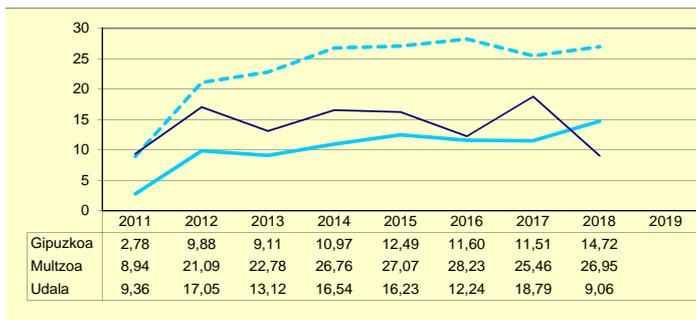
Udala Multzoa Gipuzkoa

ALKIZA

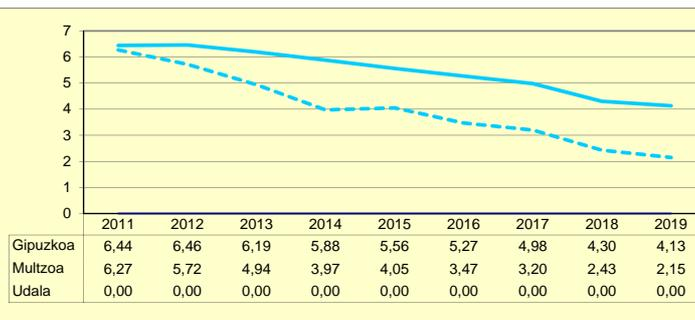
Biztanleak: 374 habitantes

	2011	2012	2013	2014	2015	2016	2017	2018	2019	
AU GORD	9,36	17,05	13,12	16,54	16,23	12,24	18,79	9,06		AHO BRU
LEG ZOR	0,00	0,00	0,00	0,00	0,00	0,00	0,00	0,00	0,00	NIV END
AU GARB	9,36	17,05	13,12	16,54	16,23	12,24	18,79	9,06		AHO NET
ZOR MUG	100,00	100,00	100,00	100,00	100,00	100,00	100,00	100,00	100,00	MAR END
ZOR BIZ	0,00	0,00	0,00	0,00	0,00	0,00	0,00	0,00	0,00	DEU VIV
LANGILE	40,06	33,13	36,19	34,75	36,69	34,83	31,70	41,50		PERSONA
AZPIKON	2,51	1,95	2,62	2,75	3,77	3,97	4,88	4,86		SUBCONT
DIRULAG	3,05	2,42	1,96	1,93	2,22	2,54	2,73	2,99		SUBVENC
FUNTZIO	87,59	80,53	84,92	81,53	81,55	85,23	78,48	87,95		FUNCION
INB G L	37,13	51,46	20,20	-32,38	225,85	139,55	10,07	182,75		INV N A
INB G G	188,29	458,40	238,35	765,40	730,95	636,17	409,17	476,20		INV N T
INB M L	3,32	3,91	1,70	-1,84	13,10	8,29	0,73	10,67		N INV A
INB M G	16,84	34,85	20,12	43,60	42,38	37,79	29,75	27,82		N INV T
K T MEN	80,28	88,77	91,53	104,23	69,10	78,06	97,54	61,62		DEP T K
MAI MEN	0,00	0,00	0,00	0,00	0,00	0,00	0,00	0,00		DEP PRE
PRE FIS	260,62	249,78	284,79	318,76	283,56	323,29	338,24	466,69		PRE FIS
ORDENAN	53,25	53,43	50,54	50,70	50,87	50,77	50,89	51,19	51,32	ORDENAN
Z AHALM	70,75	67,98	66,18	70,08	74,56	76,69	76,98	78,50	78,55	CAP FIS
T A MEN	70,98	72,11	69,50	67,21	70,99	69,85	70,06	63,98		DEP T C
APART S	2,24	1,86	3,62	6,15	6,26	5,00	1,80	12,23		ING EXT
KOB MAI	91,11	90,50	91,49	90,86	87,34	87,91	89,17	88,47	87,20	NIV COB
GODG	-5,89	-0,06	5,56	24,16	19,25	11,08	30,44	21,69		RTGG
LIKIDEZ	0,06	0,01	0,01	0,02	0,02	0,00	0,00	0,00		LIQUIDE

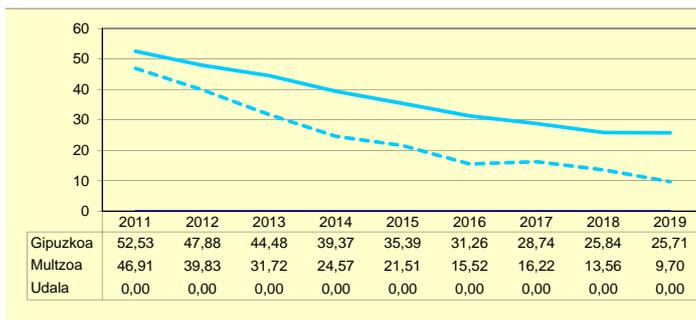
**AURREZKI GARBIA
AHORRO NETO**



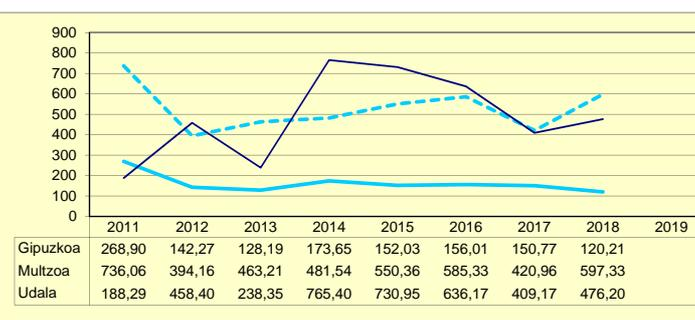
**LEGEZKO ZORPETZE-MAILA
NIVEL DE ENDEUDAMIENTO LEGAL**



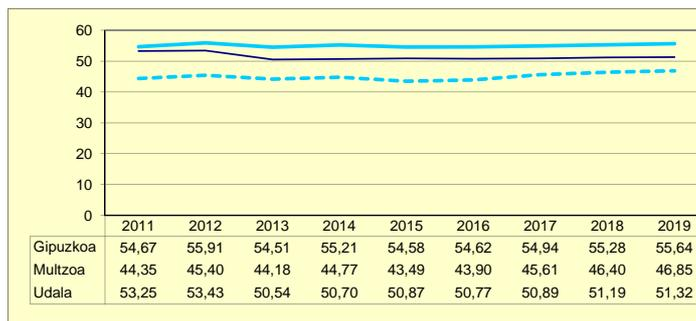
**ZOR BIZIA
DEUDA VIVA**



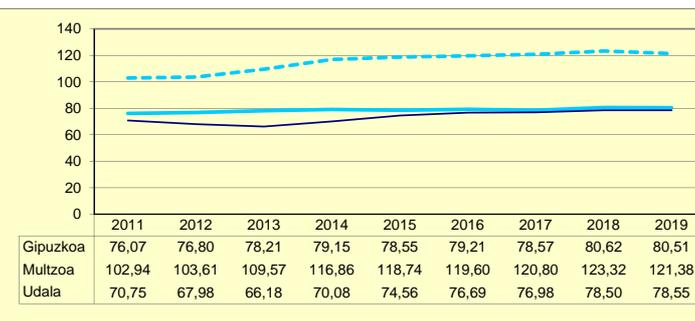
**INBERTSIO GARBIAK, GUZTIRA
INVERSIONES NETAS TOTALES**



**ORDENANTZAK
ORDENANZAS**



**ZERGA AHALMENA
CAPACIDAD FISCAL**



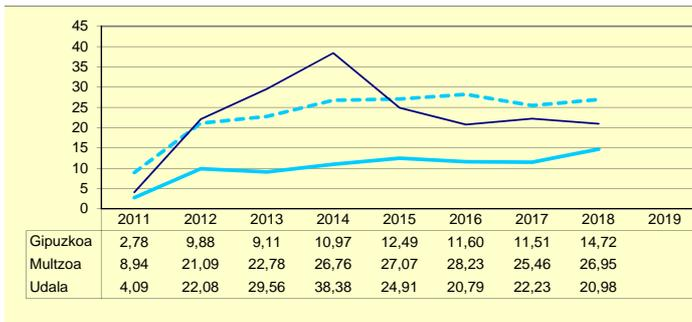
Udala Multzoa Gipuzkoa

ALTZO

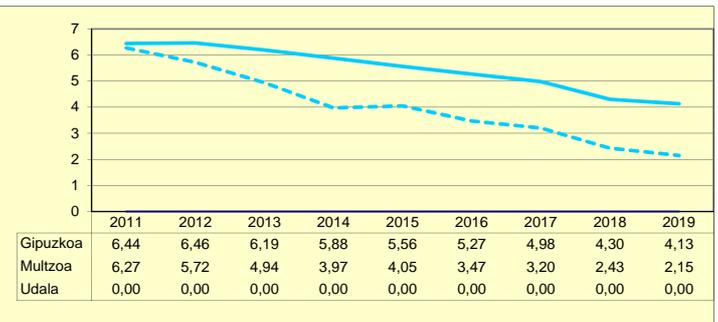
Biztanleak: 427 habitantes

	2011	2012	2013	2014	2015	2016	2017	2018	2019	
AU GORD	4,09	22,08	29,56	38,38	24,91	20,79	22,23	20,98		AHO BRU
LEG ZOR	0,00	0,00	0,00	0,00	0,00	0,00	0,00	0,00	0,00	NIV END
AU GARB	4,09	22,08	29,56	38,38	24,91	20,79	22,23	20,98		AHO NET
ZOR MUG	100,00	100,00	100,00	100,00	100,00	100,00	100,00	100,00	100,00	MAR END
ZOR BIZ	0,00	0,00	0,00	0,00	0,00	0,00	0,00	0,00	0,00	DEU VIV
LANGILE	38,71	33,37	27,36	26,22	30,92	34,50	35,65	38,13		PERSONA
AZPIKON	5,68	5,49	4,02	3,25	4,59	6,38	4,20	3,84		SUBCONT
DIRULAG	4,47	3,52	2,96	1,98	2,76	2,20	1,79	1,88		SUBVENC
FUNTZIO	91,44	74,40	67,49	59,64	72,34	77,01	75,97	77,14		FUNCION
INB G L	174,23	204,43	360,65	282,29	393,98	259,69	610,29	377,18		INV N A
INB G G	640,95	244,26	1.870,65	409,03	454,45	399,42	1.131,22	1.266,26		INV N T
INB M L	10,32	15,34	12,33	18,58	24,85	17,63	27,22	15,38		N INV A
INB M G	37,97	18,33	63,94	26,92	28,67	27,12	50,46	51,64		N INV T
K T MEN	72,82	16,31	80,72	30,99	13,31	34,98	46,05	70,21		DEP T K
MAI MEN	17,45	0,00	0,00	0,00	0,00	0,00	0,00	0,00		DEP PRE
PRE FIS	457,62	538,84	601,17	886,55	644,04	481,27	587,81	557,50		PRE FIS
ORDENAN	44,82	45,89	57,93	53,77	53,77	53,77	52,60	52,24	52,41	ORDENAN
Z AHALM	173,54	179,28	180,62	191,50	181,44	177,00	186,53	176,55	191,44	CAP FIS
T A MEN	54,54	51,00	53,70	47,21	54,36	60,53	53,88	58,76		DEP T C
APART S	3,27	7,96	6,65	9,40	6,56	5,06	6,03	5,19		ING EXT
KOB MAI	95,24	88,27	85,43	98,60	93,77	96,64	98,44	97,35	92,17	NIV COB
GODG	61,31	52,24	49,31	60,74	70,51	75,40	51,52	44,39		RTGG
LIKIDEZ	0,00	0,00	0,00	0,00	0,00	0,00	0,00	0,00		LIQUIDE

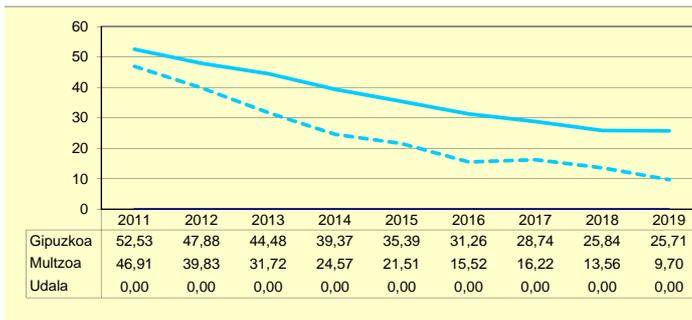
**AURREZKI GARBIA
AHORRO NETO**



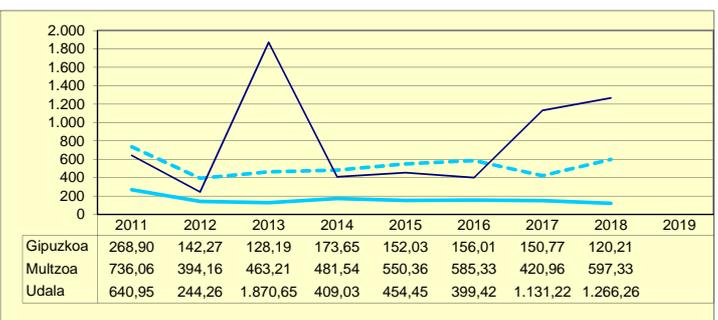
**LEGEZKO ZORPETZE-MAILA
NIVEL DE ENDEUDAMIENTO LEGAL**



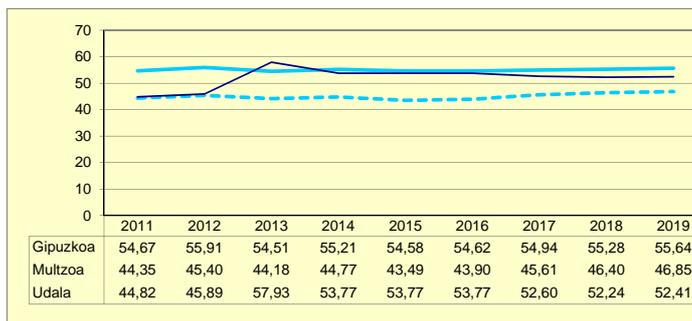
**ZOR BIZIA
DEUDA VIVA**



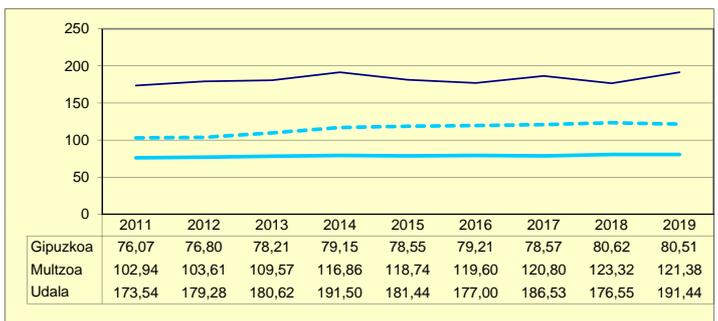
**INBERTSIO GARBIAK, GUZTIRA
INVERSIONES NETAS TOTALES**



**ORDENANTZAK
ORDENANZAS**



**ZERGA AHALMENA
CAPACIDAD FISCAL**



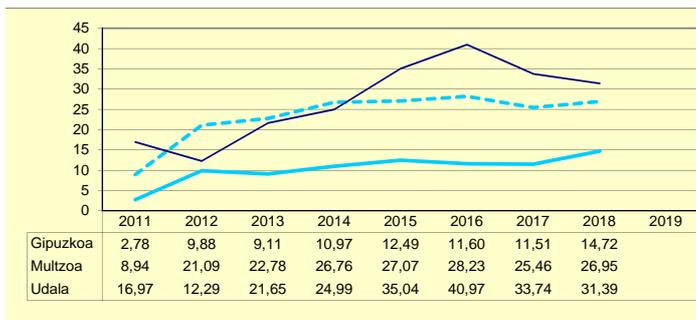
Udala Multzoa Gipuzkoa

AMEZKETA

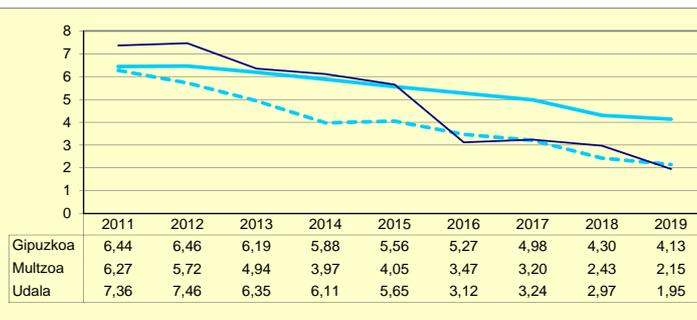
Biztanleak: 939 habitantes

	2011	2012	2013	2014	2015	2016	2017	2018	2019	
AU GORD	24,33	19,75	28,00	31,09	40,69	44,09	36,98	34,36		AHO BRU
LEG ZOR	7,36	7,46	6,35	6,11	5,65	3,12	3,24	2,97	1,95	NIV END
AU GARB	16,97	12,29	21,65	24,99	35,04	40,97	33,74	31,39		AHO NET
ZOR MUG	69,75	62,24	77,32	80,36	86,11	92,93	91,23	91,36	94,16	MAR END
ZOR BIZ	70,25	63,73	51,67	43,87	15,72	12,46	9,74	5,97	3,88	DEU VIV
LANGILE	28,02	30,03	28,80	26,59	24,23	22,16	24,54	27,73		PERSONA
AZPIKON	3,49	3,84	4,28	4,39	7,85	12,84	12,73	7,95		SUBCONT
DIRULAG	7,03	7,03	5,46	6,57	5,00	2,27	4,24	3,41		SUBVENC
FUNTZIO	68,63	73,21	66,54	62,34	54,31	53,64	58,77	62,24		FUNCION
INB G L	244,19	22,74	231,16	191,60	130,42	383,90	422,88	470,48		INV N A
INB G G	599,13	61,26	256,41	345,60	190,66	401,96	663,15	682,98		INV N T
INB M L	16,47	2,40	20,25	15,53	10,06	32,47	28,07	28,81		N INV A
INB M G	40,40	6,46	22,47	28,01	14,71	33,99	44,01	41,83		N INV T
K T MEN	59,24	62,88	9,85	44,56	31,60	4,49	36,23	31,11		DEP T K
MAI MEN	0,00	0,00	0,00	0,00	0,00	0,00	0,00	0,00		DEP PRE
PRE FIS	339,53	419,43	416,95	477,19	476,69	457,20	501,80	508,92		PRE FIS
ORDENAN	40,78	41,99	41,32	41,70	42,23	42,23	44,09	44,92	45,97	ORDENAN
Z AHALM	91,56	91,04	91,40	94,77	98,05	100,21	99,34	102,55	105,15	CAP FIS
T A MEN	61,92	54,71	52,52	57,54	57,75	65,05	56,87	57,75		DEP T C
APART S	4,05	2,06	1,07	1,79	5,78	4,82	5,78	5,67		ING EXT
KOB MAI	96,21	95,97	97,48	96,31	95,42	95,00	94,55	94,04	95,19	NIV COB
GODG	15,35	25,51	24,16	31,95	33,34	43,91	49,10	41,93		RTGG
LIKIDEZ	0,24	0,11	0,05	0,04	0,02	0,32	0,08	0,00		LIQUIDE

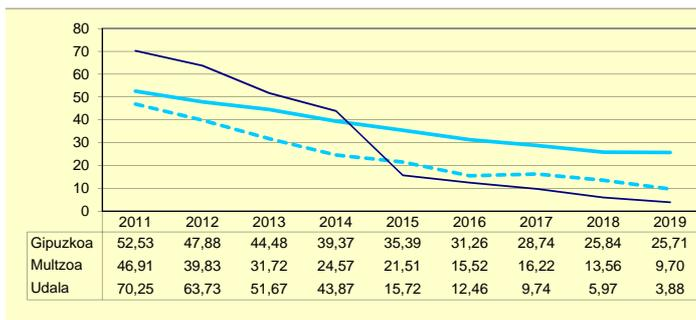
**AURREZKI GARBIA
AHORRO NETO**



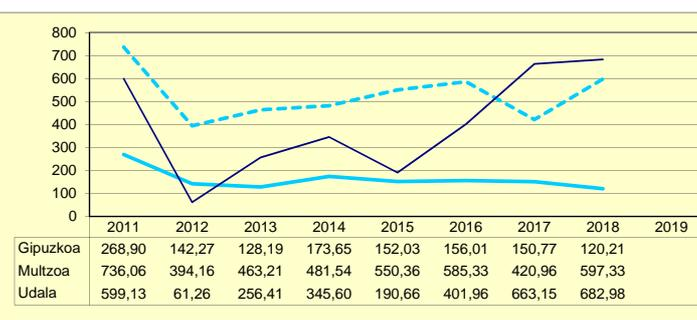
**LEGEZKO ZORPETZE-MAILA
NIVEL DE ENDEUDAMIENTO LEGAL**



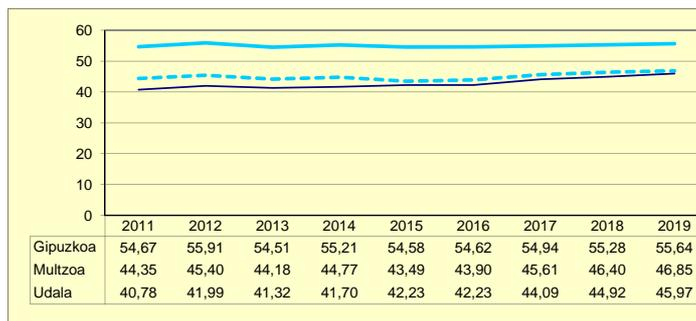
**ZOR BIZIA
DEUDA VIVA**



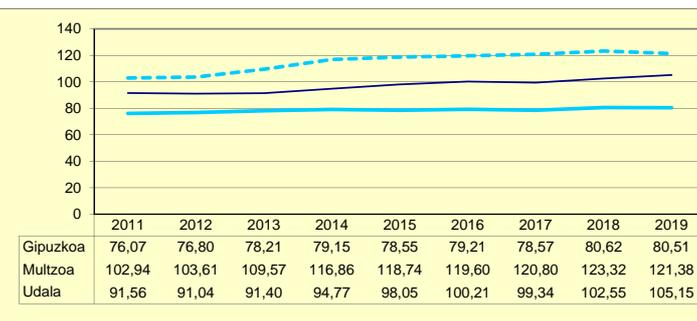
**INBERTSIO GARBIAK, GUZTIRA
INVERSIONES NETAS TOTALES**



**ORDENANTZAK
ORDENANZAS**



**ZERGA AHALMENA
CAPACIDAD FISCAL**



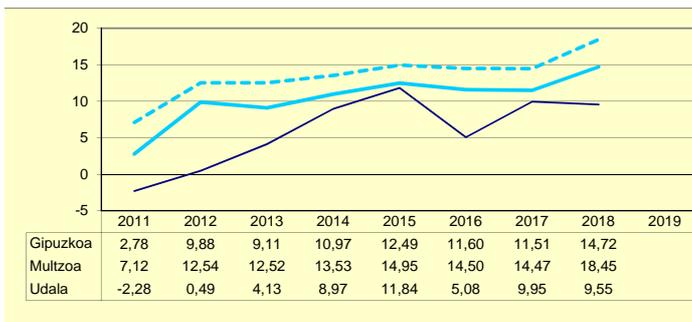
Udala Multzoa Gipuzkoa

ANDOAIN

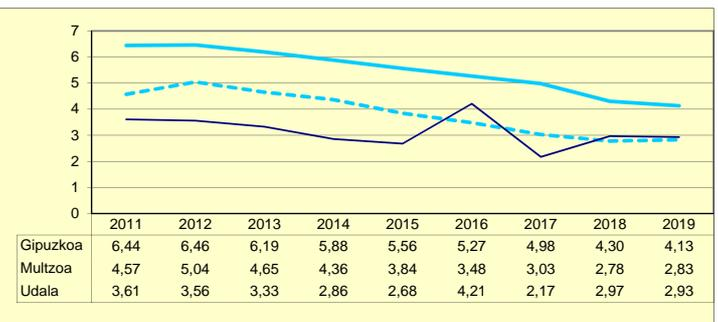
Biztanleak: 14.618 habitantes

	2011	2012	2013	2014	2015	2016	2017	2018	2019	
AU GORD	1,33	4,05	7,46	11,83	14,53	9,29	12,12	12,53		AHO BRU
LEG ZOR	3,61	3,56	3,33	2,86	2,68	4,21	2,17	2,97	2,93	NIV END
AU GARB	-2,28	0,49	4,13	8,97	11,84	5,08	9,95	9,55		AHO NET
ZOR MUG	0,00	12,04	55,35	75,85	81,52	54,71	82,10	76,25	73,70	MAR END
ZOR BIZ	24,40	22,20	18,97	15,30	12,09	24,61	28,39	30,04	26,54	DEU VIV
LANGILE	39,18	36,65	35,71	34,01	32,28	33,19	33,31	34,59		PERSONA
AZPIKON	38,09	38,53	36,96	36,53	34,17	38,61	35,56	29,09		SUBCONT
DIRULAG	4,15	3,95	4,74	3,67	4,35	4,45	5,36	8,42		SUBVENC
FUNTZIO	94,52	92,00	87,80	84,50	81,12	86,25	82,52	79,05		FUNCION
INB G L	61,12	71,22	31,32	10,16	-22,32	192,10	76,62	136,48		INV N A
INB G G	123,54	73,33	31,32	20,01	5,57	207,23	83,05	156,60		INV N T
INB M L	3,98	4,79	2,10	0,71	-1,55	10,32	4,89	9,16		N INV A
INB M G	8,04	4,93	2,10	1,39	0,39	11,13	5,31	10,51		N INV T
K T MEN	50,52	2,89	0,00	49,26	500,91	7,30	7,74	12,85		DEP T K
MAI MEN	0,00	0,00	21,23	0,00	0,00	163,64	41,07	44,41		DEP PRE
PRE FIS	532,94	539,61	577,53	579,37	633,56	702,82	674,28	604,04		PRE FIS
ORDENAN	61,07	61,07	57,81	58,78	58,78	58,78	56,30	56,51	56,74	ORDENAN
Z AHALM	69,82	69,12	73,02	74,59	73,41	75,36	77,78	78,84	79,02	CAP FIS
T A MEN	55,05	55,36	53,74	56,53	54,05	53,40	55,80	56,51		DEP T C
APART S	3,90	3,40	2,95	2,61	5,15	4,45	3,74	4,20		ING EXT
KOB MAI	91,11	87,97	89,63	95,68	92,47	93,99	93,89	94,14	94,71	NIV COB
GODG	6,64	-2,38	-4,17	0,52	10,89	13,74	23,15	31,12		RTGG
LIKIDEZ	0,22	0,69	0,06	0,04	0,02	0,01	0,00	0,06		LIQUIDE

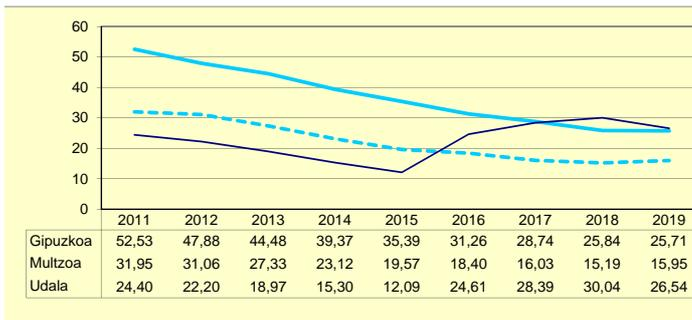
**AURREZKI GARBIA
AHORRO NETO**



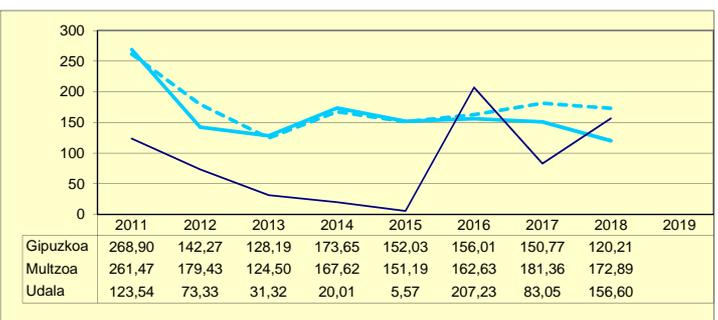
**LEGEZKO ZORPETZE-MAILA
NIVEL DE ENDEUDAMIENTO LEGAL**



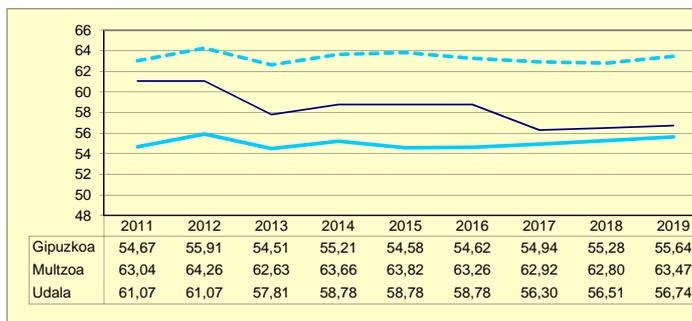
**ZOR BIZIA
DEUDA VIVA**



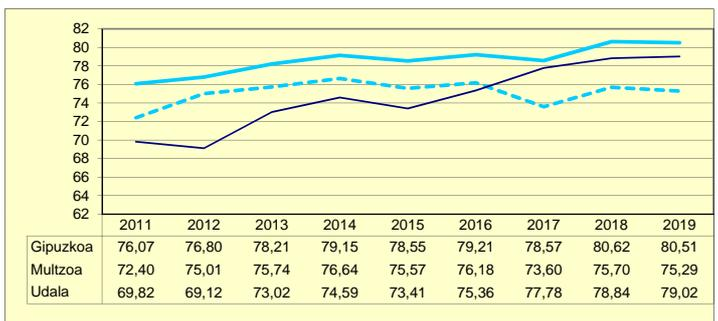
**INBERTSIO GARBIAK, GUZTIRA
INVERSIONES NETAS TOTALES**



**ORDENANTZAK
ORDENANZAS**



**ZERGA AHALMENA
CAPACIDAD FISCAL**



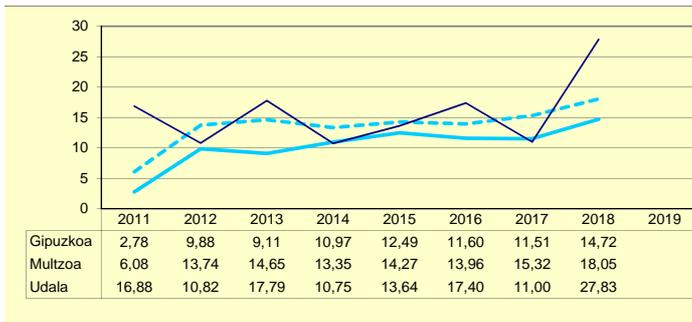
Udala Multzoa Gipuzkoa

ANOETA

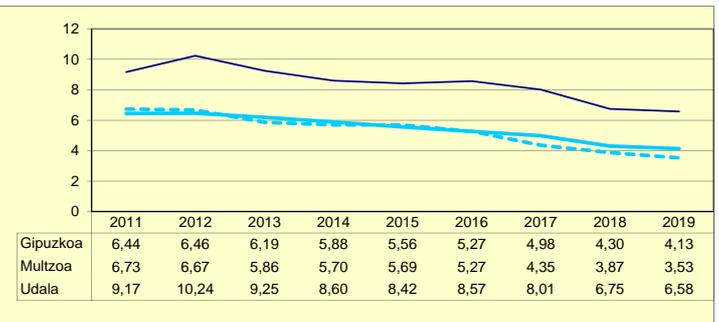
Biztanleak: 2.034 habitantes

	2011	2012	2013	2014	2015	2016	2017	2018	2019	
AU GORD	26,05	21,06	27,04	19,34	22,06	25,97	19,01	34,58		AHO BRU
LEG ZOR	9,17	10,24	9,25	8,60	8,42	8,57	8,01	6,75	6,58	NIV END
AU GARB	16,88	10,82	17,79	10,75	13,64	17,40	11,00	27,83		AHO NET
ZOR MUG	64,79	51,39	65,80	55,56	61,82	66,99	57,89	80,49	80,39	MAR END
ZOR BIZ	110,34	111,56	99,55	83,83	74,83	67,94	55,58	40,19	32,69	DEU VIV
LANGILE	33,33	35,84	35,36	33,97	35,52	31,40	29,28	23,60		PERSONA
AZPIKON	8,36	7,66	8,64	10,92	11,33	12,78	15,37	13,38		SUBCONT
DIRULAG	10,79	12,26	6,95	12,30	6,30	5,29	15,70	9,69		SUBVENC
FUNTZIO	63,15	66,68	66,01	68,35	71,64	68,74	65,30	55,73		FUNCION
INB G L	-83,22	-148,20	-27,98	176,33	-10,87	28,12	186,83	77,07		INV N A
INB G G	-50,21	-120,27	-4,01	291,11	54,68	28,12	196,12	86,48		INV N T
INB M L	-7,12	-13,84	-2,69	13,34	-1,08	3,14	16,05	7,43		N INV A
INB M G	-4,30	-11,23	-0,39	22,02	5,43	3,14	16,85	8,33		N INV T
K T MEN	-65,73	-23,22	-597,56	39,43	119,88	0,00	4,74	10,89		DEP T K
MAI MEN	0,00	0,00	0,00	0,00	0,00	0,00	0,00	0,00		DEP PRE
PRE FIS	550,70	409,23	445,35	458,12	421,47	387,96	381,29	507,28		PRE FIS
ORDENAN	57,10	60,78	59,88	60,02	60,02	60,02	58,96	58,96	59,15	ORDENAN
Z AHALM	66,43	68,68	71,22	72,38	72,98	74,00	65,65	69,71	69,37	CAP FIS
T A MEN	48,15	57,29	53,96	55,22	59,35	61,48	63,55	60,20		DEP T C
APART S	20,21	10,35	9,02	4,86	2,74	2,52	2,88	5,88		ING EXT
KOB MAI	92,23	93,20	96,68	96,76	93,32	95,19	97,01	96,04	95,02	NIV COB
GODG	2,69	20,73	34,81	26,25	39,90	53,19	42,14	57,72		RTGG
LIKIDEZ	0,05	0,03	0,02	6,44	2,99	1,03	0,00	0,00		LIQUIDE

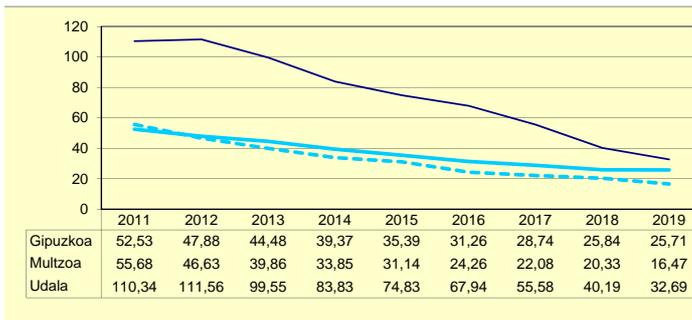
**AURREZKI GARBIA
AHORRO NETO**



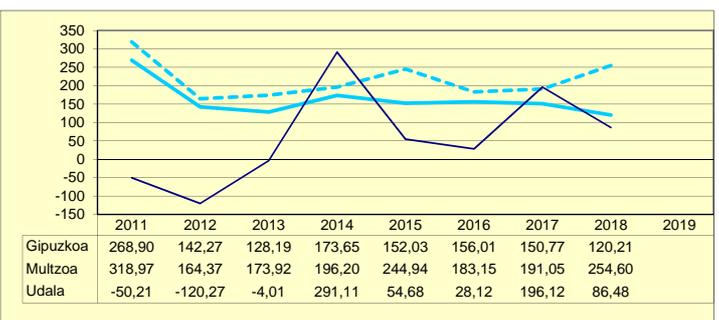
**LEGEZKO ZORPETZE-MAILA
NIVEL DE ENDEUDAMIENTO LEGAL**



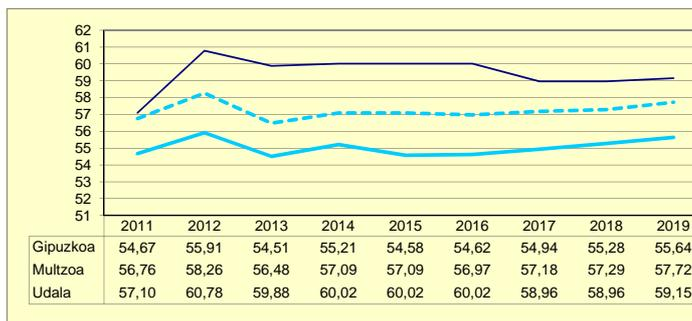
**ZOR BIZIA
DEUDA VIVA**



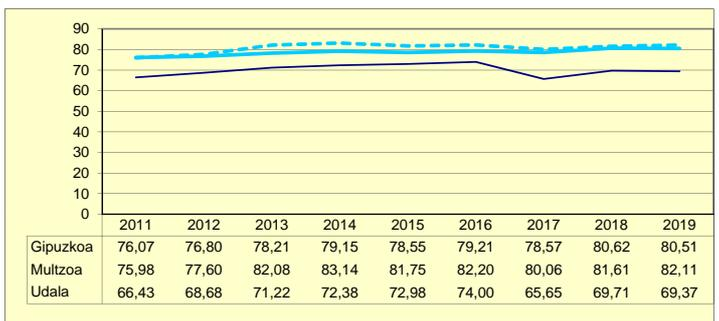
**INBERTSIO GARBIAK, GUZTIRA
INVERSIONES NETAS TOTALES**



**ORDENANTZAK
ORDENANZAS**



**ZERGA AHALMENA
CAPACIDAD FISCAL**



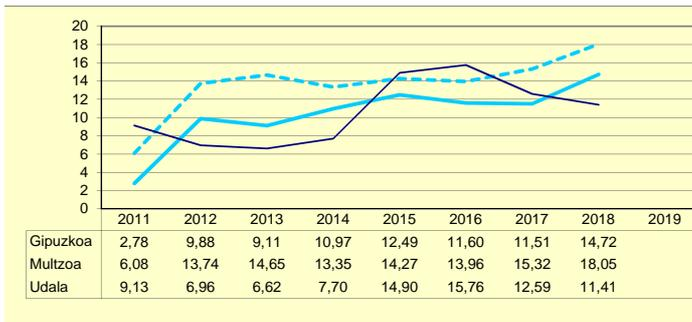
Udala Multzoa Gipuzkoa

ANTZUOLA

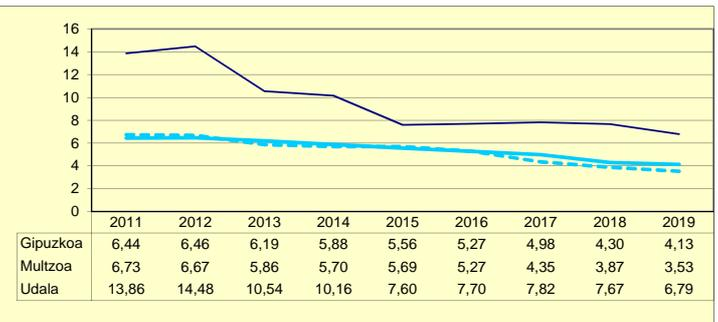
Biztanleak: 2.136 habitantes

	2011	2012	2013	2014	2015	2016	2017	2018	2019	
AU GORD	22,99	21,44	17,16	17,86	22,50	23,46	20,42	19,08		AHO BRU
LEG ZOR	13,86	14,48	10,54	10,16	7,60	7,70	7,82	7,67	6,79	NIV END
AU GARB	9,13	6,96	6,62	7,70	14,90	15,76	12,59	11,41		AHO NET
ZOR MUG	39,71	32,47	38,59	43,13	66,20	67,16	61,68	59,81	75,93	MAR END
ZOR BIZ	132,99	92,66	80,46	68,35	57,33	51,21	44,78	36,75	26,77	DEU VIV
LANGILE	28,87	27,06	26,72	28,36	26,41	27,43	28,55	28,69		PERSONA
AZPIKON	10,74	13,18	15,04	12,00	11,32	14,53	17,31	13,82		SUBCONT
DIRULAG	1,68	1,63	1,72	1,93	4,18	5,22	3,98	3,17		SUBVENC
FUNTZIO	75,32	76,92	81,12	80,21	73,32	71,32	75,61	77,76		FUNCION
INB G L	90,17	34,68	63,84	157,57	-10,55	190,74	41,23	191,49		INV N A
INB G G	170,97	69,42	111,30	207,48	86,06	228,87	59,74	288,01		INV N T
INB M L	7,88	3,16	4,95	12,28	-0,92	15,07	3,52	13,64		N INV A
INB M G	14,94	6,32	8,64	16,16	7,53	18,08	5,10	20,52		N INV T
K T MEN	47,26	50,03	42,64	24,06	112,26	16,66	30,98	33,51		DEP T K
MAI MEN	0,00	0,00	0,00	0,00	0,00	0,00	0,00	0,00		DEP PRE
PRE FIS	384,78	434,12	436,60	404,75	386,54	438,30	393,70	384,50		PRE FIS
ORDENAN	61,26	63,28	62,34	62,89	62,89	62,89	63,33	63,60	66,18	ORDENAN
Z AHALM	72,34	74,66	80,41	80,22	75,77	78,01	72,66	74,18	73,42	CAP FIS
T A MEN	61,21	56,14	60,94	62,62	60,33	62,67	66,06	68,02		DEP T C
APART S	5,49	7,97	5,00	4,02	3,65	5,45	3,50	2,35		ING EXT
KOB MAI	95,48	88,19	93,14	95,21	94,06	93,80	95,78	96,02	96,25	NIV COB
GODG	23,13	31,21	26,65	19,62	24,84	32,32	40,45	30,10		RTGG
LIKIDEZ	0,04	1,83	0,59	0,03	0,01	0,00	0,00	0,00		LIQUIDE

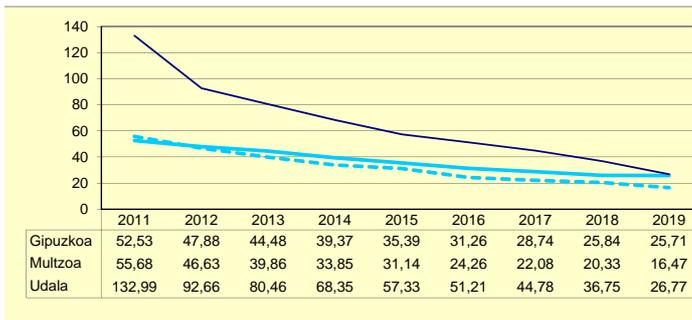
**AURREZKI GARBIA
AHORRO NETO**



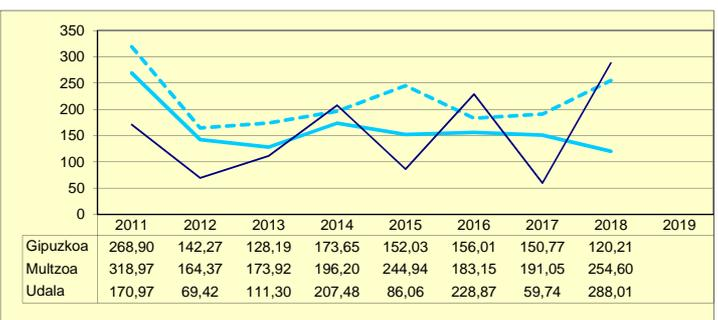
**LEGEZKO ZORPETZE-MAILA
NIVEL DE ENDEUDAMIENTO LEGAL**



**ZOR BIZIA
DEUDA VIVA**



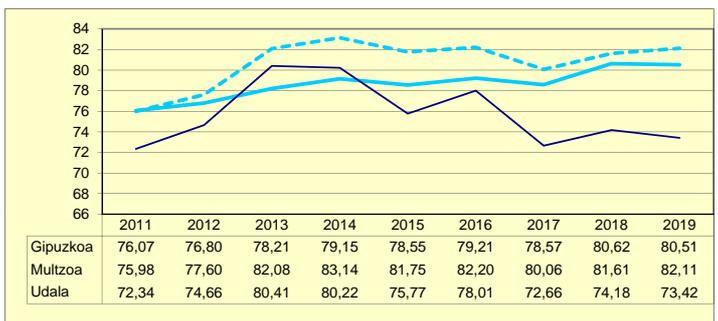
**INBERTSIO GARBIAK, GUZTIRA
INVERSIONES NETAS TOTALES**



**ORDENANTZAK
ORDENANZAS**



**ZERGA AHALMENA
CAPACIDAD FISCAL**



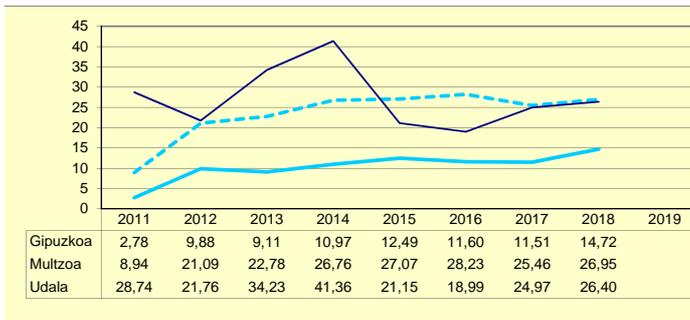
Udala Multzoa Gipuzkoa

ARAMA

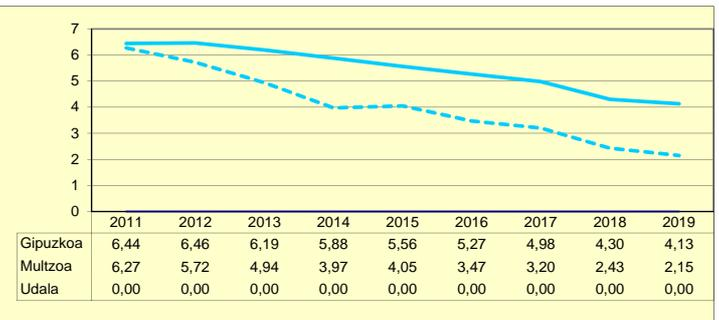
Biztanleak: 205 habitantes

	2011	2012	2013	2014	2015	2016	2017	2018	2019	
AU GORD	28,74	21,76	34,23	41,36	21,15	18,99	24,97	26,40		AHO BRU
LEG ZOR	0,00	0,00	0,00	0,00	0,00	0,00	0,00	0,00	0,00	NIV END
AU GARB	28,74	21,76	34,23	41,36	21,15	18,99	24,97	26,40		AHO NET
ZOR MUG	100,00	100,00	100,00	100,00	100,00	100,00	100,00	100,00	100,00	MAR END
ZOR BIZ	0,00	0,00	0,00	0,00	0,00	0,00	0,00	0,00	0,00	DEU VIV
LANGILE	29,25	40,59	29,42	29,70	31,44	34,47	31,03	27,99		PERSONA
AZPIKON	10,09	9,75	6,10	4,12	4,31	6,31	4,48	7,72		SUBCONT
DIRULAG	2,87	0,90	3,17	0,98	1,51	1,13	1,67	2,06		SUBVENC
FUNTZIO	68,39	77,34	62,60	57,66	77,34	79,88	73,36	71,54		FUNCION
INB G L	2.444,14	-23,37	1.031,77	692,29	378,67	265,39	282,55	1.050,71		INV N A
INB G G	3.348,77	219,19	1.640,92	1.243,00	659,79	604,38	499,89	1.150,78		INV N T
INB M L	51,54	-1,35	34,49	27,28	17,62	13,33	15,70	40,74		N INV A
INB M G	70,61	12,69	54,85	48,97	30,70	30,37	27,77	44,62		N INV T
K T MEN	27,01	110,66	37,12	44,31	42,61	56,09	43,48	8,70		DEP T K
MAI MEN	0,00	0,00	0,00	0,00	0,00	0,00	0,00	0,00		DEP PRE
PRE FIS	701,84	630,64	696,32	846,38	630,08	565,55	625,18	694,71		PRE FIS
ORDENAN	41,08	41,26	40,39	40,47	40,47	40,47	42,58	42,58	43,19	ORDENAN
Z AHALM	185,91	185,43	187,77	205,04	201,38	205,42	221,96	228,39	242,97	CAP FIS
T A MEN	50,43	61,32	61,44	57,43	56,99	62,16	58,93	61,61		DEP T C
APART S	8,28	0,12	1,55	5,46	7,81	1,70	2,77	2,34		ING EXT
KOB MAI	99,89	98,88	98,85	97,95	98,86	98,39	98,80	99,32	98,78	NIV COB
GODG	234,27	214,85	158,55	149,72	179,01	203,99	205,85	160,90		RTGG
LIKIDEZ	42,42	22,63	2,08	24,12	14,36	6,82	2,33	-0,26		LIQUIDE

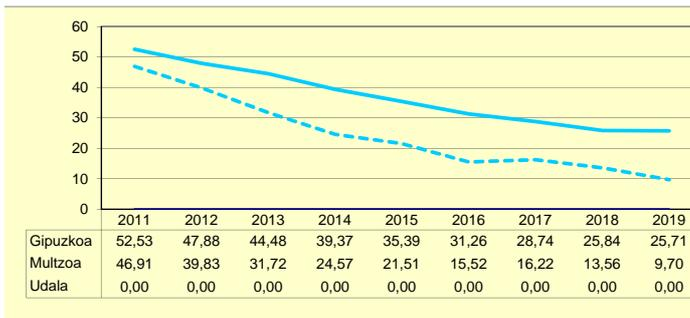
**AURREZKI GARBIA
AHORRO NETO**



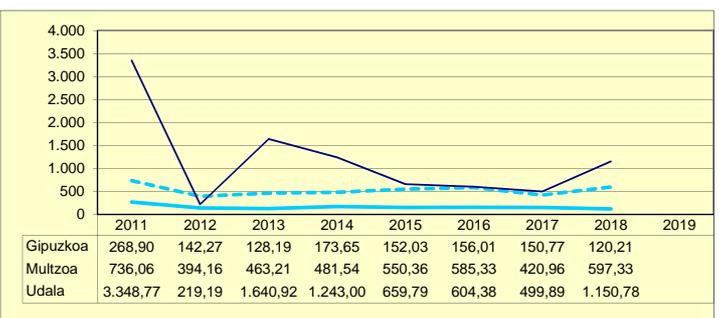
**LEGEZKO ZORPETZE-MAILA
NIVEL DE ENDEUDAMIENTO LEGAL**



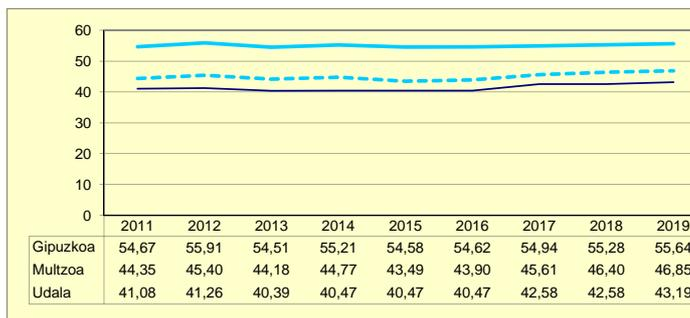
**ZOR BIZIA
DEUDA VIVA**



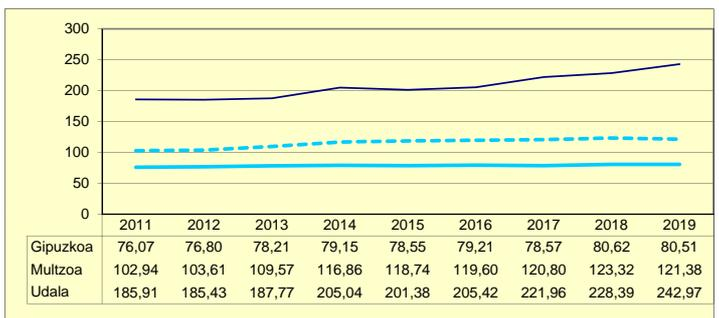
**INBERTSIO GARBIAK, GUZTIRA
INVERSIONES NETAS TOTALES**



**ORDENANTZAK
ORDENANZAS**



**ZERGA AHALMENA
CAPACIDAD FISCAL**



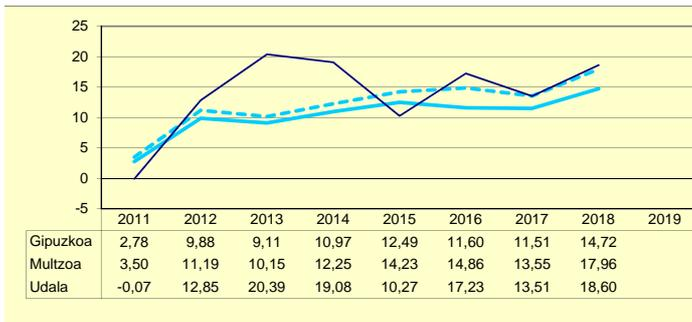
Udala Miltzoa Gipuzkoa

ARETXABALETA

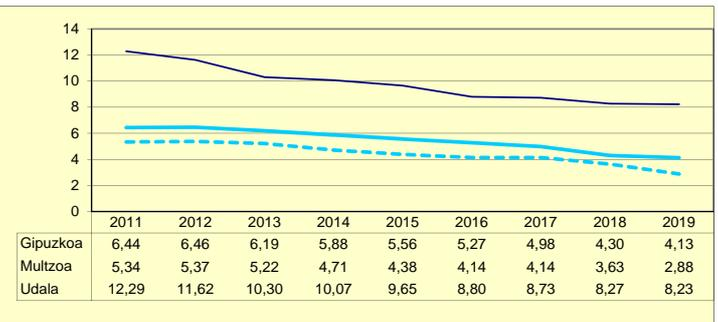
Biztanleak: 6.987 habitantes

	2011	2012	2013	2014	2015	2016	2017	2018	2019	
AU GORD	12,22	24,47	30,68	29,15	19,92	26,03	22,24	26,88		AHO BRU
LEG ZOR	12,29	11,62	10,30	10,07	9,65	8,80	8,73	8,27	8,23	NIV END
AU GARB	-0,07	12,85	20,39	19,08	10,27	17,23	13,51	18,60		AHO NET
ZOR MUG	0,00	52,53	66,44	65,45	51,55	66,20	60,77	69,22	60,07	MAR END
ZOR BIZ	108,41	90,65	76,29	65,55	54,71	42,00	33,57	24,05	16,07	DEU VIV
LANGILE	26,53	21,61	21,69	21,96	23,12	21,97	21,18	20,97		PERSONA
AZPIKON	35,37	30,70	25,49	24,59	28,46	26,23	27,26	25,94		SUBCONT
DIRULAG	6,85	4,91	4,51	6,66	4,89	4,26	4,42	4,42		SUBVENC
FUNTZIO	80,93	70,62	64,80	64,19	75,19	69,70	73,34	68,71		FUNCION
INB G L	972,93	549,68	70,53	127,24	136,38	140,99	104,00	64,15		INV N A
INB G G	1.030,20	624,14	79,49	148,83	146,62	145,36	105,44	76,79		INV N T
INB M L	46,87	31,92	6,07	10,51	10,29	10,71	7,87	4,98		N INV A
INB M G	49,63	36,24	6,84	12,29	11,06	11,04	7,98	5,96		N INV T
K T MEN	5,56	11,93	11,27	14,51	6,99	3,01	1,37	16,46		DEP T K
MAI MEN	72,23	5,35	0,00	0,00	0,00	0,00	0,00	0,00		DEP PRE
PRE FIS	485,91	494,33	594,53	519,33	592,76	613,49	632,19	664,13		PRE FIS
ORDENAN	60,82	61,57	60,39	61,16	61,23	61,23	67,33	68,03	68,42	ORDENAN
Z AHALM	70,39	71,63	74,04	73,85	75,13	74,86	65,70	67,37	65,55	CAP FIS
T A MEN	50,55	51,33	46,66	49,17	49,39	47,57	51,16	51,60		DEP T C
APART S	7,75	8,23	6,72	6,59	6,21	5,13	4,66	6,76		ING EXT
KOB MAI	93,43	95,32	91,82	94,01	93,67	93,75	95,28	95,06	94,79	NIV COB
GODG	12,40	-2,22	4,33	8,97	10,02	8,76	17,14	30,05		RTGG
LIKIDEZ	0,74	4,81	0,02	2,44	0,41	0,13	0,26	0,01		LIQUIDE

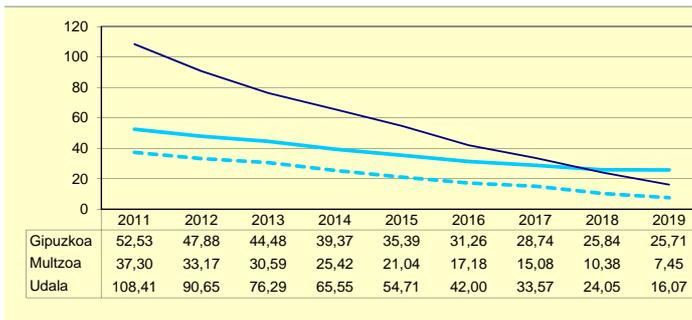
**AURREZKI GARBIA
AHORRO NETO**



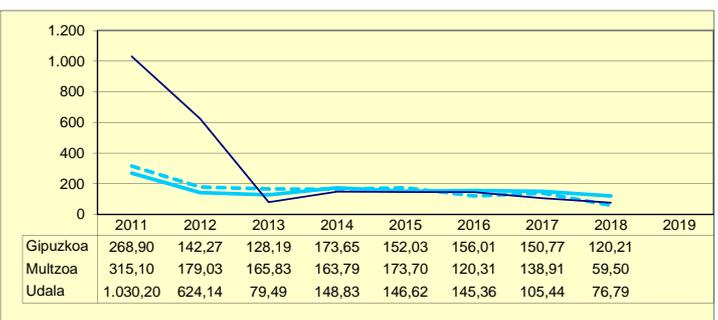
**LEGEZKO ZORPETZE-MAILA
NIVEL DE ENDEUDAMIENTO LEGAL**



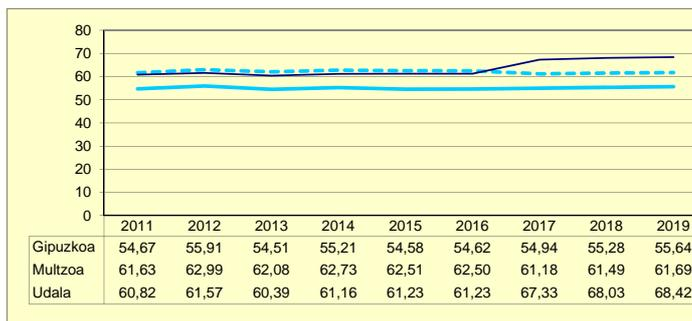
**ZOR BIZIA
DEUDA VIVA**



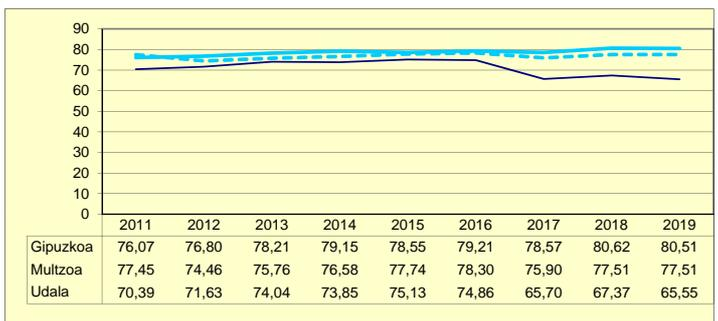
**INBERTSIO GARBIAK, GUZTIRA
INVERSIONES NETAS TOTALES**



**ORDENANTZAK
ORDENANZAS**



**ZERGA AHALMENA
CAPACIDAD FISCAL**



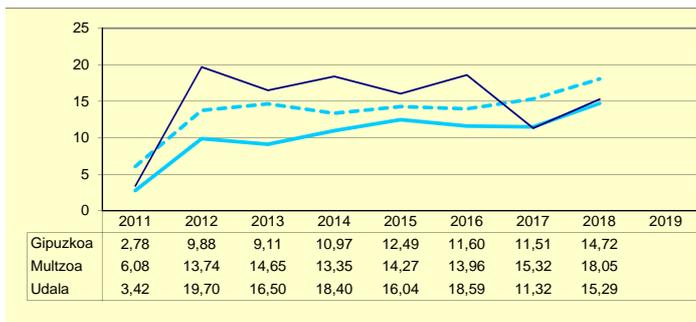
Udala Multzoa Gipuzkoa

ASTEASU

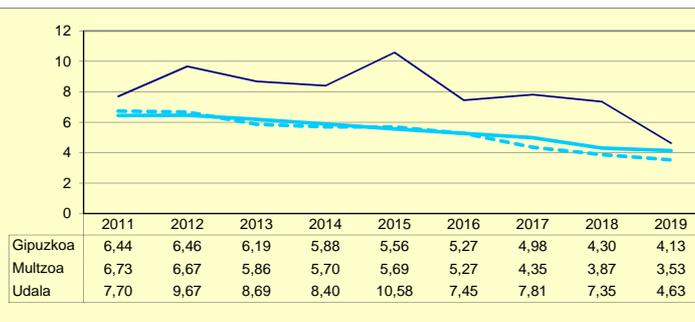
Biztanleak: 1.533 habitantes

	2011	2012	2013	2014	2015	2016	2017	2018	2019	
AU GORD	11,12	29,36	25,19	26,80	26,62	26,05	19,13	22,63		AHO BRU
LEG ZOR	7,70	9,67	8,69	8,40	10,58	7,45	7,81	7,35	4,63	NIV END
AU GARB	3,42	19,70	16,50	18,40	16,04	18,59	11,32	15,29		AHO NET
ZOR MUG	30,73	67,08	65,51	68,65	60,25	71,38	59,16	67,53	76,28	MAR END
ZOR BIZ	93,58	69,40	62,67	48,57	43,05	39,53	32,59	23,52	19,49	DEU VIV
LANGILE	30,38	24,96	25,83	24,69	25,06	24,19	26,08	24,57		PERSONA
AZPIKON	8,78	9,07	7,94	9,58	9,53	8,80	10,27	10,79		SUBCONT
DIRULAG	3,06	2,53	3,08	3,03	2,82	2,90	3,39	3,16		SUBVENC
FUNTZIO	85,82	68,10	71,74	70,18	70,56	71,06	77,48	74,20		FUNCION
INB G L	634,37	171,04	93,87	124,73	290,93	60,52	55,96	-130,11		INV N A
INB G G	941,26	199,51	142,15	246,64	418,96	165,68	77,91	72,56		INV N T
INB M L	29,80	13,25	6,92	8,78	12,71	4,70	4,11	-9,15		N INV A
INB M G	44,22	15,46	10,48	17,37	18,30	12,86	5,72	5,10		N INV T
K T MEN	32,60	14,27	33,97	49,43	30,56	63,47	28,17	279,31		DEP T K
MAI MEN	49,88	66,30	0,00	0,00	100,48	0,00	0,00	0,00		DEP PRE
PRE FIS	628,01	724,14	721,36	727,50	745,06	713,74	745,26	792,30		PRE FIS
ORDENAN	69,01	69,31	64,72	65,29	65,29	65,38	65,38	65,47	65,47	ORDENAN
Z AHALM	100,74	99,49	120,33	114,47	116,47	118,57	123,08	122,60	122,54	CAP FIS
T A MEN	45,37	45,54	45,41	46,25	44,27	48,14	47,72	46,39		DEP T C
APART S	3,11	2,42	3,96	1,42	10,20	4,02	4,33	6,91		ING EXT
KOB MAI	89,11	88,06	89,31	91,86	92,57	91,48	94,35	90,81	94,32	NIV COB
GODG	-14,34	3,18	6,22	12,78	11,57	27,02	35,04	55,50		RTGG
LIKIDEZ	0,04	0,00	0,00	4,01	0,78	0,48	0,07	0,02		LIQUIDE

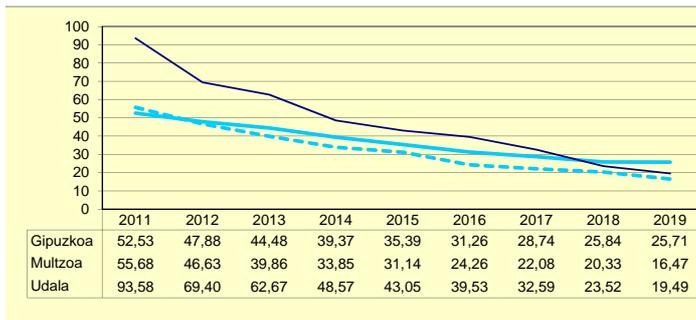
**AURREZKI GARBIA
AHORRO NETO**



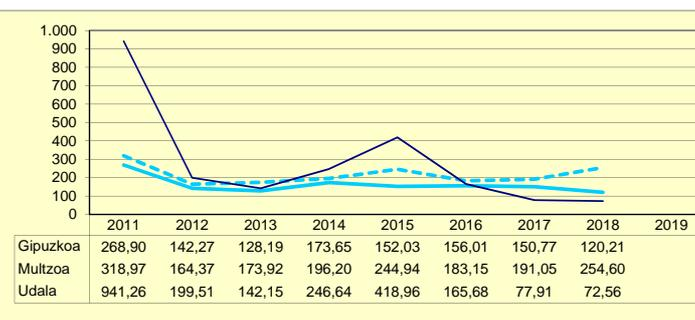
**LEGEZKO ZORPETZE-MAILA
NIVEL DE ENDEUDAMIENTO LEGAL**



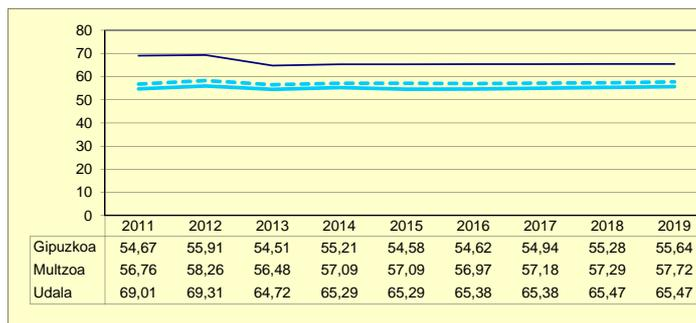
**ZOR BIZIA
DEUDA VIVA**



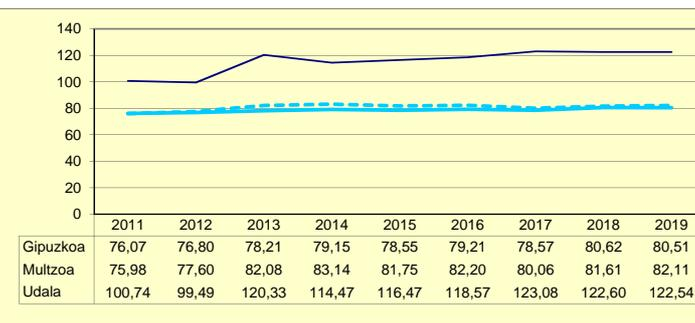
**INBERTSIO GARBIAK, GUZTIRA
INVERSIONES NETAS TOTALES**



**ORDENANTZAK
ORDENANZAS**



**ZERGA AHALMENA
CAPACIDAD FISCAL**



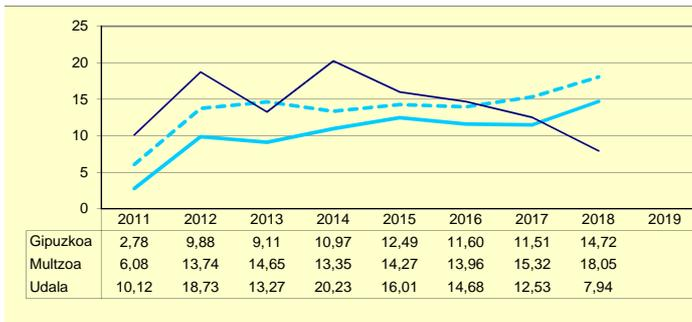
Udala Multzoa Gipuzkoa

ATAUN

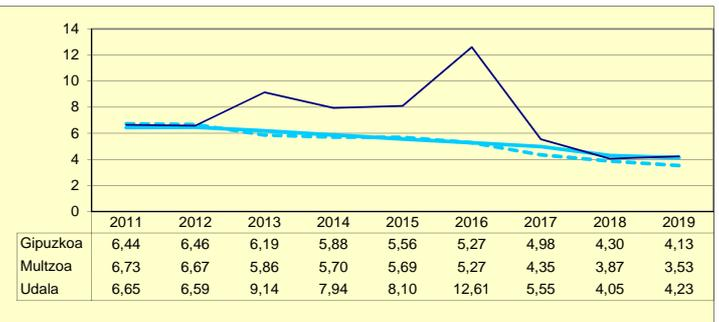
Biztanleak: 1.669 habitantes

	2011	2012	2013	2014	2015	2016	2017	2018	2019	
AU GORD	16,77	25,31	22,41	28,16	24,11	27,28	18,07	11,99		AHO BRU
LEG ZOR	6,65	6,59	9,14	7,94	8,10	12,61	5,55	4,05	4,23	NIV END
AU GARB	10,12	18,73	13,27	20,23	16,01	14,68	12,53	7,94		AHO NET
ZOR MUG	60,34	73,98	59,22	71,82	66,41	53,79	69,32	66,24	77,42	MAR END
ZOR BIZ	62,79	59,06	55,13	44,74	40,65	33,16	21,09	15,85	12,47	DEU VIV
LANGILE	19,97	19,30	22,11	18,31	20,24	21,29	23,51	37,89		PERSONA
AZPIKON	25,97	23,33	20,88	17,02	15,33	18,25	15,96	13,43		SUBCONT
DIRULAG	7,34	6,13	5,42	6,45	7,09	5,65	8,27	7,51		SUBVENC
FUNTZIO	75,88	68,55	72,17	65,39	68,81	67,07	73,66	80,50		FUNCION
INB G L	258,89	79,82	360,39	159,38	110,26	83,89	158,12	-33,33		INV N A
INB G G	757,85	162,45	396,95	124,58	112,36	86,62	159,02	-33,33		INV N T
INB M L	17,38	9,44	30,73	17,30	11,03	10,24	14,60	-3,12		N INV A
INB M G	50,89	19,22	33,85	13,53	11,24	10,57	14,69	-3,12		N INV T
K T MEN	65,84	50,87	9,21	-27,93	1,87	3,15	0,57	0,00		DEP T K
MAI MEN	15,81	20,67	95,91	0,00	0,00	16,09	0,00	0,00		DEP PRE
PRE FIS	222,22	232,87	238,21	253,96	252,51	255,17	248,07	258,52		PRE FIS
ORDENAN	45,34	46,01	44,56	44,82	44,82	44,80	44,80	44,80	46,08	ORDENAN
Z AHALM	63,15	65,11	65,89	66,62	67,98	67,46	63,41	65,17	63,81	CAP FIS
T A MEN	70,94	70,35	69,50	73,32	66,45	69,65	68,95	73,66		DEP T C
APART S	1,87	2,78	3,14	3,43	9,56	5,85	5,00	3,89		ING EXT
KOB MAI	93,23	90,60	91,81	92,96	92,10	93,21	94,96	95,71	95,67	NIV COB
GODG	-15,54	-2,08	23,43	24,34	27,96	41,89	33,17	40,69		RTGG
LIKIDEZ	0,50	0,09	0,05	0,04	0,02	0,05	0,02	0,01		LIQUIDE

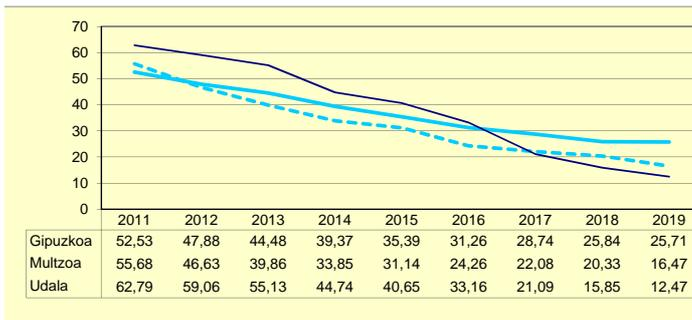
**AURREZKI GARBIA
AHORRO NETO**



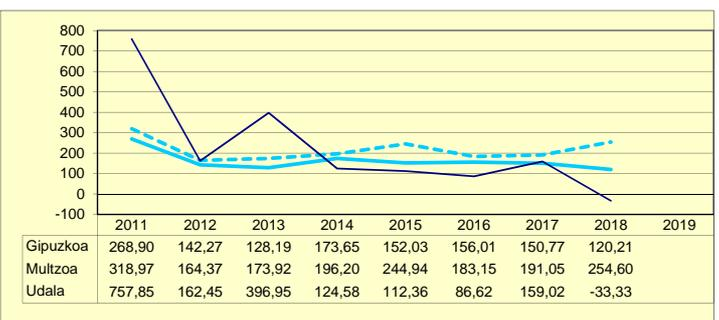
**LEGEZKO ZORPETZE-MAILA
NIVEL DE ENDEUDAMIENTO LEGAL**



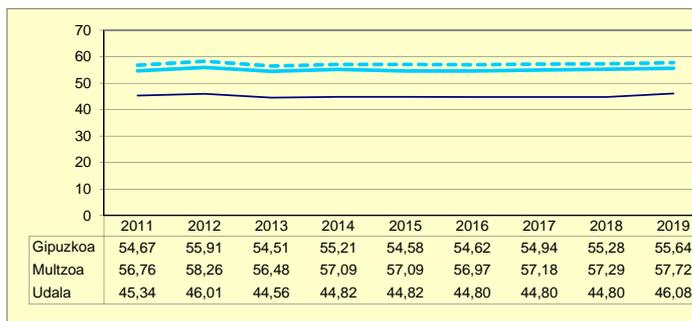
**ZOR BIZIA
DEUDA VIVA**



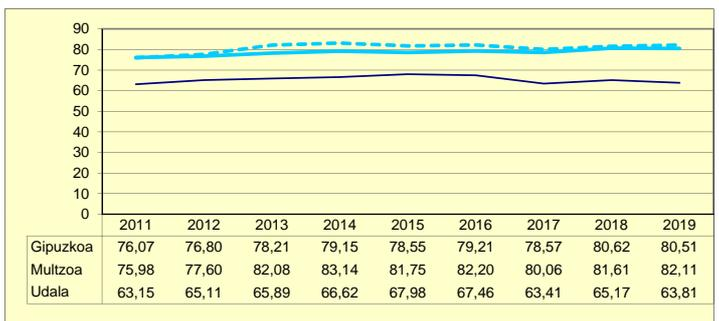
**INBERTSIO GARBIAK, GUZTIRA
INVERSIONES NETAS TOTALES**



**ORDENANTZAK
ORDENANZAS**



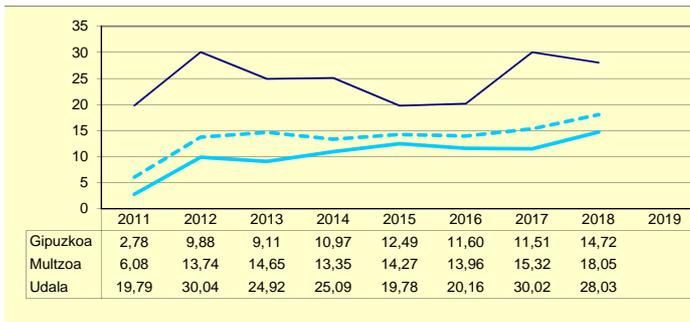
**ZERGA AHALMENA
CAPACIDAD FISCAL**



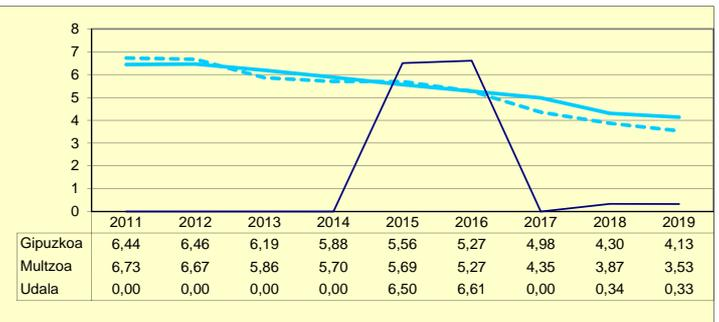
Udala Multzoa Gipuzkoa

	2011	2012	2013	2014	2015	2016	2017	2018	2019	
AU GORD	19,79	30,04	24,92	25,09	26,28	26,77	30,02	28,37		AHO BRU
LEG ZOR	0,00	0,00	0,00	0,00	6,50	6,61	0,00	0,34	0,33	NIV END
AU GARB	19,79	30,04	24,92	25,09	19,78	20,16	30,02	28,03		AHO NET
ZOR MUG	100,00	100,00	100,00	100,00	75,26	75,31	100,00	98,80	98,79	MAR END
ZOR BIZ	0,00	0,00	0,00	0,00	53,46	0,00	0,00	1,28	1,00	DEU VIV
LANGILE	36,51	30,52	33,43	32,85	30,07	30,80	29,55	30,71		PERSONA
AZPIKON	12,12	10,82	13,69	13,41	13,02	15,72	15,03	7,49		SUBCONT
DIRULAG	4,10	5,25	4,97	5,47	11,69	6,90	6,95	9,45		SUBVENC
FUNTZIO	76,11	64,71	70,11	69,44	62,03	66,33	63,02	62,18		FUNCION
INB G L	182,88	133,01	157,57	2,74	452,09	690,44	73,70	283,90		INV N A
INB G G	264,46	260,29	274,37	64,60	767,46	893,37	230,47	464,71		INV N T
INB M L	15,78	12,13	14,11	0,28	25,96	39,70	7,05	22,28		N INV A
INB M G	22,81	23,73	24,57	6,64	44,07	51,37	22,03	36,47		N INV T
K T MEN	29,22	46,23	41,13	95,75	41,09	22,72	67,53	37,24		DEP T K
MAI MEN	0,00	0,00	0,00	0,00	0,00	0,00	0,00	0,00		DEP PRE
PRE FIS	511,93	515,57	457,27	497,26	506,17	496,20	494,29	426,01		PRE FIS
ORDENAN	55,89	56,76	53,78	54,30	54,30	55,21	55,52	55,52	55,52	ORDENAN
Z AHALM	85,44	85,68	89,19	90,31	89,62	90,60	90,48	93,71	95,84	CAP FIS
T A MEN	50,08	51,21	53,18	53,23	54,87	55,12	55,61	59,71		DEP T C
APART S	9,64	7,12	6,30	4,22	6,00	5,03	4,32	6,68		ING EXT
KOB MAI	89,80	89,38	92,09	92,80	90,82	90,98	89,67	91,50	93,82	NIV COB
GODG	6,76	22,42	28,82	51,68	33,71	2,02	25,00	27,00		RTGG
LIKIDEZ	0,53	0,63	1,28	3,14	1,62	0,00	0,00	0,00		LIQUIDE

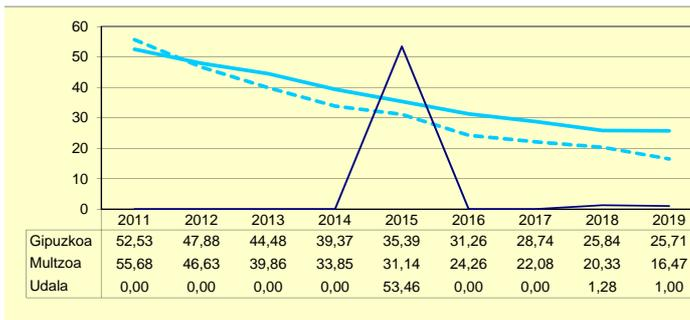
**AURREZKI GARBIA
AHORRO NETO**



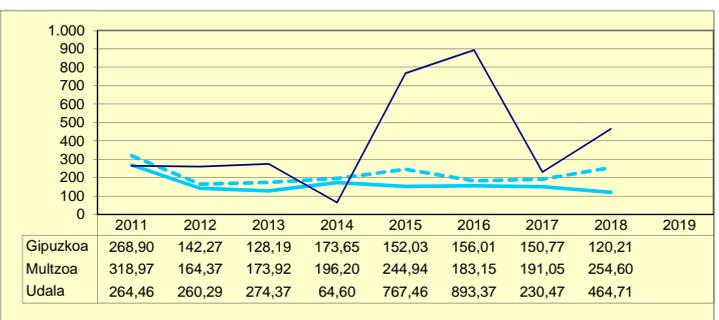
**LEGEZKO ZORPETZE-MAILA
NIVEL DE ENDEUDAMIENTO LEGAL**



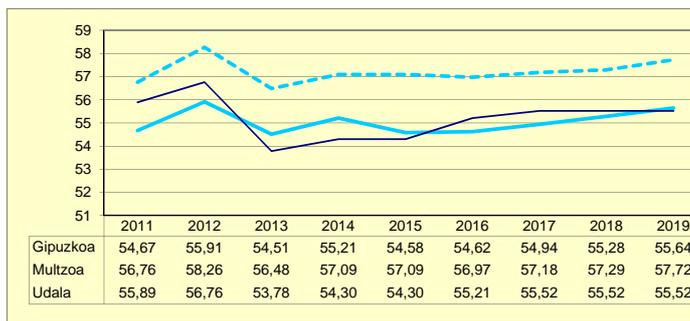
**ZOR BIZIA
DEUDA VIVA**



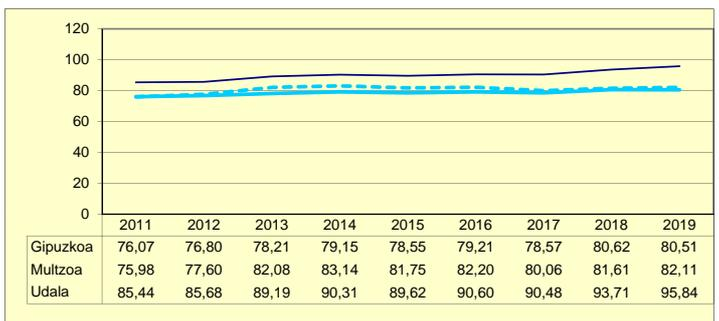
**INBERTSIO GARBIAK, GUZTIRA
INVERSIONES NETAS TOTALES**



**ORDENANTZAK
ORDENANZAS**



**ZERGA AHALMENA
CAPACIDAD FISCAL**



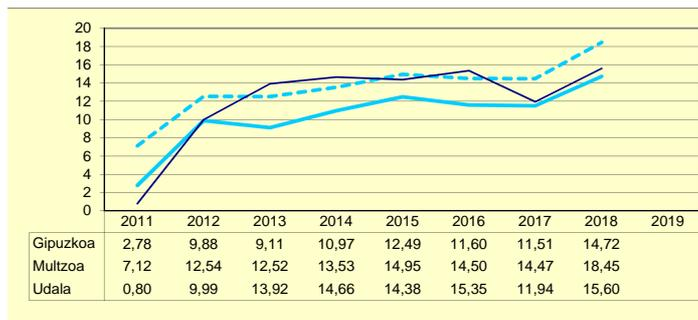
Udala Multzoa Gipuzkoa

AZKOITIA

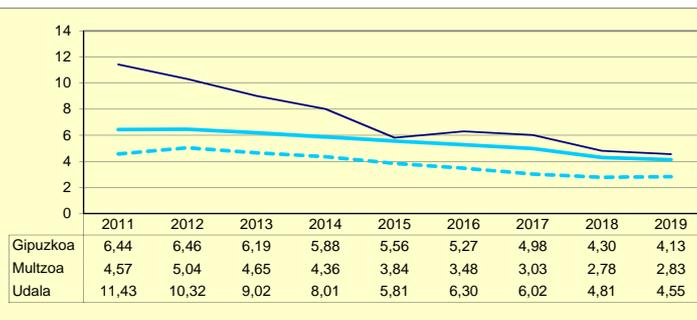
Biztanleak: 11.609 habitantes

	2011	2012	2013	2014	2015	2016	2017	2018	2019	
AU GORD	12,23	20,31	22,94	22,67	20,19	21,66	17,96	20,41		AHO BRU
LEG ZOR	11,43	10,32	9,02	8,01	5,81	6,30	6,02	4,81	4,55	NIV END
AU GARB	0,80	9,99	13,92	14,66	14,38	15,35	11,94	15,60		AHO NET
ZOR MUG	6,53	49,20	60,68	64,66	71,23	70,90	66,51	76,44	81,79	MAR END
ZOR BIZ	73,72	62,50	51,09	44,13	39,23	41,36	34,70	27,28	21,64	DEU VIV
LANGILE	22,78	21,34	21,10	20,98	21,21	25,99	27,49	27,08		PERSONA
AZPIKON	42,24	37,47	34,11	35,37	29,68	17,74	17,28	16,31		SUBCONT
DIRULAG	6,69	6,05	6,40	6,47	7,13	8,48	8,43	8,07		SUBVENC
FUNTZIO	81,08	73,64	70,66	70,85	72,68	69,86	73,61	71,52		FUNCION
INB G L	168,73	67,02	34,93	93,90	163,94	-51,25	158,77	120,36		INV N A
INB G G	222,91	93,34	43,82	98,98	243,91	-25,44	198,17	150,12		INV N T
INB M L	11,22	5,10	2,72	6,71	11,50	-4,72	12,82	8,78		N INV A
INB M G	14,83	7,10	3,41	7,07	17,11	-2,34	16,00	10,95		N INV T
K T MEN	24,31	28,20	20,28	5,13	32,79	-101,43	19,88	19,82		DEP T K
MAI MEN	0,00	35,80	0,00	26,40	0,00	0,00	0,00	0,00		DEP PRE
PRE FIS	504,71	509,78	567,77	571,85	555,49	460,98	472,46	496,31		PRE FIS
ORDENAN	60,98	64,30	61,68	64,33	64,33	63,37	64,28	62,20	62,40	ORDENAN
Z AHALM	65,23	65,26	67,89	70,90	74,41	74,99	70,75	72,80	73,51	CAP FIS
T A MEN	55,43	56,26	54,04	56,50	57,07	57,66	58,41	60,15		DEP T C
APART S	4,63	3,31	4,06	3,48	2,76	2,66	3,84	3,20		ING EXT
KOB MAI	95,31	93,08	94,37	93,75	92,20	95,32	96,62	97,14	95,47	NIV COB
GODG	-3,53	4,84	11,90	16,64	18,12	32,81	32,64	33,50		RTGG
LIKIDEZ	4,03	2,68	2,34	2,16	2,11	2,51	-0,01	-0,01		LIQUIDE

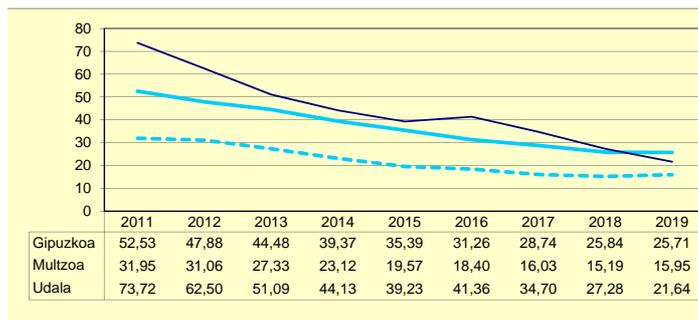
**AURREZKI GARBIA
AHORRO NETO**



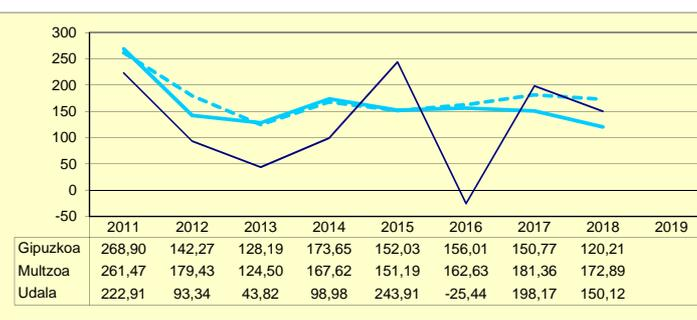
**LEGEZKO ZORPETZE-MAILA
NIVEL DE ENDEUDAMIENTO LEGAL**



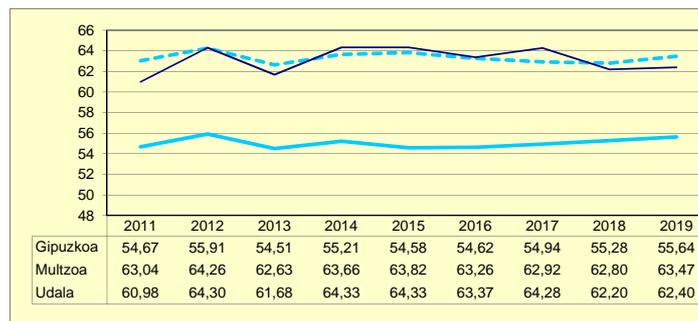
**ZOR BIZIA
DEUDA VIVA**



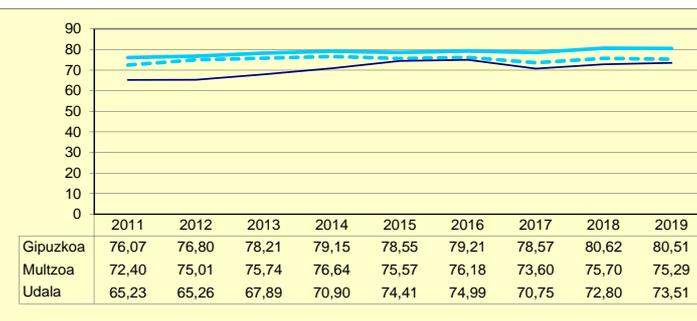
**INBERTSIO GARBIAK, GUZTIRA
INVERSIONES NETAS TOTALES**



**ORDENANTZAK
ORDENANZAS**



**ZERGA AHALMENA
CAPACIDAD FISCAL**



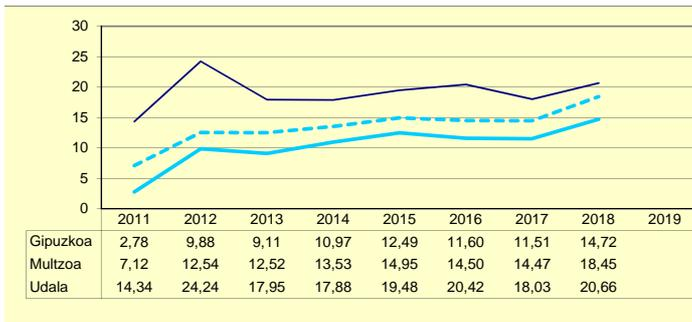
Udala Multzoa Gipuzkoa

AZPEITIA

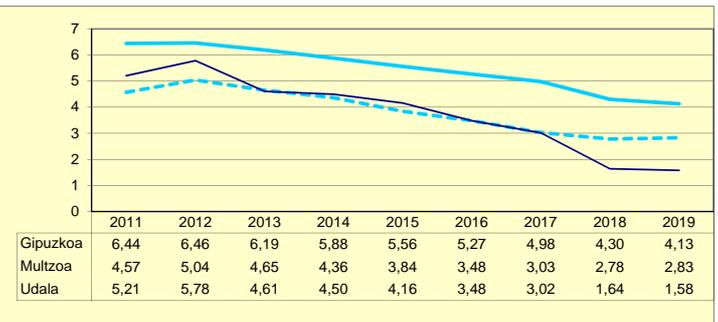
Biztanleak: 14.786 habitantes

	2011	2012	2013	2014	2015	2016	2017	2018	2019	
AU GORD	19,55	30,03	22,57	22,38	23,64	23,90	21,05	22,29		AHO BRU
LEG ZOR	5,21	5,78	4,61	4,50	4,16	3,48	3,02	1,64	1,58	NIV END
AU GARB	14,34	24,24	17,95	17,88	19,48	20,42	18,03	20,66		AHO NET
ZOR MUG	73,36	80,75	79,56	79,91	82,40	85,42	85,63	92,66	93,00	MAR END
ZOR BIZ	38,68	34,51	31,64	26,37	20,49	17,08	12,86	11,03	9,10	DEU VIV
LANGILE	32,36	28,42	31,92	31,25	29,49	29,28	28,05	27,53		PERSONA
AZPIKON	14,84	15,40	16,24	17,14	9,65	10,63	13,86	13,57		SUBCONT
DIRULAG	5,94	6,00	8,22	8,15	8,57	8,99	8,75	8,58		SUBVENC
FUNTZIO	74,51	63,97	69,21	69,47	67,80	67,11	70,19	69,13		FUNCION
INB G L	276,19	116,28	156,33	102,70	2,26	134,22	440,86	306,31		INV N A
INB G G	414,94	158,49	199,73	151,83	303,24	162,79	549,15	345,95		INV N T
INB M L	17,66	9,73	12,91	8,26	0,17	11,21	26,03	20,39		N INV A
INB M G	26,54	13,26	16,49	12,21	22,41	13,60	32,42	23,02		N INV T
K T MEN	33,44	26,63	21,73	32,36	99,25	17,55	19,72	11,46		DEP T K
MAI MEN	0,00	0,00	0,00	0,00	0,00	0,00	0,00	0,00		DEP PRE
PRE FIS	650,52	564,56	551,66	535,08	583,26	589,53	604,86	564,55		PRE FIS
ORDENAN	67,67	68,92	67,35	69,75	69,75	69,75	71,79	71,79	72,26	ORDENAN
Z AHALM	79,59	79,43	81,92	82,44	79,47	79,91	76,61	79,10	78,29	CAP FIS
T A MEN	44,82	48,05	50,35	52,47	51,59	52,13	53,95	57,15		DEP T C
APART S	4,63	3,15	3,11	3,36	4,94	4,68	5,18	3,04		ING EXT
KOB MAI	95,28	93,65	89,28	88,20	93,68	93,73	92,55	93,18	94,06	NIV COB
GODG	33,25	41,71	48,74	50,79	46,09	56,10	39,85	37,75		RTGG
LIKIDEZ	9,34	9,27	12,49	9,82	3,31	3,86	2,15	0,60		LIQUIDE

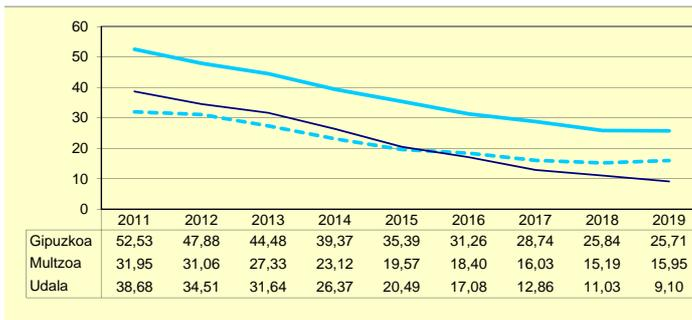
**AURREZKI GARBIA
AHORRO NETO**



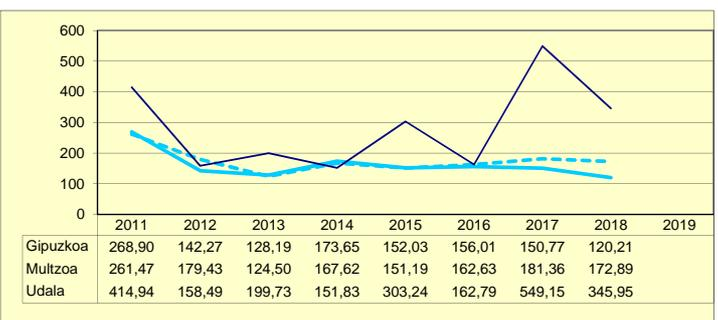
**LEGEZKO ZORPETZE-MAILA
NIVEL DE ENDEUDAMIENTO LEGAL**



**ZOR BIZIA
DEUDA VIVA**



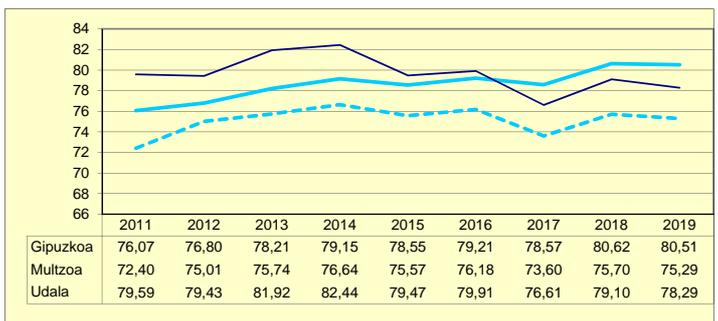
**INBERTSIO GARBIAK, GUZTIRA
INVERSIONES NETAS TOTALES**



**ORDENANTZAK
ORDENANZAS**



**ZERGA AHALMENA
CAPACIDAD FISCAL**



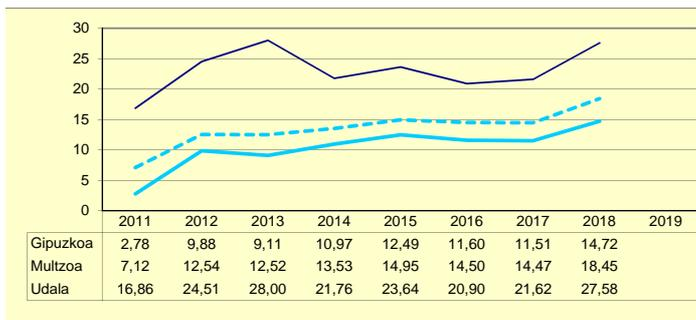
Udala Multzoa Gipuzkoa

BEASAIN

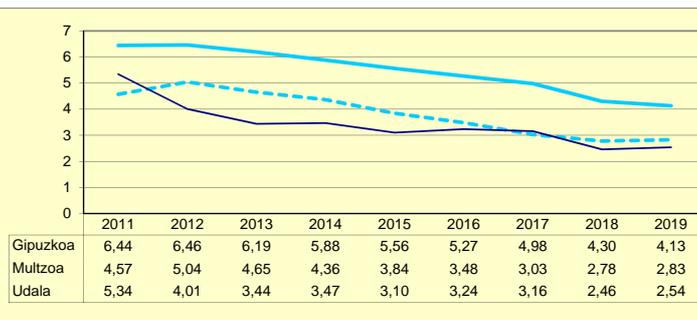
Biztanleak: 13.881 habitantes

	2011	2012	2013	2014	2015	2016	2017	2018	2019	
AU GORD	22,20	28,52	31,44	25,23	26,75	24,14	24,77	30,05		AHO BRU
LEG ZOR	5,34	4,01	3,44	3,47	3,10	3,24	3,16	2,46	2,54	NIV END
AU GARB	16,86	24,51	28,00	21,76	23,64	20,90	21,62	27,58		AHO NET
ZOR MUG	75,94	85,94	89,05	86,24	88,40	86,58	87,26	91,81	90,80	MAR END
ZOR BIZ	59,29	39,93	33,34	30,12	24,16	22,09	18,41	14,66	12,64	DEU VIV
LANGILE	29,79	25,85	25,49	28,12	27,17	27,87	27,25	24,84		PERSONA
AZPIKON	19,84	19,90	18,58	21,07	20,26	18,86	19,30	18,39		SUBCONT
DIRULAG	7,88	7,11	7,79	8,23	7,98	8,08	7,98	7,38		SUBVENC
FUNTZIO	69,92	64,37	60,77	66,55	65,28	67,78	67,25	62,57		FUNCION
INB G L	119,20	211,19	166,92	196,63	151,31	142,22	154,42	138,92		INV N A
INB G G	204,57	221,56	186,26	236,53	190,52	160,91	174,54	155,35		INV N T
INB M L	10,19	19,44	15,50	17,03	12,91	12,72	13,45	12,35		N INV A
INB M G	17,48	20,39	17,30	20,49	16,25	14,39	15,20	13,81		N INV T
K T MEN	41,73	4,68	10,38	16,87	20,58	11,62	11,53	10,57		DEP T K
MAI MEN	0,00	0,00	0,00	0,00	0,00	0,00	0,00	0,00		DEP PRE
PRE FIS	391,92	398,56	479,64	453,57	476,02	441,89	484,39	510,40		PRE FIS
ORDENAN	59,45	59,45	57,42	58,17	58,17	58,17	56,98	56,98	58,02	ORDENAN
Z AHALM	67,56	68,58	71,96	74,20	73,07	73,99	75,19	77,30	70,94	CAP FIS
T A MEN	56,77	58,65	54,20	57,58	53,39	57,83	57,79	59,20		DEP T C
APART S	5,68	4,84	10,79	3,65	8,03	6,39	5,08	6,94		ING EXT
KOB MAI	94,80	95,62	94,99	95,46	95,72	96,85	92,60	96,18	96,51	NIV COB
GODG	42,90	35,22	44,01	44,31	45,96	57,98	61,01	72,32		RTGG
LIKIDEZ	6,59	4,87	2,47	3,28	2,32	2,61	0,23	0,13		LIQUIDE

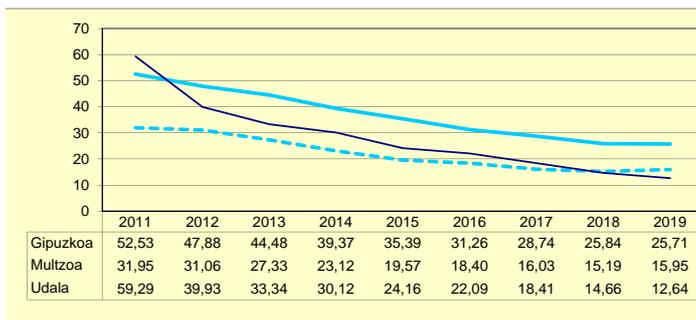
AURREZKI GARBIA AHORRO NETO



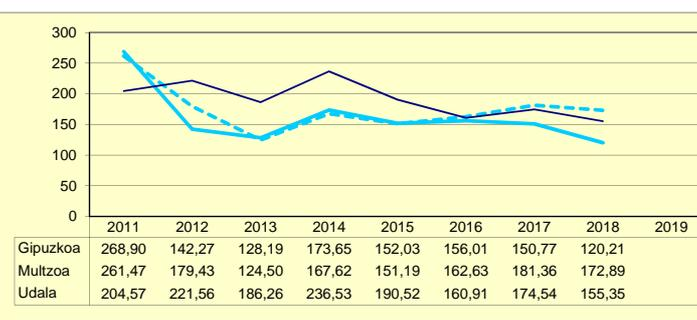
LEGEZKO ZORPETZE-MAILA NIVEL DE ENDEUDAMIENTO LEGAL



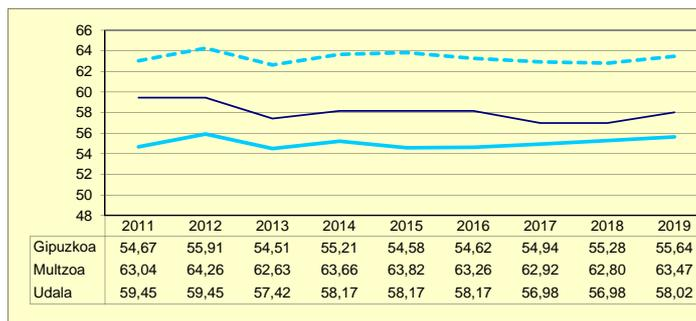
ZOR BIZIA DEUDA VIVA



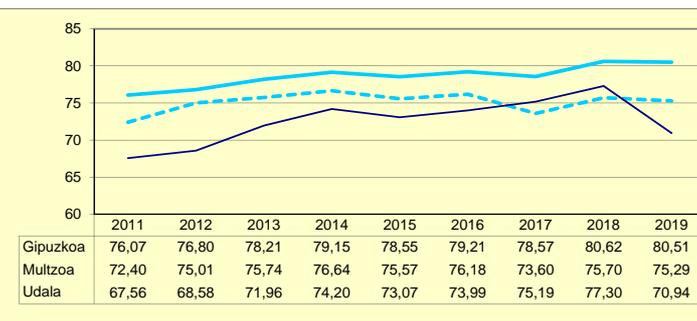
INBERTSIO GARBIAK, GUZTIRA INVERSIONES NETAS TOTALES



ORDENANTZAK ORDENANZAS



ZERGA AHALMENA CAPACIDAD FISCAL



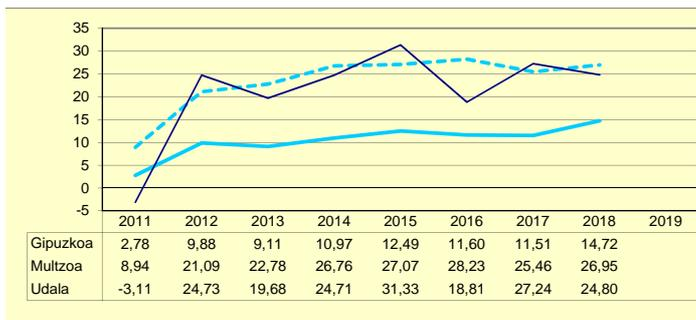
Udala Multzoa Gipuzkoa

BEIZAMA

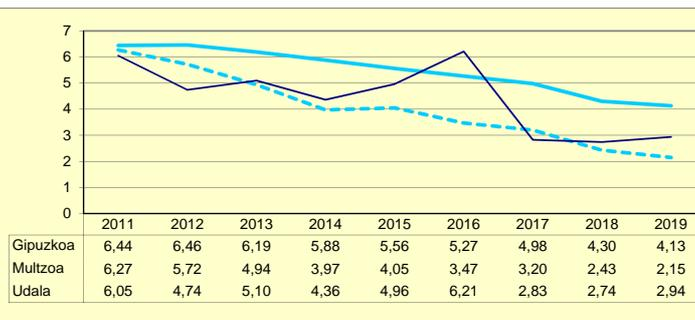
Biztanleak: 151 habitantes

	2011	2012	2013	2014	2015	2016	2017	2018	2019	
AU GORD	2,95	29,47	24,79	29,07	36,29	25,02	30,08	27,55		AHO BRU
LEG ZOR	6,05	4,74	5,10	4,36	4,96	6,21	2,83	2,74	2,94	NIV END
AU GARB	-3,11	24,73	19,68	24,71	31,33	18,81	27,24	24,80		AHO NET
ZOR MUG	0,00	83,92	79,42	85,00	86,34	75,17	90,58	90,04	87,35	MAR END
ZOR BIZ	56,72	42,71	44,81	34,56	35,40	25,71	21,28	18,16	16,79	DEU VIV
LANGILE	33,53	24,48	26,55	29,14	27,67	36,64	32,08	28,45		PERSONA
AZPIKON	31,00	22,43	20,75	17,40	7,41	3,13	3,43	6,38		SUBCONT
DIRULAG	4,52	0,76	0,12	0,66	0,72	1,17	0,98	1,47		SUBVENC
FUNTZIO	92,53	69,77	75,09	70,27	63,00	73,80	68,94	70,99		FUNCION
INB G L	150,05	197,41	94,61	316,16	305,87	310,64	113,27	385,73		INV N A
INB G G	1.833,32	314,65	351,27	468,70	457,03	527,47	142,78	647,97		INV N T
INB M L	4,46	10,71	5,04	15,17	17,40	16,04	8,45	19,04		N INV A
INB M G	54,45	17,06	18,71	22,49	26,00	27,23	10,66	31,99		N INV T
K T MEN	91,82	37,26	73,07	32,55	33,07	41,11	20,67	40,47		DEP T K
MAI MEN	18,79	0,00	0,00	0,00	0,00	0,00	0,00	0,00		DEP PRE
PRE FIS	162,48	229,86	286,94	269,49	280,16	262,40	268,79	337,25		PRE FIS
ORDENAN	31,70	32,19	31,87	32,47	30,90	30,90	30,98	31,10	31,10	ORDENAN
Z AHALM	89,44	90,19	96,63	97,91	95,46	97,80	108,94	125,19	130,79	CAP FIS
T A MEN	79,32	84,43	76,51	81,14	82,97	77,87	80,41	77,06		DEP T C
APART S	8,52	3,56	6,74	2,12	1,76	3,34	3,24	5,97		ING EXT
KOB MAI	90,67	87,92	79,17	95,27	90,50	93,24	95,89	94,68	94,77	NIV COB
GODG	0,25	4,54	17,98	24,52	41,18	35,48	57,20	59,26		RTGG
LIKIDEZ	0,23	0,20	0,05	0,03	0,02	0,00	0,00	0,00		LIQUIDE

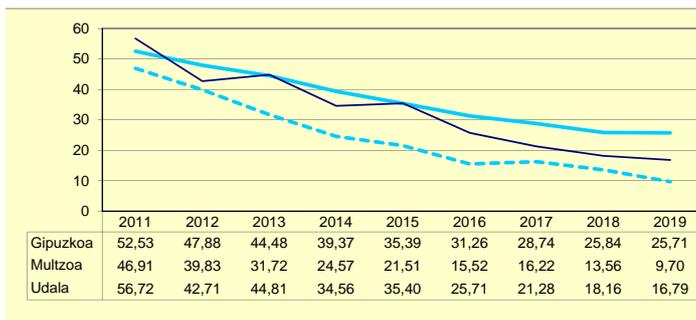
**AURREZKI GARBIA
AHORRO NETO**



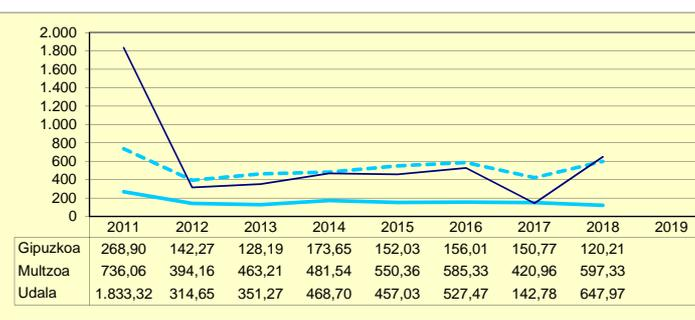
**LEGEZKO ZORPETZE-MAILA
NIVEL DE ENDEUDAMIENTO LEGAL**



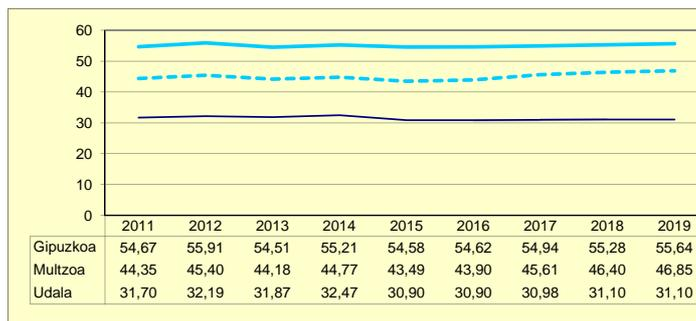
**ZOR BIZIA
DEUDA VIVA**



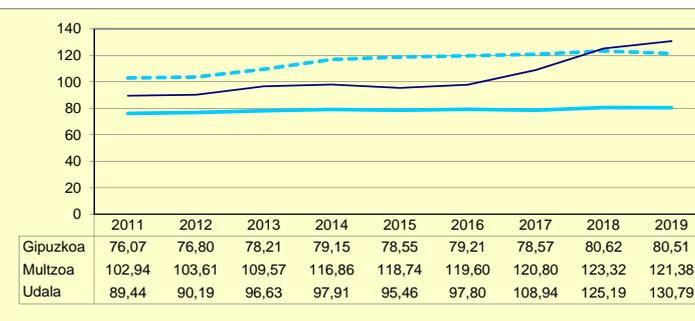
**INBERTSIO GARBIAK, GUZTIRA
INVERSIONES NETAS TOTALES**



**ORDENANTZAK
ORDENANZAS**



**ZERGA AHALMENA
CAPACIDAD FISCAL**



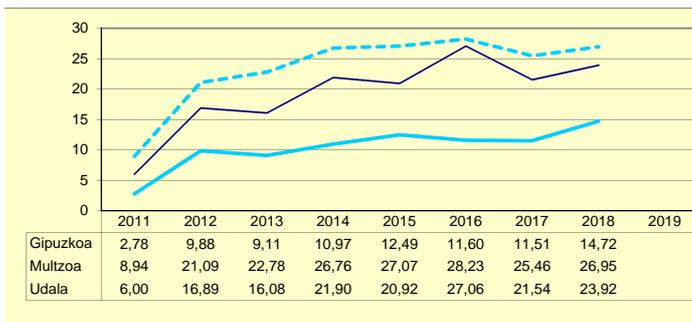
Udala Multzoa Gipuzkoa

BELAUNTZA

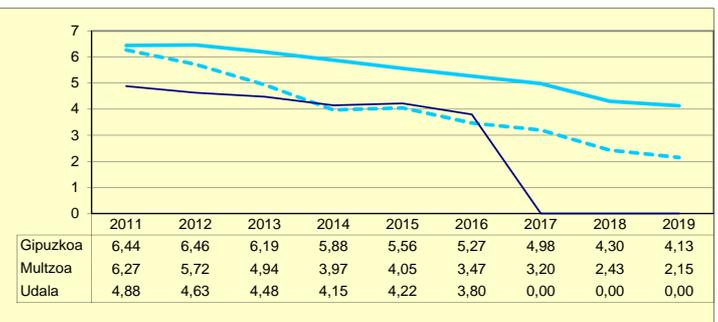
Biztanleak: 239 habitantes

	2011	2012	2013	2014	2015	2016	2017	2018	2019	
AU GORD	10,89	21,53	20,56	26,05	25,14	30,86	21,54	23,85		AHO BRU
LEG ZOR	4,88	4,63	4,48	4,15	4,22	3,80	0,00	0,00	0,00	NIV END
AU GARB	6,00	16,89	16,08	21,90	20,92	27,06	21,54	23,92		AHO NET
ZOR MUG	55,16	78,48	78,20	84,06	83,21	87,69	100,00	100,00	100,00	MAR END
ZOR BIZ	36,11	29,55	25,48	19,48	15,74	0,00	0,00	0,00	0,00	DEU VIV
LANGILE	42,58	35,99	37,71	36,11	35,98	34,82	43,59	42,88		PERSONA
AZPIKON	6,99	6,03	6,75	6,46	11,57	10,70	10,68	9,97		SUBCONT
DIRULAG	1,29	0,81	0,85	0,21	1,45	0,48	1,15	1,13		SUBVENC
FUNTZIO	87,83	77,67	78,59	73,74	73,40	68,66	77,30	74,95		FUNCION
INB G L	49,58	47,03	182,54	209,20	265,37	318,20	212,41	198,82		INV N A
INB G G	806,36	388,37	534,19	507,91	734,03	542,82	365,11	445,72		INV N T
INB M L	2,56	3,17	10,86	12,85	13,99	16,39	12,47	11,05		N INV A
INB M G	41,56	26,14	31,78	31,21	38,70	27,96	21,43	24,78		N INV T
K T MEN	93,85	87,89	65,83	58,81	63,85	41,38	41,82	55,39		DEP T K
MAI MEN	0,00	0,00	0,00	0,00	0,00	0,00	0,00	0,00		DEP PRE
PRE FIS	358,06	386,31	398,66	476,78	460,85	636,14	642,52	670,87		PRE FIS
ORDENAN	44,59	44,87	41,96	42,07	42,07	42,07	41,88	42,02	42,21	ORDENAN
Z AHALM	130,30	133,20	140,00	150,11	156,55	168,86	149,05	164,55	150,67	CAP FIS
T A MEN	65,75	66,24	67,18	64,44	65,84	57,61	59,93	61,28		DEP T C
APART S	2,49	3,85	3,09	4,32	3,72	7,87	4,38	4,76		ING EXT
KOB MAI	84,74	84,25	83,12	86,11	84,54	85,76	82,43	87,01	88,00	NIV COB
GODG	28,48	34,74	30,73	35,45	39,01	32,12	40,51	52,34		RTGG
LIKIDEZ	1,68	0,58	0,17	0,04	0,02	0,00	0,00	0,00		LIQUIDE

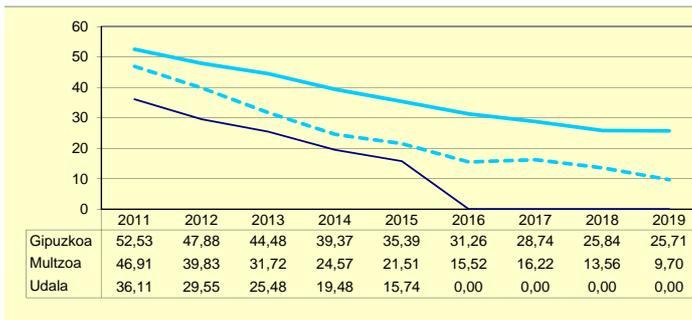
**AURREZKI GARBIA
AHORRO NETO**



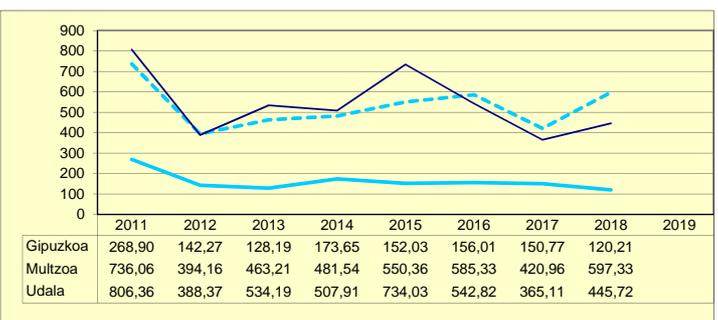
**LEGEZKO ZORPETZE-MAILA
NIVEL DE ENDEUDAMIENTO LEGAL**



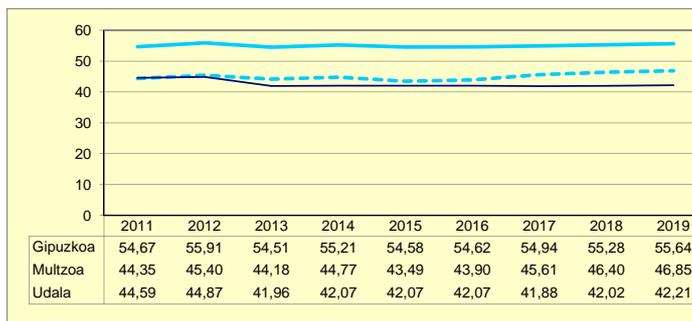
**ZOR BIZIA
DEUDA VIVA**



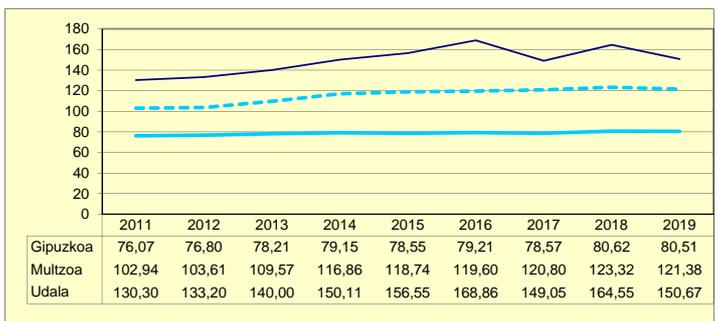
**INBERTSIO GARBIAK, GUZTIRA
INVERSIONES NETAS TOTALES**



**ORDENANTZAK
ORDENANZAS**



**ZERGA AHALMENA
CAPACIDAD FISCAL**



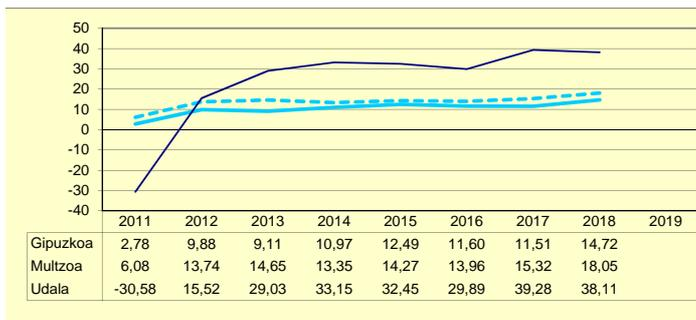
Udala Multzoa Gipuzkoa

BERASTEGI

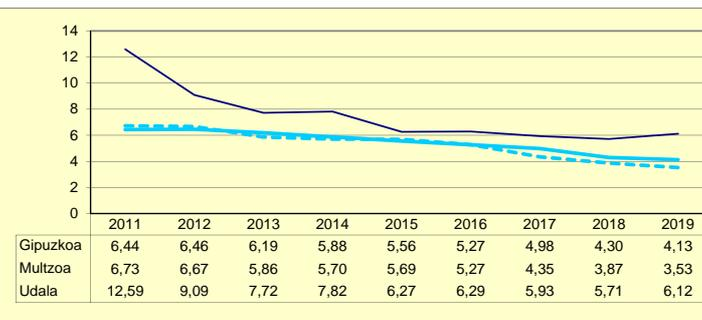
Biztanleak: 1.081 habitantes

	2011	2012	2013	2014	2015	2016	2017	2018	2019	
AU GORD	-17,99	24,61	36,76	40,97	38,72	36,19	45,21	43,82		AHO BRU
LEG ZOR	12,59	9,09	7,72	7,82	6,27	6,29	5,93	5,71	6,12	NIV END
AU GARB	-30,58	15,52	29,03	33,15	32,45	29,89	39,28	38,11		AHO NET
ZOR MUG	0,00	63,08	78,99	80,92	83,82	82,61	86,88	86,98	83,05	MAR END
ZOR BIZ	129,17	85,06	71,44	65,79	58,49	53,89	45,90	39,37	36,99	DEU VIV
LANGILE	29,76	23,59	22,97	18,04	23,75	28,38	24,49	25,32		PERSONA
AZPIKON	20,10	17,41	14,29	14,22	13,28	8,41	6,04	7,59		SUBCONT
DIRULAG	6,42	1,23	1,34	2,56	2,54	2,41	2,37	2,30		SUBVENC
FUNTZIO	111,57	74,16	61,90	56,47	58,74	61,40	52,42	53,89		FUNCION
INB G L	926,62	108,61	70,00	172,07	693,97	262,33	685,84	358,41		INV N A
INB G G	987,15	208,57	70,00	172,33	711,64	279,72	703,20	375,76		INV N T
INB M L	48,24	9,54	7,31	17,72	45,46	23,95	47,35	30,80		N INV A
INB M G	51,40	18,31	7,31	17,75	46,62	25,54	48,55	32,29		N INV T
K T MEN	6,13	47,93	0,00	0,00	2,48	6,22	2,47	4,62		DEP T K
MAI MEN	104,54	0,00	0,00	0,00	0,00	0,00	0,00	0,00		DEP PRE
PRE FIS	242,01	394,65	483,72	390,88	348,06	393,50	345,99	330,81		PRE FIS
ORDENAN	37,86	42,15	40,65	41,10	41,32	41,86	39,62	40,11	40,51	ORDENAN
Z AHALM	89,24	89,52	98,68	103,47	99,44	98,80	101,71	102,40	103,96	CAP FIS
T A MEN	63,52	59,44	56,04	63,39	69,31	64,74	70,53	73,23		DEP T C
APART S	1,25	4,14	3,54	5,70	2,89	9,26	3,22	2,38		ING EXT
KOB MAI	96,35	97,21	97,28	95,32	96,85	97,57	96,42	95,10	96,27	NIV COB
GODG	21,08	16,34	33,64	52,09	21,63	31,21	14,12	23,20		RTGG
LIKIDEZ	0,49	0,99	0,36	1,82	4,99	0,70	0,20	0,00		LIQUIDE

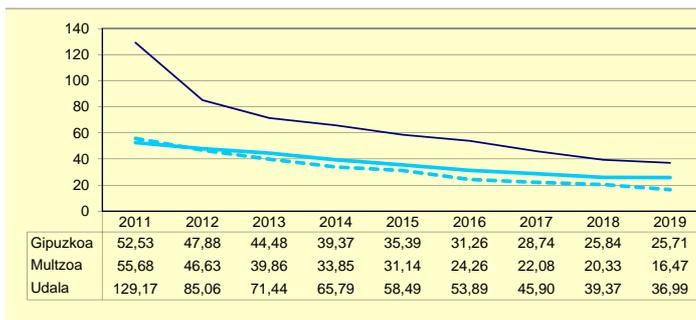
**AURREZKI GARBIA
AHORRO NETO**



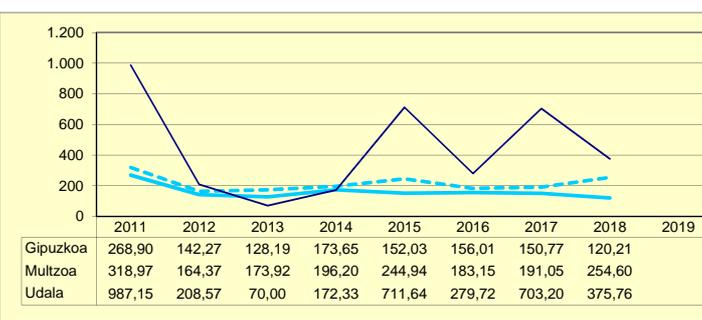
**LEGEZKO ZORPETZE-MAILA
NIVEL DE ENDEUDAMIENTO LEGAL**



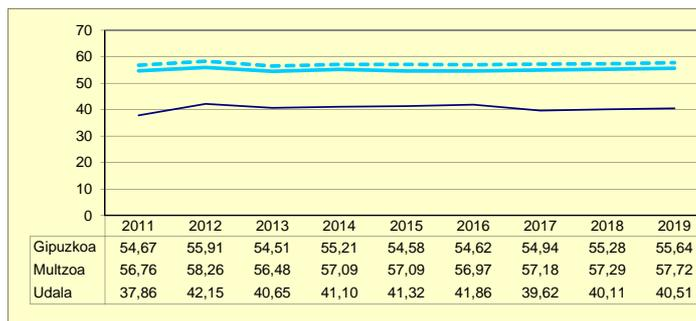
**ZOR BIZIA
DEUDA VIVA**



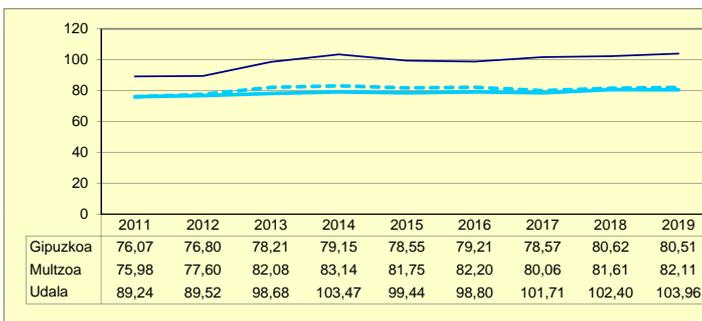
**INBERTSIO GARBIAK, GUZTIRA
INVERSIONES NETAS TOTALES**



**ORDENANTZAK
ORDENANZAS**



**ZERGA AHALMENA
CAPACIDAD FISCAL**



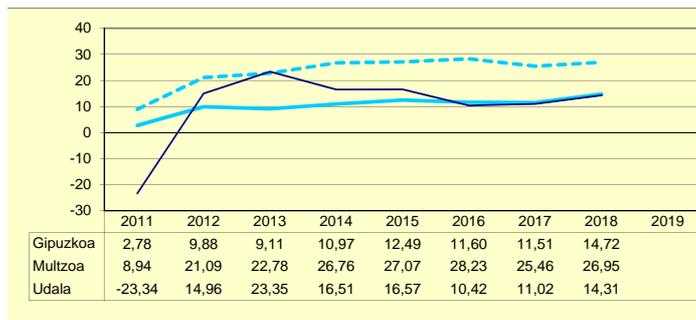
Udala Multzoa Gipuzkoa

BERROBI

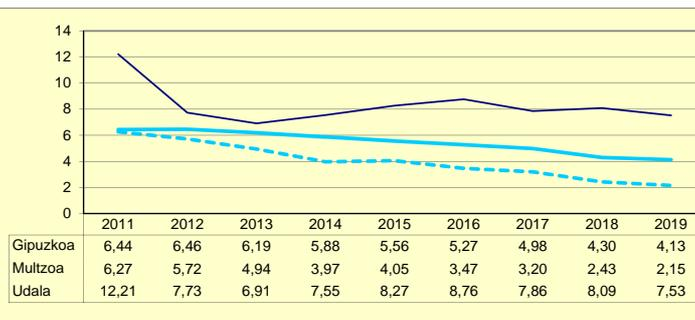
Biztanleak: 602 habitantes

	2011	2012	2013	2014	2015	2016	2017	2018	2019	
AU GORD	-11,13	22,69	30,26	24,07	24,84	19,18	18,89	22,40		AHO BRU
LEG ZOR	12,21	7,73	6,91	7,55	8,27	8,76	7,86	8,09	7,53	NIV END
AU GARB	-23,34	14,96	23,35	16,51	16,57	10,42	11,02	14,31		AHO NET
ZOR MUG	0,00	65,92	77,17	68,61	66,70	54,32	58,37	63,88	69,83	MAR END
ZOR BIZ	120,52	69,37	60,33	59,43	57,94	53,29	40,36	33,80	24,25	DEU VIV
LANGILE	38,00	23,80	28,44	33,40	36,45	37,63	38,01	37,95		PERSONA
AZPIKON	28,39	21,94	17,07	17,31	10,64	11,20	7,67	5,86		SUBCONT
DIRULAG	3,45	6,61	5,22	6,34	3,75	3,58	3,69	4,00		SUBVENC
FUNTZIO	107,68	70,70	64,53	69,59	71,41	77,24	77,42	73,60		FUNCION
INB G L	57,17	8,21	137,50	258,84	99,60	234,41	72,68	109,75		INV N A
INB G G	67,42	133,45	269,77	393,15	153,63	443,22	332,32	158,84		INV N T
INB M L	5,97	0,72	11,02	19,67	10,57	18,74	5,99	11,45		N INV A
INB M G	7,04	11,74	21,62	29,87	16,30	35,44	27,38	16,57		N INV T
K T MEN	15,20	93,85	49,03	34,16	35,17	47,11	78,13	30,90		DEP T K
MAI MEN	240,57	0,00	0,00	0,00	0,00	0,00	0,00	0,00		DEP PRE
PRE FIS	173,22	303,92	345,35	228,94	194,96	136,81	194,70	171,92		PRE FIS
ORDENAN	39,44	39,44	37,22	39,93	39,93	39,93	39,76	39,76	42,99	ORDENAN
Z AHALM	83,52	85,15	87,72	87,79	63,08	64,64	65,38	64,16	65,66	CAP FIS
T A MEN	71,64	67,50	67,90	75,70	78,51	83,72	79,19	80,46		DEP T C
APART S	3,37	5,60	2,74	3,29	5,14	1,08	3,74	1,76		ING EXT
KOB MAI	96,64	97,12	95,74	88,66	83,97	86,74	95,01	94,00	97,15	NIV COB
GODG	-7,34	5,80	12,98	6,24	13,52	0,11	4,10	6,78		RTGG
LIKIDEZ	0,00	0,00	0,00	0,00	0,00	0,00	1,09	0,00		LIQUIDE

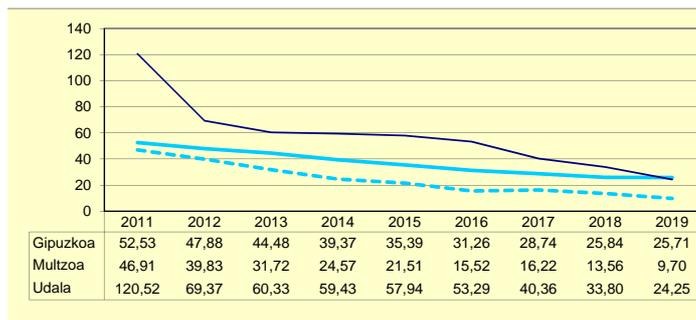
**AURREZKI GARBIA
AHORRO NETO**



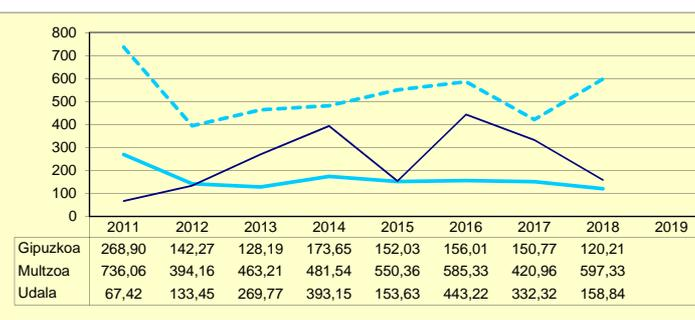
**LEGEZKO ZORPETZE-MAILA
NIVEL DE ENDEUDAMIENTO LEGAL**



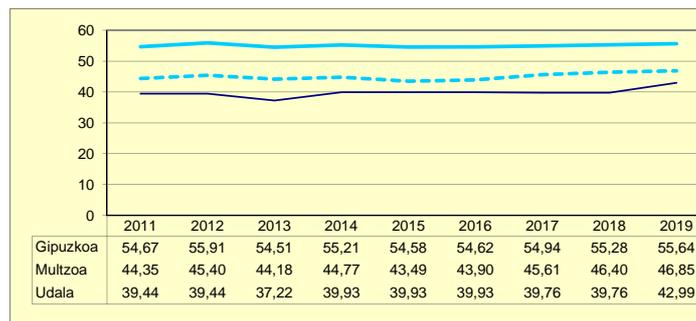
**ZOR BIZIA
DEUDA VIVA**



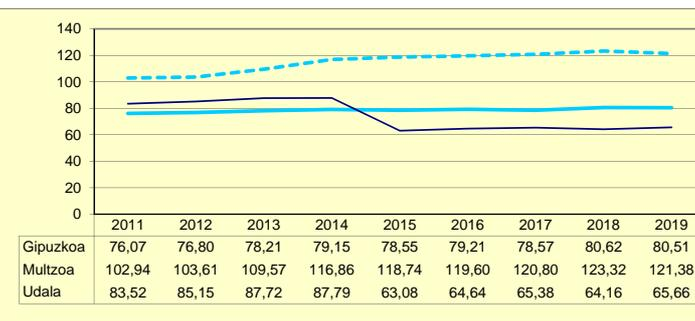
**INBERTSIO GARBIAK, GUZTIRA
INVERSIONES NETAS TOTALES**



**ORDENANTZAK
ORDENANZAS**



**ZERGA AHALMENA
CAPACIDAD FISCAL**



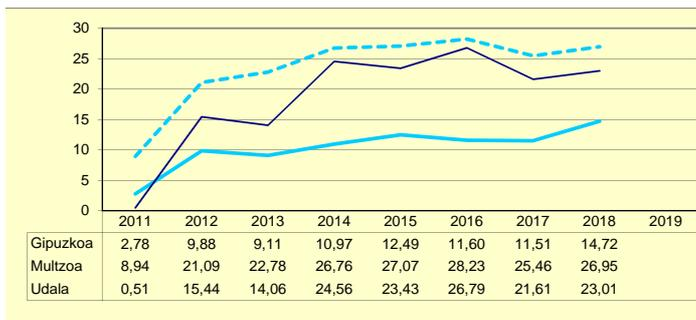
Udala Multzoa Gipuzkoa

BIDANIA-GOITAZ

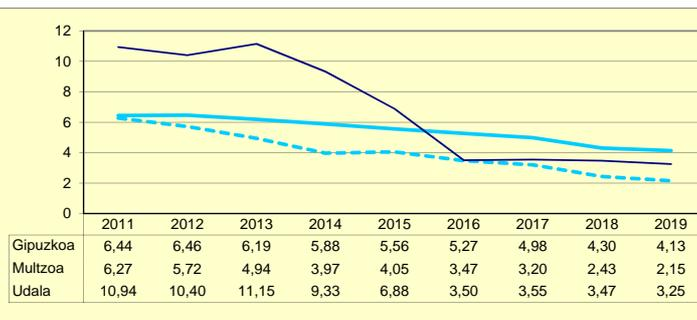
Biztanleak: 508 habitantes

	2011	2012	2013	2014	2015	2016	2017	2018	2019	
AU GORD	11,45	25,84	25,21	33,90	30,30	30,29	25,17	26,48		AHO BRU
LEG ZOR	10,94	10,40	11,15	9,33	6,88	3,50	3,55	3,47	3,25	NIV END
AU GARB	0,51	15,44	14,06	24,56	23,43	26,79	21,61	23,01		AHO NET
ZOR MUG	4,43	59,75	55,78	72,46	77,31	88,45	85,88	86,89	87,03	MAR END
ZOR BIZ	64,96	51,56	46,50	33,84	29,56	24,64	21,64	17,83	13,56	DEU VIV
LANGILE	23,20	18,92	25,56	22,45	28,25	23,65	26,93	24,43		PERSONA
AZPIKON	17,32	17,73	5,34	3,92	4,90	7,01	4,94	5,82		SUBCONT
DIRULAG	5,01	3,54	4,28	4,30	3,34	3,02	3,08	3,05		SUBVENC
FUNTZIO	83,54	70,62	70,51	61,80	66,36	66,70	71,75	70,48		FUNCION
INB G L	11,91	84,39	80,85	231,97	370,71	300,83	171,80	129,84		INV N A
INB G G	771,15	531,51	289,45	434,73	492,06	435,74	229,78	302,05		INV N T
INB M L	0,59	5,07	5,76	16,34	26,21	21,84	13,91	9,67		N INV A
INB M G	38,17	31,93	20,61	30,63	34,78	31,63	18,60	22,50		N INV T
K T MEN	98,46	84,12	72,07	46,64	24,66	30,96	25,23	57,01		DEP T K
MAI MEN	0,00	0,00	0,00	0,00	0,00	0,00	0,00	0,00		DEP PRE
PRE FIS	319,12	364,08	443,26	486,21	421,09	479,46	438,81	423,45		PRE FIS
ORDENAN	53,29	53,49	50,20	49,64	49,64	49,64	49,64	49,71	49,88	ORDENAN
Z AHALM	72,86	71,47	84,22	87,38	87,97	89,72	95,83	96,95	95,83	CAP FIS
T A MEN	69,33	68,15	58,16	56,30	60,28	58,00	61,54	63,61		DEP T C
APART S	1,41	2,72	3,42	5,12	3,04	9,52	4,32	2,52		ING EXT
KOB MAI	96,18	94,54	94,75	94,12	96,05	92,46	96,05	95,20	96,67	NIV COB
GODG	-6,10	-1,21	0,88	7,82	0,84	4,23	13,94	26,78		RTGG
LIKIDEZ	0,07	0,01	0,01	0,01	0,01	0,00	0,00	0,00		LIQUIDE

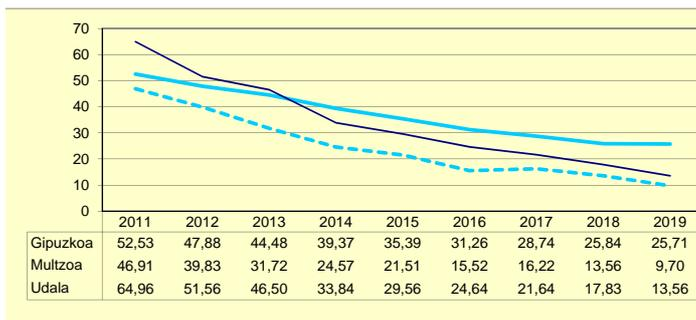
**AURREZKI GARBIA
AHORRO NETO**



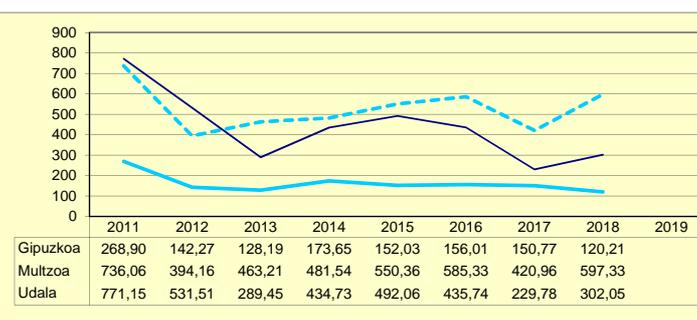
**LEGEZKO ZORPETZE-MAILA
NIVEL DE ENDEUDAMIENTO LEGAL**



**ZOR BIZIA
DEUDA VIVA**



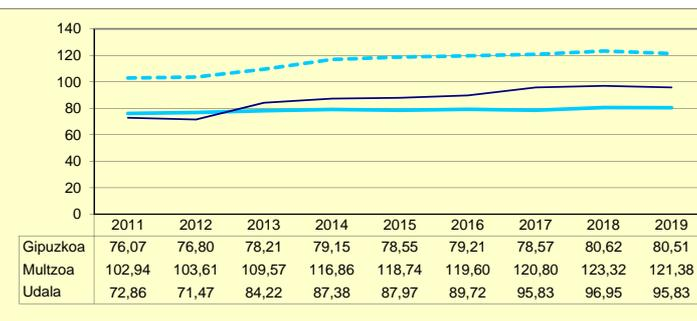
**INBERTSIO GARBIAK, GUZTIRA
INVERSIONES NETAS TOTALES**



**ORDENANTZAK
ORDENANZAS**



**ZERGA AHALMENA
CAPACIDAD FISCAL**



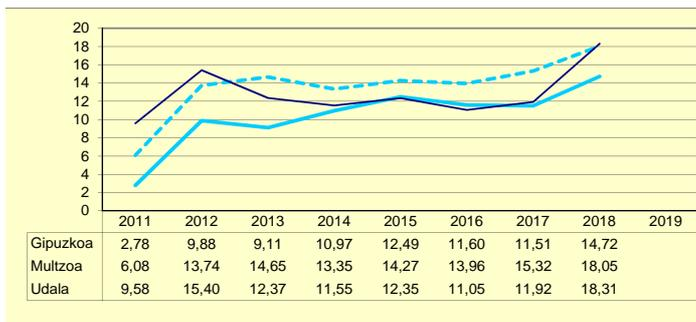
Udala Murtzoa Gipuzkoa

ZEGAMA

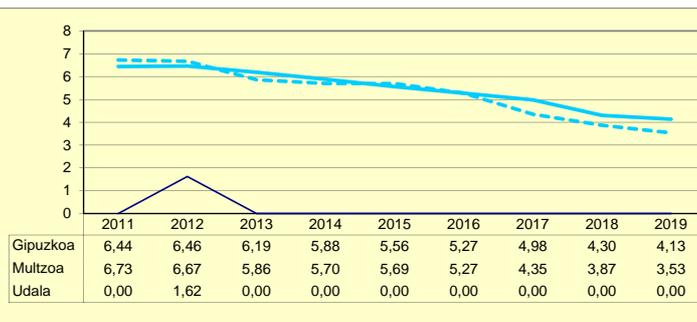
Biztanleak: 1.519 habitantes

	2011	2012	2013	2014	2015	2016	2017	2018	2019	
AU GORD	9,58	17,03	12,37	11,55	12,35	11,05	11,92	18,31		AHO BRU
LEG ZOR	0,00	1,62	0,00	0,00	0,00	0,00	0,00	0,00	0,00	NIV END
AU GARB	9,58	15,40	12,37	11,55	12,35	11,05	11,92	18,31		AHO NET
ZOR MUG	100,00	90,46	100,00	100,00	100,00	100,00	100,00	100,00	100,00	MAR END
ZOR BIZ	12,49	11,79	0,00	0,00	0,00	0,00	0,00	0,00	0,00	DEU VIV
LANGILE	21,82	19,00	19,99	21,22	19,98	19,10	19,41	16,82		PERSONA
AZPIKON	14,62	13,19	13,71	13,24	18,97	18,99	17,23	16,96		SUBCONT
DIRULAG	21,75	22,43	19,14	19,60	6,25	6,71	6,10	6,18		SUBVENC
FUNTZIO	68,67	60,54	68,49	68,85	81,40	82,24	81,98	75,51		FUNCION
INB G L	448,51	-59,86	80,67	86,54	119,91	-30,57	105,29	148,98		INV N A
INB G G	705,48	62,76	243,58	234,11	209,89	152,49	270,74	197,76		INV N T
INB M L	26,65	-5,59	5,89	6,66	9,34	-2,36	7,37	11,03		N INV A
INB M G	41,91	5,86	17,77	18,01	16,34	11,79	18,94	14,64		N INV T
K T MEN	36,42	195,37	66,88	63,03	42,87	120,05	61,11	24,67		DEP T K
MAI MEN	18,25	0,00	0,00	0,00	0,00	0,00	0,00	0,00		DEP PRE
PRE FIS	327,67	335,46	341,42	336,67	356,88	361,23	418,74	421,87		PRE FIS
ORDENAN	57,23	58,54	56,53	56,99	56,99	56,99	56,99	57,18	58,00	ORDENAN
Z AHALM	65,77	67,58	68,50	70,20	71,76	72,67	74,43	77,39	76,90	CAP FIS
T A MEN	64,06	65,73	65,82	67,11	65,92	66,71	63,25	63,61		DEP T C
APART S	3,40	3,80	3,77	3,55	4,82	5,01	7,82	5,32		ING EXT
KOB MAI	94,71	93,44	94,66	94,66	95,29	95,27	95,38	95,96	93,90	NIV COB
GODG	5,30	13,44	9,95	13,22	10,40	18,10	22,23	32,72		RTGG
LIKIDEZ	0,01	0,02	0,04	0,02	0,01	0,00	0,00	0,00		LIQUIDE

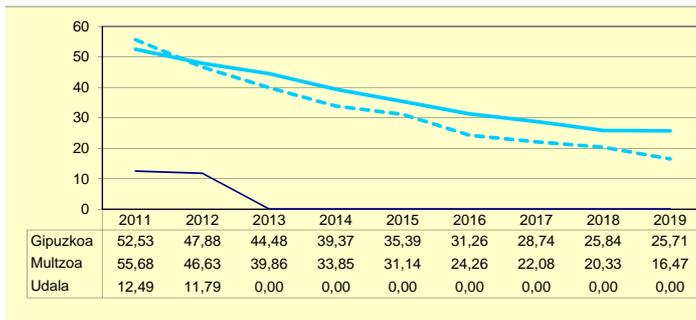
**AURREZKI GARBIA
AHORRO NETO**



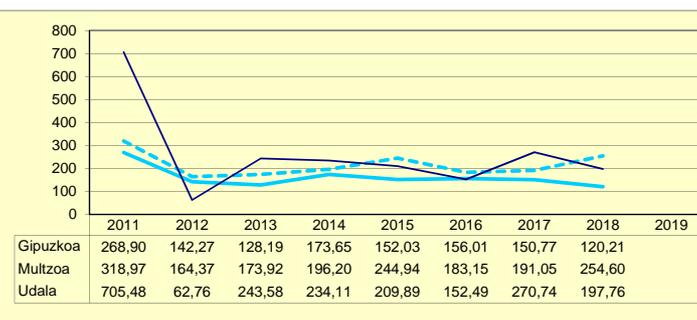
**LEGEZKO ZORPETZE-MAILA
NIVEL DE ENDEUDAMIENTO LEGAL**



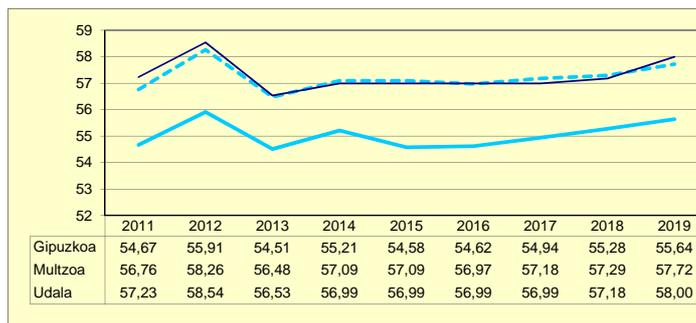
**ZOR BIZIA
DEUDA VIVA**



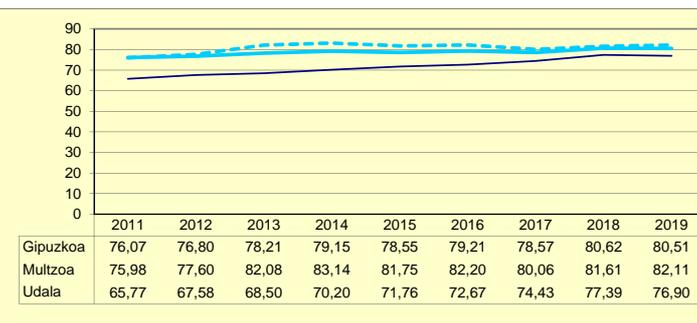
**INBERTSIO GARBIAK, GUZTIRA
INVERSIONES NETAS TOTALES**



**ORDENANTZAK
ORDENANZAS**



**ZERGA AHALMENA
CAPACIDAD FISCAL**



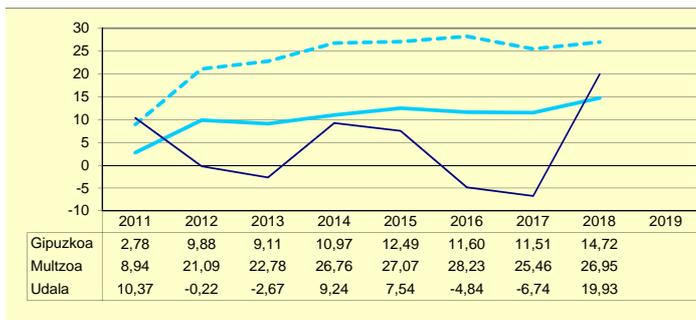
Udala Multzoa Gipuzkoa

ZERAIN

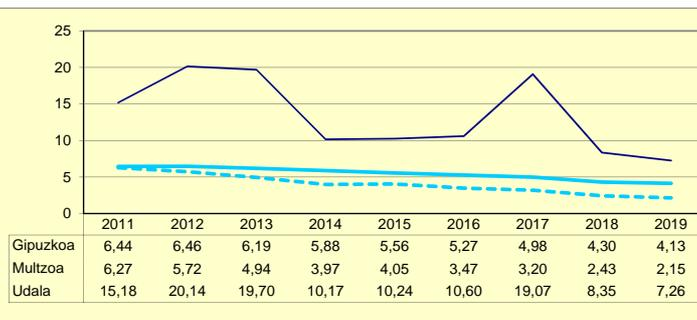
Biztanleak: 252 habitantes

	2011	2012	2013	2014	2015	2016	2017	2018	2019	
AU GORD	25,55	19,92	17,02	19,41	17,77	5,75	12,33	28,28		AHO BRU
LEG ZOR	15,18	20,14	19,70	10,17	10,24	10,60	19,07	8,35	7,26	NIV END
AU GARB	10,37	-0,22	-2,67	9,24	7,54	-4,84	-6,74	19,93		AHO NET
ZOR MUG	40,58	0,00	0,00	47,60	42,41	0,00	0,00	70,48	73,25	MAR END
ZOR BIZ	61,54	62,82	44,69	37,95	28,09	18,53	51,93	45,73	41,77	DEU VIV
LANGILE	26,06	28,34	26,94	33,64	29,70	34,96	39,19	37,26		PERSONA
AZPIKON	16,55	19,66	18,96	18,98	9,85	8,33	5,21	3,64		SUBCONT
DIRULAG	4,71	3,85	9,37	8,16	4,62	20,79	4,42	5,13		SUBVENC
FUNTZIO	69,75	76,23	73,60	72,43	77,60	73,46	83,25	66,59		FUNCION
INB G L	-386,47	871,89	242,06	160,01	309,39	150,38	338,73	92,37		INV N A
INB G G	4.653,27	4.125,78	2.135,82	653,40	813,37	530,41	627,57	416,21		INV N T
INB M L	-6,40	12,77	6,15	8,29	14,42	7,56	15,50	5,86		N INV A
INB M G	77,04	60,42	54,30	33,87	37,91	26,65	28,72	26,42		N INV T
K T MEN	108,31	78,85	88,67	75,51	61,96	71,65	44,44	73,89		DEP T K
MAI MEN	0,00	0,00	0,00	0,00	0,00	0,00	122,08	0,00		DEP PRE
PRE FIS	331,34	348,56	412,63	378,04	439,69	381,71	426,83	431,40		PRE FIS
ORDENAN	50,79	51,60	48,24	49,22	49,22	49,22	49,22	49,90	49,90	ORDENAN
Z AHALM	85,01	82,48	80,83	89,07	89,20	91,27	90,54	92,29	89,44	CAP FIS
T A MEN	62,98	66,52	70,10	70,62	67,08	70,19	68,05	69,54		DEP T C
APART S	2,04	5,37	3,61	3,13	3,09	1,56	4,41	4,43		ING EXT
KOB MAI	97,60	95,97	93,89	92,96	94,04	91,87	96,53	96,30	97,92	NIV COB
GODG	54,55	0,25	2,56	0,45	-13,60	-29,79	-7,37	2,46		RTGG
LIKIDEZ	2,09	1,31	0,02	0,02	-0,03	0,00	-0,17	0,00		LIQUIDE

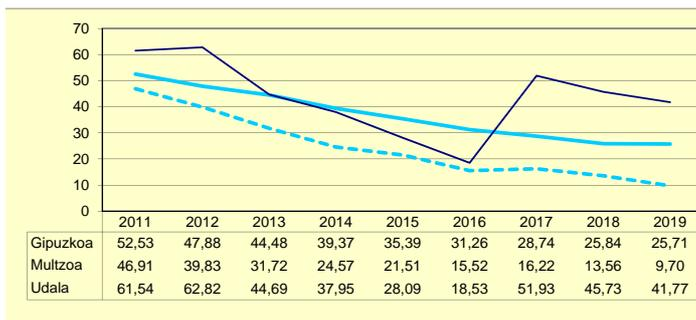
**AURREZKI GARBIA
AHORRO NETO**



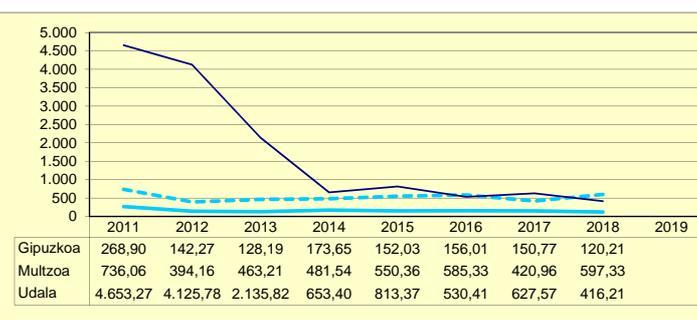
**LEGEZKO ZORPETZE-MAILA
NIVEL DE ENDEUDAMIENTO LEGAL**



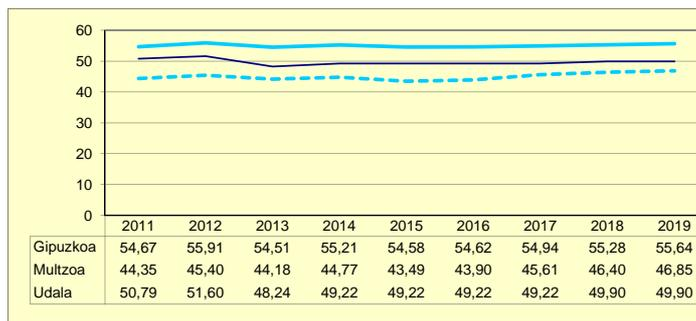
**ZOR BIZIA
DEUDA VIVA**



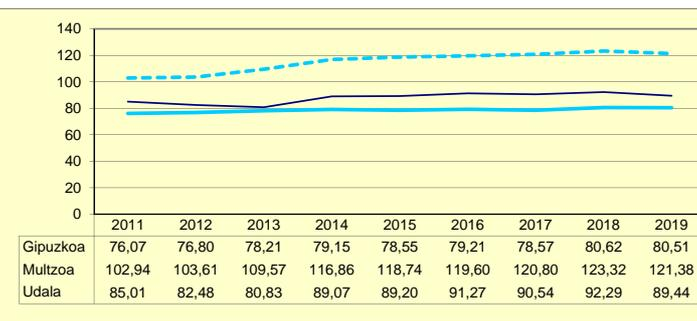
**INBERTSIO GARBIAK, GUZTIRA
INVERSIONES NETAS TOTALES**



**ORDENANTZAK
ORDENANZAS**



**ZERGA AHALMENA
CAPACIDAD FISCAL**



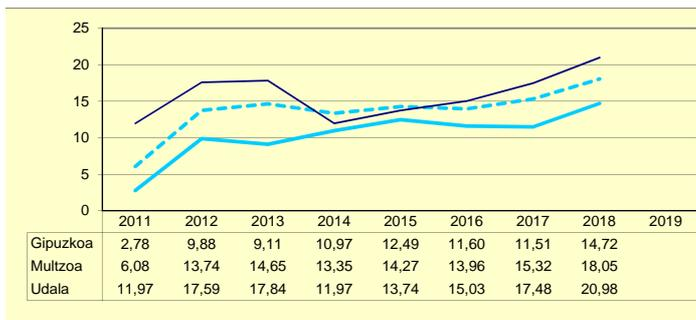
Udala Multzoa Gipuzkoa

ZESTOA

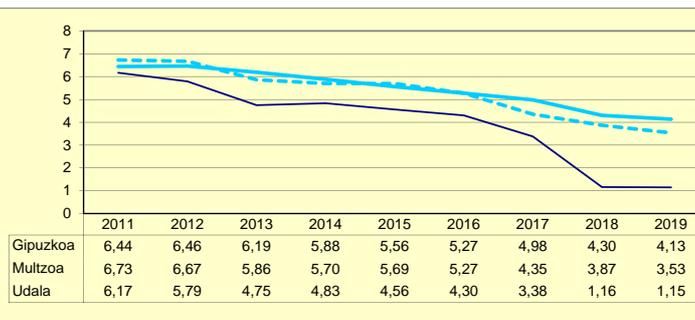
Biztanleak: 3.725 habitantes

	2011	2012	2013	2014	2015	2016	2017	2018	2019	
AU GORD	18,14	23,37	22,59	16,80	18,30	19,33	20,86	22,14		AHO BRU
LEG ZOR	6,17	5,79	4,75	4,83	4,56	4,30	3,38	1,16	1,15	NIV END
AU GARB	11,97	17,59	17,84	11,97	13,74	15,03	17,48	20,98		AHO NET
ZOR MUG	66,00	75,24	78,99	71,24	75,07	77,76	83,79	94,76	94,85	MAR END
ZOR BIZ	37,16	31,35	25,04	20,73	15,21	10,12	6,33	4,84	3,95	DEU VIV
LANGILE	33,97	31,73	35,11	37,43	34,90	34,35	32,72	32,26		PERSONA
AZPIKON	18,00	16,98	15,75	17,76	8,90	8,96	3,72	3,02		SUBCONT
DIRULAG	5,58	5,28	4,61	5,50	6,59	6,51	13,12	13,80		SUBVENC
FUNTZIO	76,28	71,35	72,80	77,70	75,11	74,16	66,02	64,06		FUNCION
INB G L	137,33	85,64	108,28	174,94	200,90	148,20	161,97	360,03		INV N A
INB G G	164,21	101,47	163,76	184,74	203,42	174,33	224,57	486,34		INV N T
INB M L	9,90	7,36	8,49	13,52	15,16	11,08	11,45	21,31		N INV A
INB M G	11,84	8,71	12,84	14,28	15,35	13,03	15,88	28,79		N INV T
K T MEN	16,37	15,60	33,88	5,30	1,24	14,99	27,87	25,97		DEP T K
MAI MEN	0,00	0,00	0,00	0,00	0,00	0,00	0,00	0,00		DEP PRE
PRE FIS	626,84	576,67	644,20	552,66	598,99	655,13	635,64	669,02		PRE FIS
ORDENAN	60,54	60,81	58,72	58,87	58,87	58,87	58,27	58,27	58,27	ORDENAN
Z AHALM	88,58	91,56	92,07	93,05	84,68	85,34	88,75	91,86	92,34	CAP FIS
T A MEN	46,08	50,15	48,10	53,70	52,36	50,23	51,22	53,92		DEP T C
APART S	6,23	3,63	2,24	1,12	3,42	3,89	5,43	5,61		ING EXT
KOB MAI	85,84	91,65	84,77	83,26	87,56	90,51	91,83	94,36	94,30	NIV COB
GODG	20,89	28,51	32,90	31,54	25,40	28,12	34,82	28,52		RTGG
LIKIDEZ	0,08	5,07	3,27	9,17	2,33	2,98	0,03	0,09		LIQUIDE

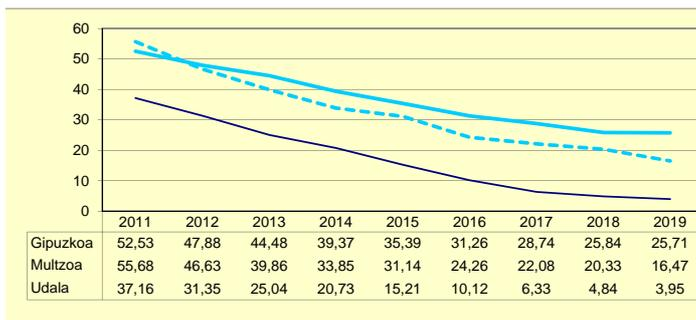
**AURREZKI GARBIA
AHORRO NETO**



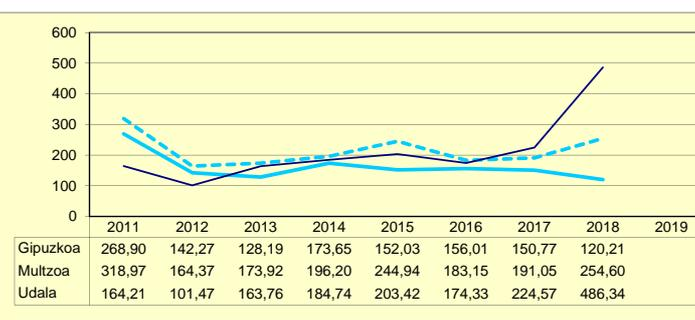
**LEGEZKO ZORPETZE-MAILA
NIVEL DE ENDEUDAMIENTO LEGAL**



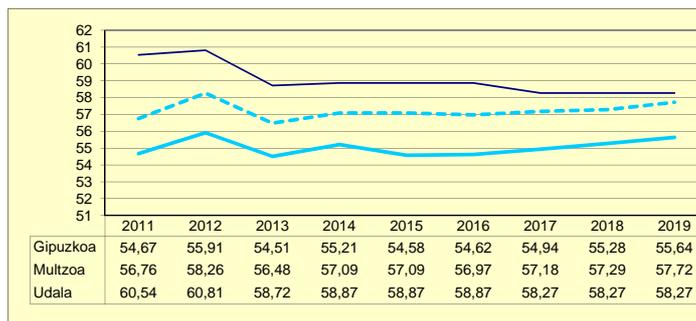
**ZOR BIZIA
DEUDA VIVA**



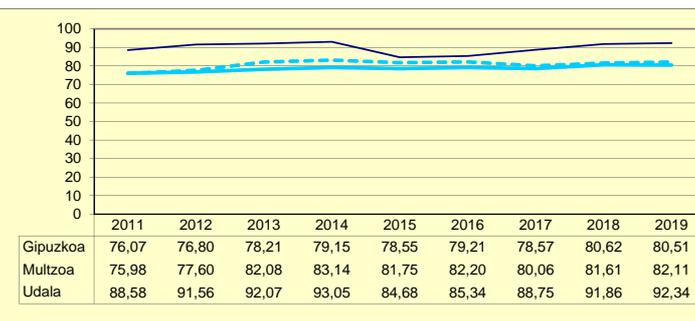
**INBERTSIO GARBIAK, GUZTIRA
INVERSIONES NETAS TOTALES**



**ORDENANTZAK
ORDENANZAS**



**ZERGA AHALMENA
CAPACIDAD FISCAL**



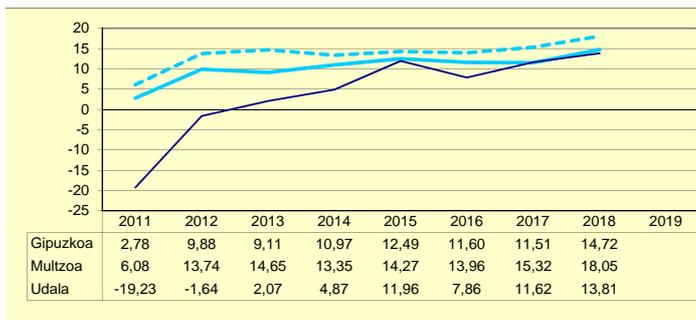
Udala Multzoa Gipuzkoa

ZIZURKIL

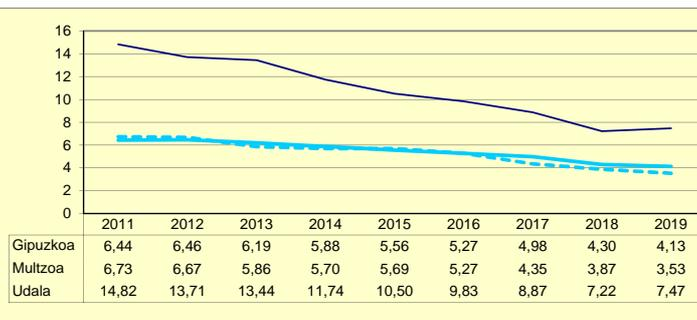
Biztanleak: 2.976 habitantes

	2011	2012	2013	2014	2015	2016	2017	2018	2019	
AU GORD	-4,42	12,06	15,51	16,60	22,46	17,69	20,49	21,03		AHO BRU
LEG ZOR	14,82	13,71	13,44	11,74	10,50	9,83	8,87	7,22	7,47	NIV END
AU GARB	-19,23	-1,64	2,07	4,87	11,96	7,86	11,62	13,81		AHO NET
ZOR MUG	0,00	0,00	13,34	29,30	53,24	44,44	56,72	65,66	69,55	MAR END
ZOR BIZ	116,94	98,04	86,39	67,96	53,06	45,29	35,04	26,09	22,73	DEU VIV
LANGILE	47,39	41,83	41,09	42,05	37,06	39,75	39,13	38,16		PERSONA
AZPIKON	6,29	4,43	4,20	3,94	11,45	12,53	11,96	12,08		SUBCONT
DIRULAG	9,55	7,30	7,22	6,49	6,40	5,48	5,95	5,64		SUBVENC
FUNTZIO	94,87	80,64	77,27	76,90	71,13	76,83	73,56	73,33		FUNCION
INB G L	-275,19	-10,73	-12,85	34,65	126,19	127,36	110,34	106,12		INV N A
INB G G	-207,55	19,64	84,33	122,09	285,61	143,07	110,34	116,33		INV N T
INB M L	-22,26	-1,04	-1,23	3,26	10,66	12,07	10,74	9,93		N INV A
INB M G	-16,79	1,90	8,07	11,48	24,12	13,56	10,74	10,88		N INV T
K T MEN	-32,59	154,66	115,24	71,62	55,82	10,98	0,00	8,77		DEP T K
MAI MEN	0,00	0,00	0,00	0,00	0,00	0,00	0,00	0,00		DEP PRE
PRE FIS	320,87	331,32	331,51	335,60	378,16	343,52	354,34	369,12		PRE FIS
ORDENAN	55,16	56,28	54,59	55,80	55,80	55,80	51,08	51,61	52,01	ORDENAN
Z AHALM	74,94	72,45	77,13	75,48	76,54	78,38	77,17	79,39	81,63	CAP FIS
T A MEN	59,73	58,48	59,47	61,46	60,81	63,51	63,99	64,80		DEP T C
APART S	5,44	7,78	3,31	3,34	6,66	3,89	4,22	3,91		ING EXT
KOB MAI	94,08	95,61	93,80	93,40	89,99	91,66	92,66	92,73	94,19	NIV COB
GODG	7,22	0,05	0,08	0,57	0,05	-4,88	-3,97	0,52		RTGG
LIKIDEZ	0,22	2,19	0,04	0,73	0,11	0,01	0,00	0,00		LIQUIDE

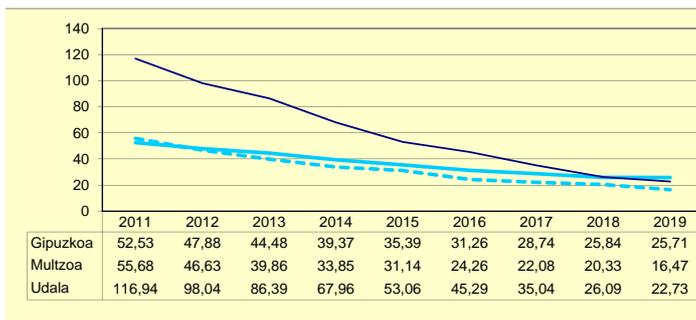
**AURREZKI GARBIA
AHORRO NETO**



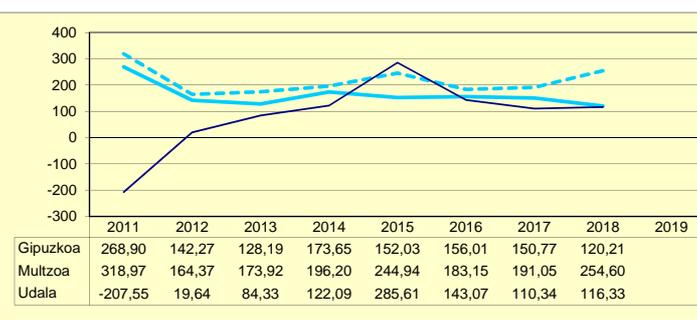
**LEGEZKO ZORPETZE-MAILA
NIVEL DE ENDEUDAMIENTO LEGAL**



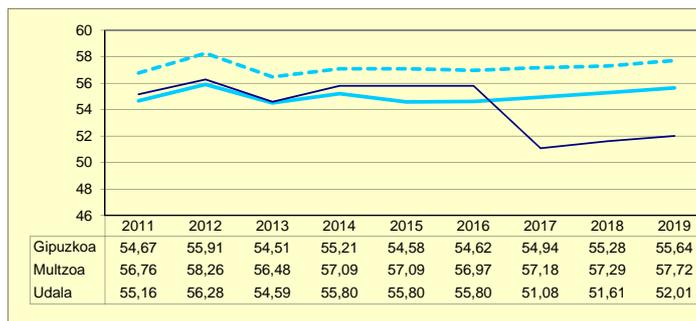
**ZOR BIZIA
DEUDA VIVA**



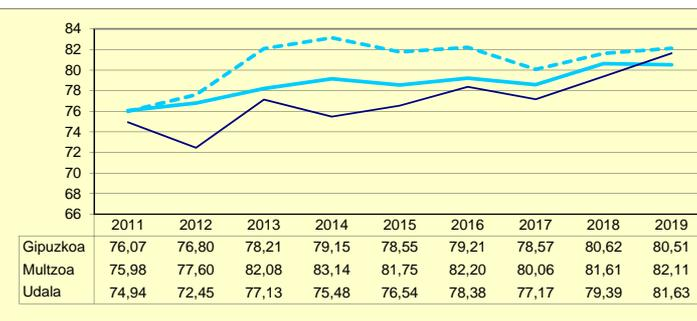
**INBERTSIO GARBIAK, GUZTIRA
INVERSIONES NETAS TOTALES**



**ORDENANTZAK
ORDENANZAS**



**ZERGA AHALMENA
CAPACIDAD FISCAL**



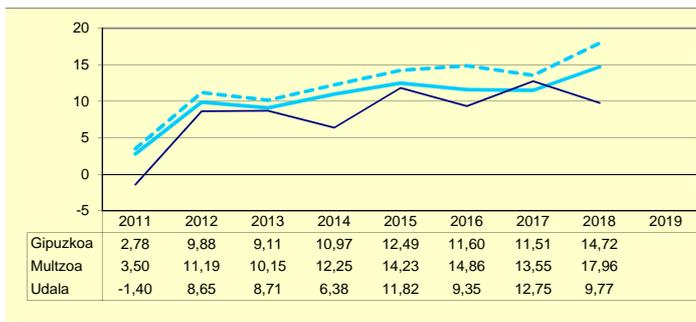
Udala Multzoa Gipuzkoa

DEBA

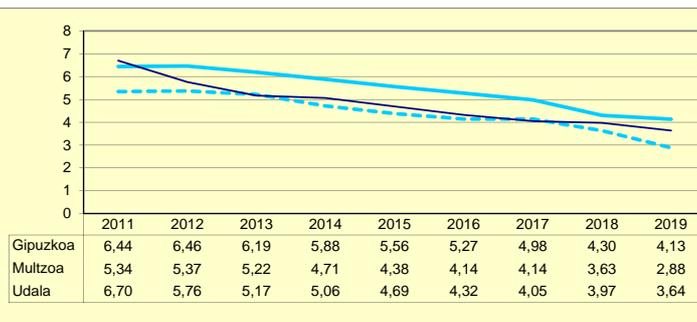
Biztanleak: 5.457 habitantes

	2011	2012	2013	2014	2015	2016	2017	2018	2019	
AU GORD	5,29	14,42	13,88	11,45	16,51	13,67	16,80	13,74		AHO BRU
LEG ZOR	6,70	5,76	5,17	5,06	4,69	4,32	4,05	3,97	3,64	NIV END
AU GARB	-1,40	8,65	8,71	6,38	11,82	9,35	12,75	9,77		AHO NET
ZOR MUG	0,00	60,02	62,73	55,78	71,57	68,42	75,91	71,13	16,44	MAR END
ZOR BIZ	50,29	42,62	36,60	31,03	25,28	20,99	15,81	11,69	7,19	DEU VIV
LANGILE	34,27	29,77	31,50	31,53	31,15	31,25	31,03	30,86		PERSONA
AZPIKON	31,60	30,72	29,75	29,28	27,67	29,28	28,23	29,01		SUBCONT
DIRULAG	2,29	2,56	2,32	2,58	2,47	3,20	2,82	2,87		SUBVENC
FUNTZIO	92,41	83,02	83,80	85,98	81,02	83,13	80,38	83,39		FUNCION
INB G L	364,29	10,11	-19,51	67,30	183,27	22,06	78,58	-357,69		INV N A
INB G G	364,29	22,25	143,93	207,01	214,72	33,27	95,75	-278,97		INV N T
INB M L	21,86	0,77	-1,36	4,42	10,81	1,67	5,50	-22,94		N INV A
INB M G	21,86	1,70	10,01	13,59	12,66	2,51	6,70	-17,89		N INV T
K T MEN	0,00	54,55	113,56	67,49	14,65	33,70	17,93	-28,22		DEP T K
MAI MEN	18,91	82,30	5,35	0,00	0,00	0,00	0,00	0,00		DEP PRE
PRE FIS	547,61	572,99	649,26	627,63	645,89	659,82	725,47	699,91		PRE FIS
ORDENAN	64,36	65,71	64,22	65,21	65,25	65,25	65,69	65,69	65,69	ORDENAN
Z AHALM	96,49	97,53	98,82	100,07	99,04	96,63	91,91	94,25	94,02	CAP FIS
T A MEN	51,05	51,55	47,90	49,95	51,14	50,67	49,35	52,17		DEP T C
APART S	4,04	4,09	6,47	4,80	5,09	6,36	7,32	6,28		ING EXT
KOB MAI	95,21	94,02	93,95	95,27	96,62	97,16	97,33	98,15	98,45	NIV COB
GODG	25,40	22,18	28,46	29,15	20,62	27,51	35,81	68,37		RTGG
LIKIDEZ	3,72	4,87	5,33	3,21	0,97	0,70	0,31	0,07		LIQUIDE

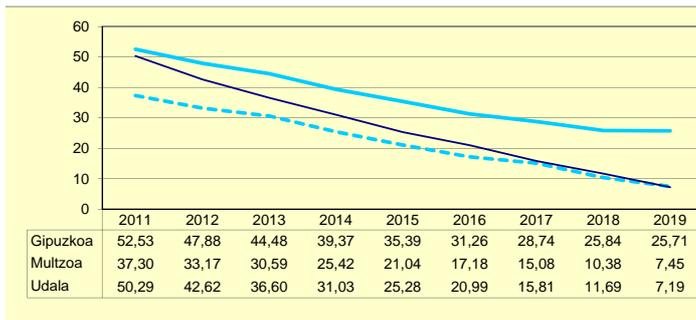
AURREZKI GARBIA
AHORRO NETO



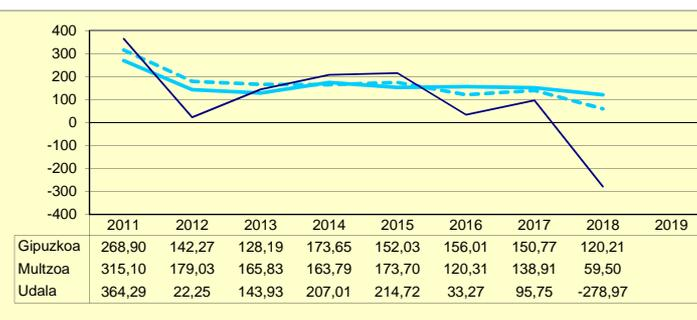
LEGEZKO ZORPETZE-MAILA
NIVEL DE ENDEUDAMIENTO LEGAL



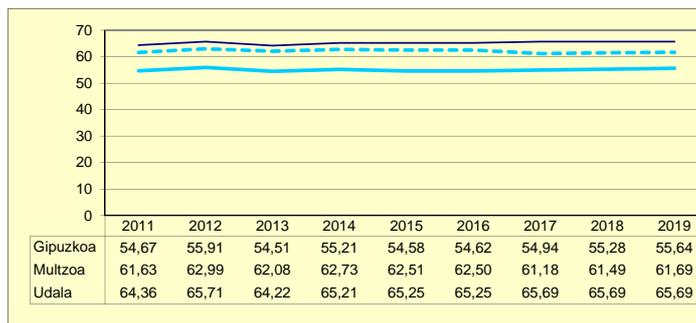
ZOR BIZIA
DEUDA VIVA



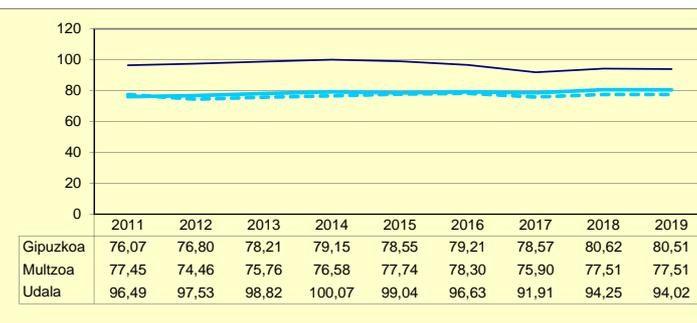
INBERTSIO GARBIAK, GUZTIRA
INVERSIONES NETAS TOTALES



ORDENANTZAK
ORDENANZAS



ZERGA AHALMENA
CAPACIDAD FISCAL



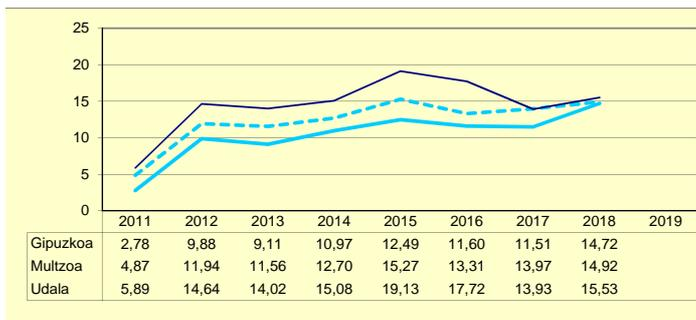
Udala Multzoa Gipuzkoa

EIBAR

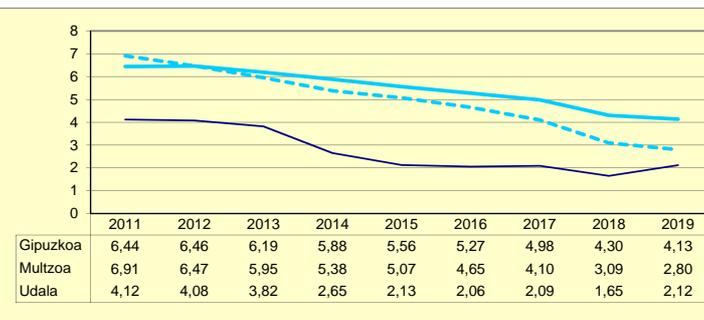
Biztanleak: 27.406 habitantes

	2011	2012	2013	2014	2015	2016	2017	2018	2019	
AU GORD	10,01	18,72	17,84	17,73	21,26	19,78	16,02	17,17		AHO BRU
LEG ZOR	4,12	4,08	3,82	2,65	2,13	2,06	2,09	1,65	2,12	NIV END
AU GARB	5,89	14,64	14,02	15,08	19,13	17,72	13,93	15,53		AHO NET
ZOR MUG	58,81	78,20	78,60	85,06	89,97	89,57	86,97	90,42	86,65	MAR END
ZOR BIZ	25,77	23,41	19,71	17,91	12,23	9,97	8,10	6,00	8,41	DEU VIV
LANGILE	45,16	39,00	39,65	43,16	42,33	41,59	43,13	42,29		PERSONA
AZPIKON	13,44	12,56	13,22	13,40	13,60	14,64	16,04	16,03		SUBCONT
DIRULAG	5,48	4,87	4,94	5,44	5,44	6,37	7,01	6,76		SUBVENC
FUNTZIO	84,51	76,41	77,22	76,82	73,30	73,85	76,97	76,07		FUNCION
INB G L	228,51	141,91	96,91	146,90	78,67	55,72	151,94	147,01		INV N A
INB G G	424,66	164,53	131,07	281,29	143,67	200,60	158,29	163,31		INV N T
INB M L	14,76	11,51	7,98	11,16	6,45	4,39	12,20	11,23		N INV A
INB M G	27,44	13,34	10,80	21,37	11,77	15,81	12,71	12,48		N INV T
K T MEN	46,19	13,75	26,06	47,78	45,24	72,22	4,01	9,98		DEP T K
MAI MEN	34,30	25,03	20,29	0,00	23,42	0,00	0,00	0,00		DEP PRE
PRE FIS	511,54	535,83	537,58	461,81	478,84	457,94	458,51	464,07		PRE FIS
ORDENAN	70,80	72,52	69,95	72,08	72,08	72,08	71,87	71,87	71,87	ORDENAN
Z AHALM	61,69	63,37	63,91	64,76	64,45	64,64	58,89	60,07	59,46	CAP FIS
T A MEN	54,58	53,32	52,98	58,87	59,30	61,08	61,78	63,09		DEP T C
APART S	5,27	6,82	4,85	5,11	4,56	5,16	3,47	4,49		ING EXT
KOB MAI	94,92	93,19	92,17	94,34	95,60	95,45	95,63	95,38	95,90	NIV COB
GODG	6,34	9,11	19,70	22,64	28,95	51,40	57,25	62,73		RTGG
LIKIDEZ	4,72	3,76	3,42	3,08	2,34	0,92	0,56	0,26		LIQUIDE

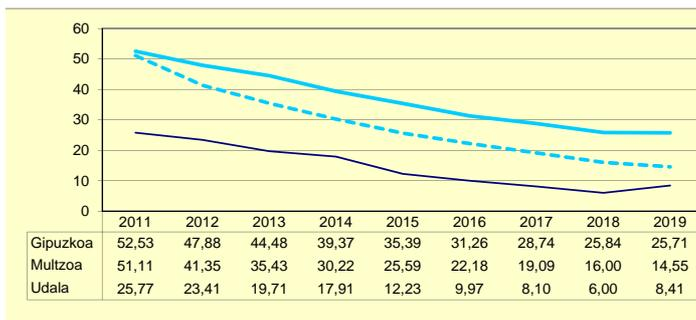
**AURREZKI GARBIA
AHORRO NETO**



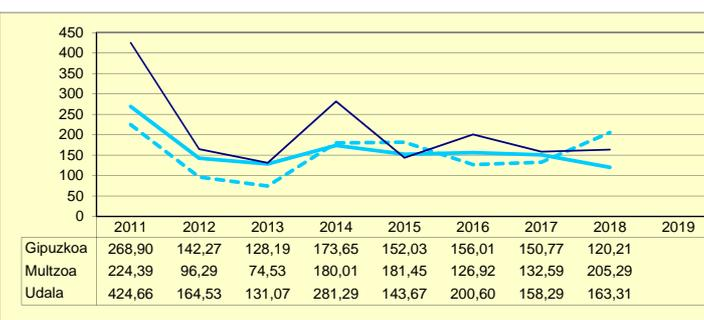
**LEGEZKO ZORPETZE-MAILA
NIVEL DE ENDEUDAMIENTO LEGAL**



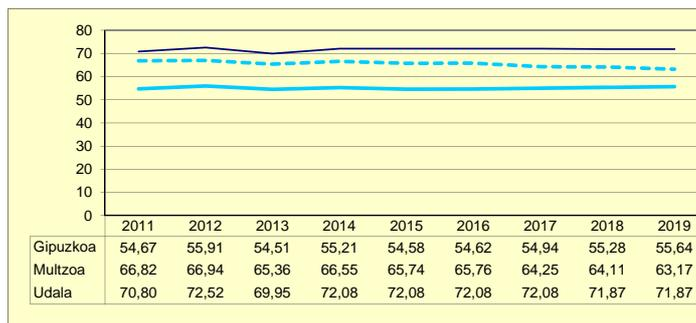
**ZOR BIZIA
DEUDA VIVA**



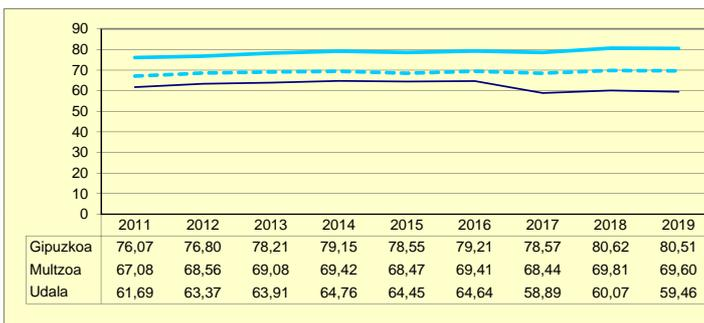
**INBERTSIO GARBIAK, GUZTIRA
INVERSIONES NETAS TOTALES**



**ORDENANTZAK
ORDENANZAS**



**ZERGA AHALMENA
CAPACIDAD FISCAL**



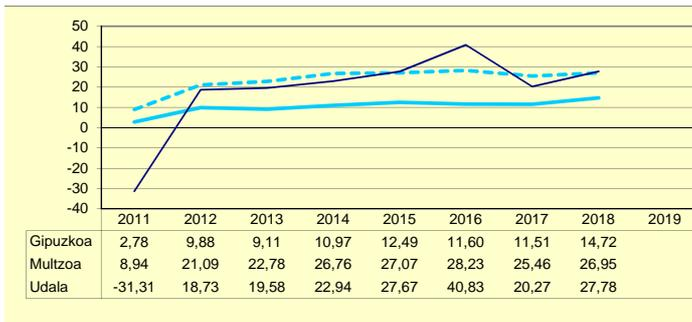
Udala Multzoa Gipuzkoa

ELDUAIN

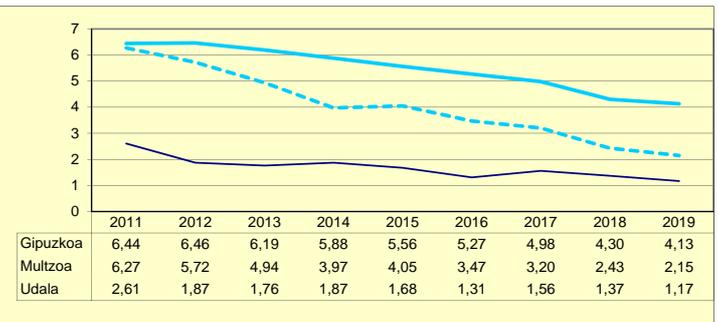
Biztanleak: 239 habitantes

	2011	2012	2013	2014	2015	2016	2017	2018	2019	
AU GORD	-28,70	20,60	21,33	24,81	29,35	42,14	21,84	29,15		AHO BRU
LEG ZOR	2,61	1,87	1,76	1,87	1,68	1,31	1,56	1,37	1,17	NIV END
AU GARB	-31,31	18,73	19,58	22,94	27,67	40,83	20,27	27,78		AHO NET
ZOR MUG	0,00	90,91	91,77	92,46	94,27	96,90	92,84	95,30	95,94	MAR END
ZOR BIZ	25,32	16,20	14,44	13,50	10,55	6,90	6,65	4,38	2,45	DEU VIV
LANGILE	51,30	36,74	39,80	43,66	42,94	33,30	45,20	41,74		PERSONA
AZPIKON	18,73	13,18	10,32	6,17	5,65	6,29	9,61	7,17		SUBCONT
DIRULAG	3,42	0,67	1,55	3,27	2,74	1,19	1,95	2,28		SUBVENC
FUNTZIO	125,28	78,73	77,12	71,92	67,91	56,67	76,21	68,57		FUNCION
INB G L	54,41	44,02	-12,97	180,27	189,50	408,86	248,32	280,34		INV N A
INB G G	77,68	44,02	18,77	431,60	226,16	408,86	248,32	280,34		INV N T
INB M L	4,01	3,60	-1,14	13,19	16,39	29,87	18,95	21,23		N INV A
INB M G	5,73	3,60	1,65	31,58	19,56	29,87	18,95	21,23		N INV T
K T MEN	29,96	0,00	169,13	58,23	16,21	0,00	0,00	0,00		DEP T K
MAI MEN	173,99	0,00	0,00	0,00	0,00	0,00	0,00	0,00		DEP PRE
PRE FIS	324,12	381,83	345,27	319,88	317,33	384,50	323,30	382,81		PRE FIS
ORDENAN	30,23	32,49	39,51	39,58	42,06	47,43	47,07	47,91	47,91	ORDENAN
Z AHALM	119,80	120,58	124,07	121,20	121,60	126,75	127,21	126,76	125,12	CAP FIS
T A MEN	65,17	70,19	70,63	70,83	70,98	69,70	73,15	69,18		DEP T C
APART S	0,57	2,45	2,46	3,25	5,47	6,17	4,35	5,06		ING EXT
KOB MAI	87,49	96,62	97,34	96,82	96,86	95,12	97,72	97,27	99,41	NIV COB
GODG	-7,28	3,85	18,97	24,55	36,68	42,02	56,84	60,40		RTGG
LIKIDEZ	0,19	0,08	0,00	0,03	0,02	0,00	0,00	0,00		LIQUIDE

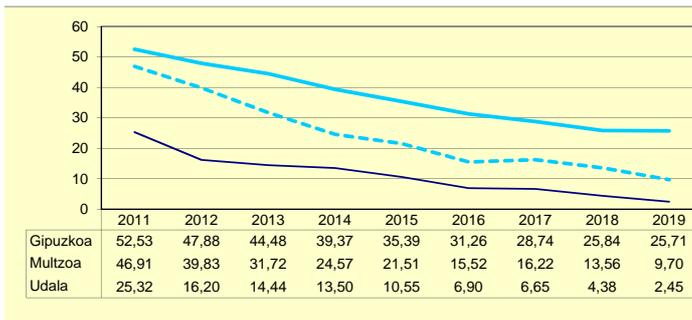
**AURREZKI GARBIA
AHORRO NETO**



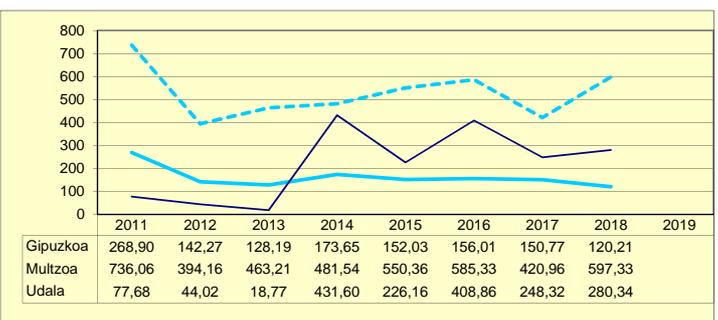
**LEGEZKO ZORPETZE-MAILA
NIVEL DE ENDEUDAMIENTO LEGAL**



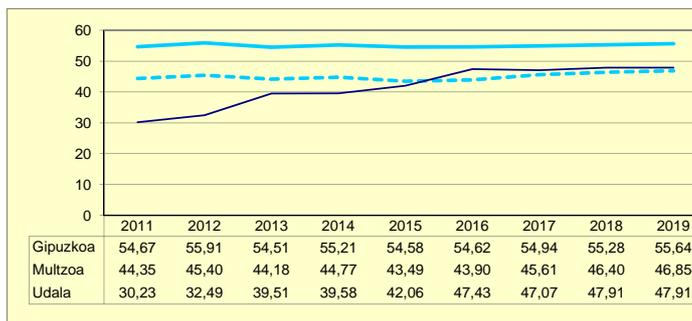
**ZOR BIZIA
DEUDA VIVA**



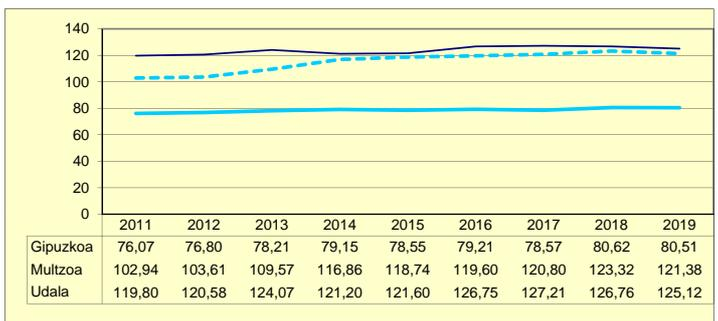
**INBERTSIO GARBIAK, GUZTIRA
INVERSIONES NETAS TOTALES**



**ORDENANTZAK
ORDENANZAS**



**ZERGA AHALMENA
CAPACIDAD FISCAL**



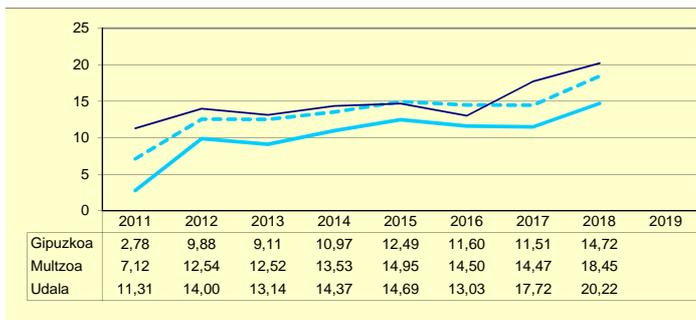
Udala Multzoa Gipuzkoa

ELGOIBAR

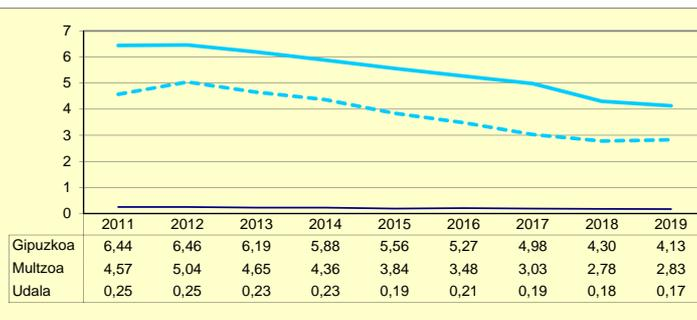
Biztanleak: 11.582 habitantes

	2011	2012	2013	2014	2015	2016	2017	2018	2019	
AU GORD	11,56	14,25	13,38	14,60	14,88	13,24	17,91	20,39		AHO BRU
LEG ZOR	0,25	0,25	0,23	0,23	0,19	0,21	0,19	0,18	0,17	NIV END
AU GARB	11,31	14,00	13,14	14,37	14,69	13,03	17,72	20,22		AHO NET
ZOR MUG	97,86	98,26	98,26	98,45	98,72	98,44	98,93	99,13	99,10	MAR END
ZOR BIZ	1,82	1,60	1,36	1,12	0,92	0,80	0,56	0,35	0,00	DEU VIV
LANGILE	27,31	25,15	25,95	25,59	26,10	28,58	26,54	25,28		PERSONA
AZPIKON	33,33	33,95	33,61	33,87	32,89	30,00	29,87	29,05		SUBCONT
DIRULAG	8,43	7,97	8,12	8,24	7,79	9,12	8,64	8,88		SUBVENC
FUNTZIO	80,02	77,78	78,50	77,16	77,33	77,64	73,45	70,72		FUNCION
INB G L	119,83	30,73	30,23	30,84	154,54	79,22	31,26	262,75		INV N A
INB G G	243,86	53,40	130,73	71,15	193,96	111,16	161,58	297,36		INV N T
INB M L	8,33	2,53	2,32	2,36	10,88	6,66	2,47	18,08		N INV A
INB M G	16,94	4,39	10,02	5,44	13,66	9,34	12,77	20,46		N INV T
K T MEN	50,86	42,46	76,88	56,66	20,32	28,73	80,65	11,64		DEP T K
MAI MEN	0,95	0,00	0,00	0,00	0,00	0,00	0,00	0,00		DEP PRE
PRE FIS	560,85	570,85	589,59	599,46	613,89	545,63	565,97	611,34		PRE FIS
ORDENAN	59,99	61,55	61,87	62,23	62,92	60,56	59,83	60,81	61,60	ORDENAN
Z AHALM	75,11	75,43	76,33	76,25	74,24	73,75	70,46	72,19	71,31	CAP FIS
T A MEN	51,50	51,83	51,68	52,28	51,78	53,80	56,00	53,16		DEP T C
APART S	7,33	6,13	4,55	5,22	6,33	5,60	4,71	9,17		ING EXT
KOB MAI	97,15	97,33	95,87	96,51	96,33	96,90	98,21	96,96	96,61	NIV COB
GODG	13,09	18,44	23,14	34,62	35,11	42,10	48,99	47,76		RTGG
LIKIDEZ	0,61	0,34	0,09	0,11	0,07	0,01	0,00	0,00		LIQUIDE

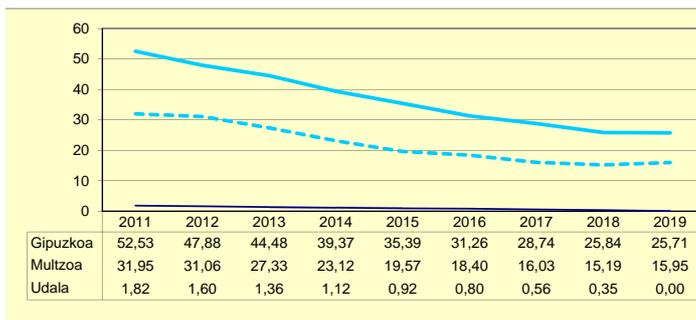
**AURREZKI GARBIA
AHORRO NETO**



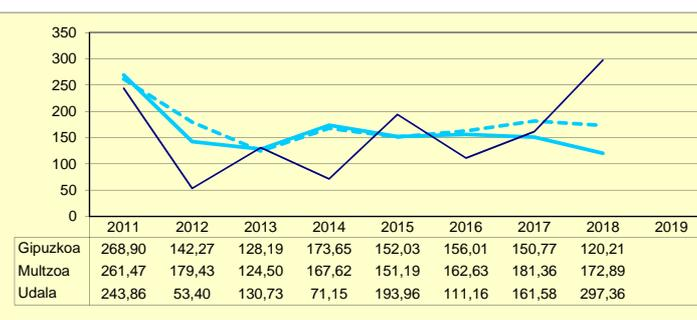
**LEGEZKO ZORPETZE-MAILA
NIVEL DE ENDEUDAMIENTO LEGAL**



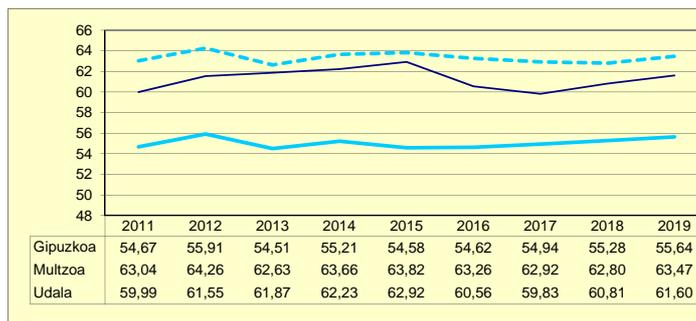
**ZOR BIZIA
DEUDA VIVA**



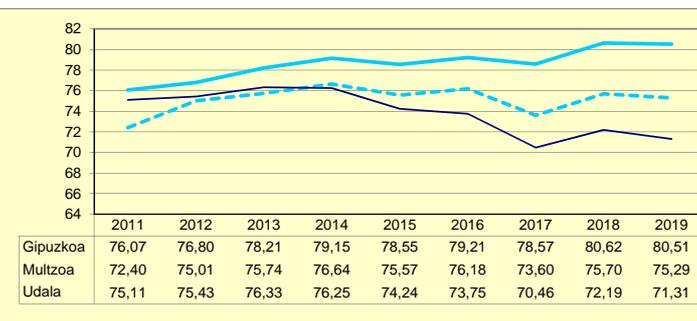
**INBERTSIO GARBIAK, GUZTIRA
INVERSIONES NETAS TOTALES**



**ORDENANTZAK
ORDENANZAS**



**ZERGA AHALMENA
CAPACIDAD FISCAL**



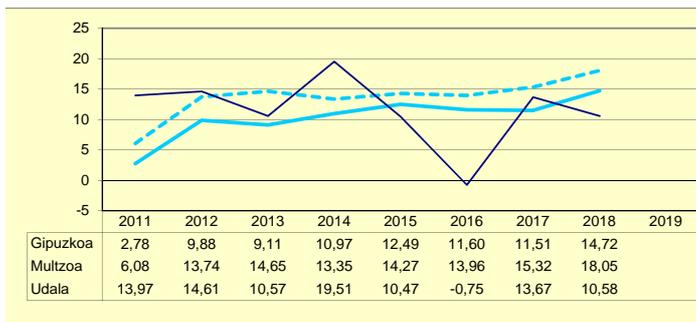
Udala Multzoa Gipuzkoa

ELGETA

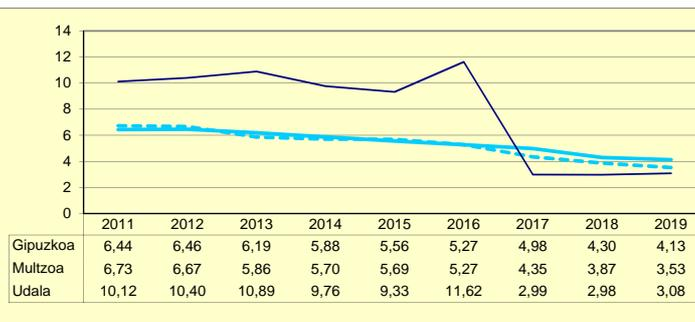
Biztanleak: 1.135 habitantes

	2011	2012	2013	2014	2015	2016	2017	2018	2019	
AU GORD	24,09	25,01	21,46	29,27	19,79	10,88	16,66	13,56		AHO BRU
LEG ZOR	10,12	10,40	10,89	9,76	9,33	11,62	2,99	2,98	3,08	NIV END
AU GARB	13,97	14,61	10,57	19,51	10,47	-0,75	13,67	10,58		AHO NET
ZOR MUG	57,99	58,41	49,25	66,65	52,88	0,00	82,04	78,02	74,44	MAR END
ZOR BIZ	71,17	64,79	59,98	46,79	41,16	37,07	33,83	31,25	29,72	DEU VIV
LANGILE	27,00	23,57	26,22	25,08	32,40	29,81	29,56	28,72		PERSONA
AZPIKON	12,05	16,46	12,35	11,03	9,68	10,27	10,14	9,26		SUBCONT
DIRULAG	1,36	1,12	1,14	1,60	1,13	1,11	0,90	1,03		SUBVENC
FUNTZIO	74,55	73,87	77,40	69,13	79,08	88,01	82,43	85,41		FUNCION
INB G L	349,53	18,23	333,05	99,65	26,20	58,53	65,34	157,78		INV N A
INB G G	605,63	513,88	455,50	185,53	118,74	136,70	117,99	201,53		INV N T
INB M L	18,17	1,02	19,49	7,26	1,94	4,14	5,01	10,80		N INV A
INB M G	31,48	28,67	26,66	13,51	8,80	9,67	9,05	13,79		N INV T
K T MEN	42,29	96,45	26,88	46,29	77,93	57,18	44,62	21,71		DEP T K
MAI MEN	0,00	6,60	0,00	0,00	0,00	0,00	0,00	0,00		DEP PRE
PRE FIS	753,05	666,46	602,40	651,26	576,77	554,03	565,78	554,73		PRE FIS
ORDENAN	61,02	61,90	62,41	62,26	61,01	58,87	59,86	62,53	62,19	ORDENAN
Z AHALM	103,80	107,01	112,59	115,84	115,10	108,64	100,49	100,92	102,48	CAP FIS
T A MEN	47,54	51,32	53,46	54,16	56,90	57,17	56,74	58,90		DEP T C
APART S	9,25	6,92	2,92	4,69	2,74	2,25	5,79	3,06		ING EXT
KOB MAI	93,99	89,65	86,35	86,74	87,77	87,01	88,28	92,12	91,91	NIV COB
GODG	8,20	17,19	-4,37	3,98	7,80	4,45	16,39	16,38		RTGG
LIKIDEZ	0,00	0,00	0,00	0,00	0,00	0,00	0,00	0,00		LIQUIDE

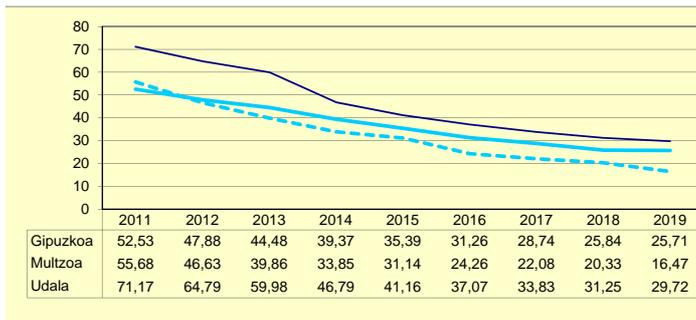
**AURREZKI GARBIA
AHORRO NETO**



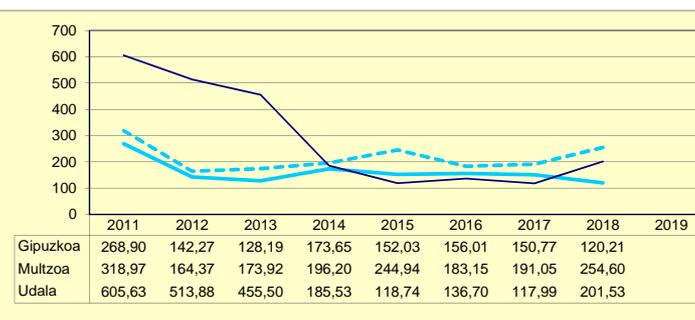
**LEGEZKO ZORPETZE-MAILA
NIVEL DE ENDEUDAMIENTO LEGAL**



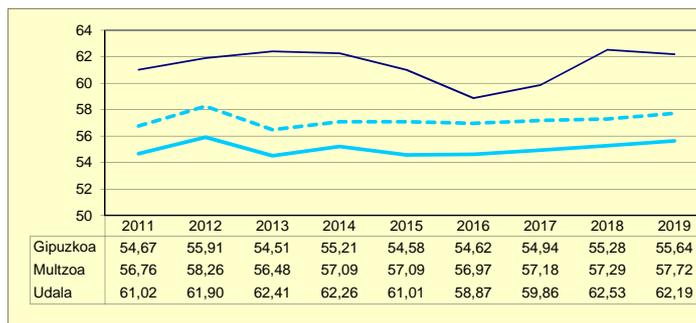
**ZOR BIZIA
DEUDA VIVA**



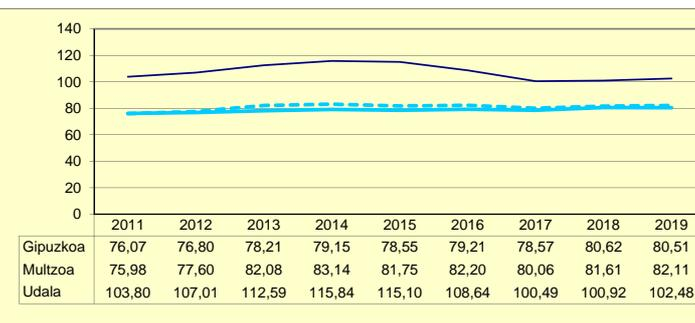
**INBERTSIO GARBIAK, GUZTIRA
INVERSIONES NETAS TOTALES**



**ORDENANTZAK
ORDENANZAS**



**ZERGA AHALMENA
CAPACIDAD FISCAL**



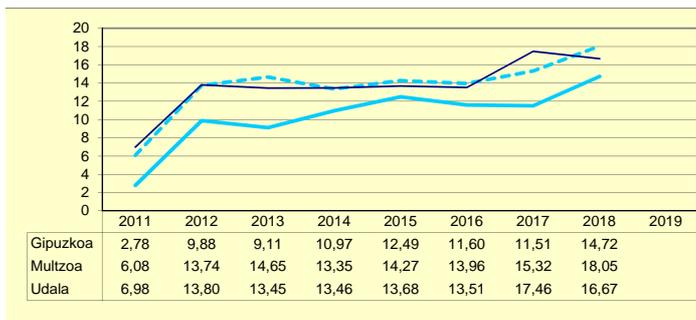
Udala Multzoa Gipuzkoa

ESKORIATZA

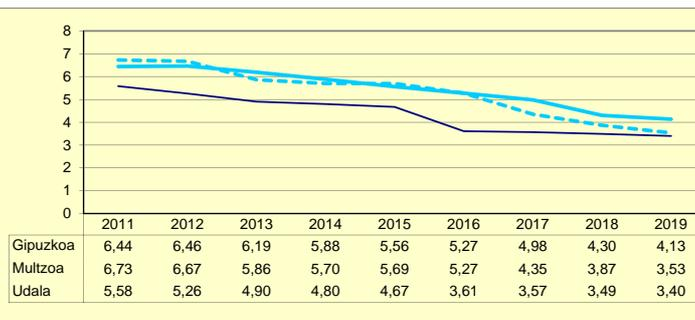
Biztanleak: 4.087 habitantes

	2011	2012	2013	2014	2015	2016	2017	2018	2019	
AU GORD	12,57	19,06	18,34	18,26	18,35	17,12	21,03	20,17		AHO BRU
LEG ZOR	5,58	5,26	4,90	4,80	4,67	3,61	3,57	3,49	3,40	NIV END
AU GARB	6,98	13,80	13,45	13,46	13,68	13,51	17,46	16,67		AHO NET
ZOR MUG	55,57	72,39	73,30	73,73	74,56	78,90	83,03	82,68	80,98	MAR END
ZOR BIZ	41,20	33,48	27,78	22,46	17,37	13,91	10,15	6,46	0,00	DEU VIV
LANGILE	28,81	26,01	27,51	28,17	27,83	29,09	27,53	27,74		PERSONA
AZPIKON	26,52	24,52	25,55	28,91	27,60	27,88	26,90	28,06		SUBCONT
DIRULAG	7,01	6,93	7,18	3,72	3,56	3,96	3,54	3,76		SUBVENC
FUNTZIO	80,42	74,01	74,48	78,02	78,10	78,92	75,43	76,07		FUNCION
INB G L	269,04	81,22	230,88	244,48	150,96	112,45	184,16	136,49		INV N A
INB G G	333,98	104,02	272,12	286,65	171,87	141,30	217,78	147,60		INV N T
INB M L	16,44	6,11	14,89	15,94	10,88	8,23	13,24	9,90		N INV A
INB M G	20,41	7,83	17,54	18,69	12,38	10,34	15,66	10,71		N INV T
K T MEN	19,45	21,91	15,16	14,71	12,17	20,42	15,44	7,53		DEP T K
MAI MEN	0,00	0,00	0,00	0,00	0,00	0,00	0,00	0,00		DEP PRE
PRE FIS	586,86	613,32	655,88	647,82	669,99	665,12	662,14	645,11		PRE FIS
ORDENAN	58,59	59,83	58,82	61,84	61,84	60,63	65,24	65,24	65,24	ORDENAN
Z AHALM	80,95	80,82	80,56	83,29	87,27	88,11	80,22	81,35	80,14	CAP FIS
T A MEN	48,14	49,47	47,95	49,72	49,60	49,74	51,00	53,49		DEP T C
APART S	6,17	5,30	2,68	3,88	3,79	4,05	3,78	2,14		ING EXT
KOB MAI	92,45	94,09	90,06	91,10	94,65	91,74	93,15	95,53	96,69	NIV COB
GODG	40,80	39,48	25,41	21,91	24,79	26,35	31,62	36,92		RTGG
LIKIDEZ	7,21	5,77	11,61	2,04	2,95	1,43	0,94	0,21		LIQUIDE

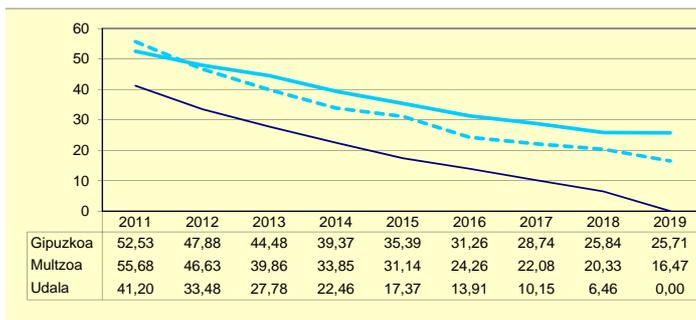
**AURREZKI GARBIA
AHORRO NETO**



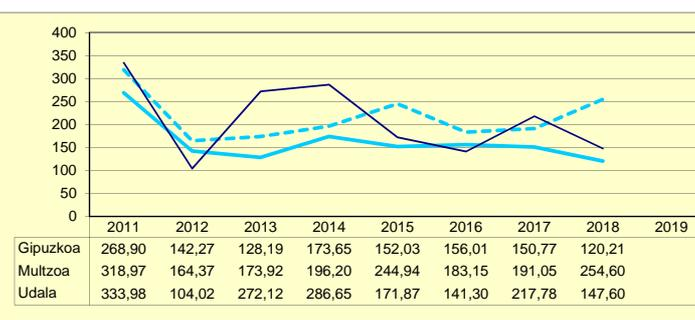
**LEGEZKO ZORPETZE-MAILA
NIVEL DE ENDEUDAMIENTO LEGAL**



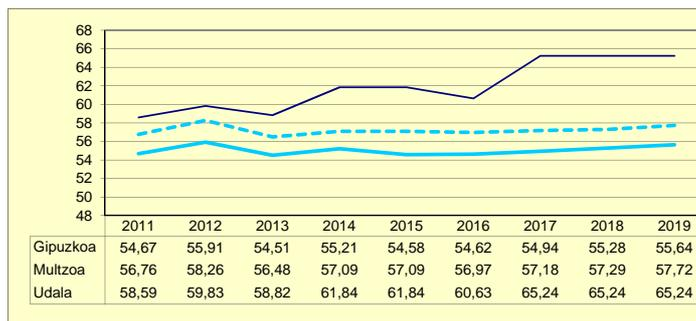
**ZOR BIZIA
DEUDA VIVA**



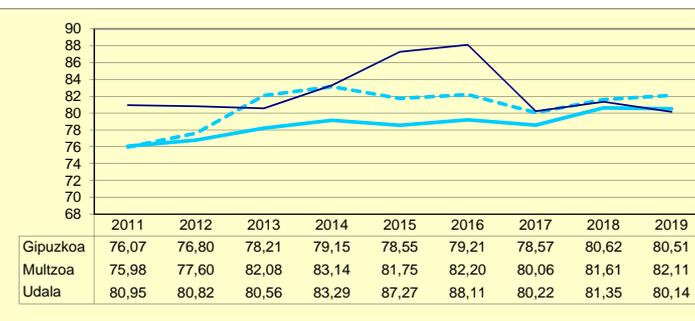
**INBERTSIO GARBIAK, GUZTIRA
INVERSIONES NETAS TOTALES**



**ORDENANTZAK
ORDENANZAS**



**ZERGA AHALMENA
CAPACIDAD FISCAL**



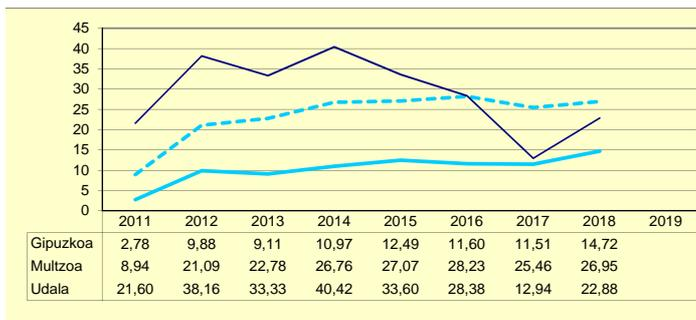
Udala Multzoa Gipuzkoa

EZKIO

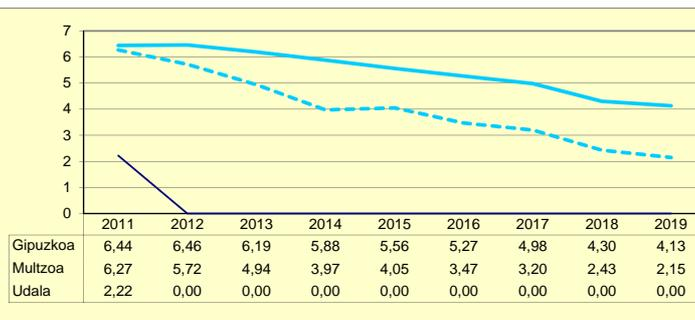
Biztanleak: 427 habitantes

	2011	2012	2013	2014	2015	2016	2017	2018	2019	
AU GORD	23,83	38,16	33,33	40,42	33,60	28,38	12,94	22,88		AHO BRU
LEG ZOR	2,22	0,00	0,00	0,00	0,00	0,00	0,00	0,00	0,00	NIV END
AU GARB	21,60	38,16	33,33	40,42	33,60	28,38	12,94	22,88		AHO NET
ZOR MUG	90,67	100,00	100,00	100,00	100,00	100,00	100,00	100,00	100,00	MAR END
ZOR BIZ	0,00	0,00	0,00	0,00	0,00	0,00	0,00	0,00	0,00	DEU VIV
LANGILE	29,70	25,01	26,52	22,98	27,15	31,28	32,59	34,33		PERSONA
AZPIKON	20,08	13,49	13,69	16,67	13,89	12,69	10,83	11,95		SUBCONT
DIRULAG	4,83	4,82	4,41	3,14	4,26	4,21	3,33	3,26		SUBVENC
FUNTZIO	71,34	57,02	62,26	56,44	62,14	67,41	83,73	73,86		FUNCION
INB G L	-624,59	159,70	241,71	545,91	1.231,74	795,05	192,20	157,54		INV N A
INB G G	-190,97	268,70	366,92	725,62	1.859,79	1.502,74	329,14	504,11		INV N T
INB M L	-41,93	10,31	15,52	28,00	38,16	28,82	8,94	7,23		N INV A
INB M G	-12,82	17,34	23,56	37,21	57,62	54,47	15,30	23,14		N INV T
K T MEN	-227,06	40,57	34,12	24,77	33,77	47,09	41,61	68,75		DEP T K
MAI MEN	0,00	0,00	0,00	0,00	0,00	0,00	0,00	0,00		DEP PRE
PRE FIS	665,65	774,13	851,21	1.090,40	862,87	841,65	958,31	1.019,06		PRE FIS
ORDENAN	53,82	54,99	52,60	52,75	52,75	52,75	54,06	54,72	55,14	ORDENAN
Z AHALM	124,30	126,16	138,84	174,13	184,64	188,87	226,98	237,75	228,80	CAP FIS
T A MEN	53,20	45,10	41,18	39,96	46,10	47,52	51,13	49,87		DEP T C
APART S	8,20	15,97	10,63	9,55	6,52	2,97	1,75	2,77		ING EXT
KOB MAI	86,04	85,59	90,21	91,63	87,01	90,83	90,97	94,44	95,24	NIV COB
GODG	67,32	82,41	101,00	95,94	73,26	58,13	69,63	95,56		RTGG
LIKIDEZ	0,00	0,00	0,00	0,00	0,00	0,00	0,00	0,00		LIQUIDE

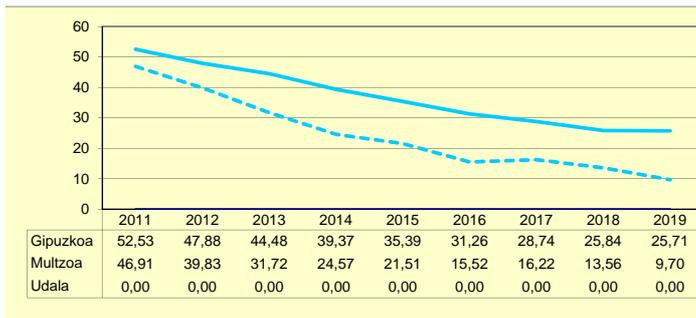
**AURREZKI GARBIA
AHORRO NETO**



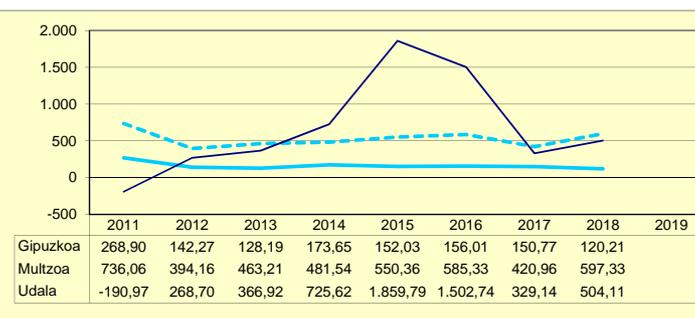
**LEGEZKO ZORPETZE-MAILA
NIVEL DE ENDEUDAMIENTO LEGAL**



**ZOR BIZIA
DEUDA VIVA**



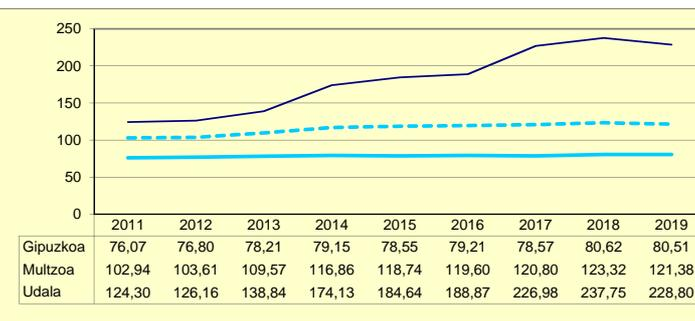
**INBERTSIO GARBIAK, GUZTIRA
INVERSIONES NETAS TOTALES**



**ORDENANTZAK
ORDENANZAS**



**ZERGA AHALMENA
CAPACIDAD FISCAL**



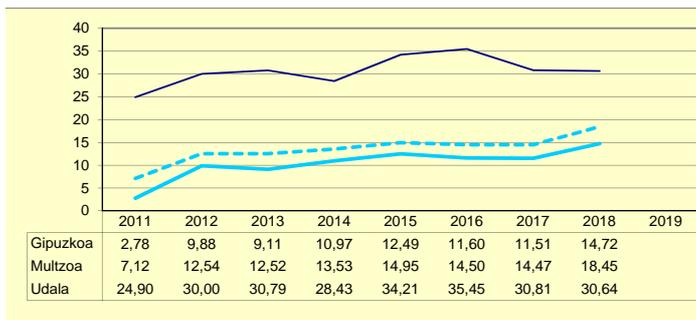
Udala Multzoa Gipuzkoa

HONDARRIBIA

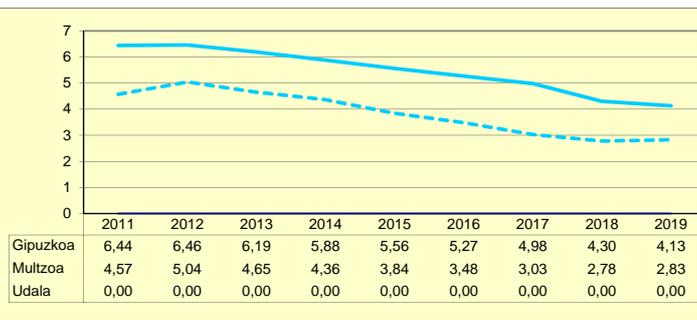
Biztanleak: 17.018 habitantes

	2011	2012	2013	2014	2015	2016	2017	2018	2019	
AU GORD	24,90	30,00	30,79	28,43	34,21	35,45	30,81	30,64		AHO BRU
LEG ZOR	0,00	0,00	0,00	0,00	0,00	0,00	0,00	0,00	0,00	NIV END
AU GARB	24,90	30,00	30,79	28,43	34,21	35,45	30,81	30,64		AHO NET
ZOR MUG	100,00	100,00	100,00	100,00	100,00	100,00	100,00	100,00	100,00	MAR END
ZOR BIZ	0,00	0,00	0,00	0,00	0,00	0,00	0,00	0,00	0,00	DEU VIV
LANGILE	30,02	26,16	26,30	25,93	23,19	23,27	22,73	24,22		PERSONA
AZPIKON	17,08	15,38	16,02	15,49	14,03	16,07	14,93	16,50		SUBCONT
DIRULAG	6,40	7,71	5,02	6,85	5,90	5,31	8,67	7,72		SUBVENC
FUNTZIO	68,70	62,29	64,19	64,71	59,89	59,24	60,53	61,64		FUNCION
INB G L	328,66	411,23	292,61	184,61	78,26	174,98	99,82	116,81		INV N A
INB G G	604,95	545,61	389,73	196,52	116,73	187,26	120,02	132,07		INV N T
INB M L	19,86	28,40	23,14	16,73	7,84	16,85	9,49	9,53		N INV A
INB M G	36,55	37,68	30,81	17,81	11,69	18,03	11,41	10,78		N INV T
K T MEN	45,67	24,63	24,92	6,06	32,96	6,55	16,83	11,56		DEP T K
MAI MEN	0,00	0,00	0,00	0,00	0,00	0,00	0,00	0,00		DEP PRE
PRE FIS	714,75	721,84	739,42	758,14	791,89	808,52	813,08	854,04		PRE FIS
ORDENAN	69,16	70,52	64,78	65,43	65,43	65,43	63,33	63,03	63,03	ORDENAN
Z AHALM	82,12	84,01	83,09	84,07	84,21	85,43	83,64	85,55	86,67	CAP FIS
T A MEN	48,25	50,71	50,24	51,10	50,81	51,36	52,61	53,35		DEP T C
APART S	10,40	9,39	6,06	6,88	8,36	8,99	10,18	11,18		ING EXT
KOB MAI	95,29	93,81	83,66	92,87	92,79	92,97	92,52	94,51	93,80	NIV COB
GODG	142,48	131,24	135,02	144,17	157,28	178,62	195,16	205,64		RTGG
LIKIDEZ	31,75	20,74	21,37	9,92	4,72	1,26	0,00	0,00		LIQUIDE

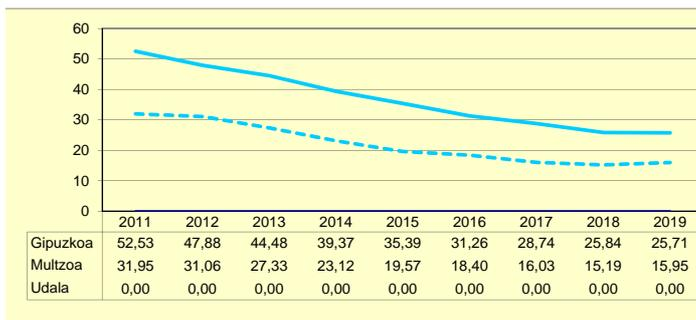
**AURREZKI GARBIA
AHORRO NETO**



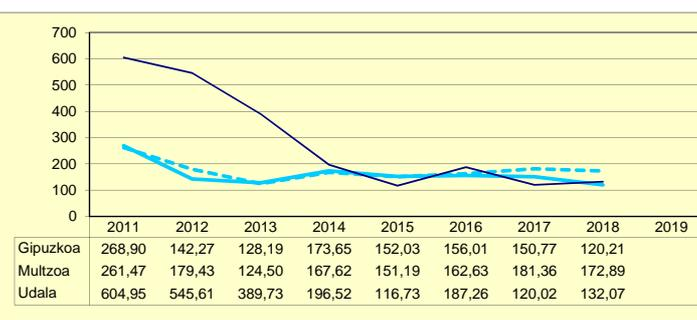
**LEGEZKO ZORPETZE-MAILA
NIVEL DE ENDEUDAMIENTO LEGAL**



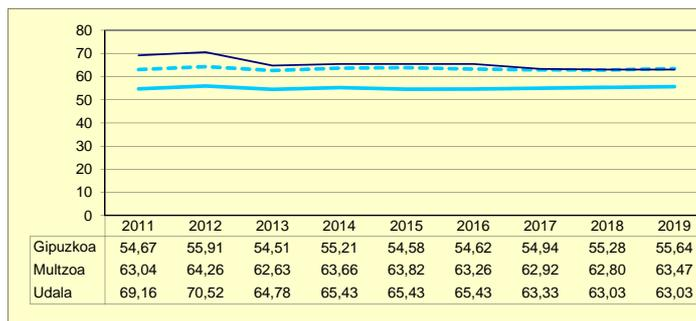
**ZOR BIZIA
DEUDA VIVA**



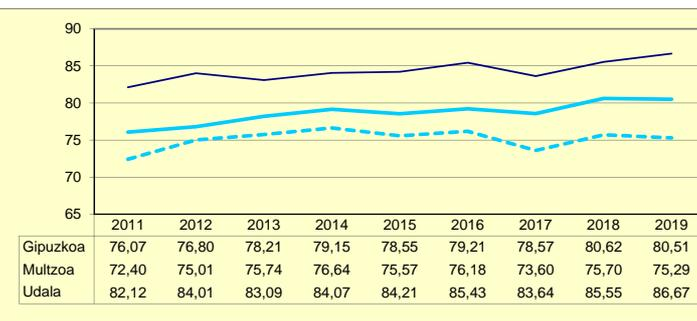
**INBERTSIO GARBIAK, GUZTIRA
INVERSIONES NETAS TOTALES**



**ORDENANTZAK
ORDENANZAS**



**ZERGA AHALMENA
CAPACIDAD FISCAL**



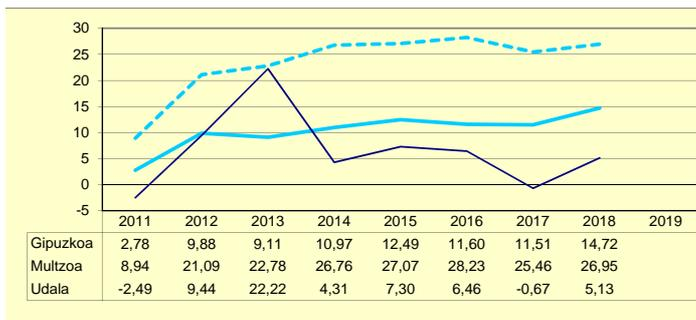
Udala Multzoa Gipuzkoa

GAINTZA

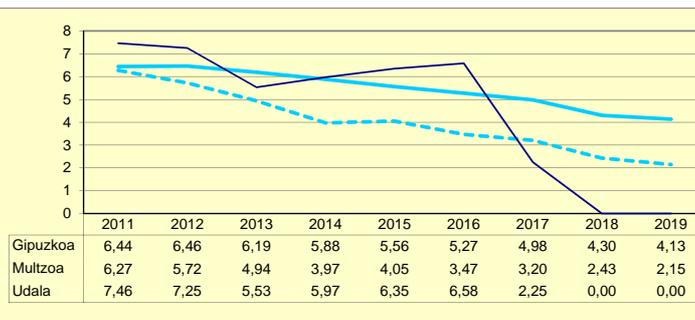
Biztanleak: 129 habitantes

	2011	2012	2013	2014	2015	2016	2017	2018	2019	
AU GORD	4,97	16,69	27,76	10,28	13,65	13,04	1,58	5,13		AHO BRU
LEG ZOR	7,46	7,25	5,53	5,97	6,35	6,58	2,25	0,00	0,00	NIV END
AU GARB	-2,49	9,44	22,22	4,31	7,30	6,46	-0,67	5,13		AHO NET
ZOR MUG	0,00	56,58	80,07	41,93	53,50	49,54	0,00	100,00	100,00	MAR END
ZOR BIZ	38,76	30,50	18,52	14,05	8,67	2,43	0,00	0,00	0,00	DEU VIV
LANGILE	56,67	44,72	41,31	51,15	44,44	48,07	59,91	57,47		PERSONA
AZPIKON	4,52	3,87	2,23	1,69	1,52	2,44	1,81	2,55		SUBCONT
DIRULAG	2,22	2,15	1,69	1,79	2,54	2,68	2,41	2,33		SUBVENC
FUNTZIO	92,81	81,16	70,55	87,93	83,81	84,28	96,01	92,55		FUNCION
INB G L	-115,21	-859,34	507,61	-55,07	87,28	169,66	7,98	190,91		INV N A
INB G G	73,38	860,41	2.125,68	493,22	242,21	527,26	7,98	190,91		INV N T
INB M L	-7,11	-25,41	13,16	-2,31	4,72	8,08	0,46	10,35		N INV A
INB M G	4,53	25,44	55,09	20,71	13,11	25,10	0,46	10,35		N INV T
K T MEN	257,00	199,88	76,12	111,17	63,97	67,82	0,00	0,00		DEP T K
MAI MEN	0,00	9,22	0,00	0,00	0,00	0,00	0,00	0,00		DEP PRE
PRE FIS	245,24	316,30	296,84	261,18	349,41	255,26	265,76	279,94		PRE FIS
ORDENAN	45,45	52,90	53,56	53,90	53,90	53,90	53,90	53,90	53,90	ORDENAN
Z AHALM	77,49	80,19	80,04	80,76	80,77	81,83	79,86	80,10	80,24	CAP FIS
T A MEN	78,02	78,02	69,77	80,26	74,16	79,83	78,76	79,92		DEP T C
APART S	6,66	7,01	16,73	5,82	10,64	4,91	5,78	5,76		ING EXT
KOB MAI	88,92	94,69	92,27	93,42	92,18	94,80	94,30	91,98	91,32	NIV COB
GODG	-22,51	40,81	22,15	26,20	30,20	27,68	24,46	18,11		RTGG
LIKIDEZ	0,27	0,03	0,20	0,03	0,03	0,02	0,02	0,01		LIQUIDE

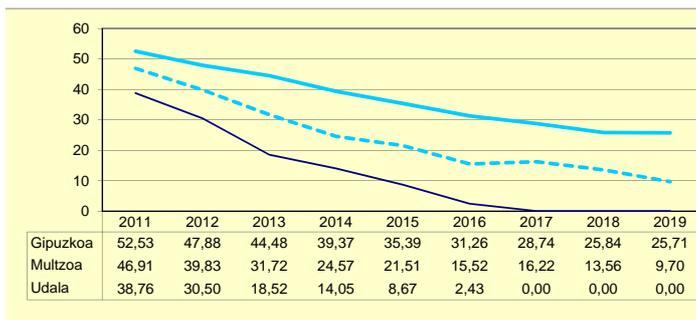
**AURREZKI GARBIA
AHORRO NETO**



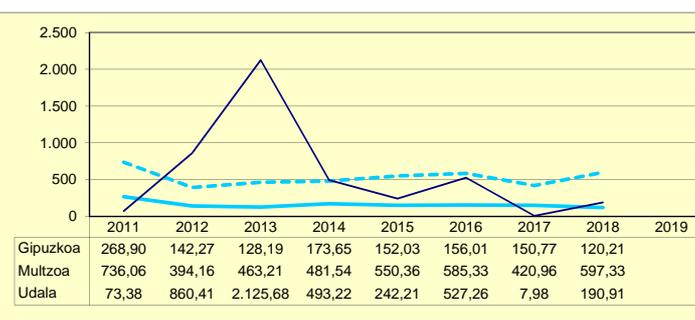
**LEGEZKO ZORPETZE-MAILA
NIVEL DE ENDEUDAMIENTO LEGAL**



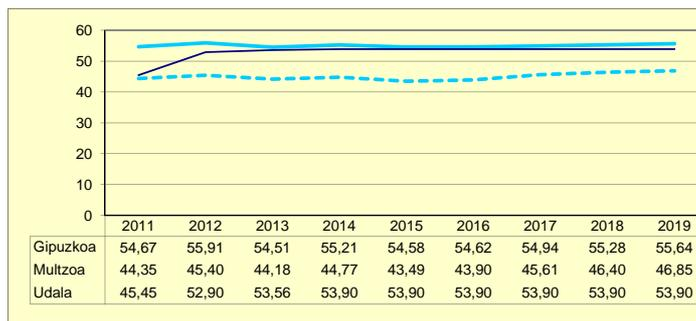
**ZOR BIZIA
DEUDA VIVA**



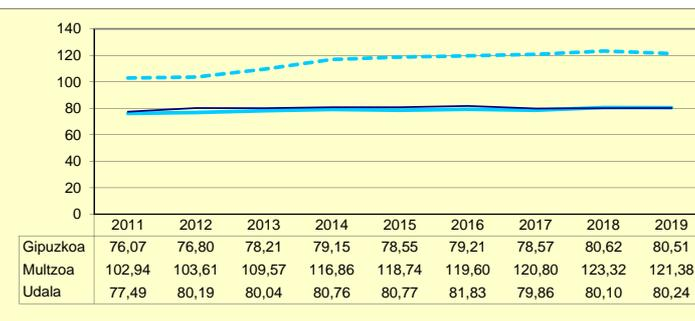
**INBERTSIO GARBIAK, GUZTIRA
INVERSIONES NETAS TOTALES**



**ORDENANTZAK
ORDENANZAS**



**ZERGA AHALMENA
CAPACIDAD FISCAL**



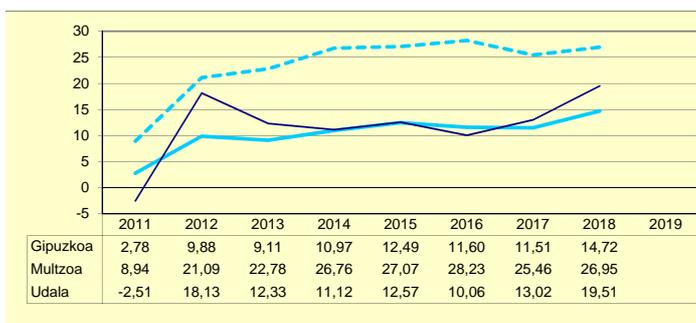
Udala Multzoa Gipuzkoa

GABIRIA

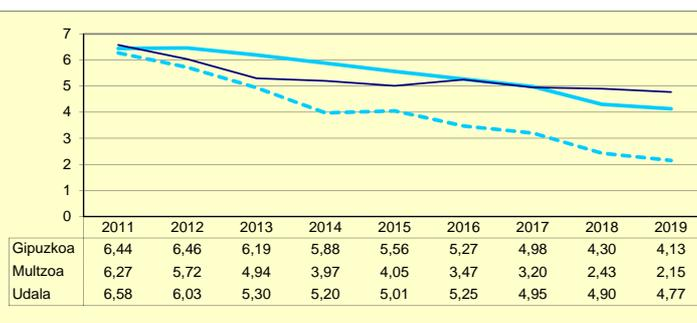
Biztanleak: 488 habitantes

	2011	2012	2013	2014	2015	2016	2017	2018	2019	
AU GORD	4,07	24,15	17,63	16,33	17,58	15,31	17,97	24,41		AHO BRU
LEG ZOR	6,58	6,03	5,30	5,20	5,01	5,25	4,95	4,90	4,77	NIV END
AU GARB	-2,51	18,13	12,33	11,12	12,57	10,06	13,02	19,51		AHO NET
ZOR MUG	0,00	75,04	69,93	68,14	71,51	65,73	72,46	79,94	79,44	MAR END
ZOR BIZ	66,27	54,37	45,58	39,53	33,48	29,96	23,38	18,27	13,08	DEU VIV
LANGILE	32,14	24,00	24,47	26,40	23,65	25,85	23,40	24,67		PERSONA
AZPIKON	17,16	16,37	14,69	12,05	17,04	19,71	14,94	15,10		SUBCONT
DIRULAG	8,83	7,32	7,08	6,58	7,34	7,61	5,85	5,41		SUBVENC
FUNTZIO	87,10	68,53	75,29	77,10	75,08	77,09	76,17	70,18		FUNCION
INB G L	217,59	44,91	106,95	96,20	139,84	107,71	-235,96	-66,98		INV N A
INB G G	279,14	85,87	261,64	252,89	304,28	229,00	-114,78	211,86		INV N T
INB M L	16,95	4,58	8,25	7,55	10,38	8,73	-18,81	-5,43		N INV A
INB M G	21,74	8,75	20,19	19,85	22,58	18,57	-9,15	17,18		N INV T
K T MEN	22,05	47,70	59,12	61,96	54,04	52,96	-105,58	131,81		DEP T K
MAI MEN	0,00	0,00	0,00	0,00	0,00	0,00	0,00	0,00		DEP PRE
PRE FIS	224,16	260,04	282,90	272,99	287,59	274,98	276,41	318,55		PRE FIS
ORDENAN	38,36	38,36	37,16	37,28	37,28	37,28	38,61	38,61	38,61	ORDENAN
Z AHALM	89,52	91,93	96,77	91,82	96,18	98,10	99,59	106,21	107,37	CAP FIS
T A MEN	67,42	69,67	69,62	70,63	71,18	70,76	72,04	70,74		DEP T C
APART S	4,76	3,21	3,96	3,88	3,51	1,29	2,14	3,96		ING EXT
KOB MAI	96,53	93,92	92,07	94,94	91,12	90,68	94,52	92,67	95,00	NIV COB
GODG	-6,74	2,83	0,59	2,57	2,49	2,69	35,66	59,76		RTGG
LIKIDEZ	0,01	0,01	0,01	0,00	0,00	0,00	0,81	0,00		LIQUIDE

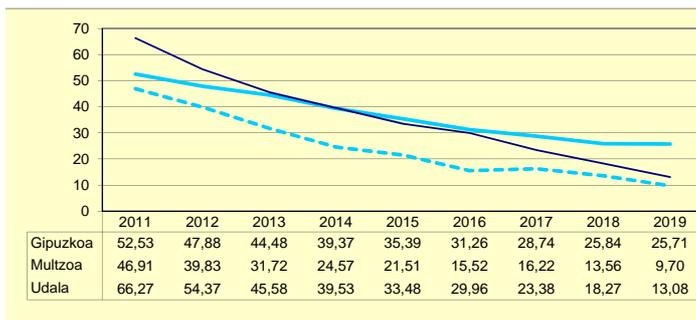
**AURREZKI GARBIA
AHORRO NETO**



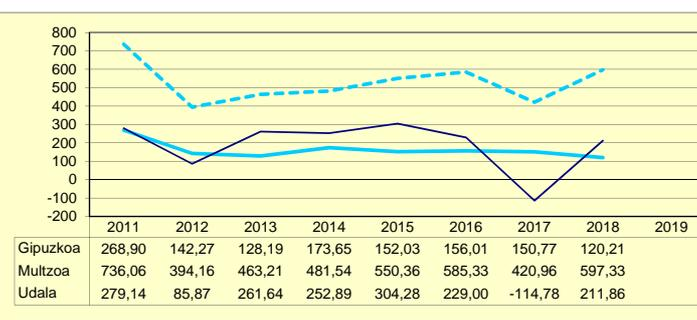
**LEGEZKO ZORPETZE-MAILA
NIVEL DE ENDEUDAMIENTO LEGAL**



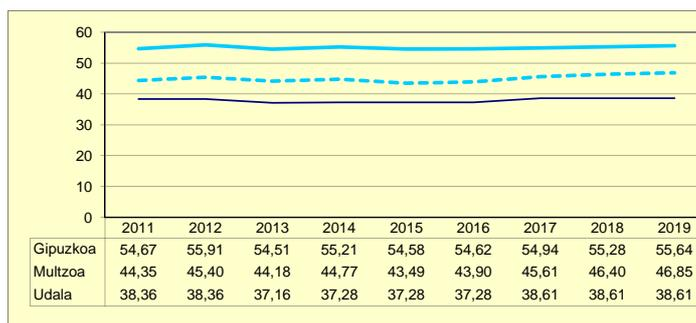
**ZOR BIZIA
DEUDA VIVA**



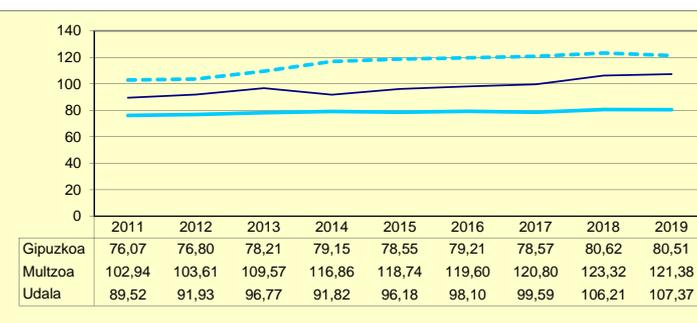
**INBERTSIO GARBIAK, GUZTIRA
INVERSIONES NETAS TOTALES**



**ORDENANTZAK
ORDENANZAS**



**ZERGA AHALMENA
CAPACIDAD FISCAL**



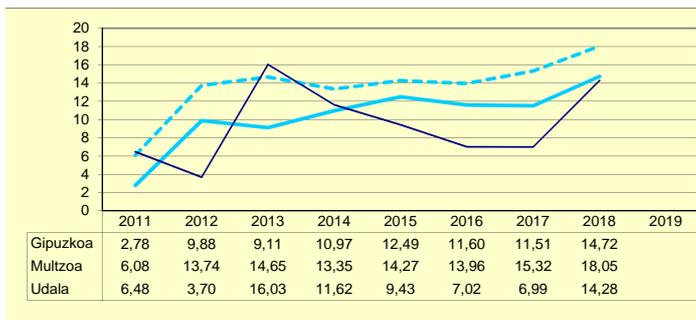
Udala Multzoa Gipuzkoa

GETARIA

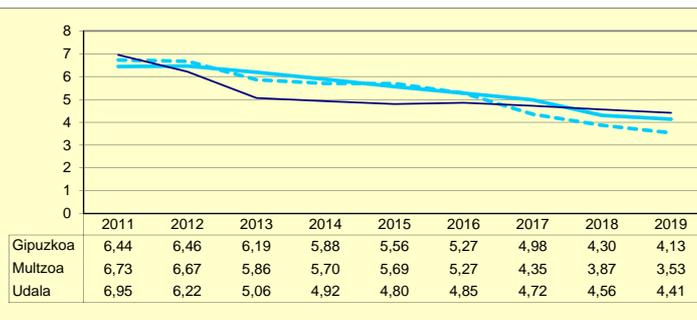
Biztanleak: 2.818 habitantes

	2011	2012	2013	2014	2015	2016	2017	2018	2019	
AU GORD	13,43	9,92	21,09	16,54	14,23	11,88	11,71	18,84		AHO BRU
LEG ZOR	6,95	6,22	5,06	4,92	4,80	4,85	4,72	4,56	4,41	NIV END
AU GARB	6,48	3,70	16,03	11,62	9,43	7,02	6,99	14,28		AHO NET
ZOR MUG	48,25	37,26	76,00	70,25	66,25	59,13	59,71	75,79	74,88	MAR END
ZOR BIZ	58,28	68,50	54,44	48,53	43,81	40,31	34,63	29,44	24,52	DEU VIV
LANGILE	36,09	32,14	29,39	30,33	30,94	31,58	32,30	31,66		PERSONA
AZPIKON	18,40	24,72	21,05	22,23	23,05	27,10	26,03	18,58		SUBCONT
DIRULAG	9,67	11,63	9,88	9,13	8,25	9,93	8,75	8,42		SUBVENC
FUNTZIO	76,90	78,45	69,02	74,33	77,52	78,19	79,54	72,75		FUNCION
INB G L	299,44	-32,65	150,54	-334,00	153,10	116,16	155,84	179,73		INV N A
INB G G	399,89	22,72	615,15	344,72	222,01	272,70	204,44	253,38		INV N T
INB M L	18,30	-2,69	6,58	-17,79	11,41	8,39	11,64	13,57		N INV A
INB M G	24,44	1,87	26,88	18,36	16,54	19,69	15,28	19,13		N INV T
K T MEN	22,47	126,12	75,53	196,11	27,37	57,40	23,78	29,07		DEP T K
MAI MEN	0,00	307,33	0,00	0,00	0,00	0,00	0,00	0,00		DEP PRE
PRE FIS	450,54	479,78	562,58	544,02	413,89	489,33	535,63	439,88		PRE FIS
ORDENAN	54,18	55,85	55,34	54,11	54,11	54,11	52,88	53,05	53,05	ORDENAN
Z AHALM	71,26	73,54	77,02	79,64	77,54	77,60	79,76	81,25	81,18	CAP FIS
T A MEN	55,65	52,39	49,64	50,52	52,02	55,75	53,36	61,58		DEP T C
APART S	9,00	6,61	5,39	4,85	15,06	4,56	4,35	5,25		ING EXT
KOB MAI	96,19	94,02	91,91	96,18	95,97	96,43	96,76	97,25	95,63	NIV COB
GODG	-3,18	-2,63	-3,99	33,94	28,27	5,22	15,61	16,59		RTGG
LIKIDEZ	2,17	0,91	0,78	0,36	0,36	0,06	0,00	0,00		LIQUIDE

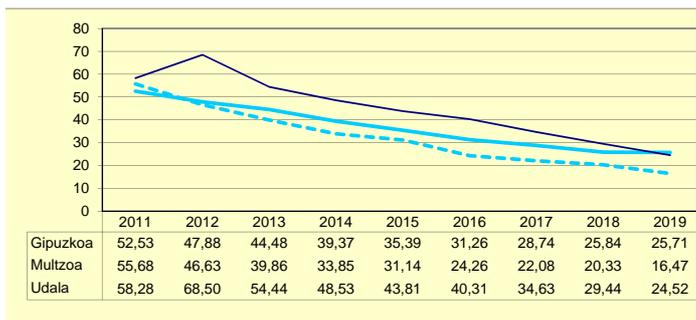
**AURREZKI GARBIA
AHORRO NETO**



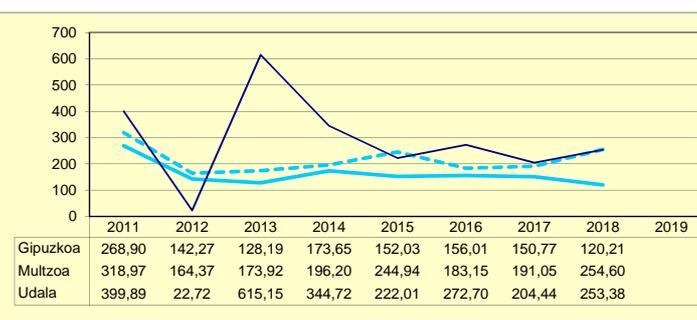
**LEGEZKO ZORPETZE-MAILA
NIVEL DE ENDEUDAMIENTO LEGAL**



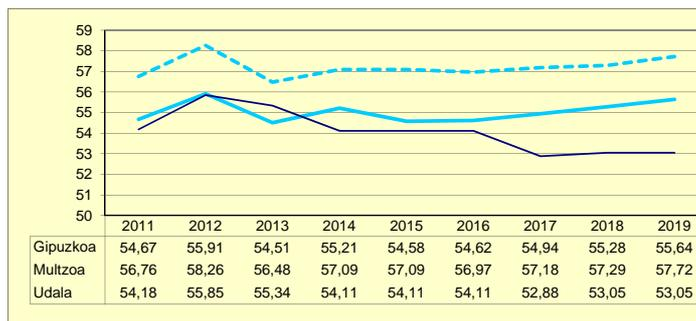
**ZOR BIZIA
DEUDA VIVA**



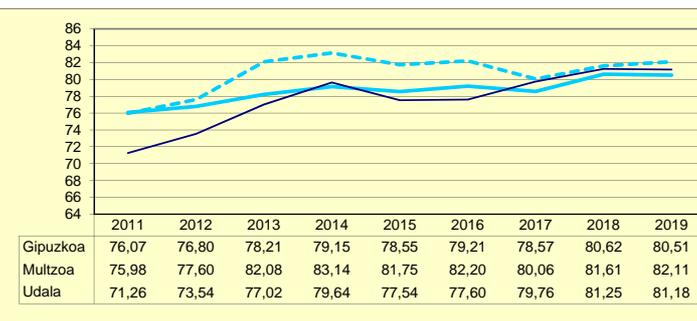
**INBERTSIO GARBIAK, GUZTIRA
INVERSIONES NETAS TOTALES**



**ORDENANTZAK
ORDENANZAS**



**ZERGA AHALMENA
CAPACIDAD FISCAL**



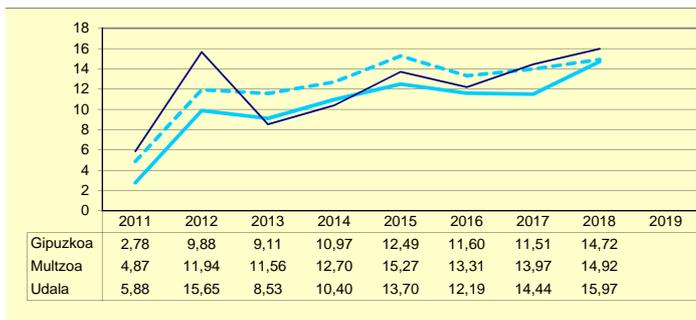
Udala Multzoa Gipuzkoa

HERNANI

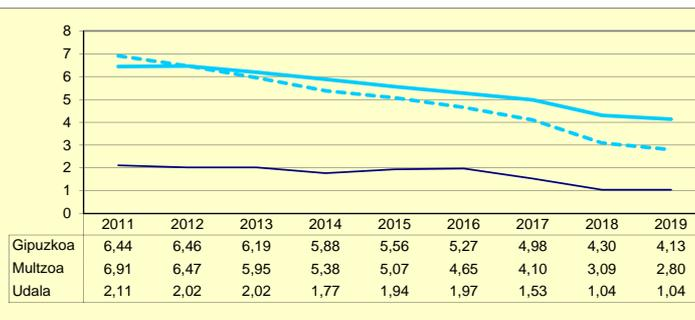
Biztanleak: 20.222 habitantes

	2011	2012	2013	2014	2015	2016	2017	2018	2019	
AU GORD	7,99	17,68	10,55	12,17	15,65	14,15	15,97	17,02		AHO BRU
LEG ZOR	2,11	2,02	2,02	1,77	1,94	1,97	1,53	1,04	1,04	NIV END
AU GARB	5,88	15,65	8,53	10,40	13,70	12,19	14,44	15,97		AHO NET
ZOR MUG	73,54	88,55	80,85	85,42	87,59	86,11	90,40	93,87	93,59	MAR END
ZOR BIZ	9,24	6,85	5,02	4,84	4,55	4,61	4,36	3,07	2,03	DEU VIV
LANGILE	39,37	35,18	37,86	38,37	36,51	36,92	36,15	34,55		PERSONA
AZPIKON	28,50	25,97	27,17	26,52	25,32	26,42	26,83	28,05		SUBCONT
DIRULAG	3,62	3,24	4,77	4,93	4,70	5,24	4,88	4,63		SUBVENC
FUNTZIO	88,39	79,08	84,69	82,90	79,65	80,60	79,15	78,36		FUNCION
INB G L	78,53	25,35	53,60	57,24	136,73	49,30	183,46	107,10		INV N A
INB G G	87,77	35,08	79,39	68,27	184,95	57,02	185,58	120,02		INV N T
INB M L	5,14	1,83	3,43	3,87	8,56	3,20	11,28	6,72		N INV A
INB M G	5,74	2,53	5,09	4,61	11,58	3,70	11,41	7,53		N INV T
K T MEN	10,53	27,72	32,49	16,16	26,07	13,54	1,14	10,77		DEP T K
MAI MEN	0,00	48,49	0,00	32,81	16,55	46,71	11,04	0,00		DEP PRE
PRE FIS	673,54	727,76	682,58	692,00	731,67	694,84	731,67	761,33		PRE FIS
ORDENAN	61,14	62,15	61,04	62,40	62,40	62,40	63,09	61,18	54,74	ORDENAN
Z AHALM	76,77	78,22	79,33	79,24	79,16	80,15	76,08	77,28	76,97	CAP FIS
T A MEN	50,15	49,20	51,52	52,43	52,02	53,40	52,09	53,55		DEP T C
APART S	7,87	9,15	3,98	3,93	6,15	5,02	5,77	5,98		ING EXT
KOB MAI	95,34	93,45	93,00	93,97	95,07	94,15	95,03	95,79	96,89	NIV COB
GODG	0,04	12,51	13,60	22,05	13,75	38,02	38,25	46,88		RTGG
LIKIDEZ	0,52	1,15	2,13	1,65	0,67	0,66	0,30	0,15		LIQUIDE

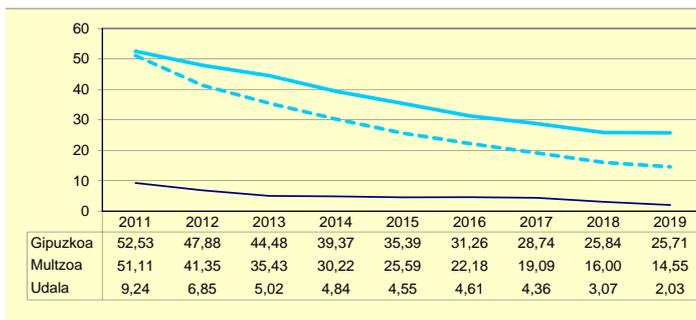
**AURREZKI GARBIA
AHORRO NETO**



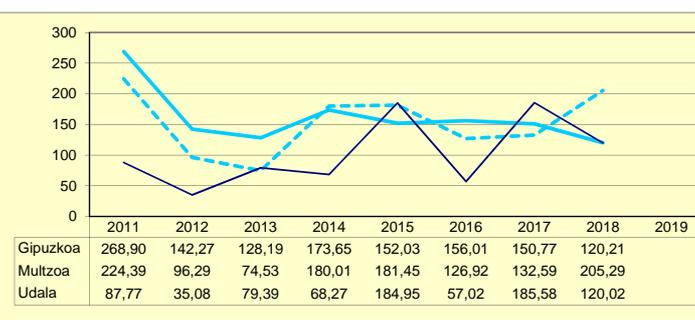
**LEGEZKO ZORPETZE-MAILA
NIVEL DE ENDEUDAMIENTO LEGAL**



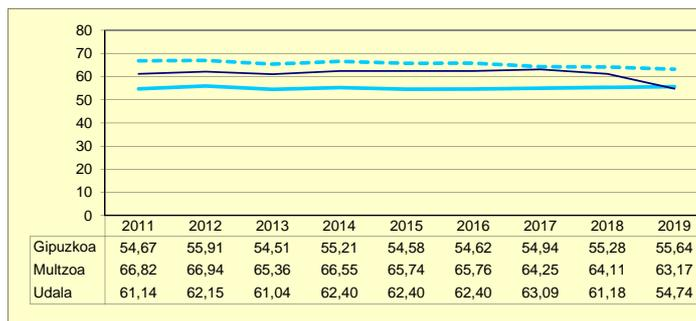
**ZOR BIZIA
DEUDA VIVA**



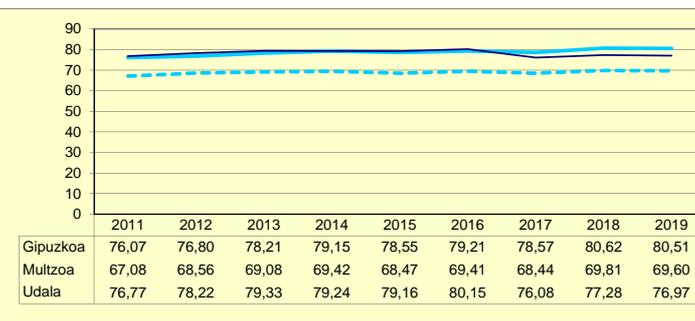
**INBERTSIO GARBIAK, GUZTIRA
INVERSIONES NETAS TOTALES**



**ORDENANTZAK
ORDENANZAS**



**ZERGA AHALMENA
CAPACIDAD FISCAL**



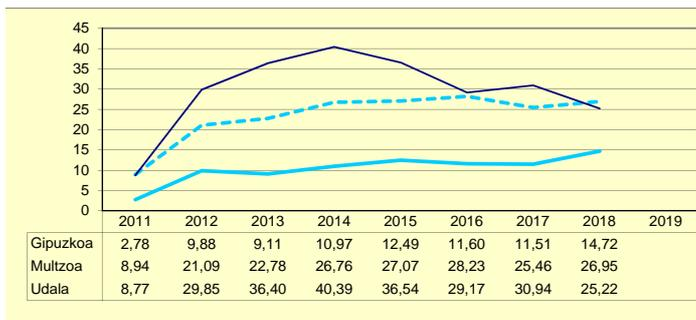
Udala Multzoa Gipuzkoa

HERNIALDE

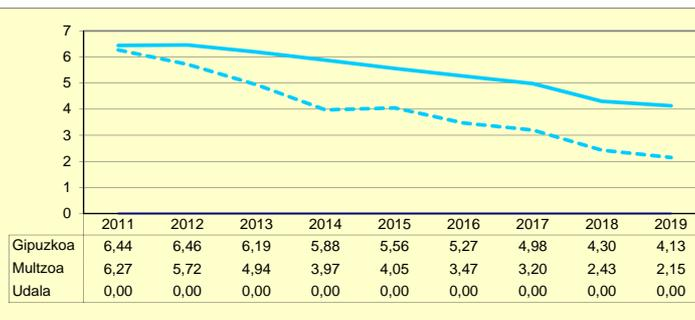
Biztanleak: 313 habitantes

	2011	2012	2013	2014	2015	2016	2017	2018	2019	
AU GORD	8,77	29,85	36,40	40,39	36,54	29,17	30,94	25,22		AHO BRU
LEG ZOR	0,00	0,00	0,00	0,00	0,00	0,00	0,00	0,00	0,00	NIV END
AU GARB	8,77	29,85	36,40	40,39	36,54	29,17	30,94	25,22		AHO NET
ZOR MUG	100,00	100,00	100,00	100,00	100,00	100,00	100,00	100,00	100,00	MAR END
ZOR BIZ	0,00	0,00	0,00	0,00	0,00	0,00	0,00	0,00	0,00	DEU VIV
LANGILE	48,90	31,69	29,83	33,33	33,19	34,92	34,37	35,88		PERSONA
AZPIKON	6,79	6,93	5,26	5,03	5,42	7,69	5,49	9,49		SUBCONT
DIRULAG	0,74	0,53	0,60	0,93	0,32	0,47	0,87	1,34		SUBVENC
FUNTZIO	90,49	69,62	63,00	58,68	63,14	70,36	68,19	73,44		FUNCION
INB G L	119,48	32,61	53,81	74,95	180,68	261,90	343,05	-272,46		INV N A
INB G G	123,10	32,61	53,81	181,85	234,44	314,45	343,05	8,39		INV N T
INB M L	11,51	4,17	7,07	9,02	18,96	22,83	29,19	-12,89		N INV A
INB M G	11,86	4,17	7,07	21,87	24,61	27,40	29,19	0,40		N INV T
K T MEN	2,94	0,00	0,00	58,79	22,93	16,71	0,00	3.345,74		DEP T K
MAI MEN	0,00	0,00	0,00	0,00	0,00	0,00	0,00	0,00		DEP PRE
PRE FIS	201,90	228,53	234,30	232,34	239,64	258,48	289,11	279,42		PRE FIS
ORDENAN	48,36	48,45	45,78	45,90	45,90	46,96	46,96	46,96	46,96	ORDENAN
Z AHALM	61,87	61,48	64,07	63,26	72,17	72,09	69,13	69,64	73,51	CAP FIS
T A MEN	73,49	73,57	76,07	76,21	77,77	77,27	75,34	76,74		DEP T C
APART S	5,00	3,37	1,21	2,62	1,51	1,43	2,79	0,90		ING EXT
KOB MAI	91,85	91,55	96,38	95,25	92,73	93,42	93,34	92,35	92,43	NIV COB
GODG	-1,27	19,46	44,76	75,62	96,27	99,65	106,09	148,29		RTGG
LIKIDEZ	0,35	0,07	0,01	0,01	0,01	0,00	0,00	0,00		LIQUIDE

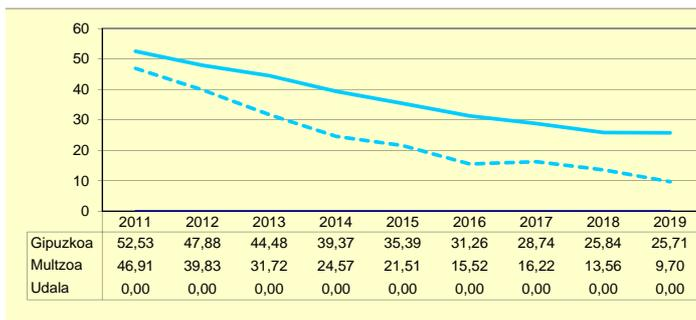
**AURREZKI GARBIA
AHORRO NETO**



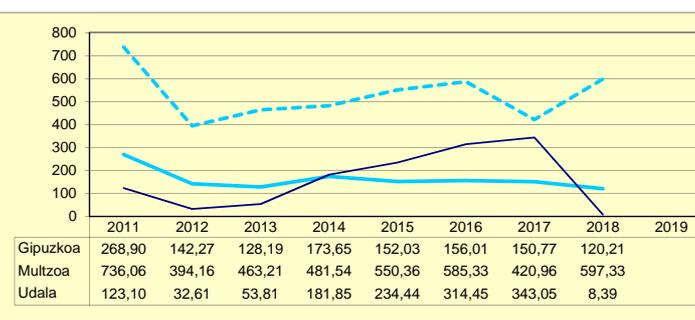
**LEGEZKO ZORPETZE-MAILA
NIVEL DE ENDEUDAMIENTO LEGAL**



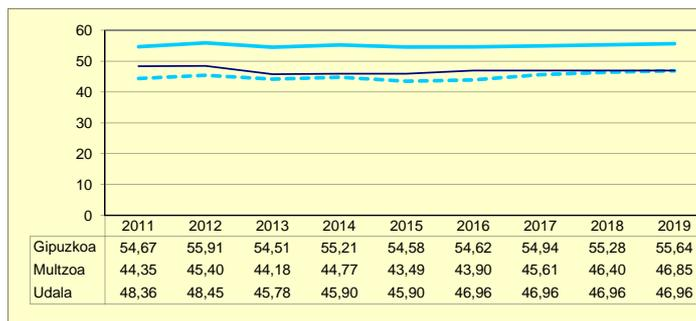
**ZOR BIZIA
DEUDA VIVA**



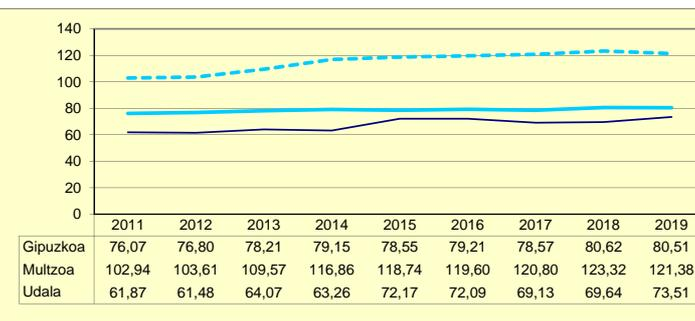
**INBERTSIO GARBIAK, GUZTIRA
INVERSIONES NETAS TOTALES**



**ORDENANTZAK
ORDENANZAS**



**ZERGA AHALMENA
CAPACIDAD FISCAL**



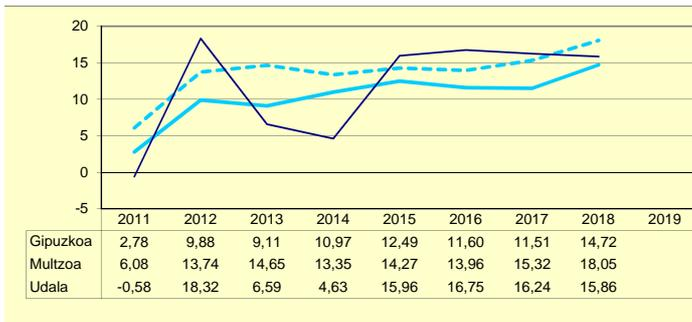
Udala Multzoa Gipuzkoa

IBARRA

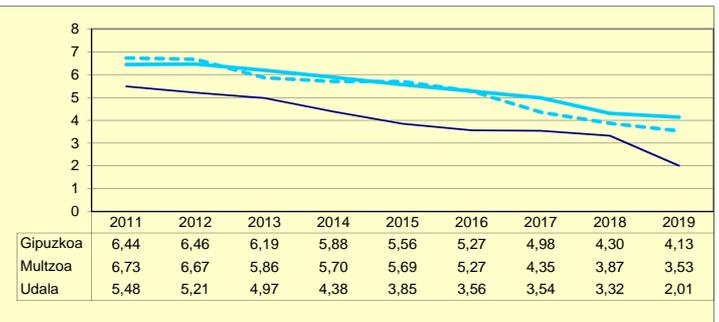
Biztanleak: 4.172 habitantes

	2011	2012	2013	2014	2015	2016	2017	2018	2019	
AU GORD	4,90	23,53	11,57	9,01	19,81	20,30	19,78	19,18		AHO BRU
LEG ZOR	5,48	5,21	4,97	4,38	3,85	3,56	3,54	3,32	2,01	NIV END
AU GARB	-0,58	18,32	6,59	4,63	15,96	16,75	16,24	15,86		AHO NET
ZOR MUG	0,00	77,85	57,00	51,36	80,57	82,48	82,09	82,70	88,77	MAR END
ZOR BIZ	60,71	54,50	53,42	47,34	43,26	37,21	34,20	27,13	21,56	DEU VIV
LANGILE	31,52	28,88	38,26	31,22	29,61	28,61	29,19	29,75		PERSONA
AZPIKON	30,37	26,64	25,57	27,55	27,38	27,64	27,66	28,59		SUBCONT
DIRULAG	4,99	3,28	3,51	3,50	5,00	5,60	6,60	6,77		SUBVENC
FUNTZIO	90,11	73,19	84,92	87,49	75,19	74,09	73,63	74,05		FUNCION
INB G L	265,17	458,33	26,99	83,49	157,40	106,18	122,84	114,64		INV N A
INB G G	284,04	717,78	62,94	93,04	159,77	114,69	122,84	120,00		INV N T
INB M L	21,80	29,37	2,72	7,72	15,12	10,02	11,33	9,75		N INV A
INB M G	23,35	46,00	6,35	8,60	15,35	10,82	11,33	10,21		N INV T
K T MEN	6,64	36,15	57,11	10,27	1,49	7,43	0,00	4,46		DEP T K
MAI MEN	152,39	0,00	0,00	0,00	0,00	0,00	0,00	0,00		DEP PRE
PRE FIS	371,56	406,26	377,89	404,44	390,85	406,20	395,28	413,76		PRE FIS
ORDENAN	63,07	65,61	59,93	60,76	60,76	60,90	61,62	56,69	57,34	ORDENAN
Z AHALM	63,12	65,28	66,74	65,94	65,75	67,08	65,64	67,63	67,85	CAP FIS
T A MEN	58,52	57,57	58,21	59,61	60,16	58,24	60,88	62,00		DEP T C
APART S	5,18	4,46	4,18	2,70	4,01	7,48	3,62	4,74		ING EXT
KOB MAI	90,92	92,24	96,65	96,46	96,05	99,24	99,88	100,62	101,79	NIV COB
GODG	1,79	13,78	16,61	13,23	10,89	17,57	26,08	28,90		RTGG
LIKIDEZ	4,84	3,84	0,27	2,66	1,56	0,28	0,16	0,04		LIQUIDE

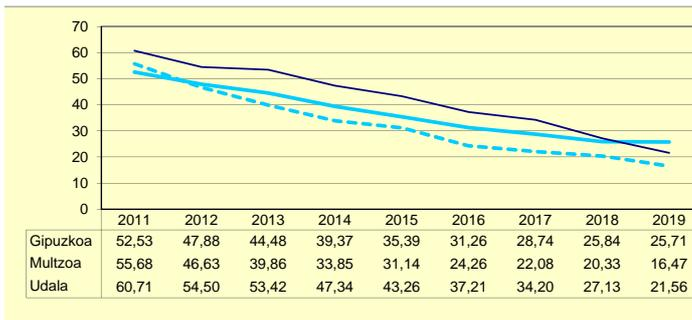
**AURREZKI GARBIA
AHORRO NETO**



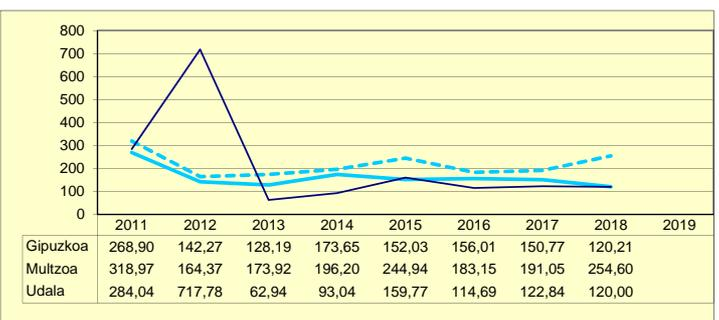
**LEGEZKO ZORPETZE-MAILA
NIVEL DE ENDEUDAMIENTO LEGAL**



**ZOR BIZIA
DEUDA VIVA**



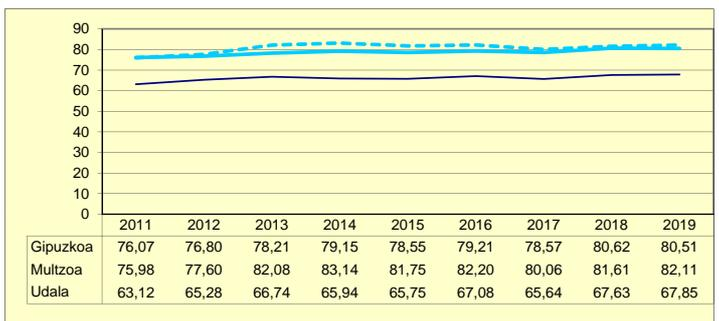
**INBERTSIO GARBIAK, GUZTIRA
INVERSIONES NETAS TOTALES**



**ORDENANTZAK
ORDENANZAS**



**ZERGA AHALMENA
CAPACIDAD FISCAL**



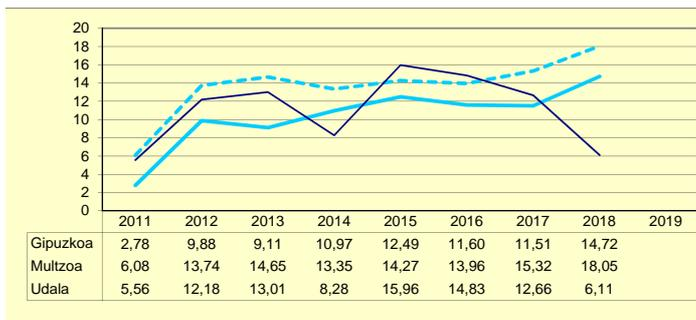
Udala Multzoa Gipuzkoa

IDIAZABAL

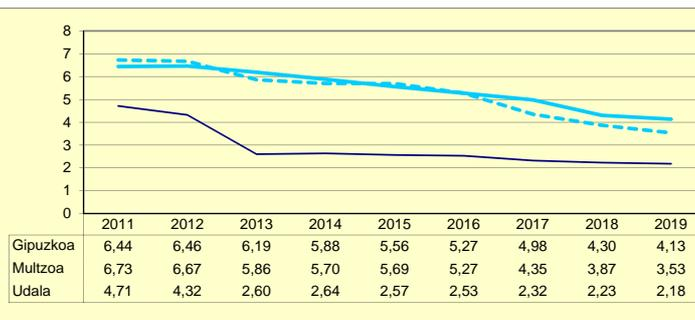
Biztanleak: 2.305 habitantes

	2011	2012	2013	2014	2015	2016	2017	2018	2019	
AU GORD	10,27	16,51	15,60	10,92	18,52	17,29	14,98	8,35		AHO BRU
LEG ZOR	4,71	4,32	2,60	2,64	2,57	2,53	2,32	2,23	2,18	NIV END
AU GARB	5,56	12,18	13,01	8,28	15,96	14,83	12,66	6,11		AHO NET
ZOR MUG	54,13	73,81	83,35	75,86	86,15	85,43	84,54	73,25	68,49	MAR END
ZOR BIZ	52,11	28,09	28,17	26,26	23,69	21,23	17,40	14,79	12,45	DEU VIV
LANGILE	24,36	20,81	23,61	25,32	22,97	23,14	23,13	24,49		PERSONA
AZPIKON	28,68	29,92	26,02	25,78	22,99	23,14	29,34	32,88		SUBCONT
DIRULAG	5,25	4,13	4,75	6,16	8,12	8,33	5,96	7,76		SUBVENC
FUNTZIO	84,48	79,37	79,65	82,93	73,36	74,31	79,06	83,90		FUNCION
INB G L	627,75	39,38	91,46	159,09	222,32	247,34	212,59	69,39		INV N A
INB G G	650,65	40,28	149,79	159,09	226,67	251,08	274,81	69,39		INV N T
INB M L	34,33	3,12	6,93	11,95	16,88	18,14	13,94	4,75		N INV A
INB M G	35,58	3,19	11,35	11,95	17,21	18,41	18,02	4,75		N INV T
K T MEN	3,52	2,23	38,94	0,00	1,92	1,49	22,64	0,00		DEP T K
MAI MEN	60,67	0,00	0,00	0,00	0,00	0,00	0,00	0,00		DEP PRE
PRE FIS	560,36	671,99	588,46	534,31	555,22	558,64	578,88	584,19		PRE FIS
ORDENAN	54,81	56,89	53,98	54,80	54,80	54,80	59,99	58,18	57,99	ORDENAN
Z AHALM	97,35	109,74	115,42	119,72	121,00	119,81	117,69	116,74	123,63	CAP FIS
T A MEN	53,60	49,80	52,97	56,77	54,92	55,53	57,34	59,78		DEP T C
APART S	2,12	6,51	2,78	3,36	3,51	3,46	2,79	1,44		ING EXT
KOB MAI	95,70	97,08	96,89	94,58	93,93	94,25	94,28	93,94	91,93	NIV COB
GODG	6,96	14,10	16,90	13,93	11,05	17,39	17,80	14,58		RTGG
LIKIDEZ	2,45	0,47	0,20	0,59	0,01	0,00	0,00	0,00		LIQUIDE

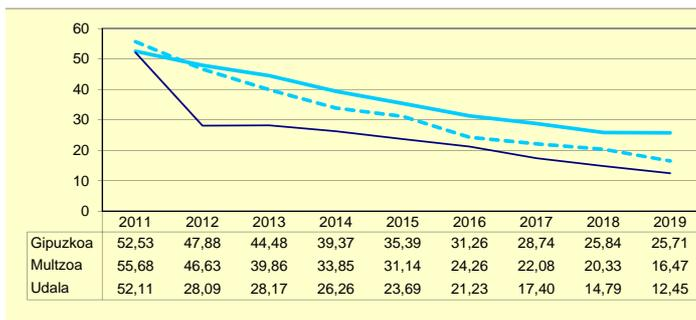
**AURREZKI GARBIA
AHORRO NETO**



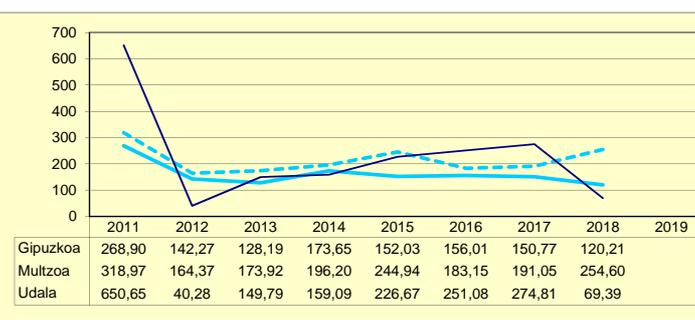
**LEGEZKO ZORPETZE-MAILA
NIVEL DE ENDEUDAMIENTO LEGAL**



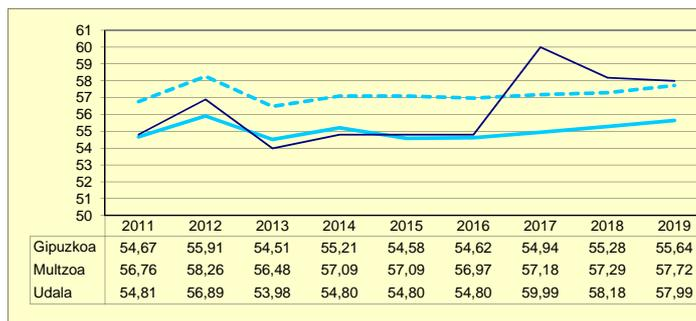
**ZOR BIZIA
DEUDA VIVA**



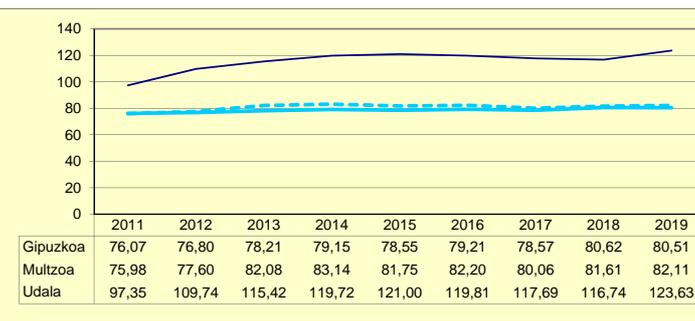
**INBERTSIO GARBIAK, GUZTIRA
INVERSIONES NETAS TOTALES**



**ORDENANTZAK
ORDENANZAS**



**ZERGA AHALMENA
CAPACIDAD FISCAL**



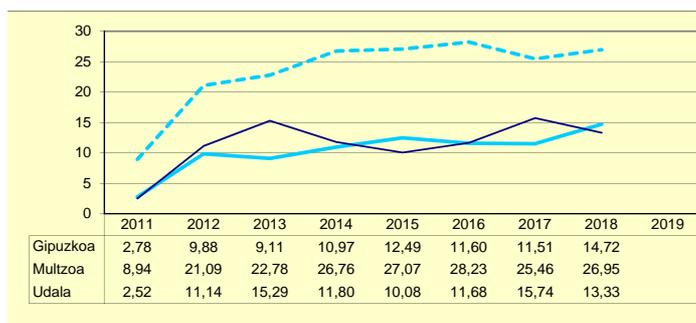
Udala Multzoa Gipuzkoa

IKAZTEGIETA

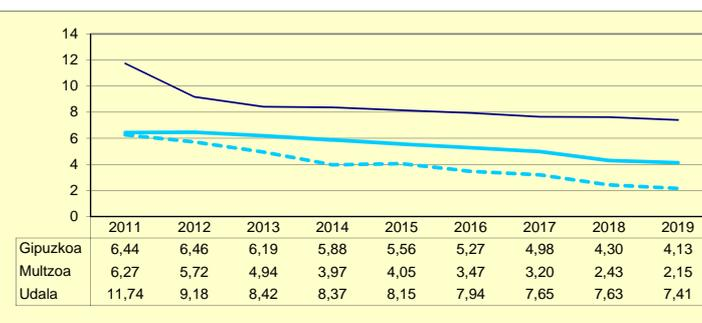
Biztanleak: 488 habitantes

	2011	2012	2013	2014	2015	2016	2017	2018	2019	
AU GORD	14,26	20,32	23,71	20,17	18,23	19,62	23,38	20,96		AHO BRU
LEG ZOR	11,74	9,18	8,42	8,37	8,15	7,94	7,65	7,63	7,41	NIV END
AU GARB	2,52	11,14	15,29	11,80	10,08	11,68	15,74	13,33		AHO NET
ZOR MUG	17,66	54,81	64,48	58,52	55,27	59,54	67,30	63,59	59,00	MAR END
ZOR BIZ	107,60	90,88	81,90	73,60	65,10	56,29	47,14	39,96	31,85	DEU VIV
LANGILE	36,49	32,72	30,62	33,38	33,52	35,67	33,94	36,45		PERSONA
AZPIKON	24,96	24,91	16,36	17,04	16,24	16,75	13,99	12,76		SUBCONT
DIRULAG	3,28	2,49	1,77	1,84	2,32	2,01	2,21	2,41		SUBVENC
FUNTZIO	82,46	77,19	74,52	77,99	79,45	78,37	74,41	76,63		FUNCION
INB G L	-234,16	-21,10	103,66	27,82	-5,96	20,76	117,78	141,05		INV N A
INB G G	1.296,40	49,22	198,98	93,40	30,87	51,01	197,90	218,14		INV N T
INB M L	-9,04	-1,86	7,87	2,40	-0,55	1,86	9,28	10,87		N INV A
INB M G	50,04	4,33	15,11	8,05	2,84	4,58	15,60	16,81		N INV T
K T MEN	118,06	142,87	47,90	70,22	119,30	59,30	40,49	35,34		DEP T K
MAI MEN	0,00	0,00	0,00	0,00	0,00	0,00	0,00	0,00		DEP PRE
PRE FIS	293,91	394,83	380,52	358,06	375,63	375,26	378,92	330,44		PRE FIS
ORDENAN	45,33	48,39	47,07	47,93	47,93	50,16	51,57	52,38	52,38	ORDENAN
Z AHALM	72,14	82,06	77,80	82,90	76,21	74,51	78,05	78,58	78,43	CAP FIS
T A MEN	70,59	64,39	67,13	69,10	66,88	67,69	68,89	71,82		DEP T C
APART S	1,98	6,70	1,67	2,95	5,56	3,97	4,49	1,80		ING EXT
KOB MAI	95,62	96,61	97,38	97,87	95,93	89,71	94,89	95,55	97,08	NIV COB
GODG	32,32	38,40	38,64	48,72	58,28	65,25	73,29	75,81		RTGG
LIKIDEZ	0,06	0,04	0,04	0,04	0,03	0,00	0,00	0,00		LIQUIDE

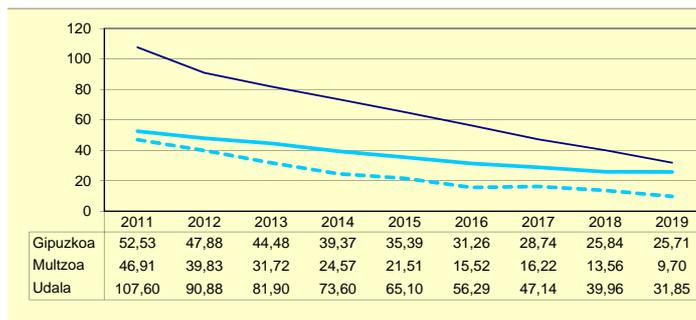
**AURREZKI GARBIA
AHORRO NETO**



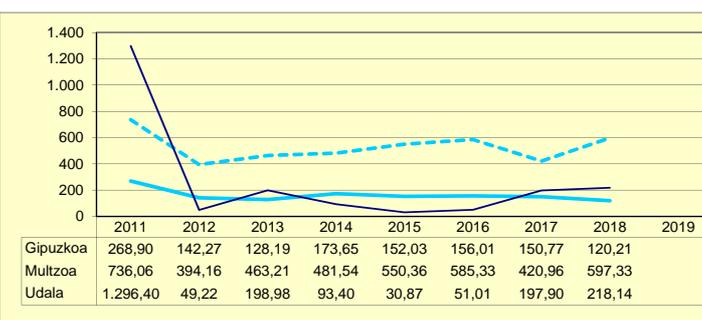
**LEGEZKO ZORPETZE-MAILA
NIVEL DE ENDEUDAMIENTO LEGAL**



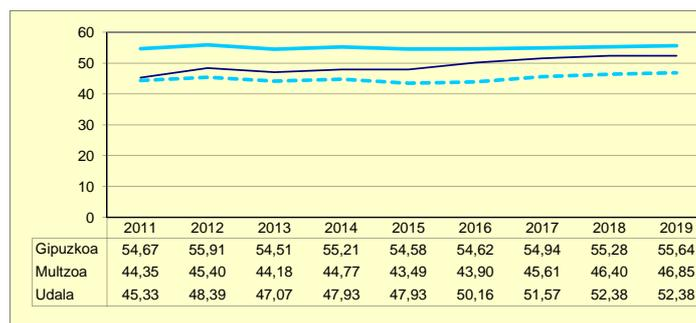
**ZOR BIZIA
DEUDA VIVA**



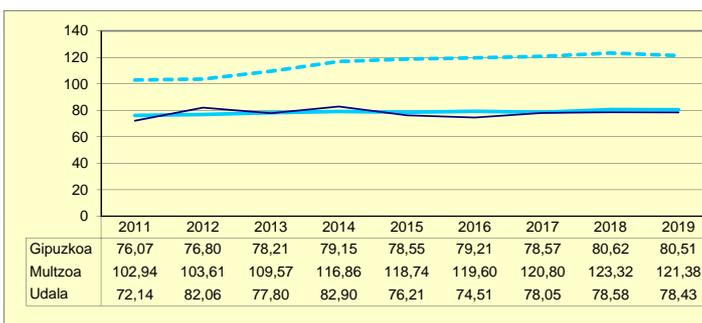
**INBERTSIO GARBIAK, GUZTIRA
INVERSIONES NETAS TOTALES**



**ORDENANTZAK
ORDENANZAS**



**ZERGA AHALMENA
CAPACIDAD FISCAL**



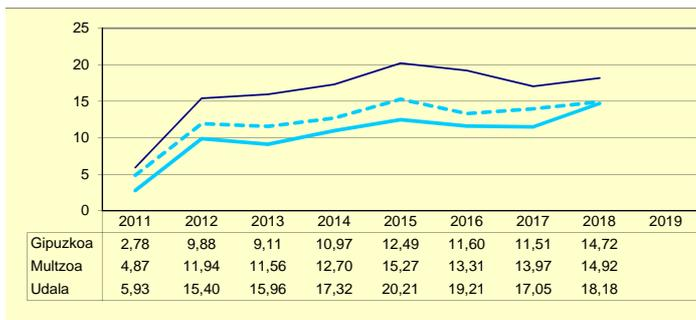
Udala Multzoa Gipuzkoa

IRUN

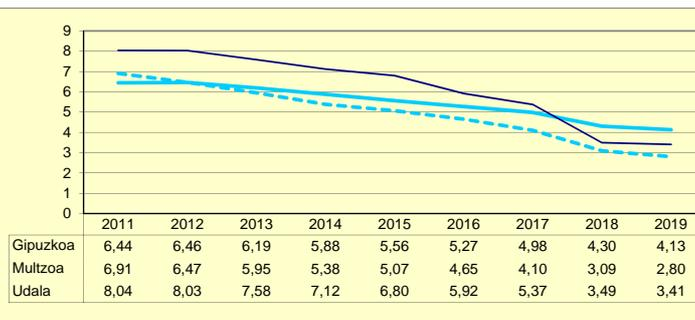
Biztanleak: 61.983 habitantes

	2011	2012	2013	2014	2015	2016	2017	2018	2019	
AU GORD	13,98	23,44	23,54	24,44	27,00	25,13	22,42	21,67		AHO BRU
LEG ZOR	8,04	8,03	7,58	7,12	6,80	5,92	5,37	3,49	3,41	NIV END
AU GARB	5,93	15,40	15,96	17,32	20,21	19,21	17,05	18,18		AHO NET
ZOR MUG	42,45	65,72	67,80	70,85	74,83	76,44	76,06	83,87	83,30	MAR END
ZOR BIZ	72,31	64,88	57,62	47,54	39,97	33,13	27,98	23,18	19,45	DEU VIV
LANGILE	38,16	34,66	34,34	33,52	31,82	32,42	33,29	34,87		PERSONA
AZPIKON	19,97	17,33	15,43	15,64	16,09	16,07	16,57	16,95		SUBCONT
DIRULAG	4,06	2,80	4,27	4,74	4,92	4,89	5,82	5,29		SUBVENC
FUNTZIO	81,96	73,76	72,19	70,82	68,08	69,98	71,77	73,04		FUNCION
INB G L	223,86	53,59	-4,60	177,52	191,13	126,12	109,04	191,14		INV N A
INB G G	250,04	89,44	5,57	224,37	202,02	165,56	118,35	215,26		INV N T
INB M L	17,83	5,18	-0,45	15,30	17,18	11,31	9,99	15,76		N INV A
INB M G	19,91	8,64	0,55	19,34	18,16	14,84	10,84	17,75		N INV T
K T MEN	10,47	40,08	182,62	20,88	5,39	23,82	7,87	11,21		DEP T K
MAI MEN	27,90	0,00	0,00	0,00	0,00	0,00	0,00	0,00		DEP PRE
PRE FIS	585,32	570,96	589,67	599,64	603,41	606,16	576,66	592,52		PRE FIS
ORDENAN	67,57	68,53	66,15	66,36	66,17	65,50	60,91	61,01	61,01	ORDENAN
Z AHALM	69,13	68,62	70,30	69,23	69,41	69,86	72,31	73,88	73,86	CAP FIS
T A MEN	57,18	61,40	60,00	61,50	60,71	61,25	63,66	65,59		DEP T C
APART S	8,17	6,64	6,54	6,55	7,43	7,66	5,01	4,76		ING EXT
KOB MAI	94,33	95,02	91,65	94,87	95,12	95,35	95,68	95,91	97,34	NIV COB
GODG	4,64	13,92	24,81	22,22	23,96	31,28	36,25	35,19		RTGG
LIKIDEZ	1,81	1,96	3,68	2,73	2,00	0,34	0,19	0,03		LIQUIDE

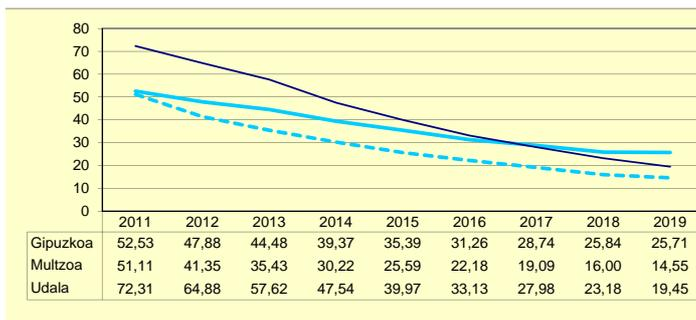
**AURREZKI GARBIA
AHORRO NETO**



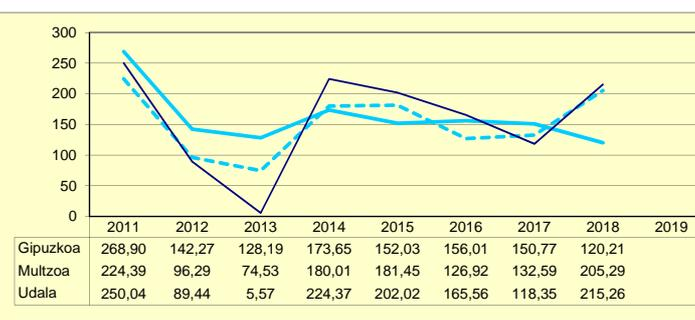
**LEGEZKO ZORPETZE-MAILA
NIVEL DE ENDEUDAMIENTO LEGAL**



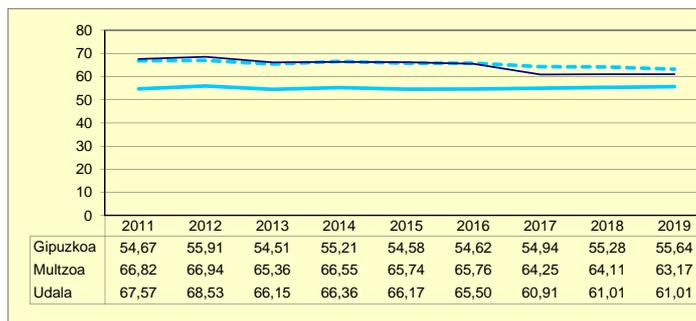
**ZOR BIZIA
DEUDA VIVA**



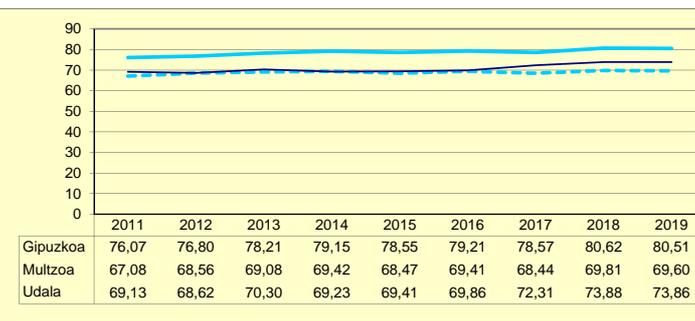
**INBERTSIO GARBIAK, GUZTIRA
INVERSIONES NETAS TOTALES**



**ORDENANTZAK
ORDENANZAS**



**ZERGA AHALMENA
CAPACIDAD FISCAL**



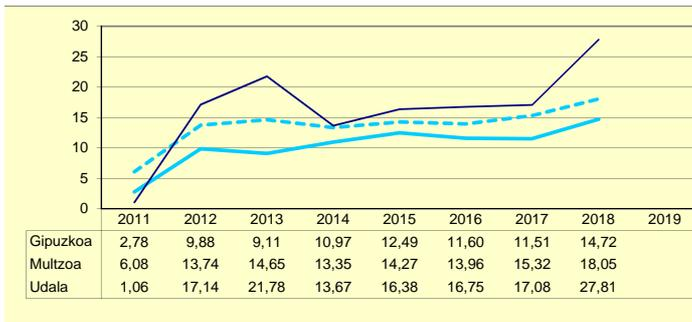
Udala Multzoa Gipuzkoa

IRURA

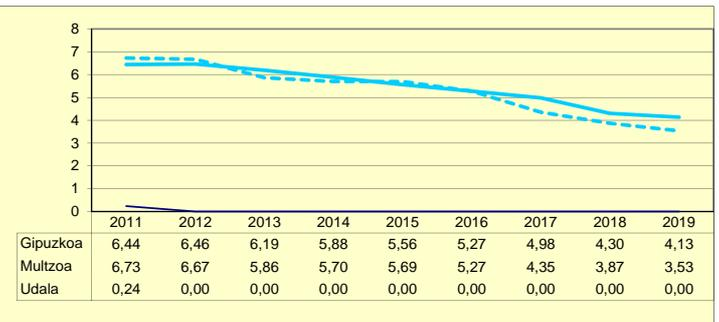
Biztanleak: 1.862 habitantes

	2011	2012	2013	2014	2015	2016	2017	2018	2019	
AU GORD	1,30	17,14	21,78	13,67	16,38	16,75	17,08	27,81		AHO BRU
LEG ZOR	0,24	0,00	0,00	0,00	0,00	0,00	0,00	0,00	0,00	NIV END
AU GARB	1,06	17,14	21,78	13,67	16,38	16,75	17,08	27,81		AHO NET
ZOR MUG	81,80	100,00	100,00	100,00	100,00	100,00	100,00	100,00	100,00	MAR END
ZOR BIZ	0,00	0,00	0,00	0,00	0,00	0,00	0,00	0,00	0,00	DEU VIV
LANGILE	41,63	38,36	37,39	39,45	38,85	39,72	40,96	37,70		PERSONA
AZPIKON	6,58	5,45	6,24	7,67	5,93	6,39	5,00	4,22		SUBCONT
DIRULAG	2,24	2,09	2,52	2,79	3,59	3,51	3,66	2,52		SUBVENC
FUNTZIO	96,46	80,77	75,70	83,54	80,03	79,75	79,26	69,67		FUNCION
INB G L	156,59	-17,40	205,25	132,66	161,91	144,33	84,69	288,97		INV N A
INB G G	352,95	29,67	248,29	218,92	197,66	157,01	141,33	306,85		INV N T
INB M L	9,83	-1,58	15,55	10,76	12,96	11,76	7,23	23,65		N INV A
INB M G	22,16	2,69	18,81	17,76	15,83	12,79	12,06	25,11		N INV T
K T MEN	55,64	158,63	17,34	39,40	18,08	8,07	40,08	5,83		DEP T K
MAI MEN	0,00	12,24	0,00	0,00	0,00	0,00	0,00	0,00		DEP PRE
PRE FIS	464,46	426,58	522,93	485,47	547,85	482,66	488,82	505,13		PRE FIS
ORDENAN	54,45	57,45	57,31	57,46	57,80	57,00	55,52	55,52	55,52	ORDENAN
Z AHALM	96,26	91,53	94,38	95,00	95,28	90,76	89,87	89,66	90,63	CAP FIS
T A MEN	52,06	52,94	49,12	53,73	51,86	54,17	55,73	56,75		DEP T C
APART S	7,83	6,19	5,34	4,84	8,69	5,97	4,00	6,63		ING EXT
KOB MAI	90,04	90,35	93,57	95,50	96,04	92,78	95,76	95,98	92,76	NIV COB
GODG	-0,27	14,46	13,22	13,15	13,47	15,56	25,68	30,64		RTGG
LIKIDEZ	8,23	4,27	4,42	2,32	0,25	0,09	0,00	0,00		LIQUIDE

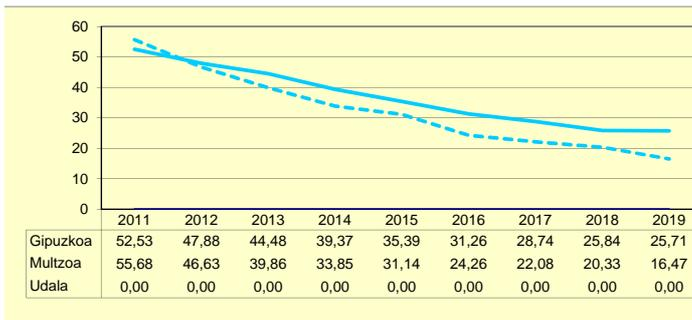
**AURREZKI GARBIA
AHORRO NETO**



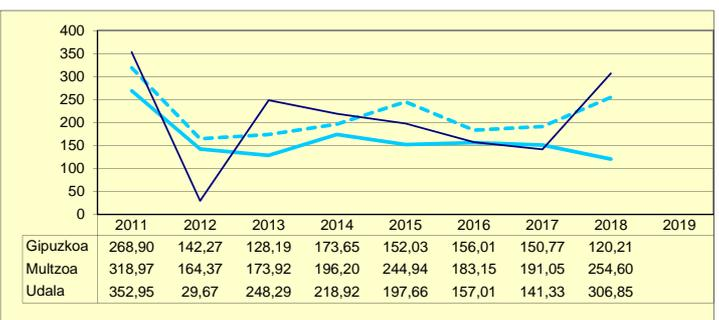
**LEGEZKO ZORPETZE-MAILA
NIVEL DE ENDEUDAMIENTO LEGAL**



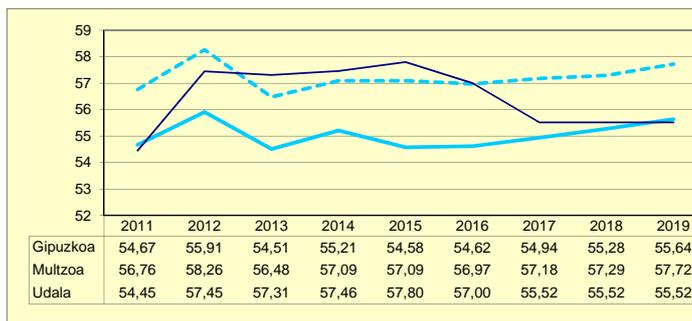
**ZOR BIZIA
DEUDA VIVA**



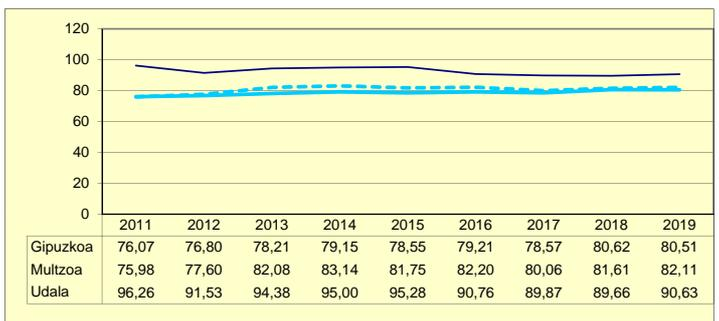
**INBERTSIO GARBIAK, GUZTIRA
INVERSIONES NETAS TOTALES**



**ORDENANTZAK
ORDENANZAS**



**ZERGA AHALMENA
CAPACIDAD FISCAL**



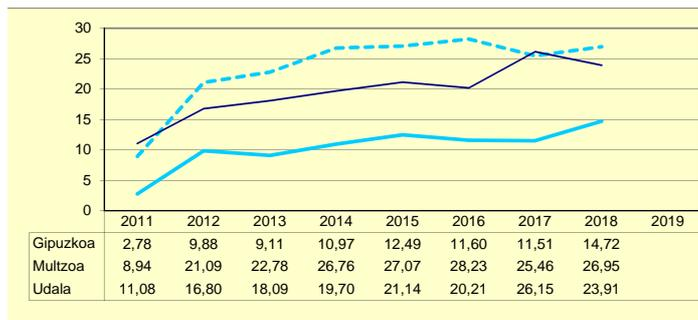
Udala Multzoa Gipuzkoa

ITSASONDO

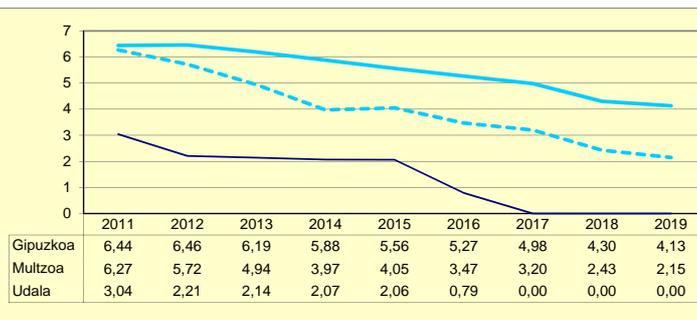
Biztanleak: 641 habitantes

	2011	2012	2013	2014	2015	2016	2017	2018	2019	
AU GORD	14,12	19,01	20,23	21,78	23,20	21,00	26,15	23,91		AHO BRU
LEG ZOR	3,04	2,21	2,14	2,07	2,06	0,79	0,00	0,00	0,00	NIV END
AU GARB	11,08	16,80	18,09	19,70	21,14	20,21	26,15	23,91		AHO NET
ZOR MUG	78,50	88,38	89,41	90,47	91,14	96,24	100,00	100,00	100,00	MAR END
ZOR BIZ	18,94	17,83	15,08	12,92	4,39	0,00	0,00	0,00	0,00	DEU VIV
LANGILE	32,01	33,74	28,14	29,71	32,52	34,46	32,65	31,73		PERSONA
AZPIKON	7,28	4,99	9,04	7,22	3,19	2,26	4,15	6,25		SUBCONT
DIRULAG	3,63	3,67	3,54	2,91	3,21	3,57	3,69	4,18		SUBVENC
FUNTZIO	82,25	77,32	76,23	75,31	73,59	75,43	70,15	71,92		FUNCION
INB G L	52,98	378,56	66,10	49,64	120,43	115,42	106,59	433,24		INV N A
INB G G	267,73	657,55	370,16	255,55	309,08	231,39	199,96	793,57		INV N T
INB M L	4,50	25,07	5,10	4,30	9,60	9,69	9,41	23,86		N INV A
INB M G	22,75	43,54	28,54	22,15	24,64	19,43	17,66	43,71		N INV T
K T MEN	80,21	42,43	82,14	80,58	61,03	48,88	39,07	45,41		DEP T K
MAI MEN	67,60	0,00	0,00	0,00	0,00	0,00	0,00	0,00		DEP PRE
PRE FIS	341,67	305,34	381,76	378,49	351,25	366,50	437,46	445,20		PRE FIS
ORDENAN	57,19	57,97	56,29	56,53	56,53	56,53	54,83	55,24	55,63	ORDENAN
Z AHALM	69,13	67,50	69,15	69,41	67,07	68,63	72,52	74,37	70,30	CAP FIS
T A MEN	61,22	66,92	62,56	64,32	65,56	64,77	63,36	65,03		DEP T C
APART S	1,44	1,55	0,54	1,58	0,64	1,94	1,24	1,44		ING EXT
KOB MAI	94,90	93,21	94,57	94,42	93,66	94,85	94,86	96,64	96,41	NIV COB
GODG	55,62	28,99	31,22	42,14	46,06	48,52	61,96	49,77		RTGG
LIKIDEZ	2,31	0,75	0,46	1,45	3,86	1,34	0,21	0,00		LIQUIDE

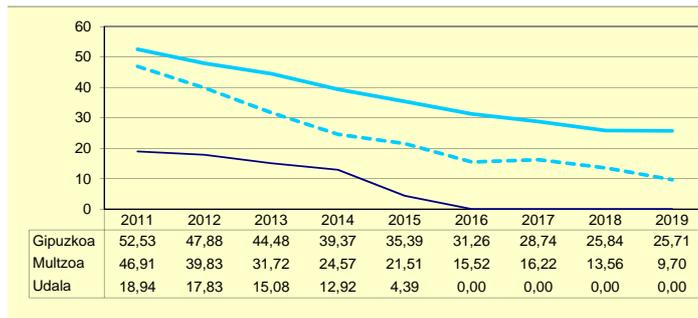
**AURREZKI GARBIA
AHORRO NETO**



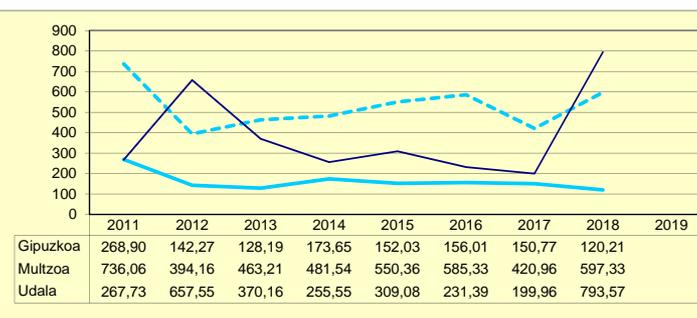
**LEGEZKO ZORPETZE-MAILA
NIVEL DE ENDEUDAMIENTO LEGAL**



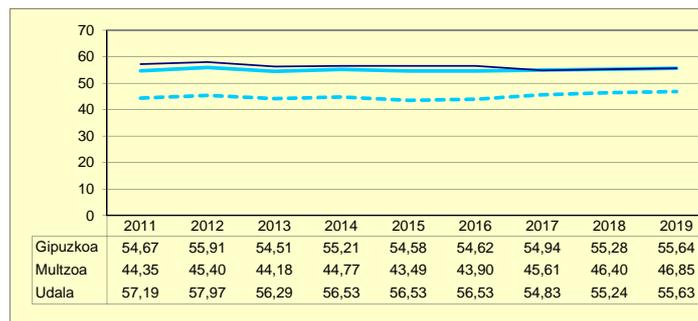
**ZOR BIZIA
DEUDA VIVA**



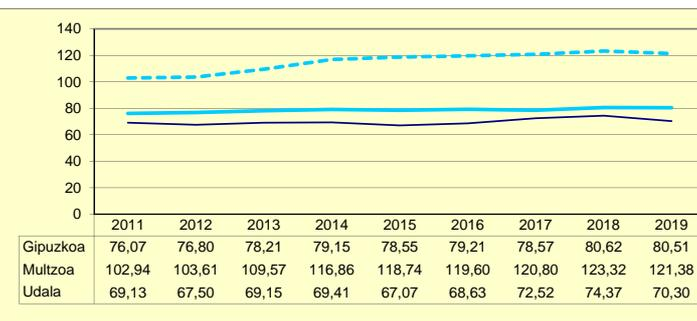
**INBERTSIO GARBIAK, GUZTIRA
INVERSIONES NETAS TOTALES**



**ORDENANTZAK
ORDENANZAS**



**ZERGA AHALMENA
CAPACIDAD FISCAL**



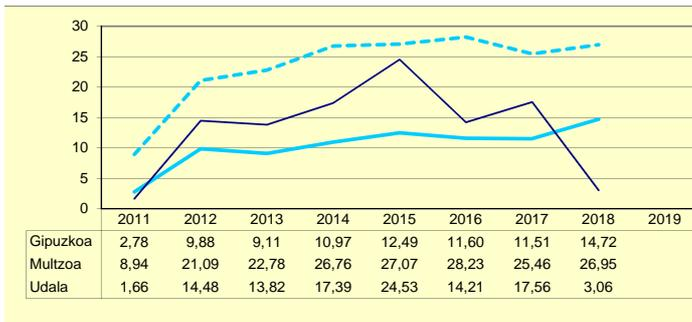
Udala Murtzoa Gipuzkoa

LARRAUL

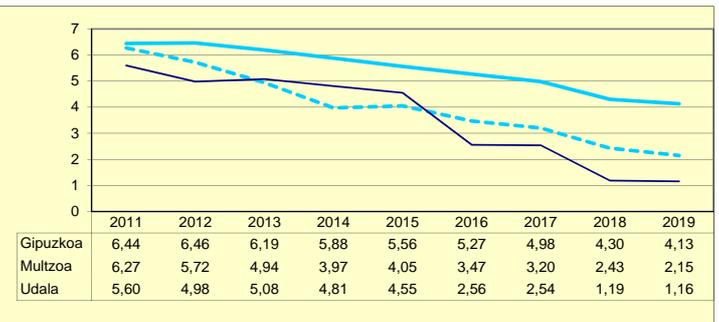
Biztanleak: 253 habitantes

	2011	2012	2013	2014	2015	2016	2017	2018	2019	
AU GORD	7,26	19,46	18,90	22,20	29,08	16,77	20,10	4,26		AHO BRU
LEG ZOR	5,60	4,98	5,08	4,81	4,55	2,56	2,54	1,19	1,16	NIV END
AU GARB	1,66	14,48	13,82	17,39	24,53	14,21	17,56	3,06		AHO NET
ZOR MUG	22,87	74,40	73,13	78,33	84,36	84,74	87,36	71,95	93,15	MAR END
ZOR BIZ	41,68	32,79	29,52	23,72	11,44	9,01	4,36	2,97	1,73	DEU VIV
LANGILE	30,30	24,21	25,74	26,78	23,36	26,43	27,71	39,57		PERSONA
AZPIKON	3,64	2,21	2,81	5,38	5,11	12,17	5,80	7,88		SUBCONT
DIRULAG	0,26	0,34	0,45	0,53	0,18	0,25	1,00	0,69		SUBVENC
FUNTZIO	92,48	80,19	80,66	77,27	70,74	82,97	78,90	95,06		FUNCION
INB G L	167,31	-0,25	67,64	93,56	126,46	153,27	50,45	94,97		INV N A
INB G G	265,51	136,00	198,70	465,46	156,21	427,66	66,25	529,30		INV N T
INB M L	11,57	-0,02	5,33	6,43	10,26	9,67	4,42	5,20		N INV A
INB M G	18,35	10,69	15,64	32,00	12,68	27,00	5,81	28,97		N INV T
K T MEN	36,98	100,19	65,96	79,90	19,04	64,16	23,85	82,06		DEP T K
MAI MEN	0,00	0,00	0,00	0,00	0,00	0,00	0,00	0,00		DEP PRE
PRE FIS	317,30	358,83	345,12	341,48	362,57	360,87	353,51	342,33		PRE FIS
ORDENAN	61,77	62,01	58,24	58,50	58,50	58,50	56,70	56,70	56,89	ORDENAN
Z AHALM	64,99	64,88	61,13	66,01	67,54	70,52	74,70	73,86	75,51	CAP FIS
T A MEN	68,06	68,29	67,81	69,17	70,23	71,06	71,43	73,14		DEP T C
APART S	3,38	3,11	2,23	1,02	2,59	2,60	0,85	1,29		ING EXT
KOB MAI	90,53	94,16	90,44	97,03	94,13	93,54	99,16	95,70	94,72	NIV COB
GODG	-6,90	2,09	5,98	14,40	20,39	18,52	35,65	30,00		RTGG
LIKIDEZ	0,04	0,01	0,01	0,02	0,02	0,00	0,00	0,00		LIQUIDE

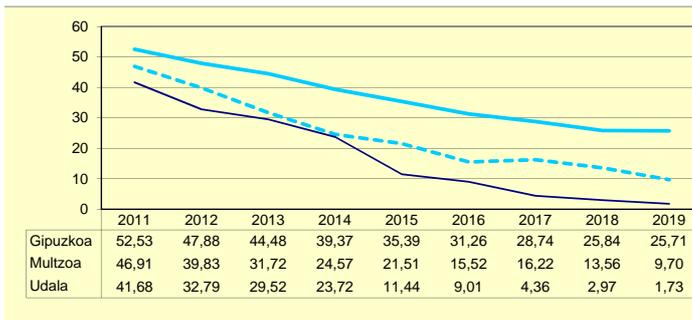
**AURREZKI GARBIA
AHORRO NETO**



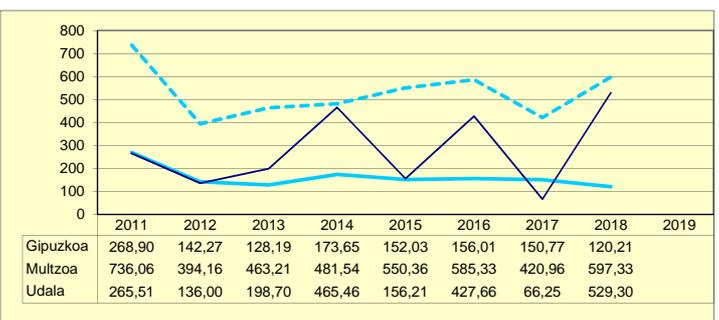
**LEGEZKO ZORPETZE-MAILA
NIVEL DE ENDEUDAMIENTO LEGAL**



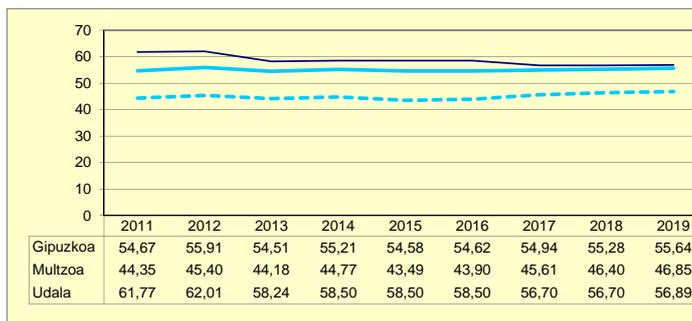
**ZOR BIZIA
DEUDA VIVA**



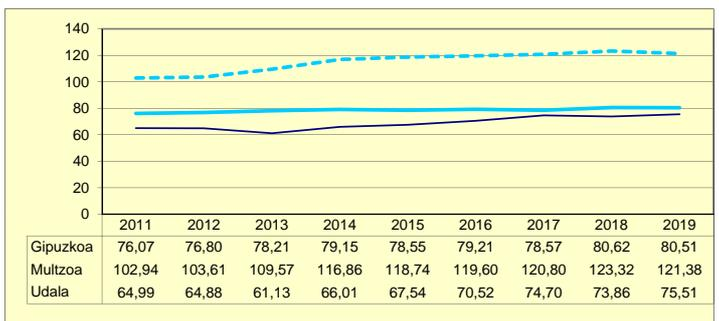
**INBERTSIO GARBIAK, GUZTIRA
INVERSIONES NETAS TOTALES**



**ORDENANTZAK
ORDENANZAS**



**ZERGA AHALMENA
CAPACIDAD FISCAL**



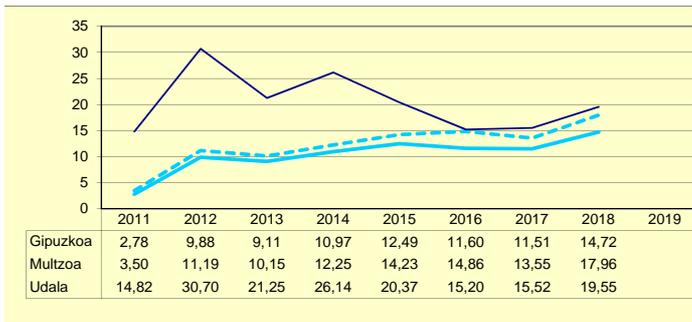
Udala Multzoa Gipuzkoa

LAZKAO

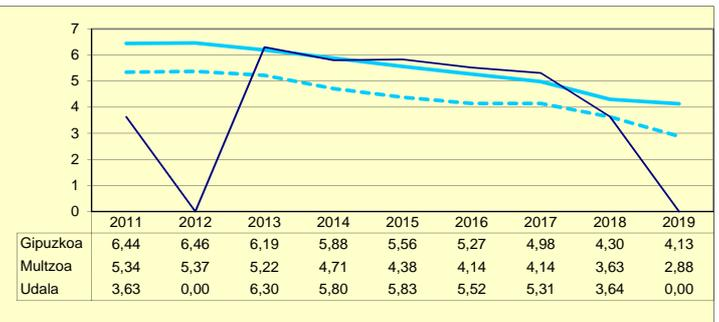
Biztanleak: 5.646 habitantes

	2011	2012	2013	2014	2015	2016	2017	2018	2019	
AU GORD	18,45	30,70	27,55	31,94	26,20	20,73	20,83	23,20		AHO BRU
LEG ZOR	3,63	0,00	6,30	5,80	5,83	5,52	5,31	3,64	0,00	NIV END
AU GARB	14,82	30,70	21,25	26,14	20,37	15,20	15,52	19,55		AHO NET
ZOR MUG	80,33	100,00	77,12	81,84	77,75	73,35	74,52	84,31	100,00	MAR END
ZOR BIZ	0,00	0,00	20,49	18,82	14,87	9,11	3,83	0,00	0,00	DEU VIV
LANGILE	23,87	20,40	21,45	20,10	19,87	16,97	18,55	17,06		PERSONA
AZPIKON	31,21	25,36	27,57	27,02	30,06	36,22	34,97	36,38		SUBCONT
DIRULAG	5,85	5,46	6,56	6,08	6,74	7,08	7,05	6,50		SUBVENC
FUNTZIO	75,70	63,84	65,88	61,98	67,07	72,19	72,12	70,31		FUNCION
INB G L	121,03	74,15	163,05	381,62	92,39	13,86	164,28	-432,03		INV N A
INB G G	704,30	269,77	469,09	547,19	113,12	49,81	197,71	-400,51		INV N T
INB M L	6,57	5,93	11,90	26,41	8,49	1,15	12,38	-25,23		N INV A
INB M G	38,24	21,59	34,23	37,86	10,40	4,14	14,90	-23,39		N INV T
K T MEN	82,82	72,51	65,24	30,26	18,33	72,17	16,91	-7,87		DEP T K
MAI MEN	0,00	0,00	48,57	0,00	0,00	0,00	0,00	0,00		DEP PRE
PRE FIS	492,92	548,10	493,02	576,83	543,56	560,46	573,34	589,56		PRE FIS
ORDENAN	52,06	54,28	54,39	54,67	54,67	53,54	51,84	53,82	53,35	ORDENAN
Z AHALM	82,70	82,15	82,33	81,57	80,68	80,52	85,42	88,03	88,31	CAP FIS
T A MEN	50,73	50,51	51,53	50,25	52,39	51,56	52,35	54,19		DEP T C
APART S	3,93	8,88	4,86	8,14	5,50	7,10	5,13	4,77		ING EXT
KOB MAI	95,75	94,62	90,71	94,78	93,42	93,83	93,43	96,14	95,12	NIV COB
GODG	7,59	16,48	44,83	46,87	61,84	80,30	71,93	114,57		RTGG
LIKIDEZ	2,34	0,64	2,07	7,41	4,77	2,96	0,83	0,98		LIQUIDE

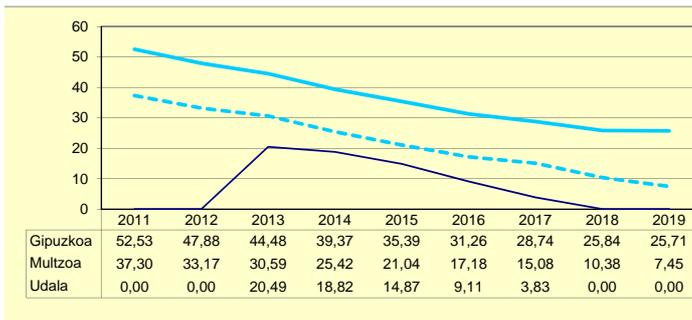
**AURREZKI GARBIA
AHORRO NETO**



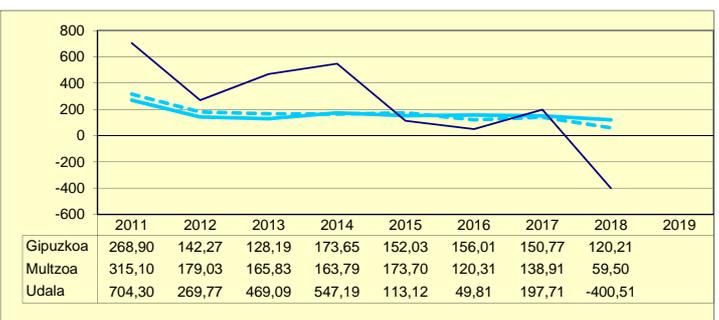
**LEGEZKO ZORPETZE-MAILA
NIVEL DE ENDEUDAMIENTO LEGAL**



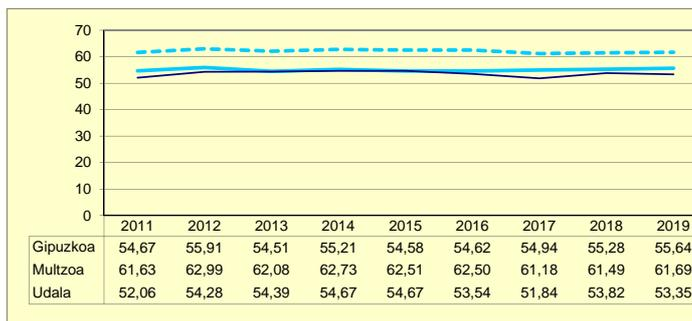
**ZOR BIZIA
DEUDA VIVA**



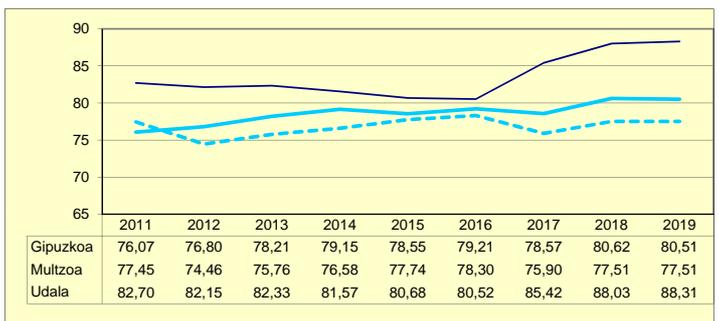
**INBERTSIO GARBIAK, GUZTIRA
INVERSIONES NETAS TOTALES**



**ORDENANTZAK
ORDENANZAS**



**ZERGA AHALMENA
CAPACIDAD FISCAL**



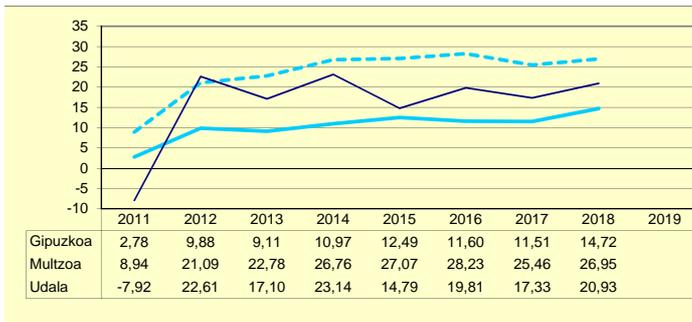
Udala Multzoa Gipuzkoa

LEABURU

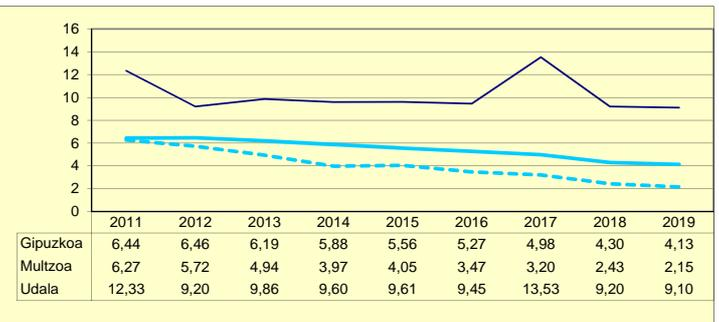
Biztanleak: 377 habitantes

	2011	2012	2013	2014	2015	2016	2017	2018	2019	
AU GORD	4,41	31,82	26,96	32,74	24,40	29,26	30,86	30,14		AHO BRU
LEG ZOR	12,33	9,20	9,86	9,60	9,61	9,45	13,53	9,20	9,10	NIV END
AU GARB	-7,92	22,61	17,10	23,14	14,79	19,81	17,33	20,93		AHO NET
ZOR MUG	0,00	71,08	63,42	70,68	60,61	67,69	56,15	69,46	62,47	MAR END
ZOR BIZ	68,33	41,81	36,55	26,05	16,62	6,93	75,02	71,73	67,39	DEU VIV
LANGILE	44,54	31,70	33,12	34,03	35,64	35,20	31,23	30,12		PERSONA
AZPIKON	7,02	5,90	7,52	4,47	6,13	7,62	7,06	6,34		SUBCONT
DIRULAG	0,90	0,92	0,64	1,47	1,66	1,25	1,41	1,20		SUBVENC
FUNTZIO	94,69	67,26	72,41	65,80	73,94	69,49	67,73	68,67		FUNCION
INB G L	28,41	6,53	74,16	142,02	275,07	294,54	126,15	658,73		INV N A
INB G G	945,46	115,21	220,10	290,26	367,59	436,76	134,01	1.299,92		INV N T
INB M L	1,39	0,55	5,64	11,40	19,15	20,05	11,01	29,16		N INV A
INB M G	46,31	9,79	16,74	23,30	25,60	29,74	11,70	57,55		N INV T
K T MEN	96,99	94,33	66,31	51,07	25,17	32,56	5,87	49,33		DEP T K
MAI MEN	0,00	0,00	0,00	0,00	0,00	0,00	747,70	0,00		DEP PRE
PRE FIS	245,89	345,81	286,09	340,21	317,19	353,40	404,14	332,77		PRE FIS
ORDENAN	34,46	34,46	32,83	34,43	34,43	34,43	34,43	36,44	36,44	ORDENAN
Z AHALM	93,10	94,37	108,58	99,25	102,93	164,52	102,96	94,09	98,33	CAP FIS
T A MEN	69,55	67,00	69,77	65,87	67,30	65,38	63,14	68,34		DEP T C
APART S	0,96	0,43	0,63	1,80	0,95	1,47	6,47	1,00		ING EXT
KOB MAI	93,19	95,36	96,75	97,41	97,80	67,99	95,23	93,95	92,96	NIV COB
GODG	13,96	29,79	38,70	49,37	38,48	33,14	124,88	100,78		RTGG
LIKIDEZ	0,27	0,13	0,04	0,05	0,03	0,00	0,00	0,00		LIQUIDE

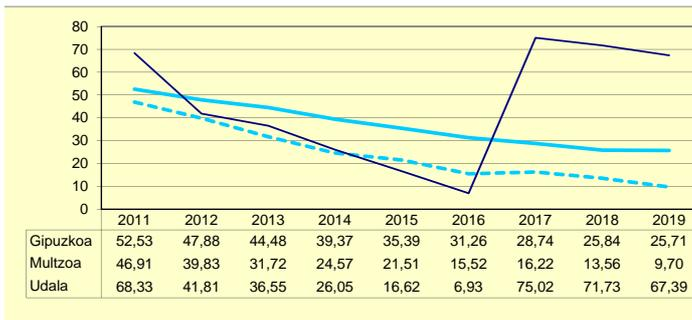
**AURREZKI GARBIA
AHORRO NETO**



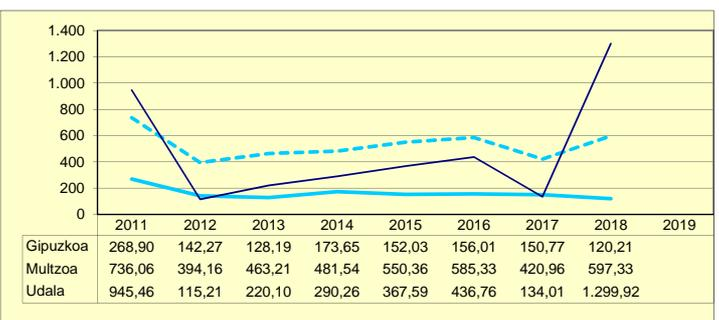
**LEGEZKO ZORPETZE-MAILA
NIVEL DE ENDEUDAMIENTO LEGAL**



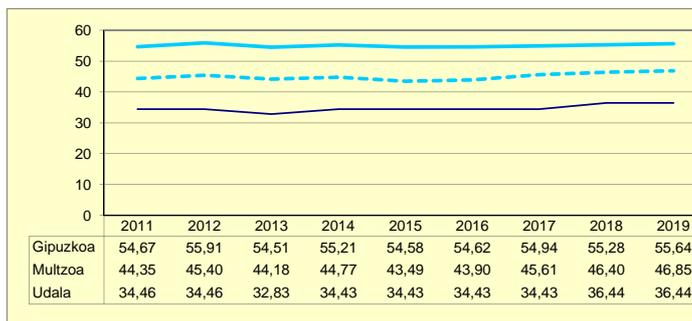
**ZOR BIZIA
DEUDA VIVA**



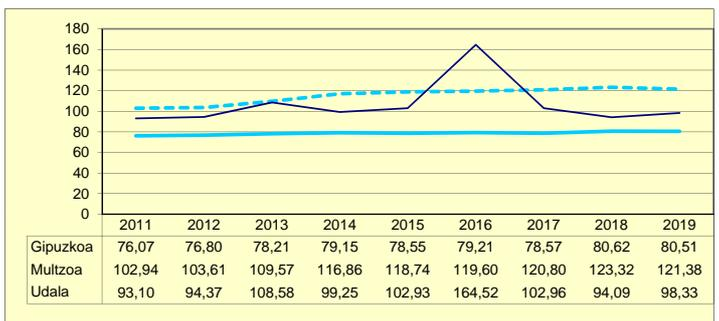
**INBERTSIO GARBIAK, GUZTIRA
INVERSIONES NETAS TOTALES**



**ORDENANTZAK
ORDENANZAS**



**ZERGA AHALMENA
CAPACIDAD FISCAL**



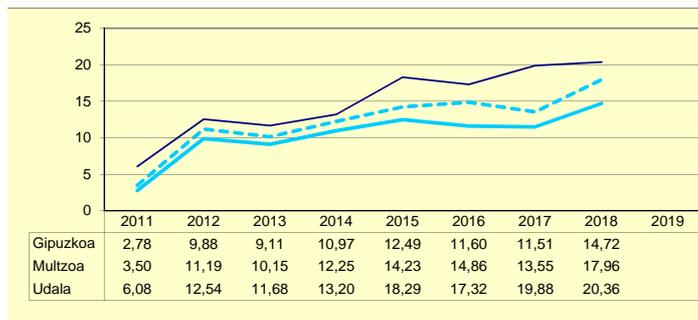
Udala Murtzua Gipuzkoa

LEGAZPI

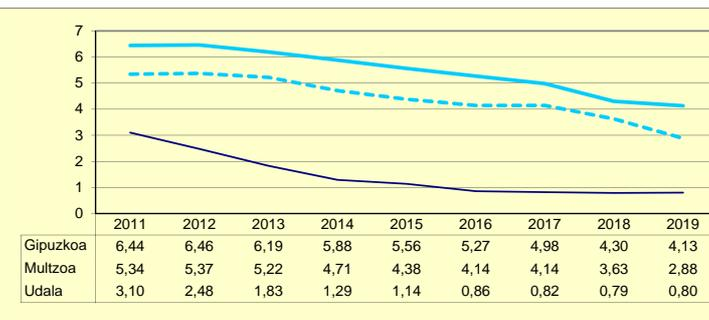
Biztanleak: 8.384 habitantes

	2011	2012	2013	2014	2015	2016	2017	2018	2019	
AU GORD	9,18	15,02	13,51	14,49	19,43	18,18	20,70	21,15		AHO BRU
LEG ZOR	3,10	2,48	1,83	1,29	1,14	0,86	0,82	0,79	0,80	NIV END
AU GARB	6,08	12,54	11,68	13,20	18,29	17,32	19,88	20,36		AHO NET
ZOR MUG	66,23	83,47	86,47	91,10	94,12	95,26	96,03	96,28	94,05	MAR END
ZOR BIZ	14,02	11,98	9,87	8,32	7,04	6,52	5,47	4,49	3,83	DEU VIV
LANGILE	33,70	31,80	32,02	32,84	31,07	30,40	29,73	29,29		PERSONA
AZPIKON	28,46	25,08	24,90	24,32	23,91	25,48	24,60	24,55		SUBCONT
DIRULAG	4,60	4,26	5,34	5,53	3,01	3,32	3,53	2,87		SUBVENC
FUNTZIO	86,22	80,72	81,14	79,98	77,56	78,50	75,77	75,98		FUNCION
INB G L	139,50	-21,49	62,18	157,29	204,34	116,03	259,70	202,43		INV N A
INB G G	188,40	-2,98	93,87	177,85	242,47	164,11	270,45	227,17		INV N T
INB M L	10,82	-1,93	5,39	12,89	16,20	9,96	20,08	15,58		N INV A
INB M G	14,61	-0,27	8,14	14,58	19,22	14,09	20,91	17,48		N INV T
K T MEN	24,14	-619,93	33,76	11,56	15,73	29,30	3,97	10,89		DEP T K
MAI MEN	0,00	0,00	0,00	0,00	0,00	0,00	0,00	0,00		DEP PRE
PRE FIS	439,79	416,03	479,84	491,85	462,37	471,91	495,38	508,83		PRE FIS
ORDENAN	61,22	63,99	63,32	66,50	66,50	66,50	60,18	60,33	60,33	ORDENAN
Z AHALM	71,40	74,10	77,32	77,23	75,44	76,06	80,17	81,16	81,69	CAP FIS
T A MEN	56,21	60,34	56,29	57,49	60,95	59,41	59,83	60,71		DEP T C
APART S	6,31	2,26	4,80	3,91	3,83	3,37	3,42	4,86		ING EXT
KOB MAI	96,36	94,90	96,18	97,12	97,40	97,46	96,02	97,44	97,94	NIV COB
GODG	6,98	17,79	18,84	17,35	17,73	23,44	20,26	24,15		RTGG
LIKIDEZ	0,65	1,31	2,26	1,54	0,75	0,22	0,07	0,00		LIQUIDE

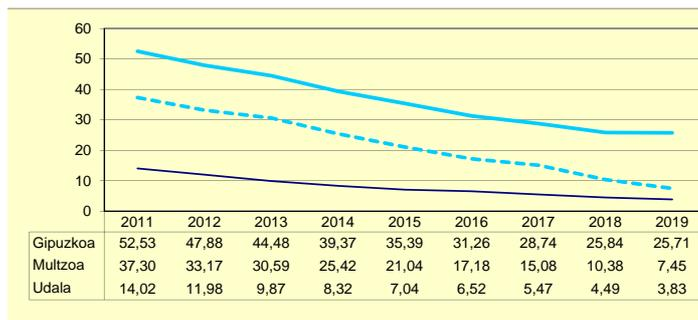
**AURREZKI GARBIA
AHORRO NETO**



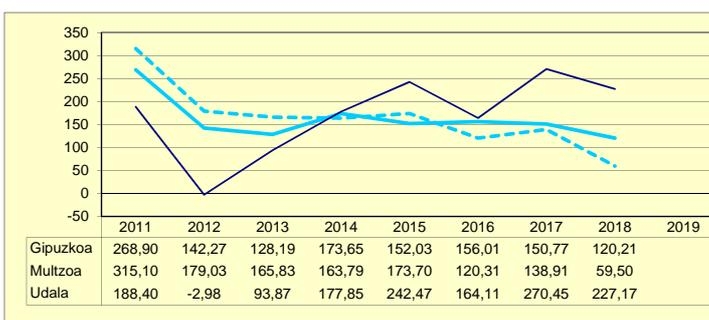
**LEGEZKO ZORPETZE-MAILA
NIVEL DE ENDEUDAMIENTO LEGAL**



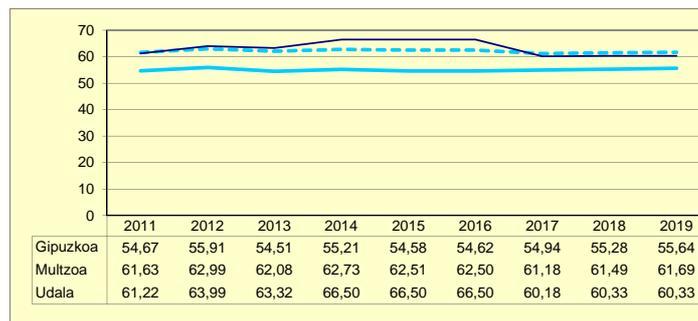
**ZOR BIZIA
DEUDA VIVA**



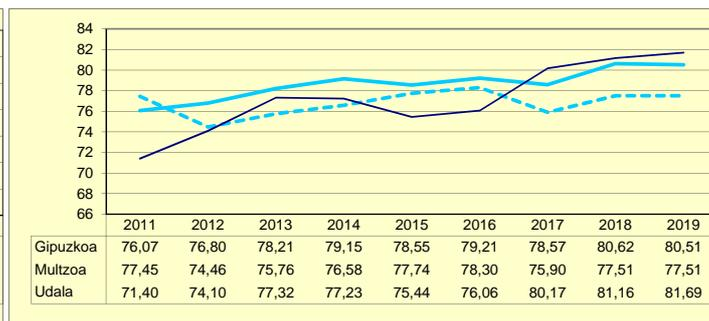
**INBERTSIO GARBIAK, GUZTIRA
INVERSIONES NETAS TOTALES**



**ORDENANTZAK
ORDENANZAS**



**ZERGA AHALMENA
CAPACIDAD FISCAL**



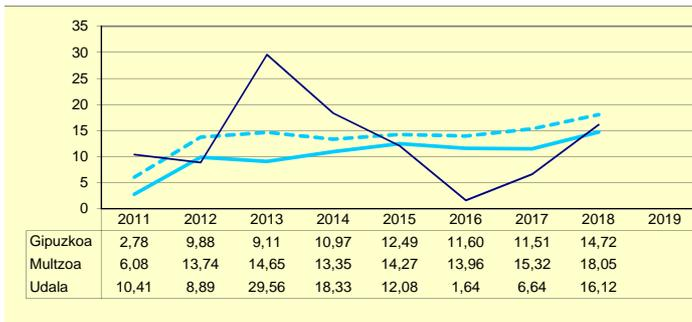
Udala Multzoa Gipuzkoa

LEGORRETA

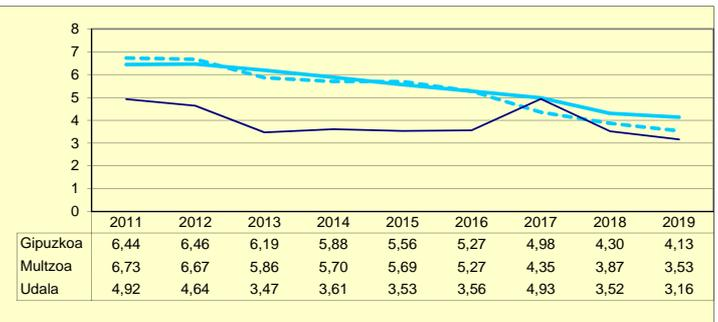
Biztanleak: 1.430 habitantes

	2011	2012	2013	2014	2015	2016	2017	2018	2019	
AU GORD	15,33	13,53	33,04	21,93	15,61	5,20	11,57	19,64		AHO BRU
LEG ZOR	4,92	4,64	3,47	3,61	3,53	3,56	4,93	3,52	3,16	NIV END
AU GARB	10,41	8,89	29,56	18,33	12,08	1,64	6,64	16,12		AHO NET
ZOR MUG	67,93	65,72	89,48	83,56	77,38	31,50	57,36	82,09	82,22	MAR END
ZOR BIZ	33,46	26,41	18,28	16,75	13,21	9,97	25,09	22,23	20,48	DEU VIV
LANGILE	29,93	28,07	23,49	25,20	25,30	28,62	29,53	30,79		PERSONA
AZPIKON	11,44	9,79	8,54	10,58	11,56	9,64	9,48	10,34		SUBCONT
DIRULAG	6,91	10,86	5,42	6,92	6,81	5,64	7,67	7,87		SUBVENC
FUNTZIO	77,76	75,61	61,54	71,15	77,57	89,16	80,76	72,49		FUNCION
INB G L	77,39	7,81	5,01	42,99	508,14	168,61	88,60	345,75		INV N A
INB G G	146,83	39,56	25,11	181,25	547,21	189,22	132,12	362,14		INV N T
INB M L	7,67	0,78	0,52	3,77	32,05	12,61	7,14	24,76		N INV A
INB M G	14,56	3,94	2,58	15,90	34,51	14,15	10,64	25,93		N INV T
K T MEN	47,29	80,27	80,05	76,28	7,14	10,89	32,94	4,53		DEP T K
MAI MEN	0,00	0,00	0,00	0,00	0,00	0,00	0,00	17,42		DEP PRE
PRE FIS	374,60	429,96	658,49	512,84	513,08	490,42	513,07	476,04		PRE FIS
ORDENAN	52,77	53,02	49,92	50,17	50,94	50,94	51,13	52,95	53,74	ORDENAN
Z AHALM	75,34	79,64	126,55	122,75	114,95	115,74	112,02	113,32	113,03	CAP FIS
T A MEN	56,91	55,97	46,15	53,78	55,02	56,27	56,14	59,45		DEP T C
APART S	3,73	1,91	0,63	2,65	2,98	1,44	1,20	3,51		ING EXT
KOB MAI	83,72	84,69	83,95	88,83	95,27	96,22	97,41	98,45	99,35	NIV COB
GODG	20,72	22,53	42,27	60,55	25,65	13,61	13,69	9,67		RTGG
LIKIDEZ	0,47	0,22	0,05	2,38	2,90	0,64	0,04	0,02		LIQUIDE

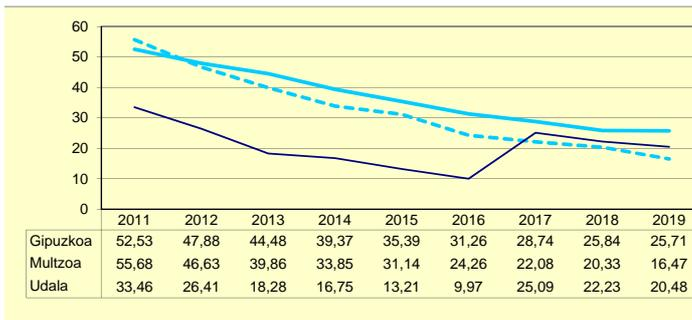
**AURREZKI GARBIA
AHORRO NETO**



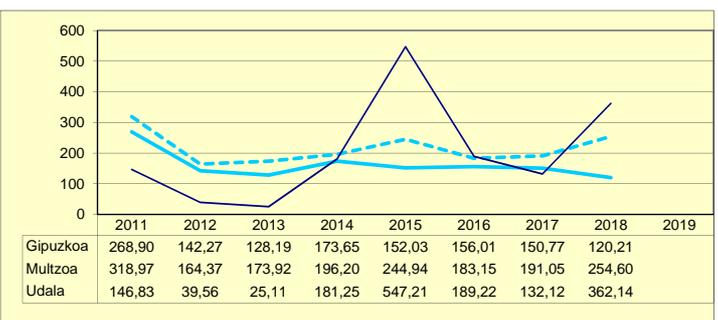
**LEGEZKO ZORPETZE-MAILA
NIVEL DE ENDEUDAMIENTO LEGAL**



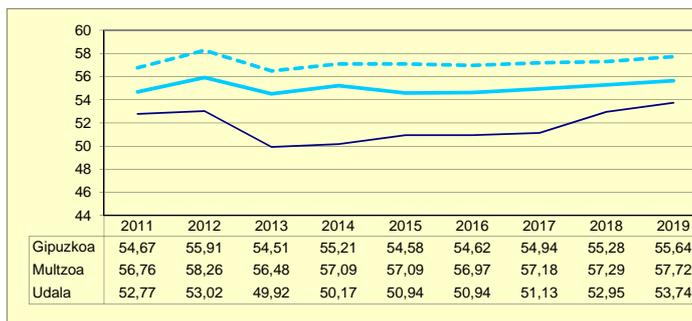
**ZOR BIZIA
DEUDA VIVA**



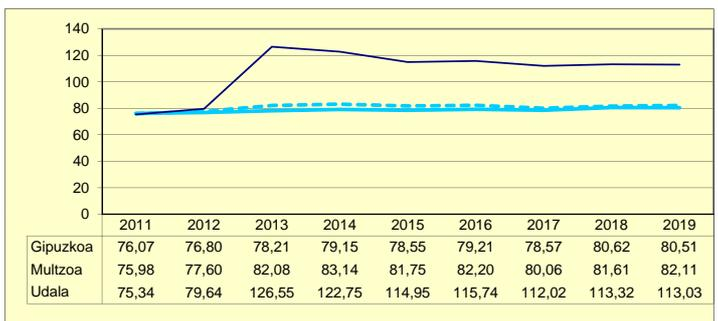
**INBERTSIO GARBIAK, GUZTIRA
INVERSIONES NETAS TOTALES**



**ORDENANTZAK
ORDENANZAS**



**ZERGA AHALMENA
CAPACIDAD FISCAL**



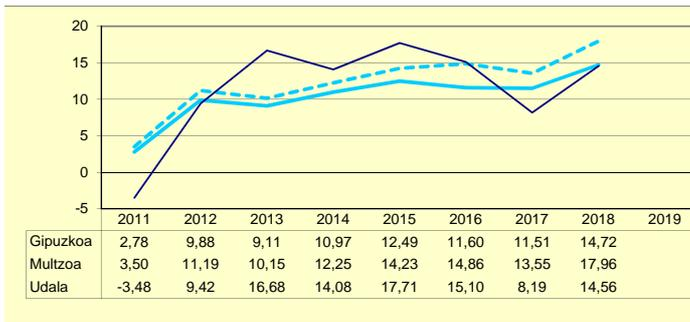
Udala Multzoa Gipuzkoa

LEZO

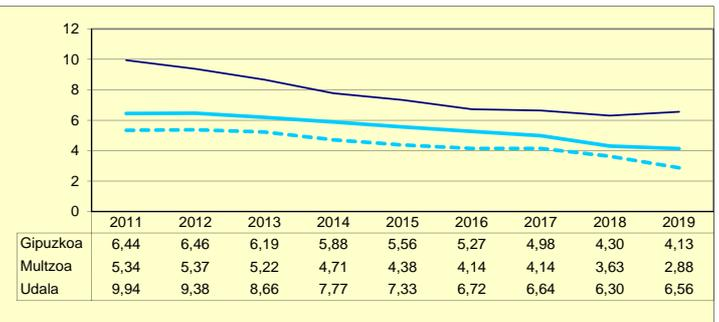
Biztanleak: 6.045 habitantes

	2011	2012	2013	2014	2015	2016	2017	2018	2019	
AU GORD	6,46	18,80	25,34	21,85	25,04	21,82	14,84	20,86		AHO BRU
LEG ZOR	9,94	9,38	8,66	7,77	7,33	6,72	6,64	6,30	6,56	NIV END
AU GARB	-3,48	9,42	16,68	14,08	17,71	15,10	8,19	14,56		AHO NET
ZOR MUG	0,00	50,11	65,84	64,43	70,72	69,20	55,22	69,81	68,05	MAR END
ZOR BIZ	67,19	55,97	45,92	37,62	29,57	23,85	18,85	12,28	7,46	DEU VIV
LANGILE	40,93	35,16	33,09	34,60	30,95	30,24	33,82	31,90		PERSONA
AZPIKON	25,81	22,37	19,23	19,31	20,37	21,97	23,64	21,28		SUBCONT
DIRULAG	6,03	5,58	5,04	5,65	7,70	8,69	9,27	10,04		SUBVENC
FUNTZIO	87,51	75,62	69,62	72,51	67,25	69,49	75,89	69,10		FUNCION
INB G L	41,82	90,72	21,33	93,60	103,96	86,96	201,51	165,64		INV N A
INB G G	56,75	101,35	93,64	144,64	158,30	126,74	235,26	200,64		INV N T
INB M L	2,92	7,57	1,82	7,35	8,03	6,70	13,74	11,72		N INV A
INB M G	3,96	8,46	8,00	11,35	12,23	9,77	16,04	14,20		N INV T
K T MEN	26,31	10,49	77,22	35,29	34,33	31,38	14,35	17,44		DEP T K
MAI MEN	0,00	0,00	0,00	0,00	0,00	0,00	0,00	0,00		DEP PRE
PRE FIS	555,20	596,40	637,89	640,20	671,49	661,67	605,53	683,71		PRE FIS
ORDENAN	80,29	82,48	84,58	85,28	85,28	84,17	75,04	75,04	75,04	ORDENAN
Z AHALM	73,48	75,14	77,98	77,49	79,23	81,40	88,82	90,33	88,26	CAP FIS
T A MEN	49,42	48,75	46,74	48,13	48,11	49,04	52,43	50,57		DEP T C
APART S	4,39	4,76	5,60	5,18	7,45	5,75	6,79	6,49		ING EXT
KOB MAI	92,48	86,45	83,74	93,30	91,85	90,38	92,07	93,76	92,07	NIV COB
GODG	0,20	1,39	13,41	19,25	26,64	34,55	27,75	28,48		RTGG
LIKIDEZ	0,28	0,10	0,05	0,11	0,40	0,21	0,17	0,12		LIQUIDE

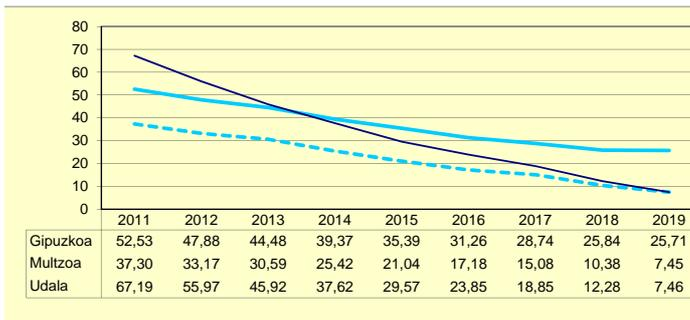
**AURREZKI GARBIA
AHORRO NETO**



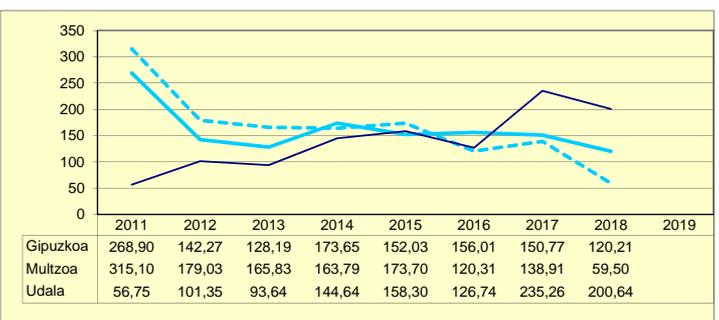
**LEGEZKO ZORPETZE-MAILA
NIVEL DE ENDEUDAMIENTO LEGAL**



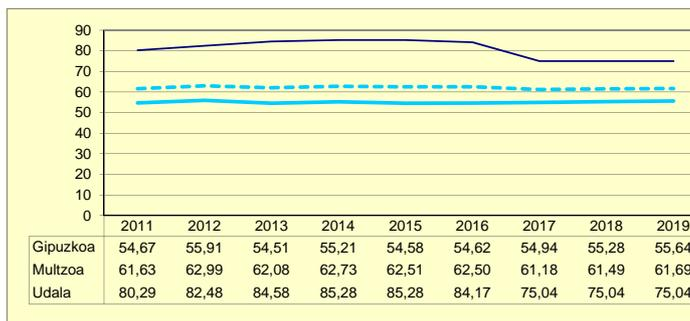
**ZOR BIZIA
DEUDA VIVA**



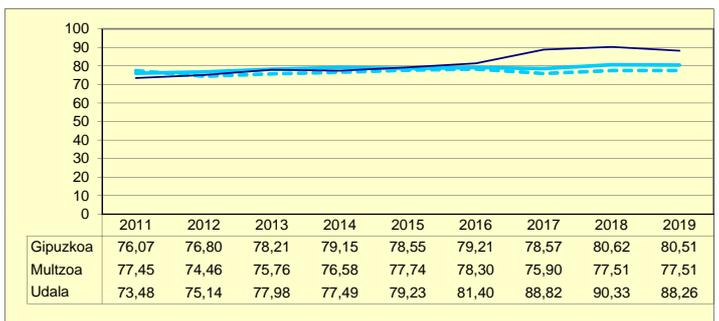
**INBERTSIO GARBIAK, GUZTIRA
INVERSIONES NETAS TOTALES**



**ORDENANTZAK
ORDENANZAS**



**ZERGA AHALMENA
CAPACIDAD FISCAL**



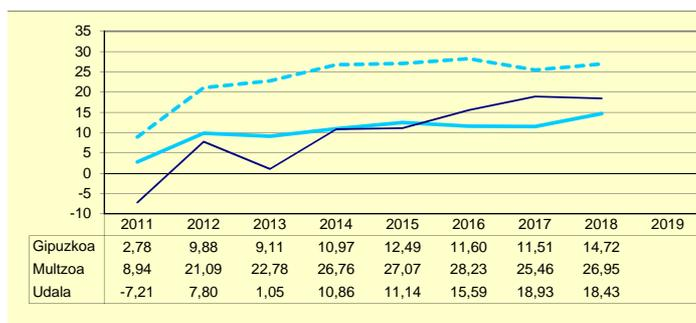
Udala Multzoa Gipuzkoa

LIZARTZA

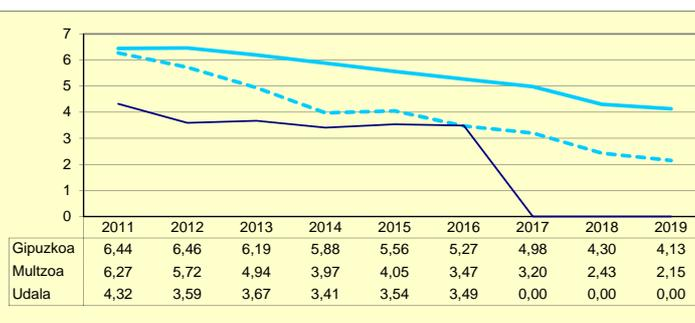
Biztanleak: 602 habitantes

	2011	2012	2013	2014	2015	2016	2017	2018	2019	
AU GORD	-2,89	11,39	4,72	14,27	14,68	19,08	18,93	18,43		AHO BRU
LEG ZOR	4,32	3,59	3,67	3,41	3,54	3,49	0,00	0,00	0,00	NIV END
AU GARB	-7,21	7,80	1,05	10,86	11,14	15,59	18,93	18,43		AHO NET
ZOR MUG	0,00	68,48	22,18	76,08	75,87	81,71	100,00	100,00	100,00	MAR END
ZOR BIZ	26,31	18,34	15,90	11,41	8,36	0,00	0,00	0,00	0,00	DEU VIV
LANGILE	34,77	27,31	32,27	32,38	33,54	33,65	31,84	32,09		PERSONA
AZPIKON	8,10	6,90	7,89	6,94	6,88	4,83	9,17	10,71		SUBCONT
DIRULAG	0,15	1,90	1,72	0,89	0,90	0,73	0,77	1,64		SUBVENC
FUNTZIO	102,74	86,70	93,56	84,84	84,42	80,19	80,30	79,93		FUNCION
INB G L	5,15	-71,87	0,00	109,80	14,15	12,30	0,00	119,73		INV N A
INB G G	5,15	-71,87	0,00	122,65	76,63	106,97	0,00	148,02		INV N T
INB M L	0,52	-7,11	0,00	10,20	1,40	1,13	0,00	11,01		N INV A
INB M G	0,52	-7,11	0,00	11,40	7,58	9,81	0,00	13,62		N INV T
K T MEN	0,00	0,00	0,00	10,48	81,54	88,50	0,00	19,11		DEP T K
MAI MEN	0,00	0,00	0,00	0,00	0,00	0,00	0,00	0,00		DEP PRE
PRE FIS	278,38	377,46	281,44	341,27	324,47	343,80	353,50	362,68		PRE FIS
ORDENAN	41,60	42,55	40,91	41,87	41,87	41,87	38,86	38,86	38,86	ORDENAN
Z AHALM	87,36	88,59	92,79	90,86	93,40	96,30	101,79	104,65	106,20	CAP FIS
T A MEN	66,62	62,90	69,49	66,79	67,97	68,01	68,00	68,00		DEP T C
APART S	1,71	10,98	3,70	3,75	2,28	1,91	2,32	1,16		ING EXT
KOB MAI	88,55	70,86	87,26	88,84	88,33	90,84	91,84	76,84	89,56	NIV COB
GODG	2,31	11,34	8,11	8,09	17,16	27,73	45,68	53,37		RTGG
LIKIDEZ	0,11	0,03	0,01	0,02	0,01	0,00	0,00	0,00		LIQUIDE

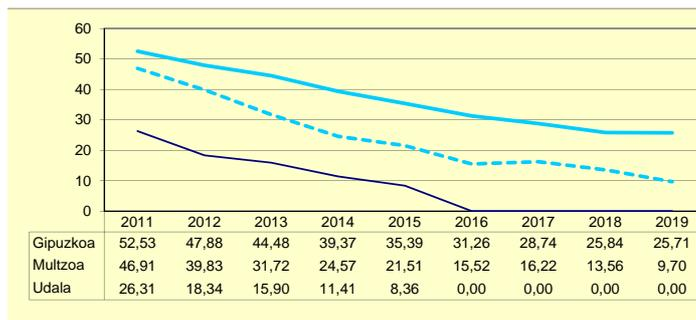
**AURREZKI GARBIA
AHORRO NETO**



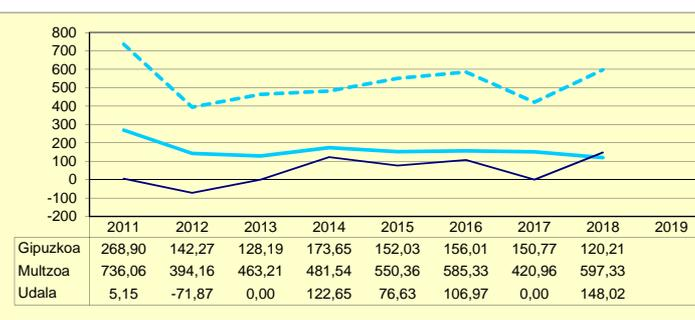
**LEGEZKO ZORPETZE-MAILA
NIVEL DE ENDEUDAMIENTO LEGAL**



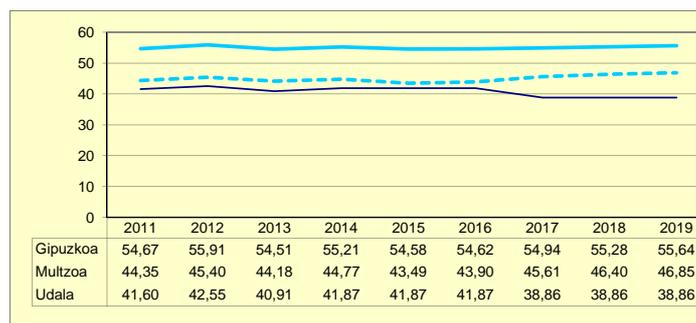
**ZOR BIZIA
DEUDA VIVA**



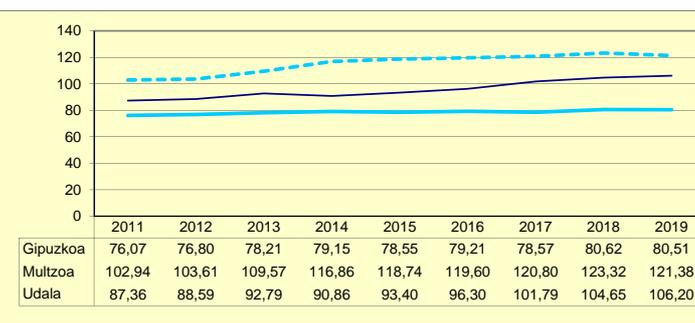
**INBERTSIO GARBIAK, GUZTIRA
INVERSIONES NETAS TOTALES**



**ORDENANTZAK
ORDENANZAS**



**ZERGA AHALMENA
CAPACIDAD FISCAL**



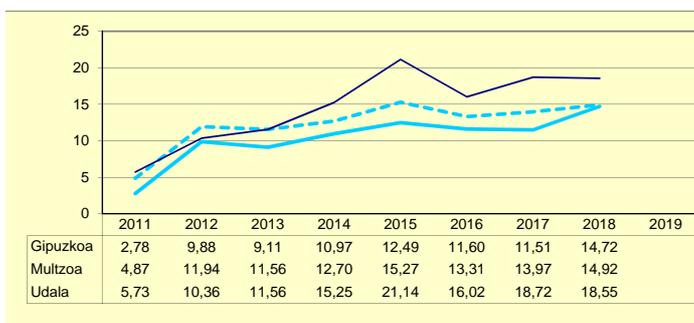
Udala Multzoa Gipuzkoa

ARRASATE

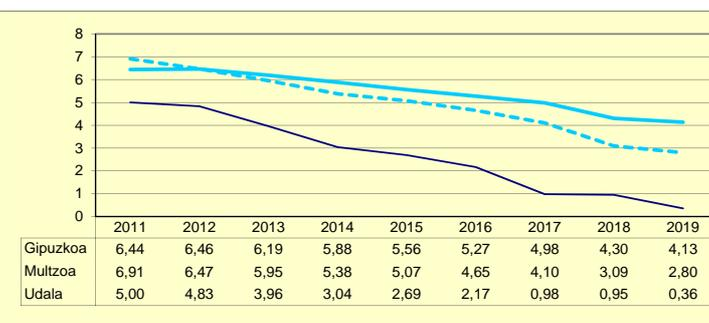
Biztanleak: 22.019 habitantes

	2011	2012	2013	2014	2015	2016	2017	2018	2019	
AU GORD	10,73	15,20	15,52	18,29	23,84	18,20	19,70	19,50		AHO BRU
LEG ZOR	5,00	4,83	3,96	3,04	2,69	2,17	0,98	0,95	0,36	NIV END
AU GARB	5,73	10,36	11,56	15,25	21,14	16,02	18,72	18,55		AHO NET
ZOR MUG	53,39	68,20	74,50	83,37	88,70	88,06	95,01	95,11	98,27	MAR END
ZOR BIZ	24,12	18,33	14,07	10,24	6,58	4,77	3,83	0,98	0,05	DEU VIV
LANGILE	36,90	33,17	33,51	32,53	31,33	33,74	33,26	32,80		PERSONA
AZPIKON	22,65	22,28	21,79	21,09	19,07	21,03	20,72	20,78		SUBCONT
DIRULAG	6,64	6,24	5,87	5,60	5,50	5,55	5,90	5,97		SUBVENC
FUNTZIO	82,63	78,57	78,60	76,11	70,66	76,26	74,40	74,53		FUNCION
INB G L	224,15	157,27	145,18	91,85	233,81	90,45	184,52	198,70		INV N A
INB G G	245,29	169,45	150,57	150,19	241,96	92,32	188,89	227,24		INV N T
INB M L	14,36	10,72	9,62	6,16	14,75	6,15	12,38	12,41		N INV A
INB M G	15,71	11,55	9,98	10,07	15,26	6,28	12,68	14,19		N INV T
K T MEN	8,62	7,19	3,58	38,85	3,37	2,02	2,32	12,56		DEP T K
MAI MEN	57,80	0,00	0,00	0,00	0,00	0,00	0,00	0,00		DEP PRE
PRE FIS	666,25	686,22	725,48	748,37	825,97	751,20	731,16	734,17		PRE FIS
ORDENAN	61,67	62,71	61,25	62,29	62,52	61,91	65,47	65,98	65,98	ORDENAN
Z AHALM	84,69	85,15	83,33	86,45	79,36	85,22	75,13	75,22	74,38	CAP FIS
T A MEN	47,85	47,41	46,53	47,29	45,61	49,01	50,85	51,79		DEP T C
APART S	4,64	4,99	3,89	5,81	8,27	6,15	5,38	5,52		ING EXT
KOB MAI	94,35	93,24	93,37	93,25	93,69	95,20	91,98	95,97	94,45	NIV COB
GODG	17,30	14,00	8,97	13,02	14,71	26,67	34,32	36,44		RTGG
LIKIDEZ	1,04	3,99	2,44	0,78	0,75	0,07	0,39	0,11		LIQUIDE

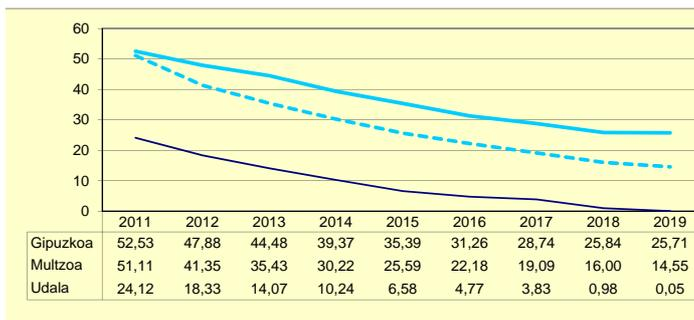
**AURREZKI GARBIA
AHORRO NETO**



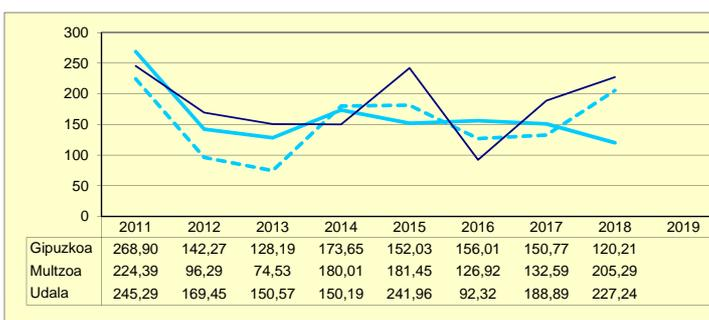
**LEGEZKO ZORPETZE-MAILA
NIVEL DE ENDEUDAMIENTO LEGAL**



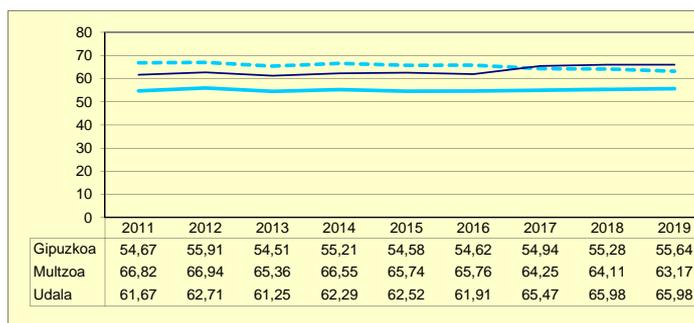
**ZOR BIZIA
DEUDA VIVA**



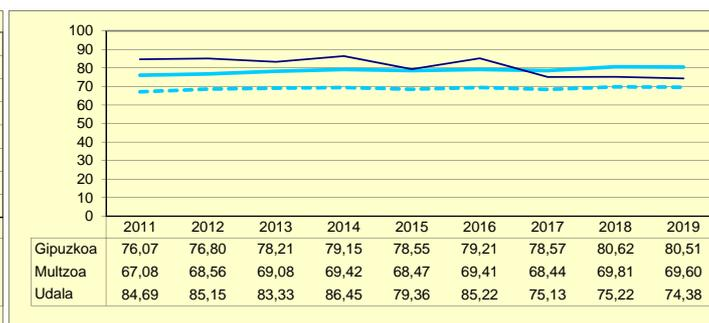
**INBERTSIO GARBIAK, GUZTIRA
INVERSIONES NETAS TOTALES**



**ORDENANTZAK
ORDENANZAS**



**ZERGA AHALMENA
CAPACIDAD FISCAL**



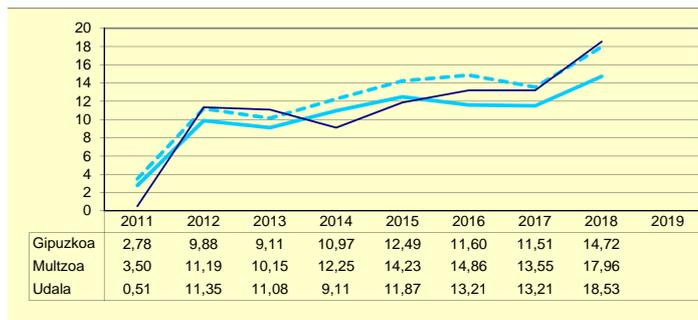
Udala Multzoa Gipuzkoa

MUTRIKU

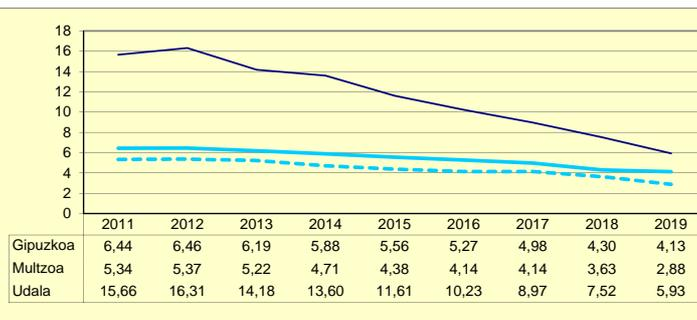
Biztanleak: 5.354 habitantes

	2011	2012	2013	2014	2015	2016	2017	2018	2019	
AU GORD	16,16	27,65	25,25	22,71	23,47	23,44	22,18	26,06		AHO BRU
LEG ZOR	15,66	16,31	14,18	13,60	11,61	10,23	8,97	7,52	5,93	NIV END
AU GARB	0,51	11,35	11,08	9,11	11,87	13,21	13,21	18,53		AHO NET
ZOR MUG	3,14	41,03	43,87	40,11	50,55	56,34	59,55	71,13	78,07	MAR END
ZOR BIZ	118,84	100,79	79,63	64,72	47,51	36,72	27,02	18,00	11,29	DEU VIV
LANGILE	30,09	25,88	27,64	27,49	27,33	26,12	25,65	25,45		PERSONA
AZPIKON	30,87	27,12	24,04	24,63	27,09	28,84	28,97	26,33		SUBCONT
DIRULAG	4,84	4,03	4,54	4,80	4,85	3,66	3,97	3,75		SUBVENC
FUNTZIO	79,00	68,31	70,21	72,49	71,68	72,90	73,85	70,20		FUNCION
INB G L	19,82	17,30	47,49	-37,84	156,11	51,65	65,21	88,54		INV N A
INB G G	40,39	23,00	51,78	105,14	65,53	87,00	69,43	91,75		INV N T
INB M L	1,92	1,82	4,52	-3,57	14,40	4,75	5,94	7,85		N INV A
INB M G	3,92	2,42	4,93	9,91	6,04	8,01	6,32	8,13		N INV T
K T MEN	50,93	24,77	8,28	135,99	-138,21	40,63	6,08	3,49		DEP T K
MAI MEN	0,00	255,70	55,45	0,00	0,00	0,00	0,00	0,00		DEP PRE
PRE FIS	366,60	375,41	415,92	397,83	412,80	424,18	444,78	468,58		PRE FIS
ORDENAN	61,13	63,63	62,83	61,85	61,85	61,85	59,87	59,87	60,30	ORDENAN
Z AHALM	58,38	58,18	59,59	60,47	60,39	61,41	59,55	60,74	61,83	CAP FIS
T A MEN	56,74	58,30	55,10	57,11	58,90	59,55	58,78	59,41		DEP T C
APART S	6,18	6,02	5,07	4,66	4,36	3,57	4,06	5,18		ING EXT
KOB MAI	93,44	94,61	94,52	92,99	94,78	95,18	94,92	94,88	95,46	NIV COB
GODG	-4,31	6,22	5,60	8,74	10,65	12,71	22,51	31,40		RTGG
LIKIDEZ	0,57	0,39	1,22	1,02	0,47	0,58	0,49	0,18		LIQUIDE

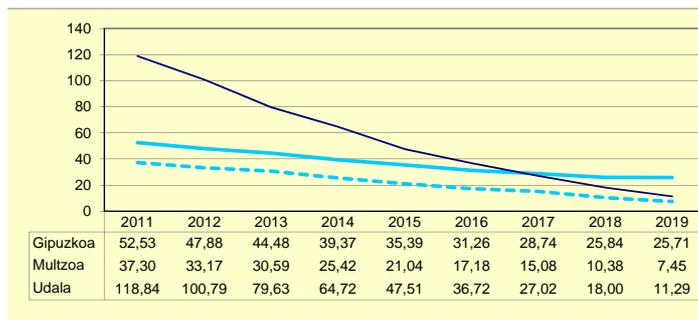
**AURREZKI GARBIA
AHORRO NETO**



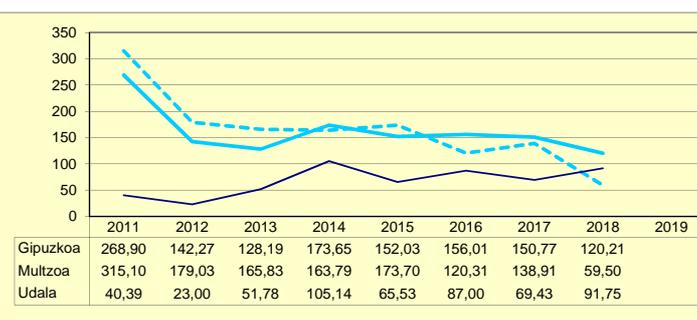
**LEGEZKO ZORPETZE-MAILA
NIVEL DE ENDEUDAMIENTO LEGAL**



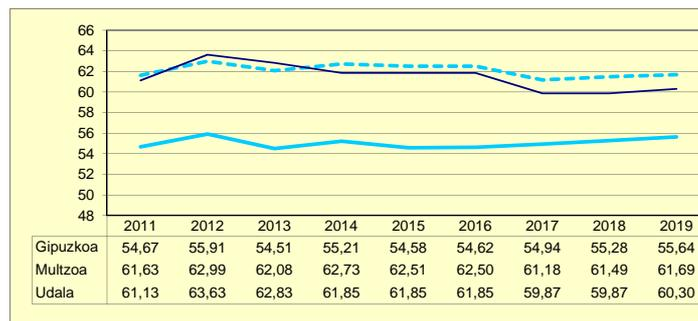
**ZOR BIZIA
DEUDA VIVA**



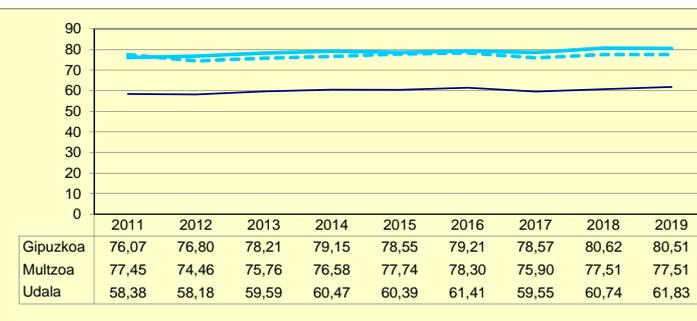
**INBERTSIO GARBIAK, GUZTIRA
INVERSIONES NETAS TOTALES**



**ORDENANTZAK
ORDENANZAS**



**ZERGA AHALMENA
CAPACIDAD FISCAL**



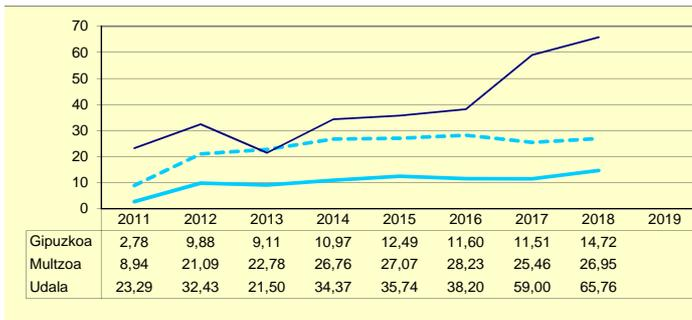
Udala Multzoa Gipuzkoa

MUTILOA

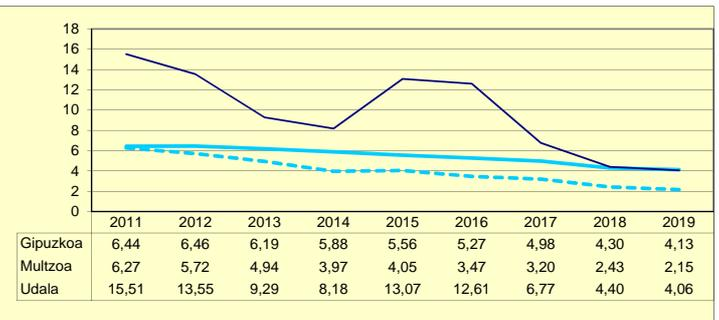
Biztanleak: 252 habitantes

	2011	2012	2013	2014	2015	2016	2017	2018	2019	
AU GORD	38,80	45,98	30,79	42,55	48,82	50,81	65,76	70,15		AHO BRU
LEG ZOR	15,51	13,55	9,29	8,18	13,07	12,61	6,77	4,40	4,06	NIV END
AU GARB	23,29	32,43	21,50	34,37	35,74	38,20	59,00	65,76		AHO NET
ZOR MUG	60,03	70,53	69,82	80,77	73,22	75,18	89,71	93,73	94,18	MAR END
ZOR BIZ	92,19	78,19	82,38	65,59	129,77	103,91	45,40	31,02	0,00	DEU VIV
LANGILE	19,85	18,59	22,01	20,84	16,92	21,10	13,40	13,19		PERSONA
AZPIKON	17,80	17,51	20,96	11,87	11,49	8,40	7,08	3,96		SUBCONT
DIRULAG	2,59	1,89	2,61	2,71	1,04	0,98	0,66	0,92		SUBVENC
FUNTZIO	58,61	52,13	66,60	54,73	50,14	48,21	33,57	28,93		FUNCION
INB G L	694,74	689,09	301,27	550,59	1.961,93	378,24	391,51	868,47		INV N A
INB G G	2.151,19	1.578,12	467,23	2.737,23	2.252,75	502,89	793,43	1.507,24		INV N T
INB M L	19,30	23,47	16,31	13,96	53,89	17,31	14,76	29,17		N INV A
INB M G	59,76	53,76	25,29	69,40	61,88	23,02	29,91	50,62		N INV T
K T MEN	67,70	56,33	35,52	79,89	12,91	24,79	50,66	42,38		DEP T K
MAI MEN	8,73	0,00	0,00	0,00	78,43	0,00	0,00	0,00		DEP PRE
PRE FIS	239,96	281,41	297,64	400,07	403,27	233,41	552,45	342,58		PRE FIS
ORDENAN	44,91	45,33	42,64	44,05	44,05	44,05	44,06	44,06	44,06	ORDENAN
Z AHALM	71,55	74,17	74,62	73,50	73,00	76,64	77,89	79,83	80,77	CAP FIS
T A MEN	39,98	45,24	55,18	52,93	49,55	50,45	33,12	27,27		DEP T C
APART S	6,04	2,11	2,40	6,99	8,86	2,42	9,09	3,57		ING EXT
KOB MAI	92,00	86,78	89,82	91,01	89,72	92,73	94,23	93,52	88,31	NIV COB
GODG	7,87	1,35	0,35	4,26	22,68	23,95	42,54	82,55		RTGG
LIKIDEZ	0,23	0,01	0,01	0,01	0,01	0,01	0,03	0,00		LIQUIDE

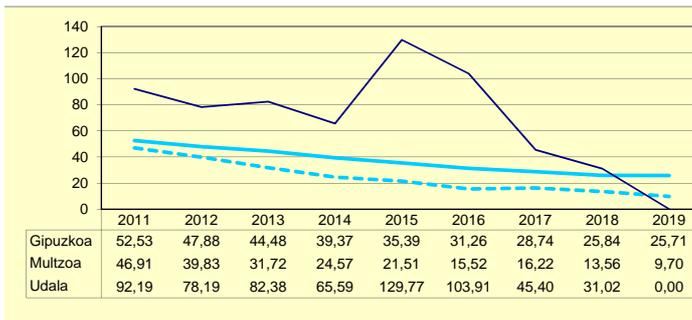
AURREZKI GARBIA
AHORRO NETO



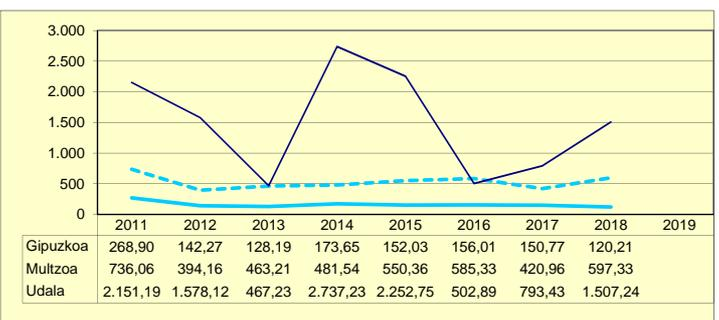
LEGEZKO ZORPETZE-MAILA
NIVEL DE ENDEUDAMIENTO LEGAL



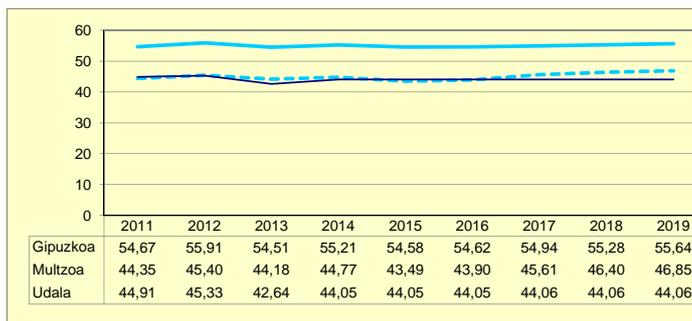
ZOR BIZIA
DEUDA VIVA



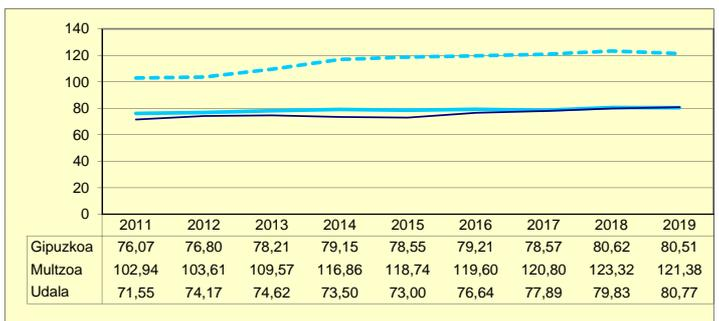
INBERTSIO GARBIAK, GUZTIRA
INVERSIONES NETAS TOTALES



ORDENANTZAK
ORDENANZAS



ZERGA AHALMENA
CAPACIDAD FISCAL



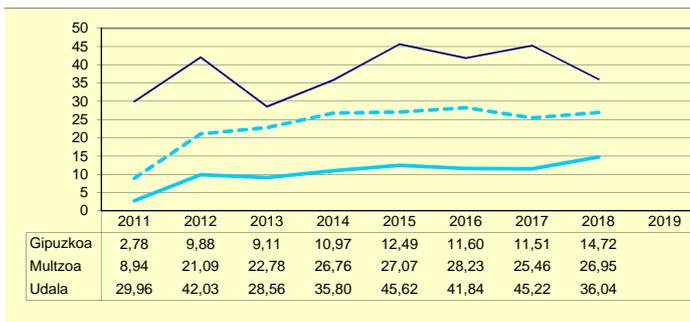
Udala Multzoa Gipuzkoa

OLABERRIA

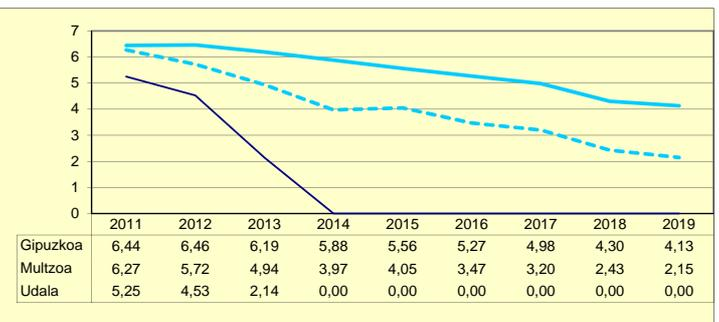
Biztanleak: 945 habitantes

	2011	2012	2013	2014	2015	2016	2017	2018	2019	
AU GORD	35,21	46,55	30,70	35,80	45,62	41,84	45,22	36,04		AHO BRU
LEG ZOR	5,25	4,53	2,14	0,00	0,00	0,00	0,00	0,00	0,00	NIV END
AU GARB	29,96	42,03	28,56	35,80	45,62	41,84	45,22	36,04		AHO NET
ZOR MUG	85,09	90,28	93,02	100,00	100,00	100,00	100,00	100,00	100,00	MAR END
ZOR BIZ	35,25	26,84	7,22	0,00	0,00	0,00	0,00	0,00	0,00	DEU VIV
LANGILE	20,24	17,69	19,01	16,51	16,23	18,83	17,81	20,47		PERSONA
AZPIKON	9,98	8,95	15,97	19,48	9,93	10,63	8,61	9,68		SUBCONT
DIRULAG	3,91	3,18	3,72	2,85	2,99	3,13	2,47	2,54		SUBVENC
FUNTZIO	60,88	50,26	65,58	61,35	51,39	55,04	52,32	61,41		FUNCION
INB G L	447,93	305,62	539,05	428,68	-699,92	1.728,42	1.210,87	916,57		INV N A
INB G G	620,24	413,26	616,70	536,86	824,77	1.906,24	1.250,99	1.066,59		INV N T
INB M L	15,43	13,11	18,03	15,13	-26,82	48,03	40,77	32,28		N INV A
INB M G	21,36	17,72	20,62	18,94	31,61	52,97	42,12	37,57		N INV T
K T MEN	27,78	26,04	12,59	20,15	184,86	9,33	3,21	14,07		DEP T K
MAI MEN	0,00	0,00	0,00	0,00	0,00	0,00	0,00	0,00		DEP PRE
PRE FIS	1.501,29	1.793,61	1.953,51	2.284,10	2.436,02	2.076,62	2.128,93	1.799,47		PRE FIS
ORDENAN	45,01	45,51	43,22	43,33	44,73	44,71	44,50	44,50	44,50	ORDENAN
Z AHALM	192,88	194,68	234,52	287,15	329,69	278,90	304,65	308,73	263,98	CAP FIS
T A MEN	25,53	23,38	22,76	20,41	20,80	24,40	22,72	29,69		DEP T C
APART S	11,10	9,59	8,67	9,36	10,89	10,82	11,68	4,78		ING EXT
KOB MAI	96,34	97,29	87,52	98,76	95,74	98,80	96,58	97,87	98,68	NIV COB
GODG	17,45	37,15	30,33	43,09	109,50	66,14	74,13	106,81		RTGG
LIKIDEZ	2,56	6,51	10,19	24,49	3,30	4,30	3,01	1,67		LIQUIDE

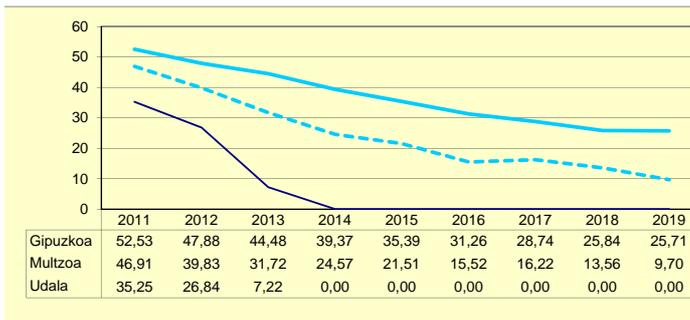
**AURREZKI GARBIA
AHORRO NETO**



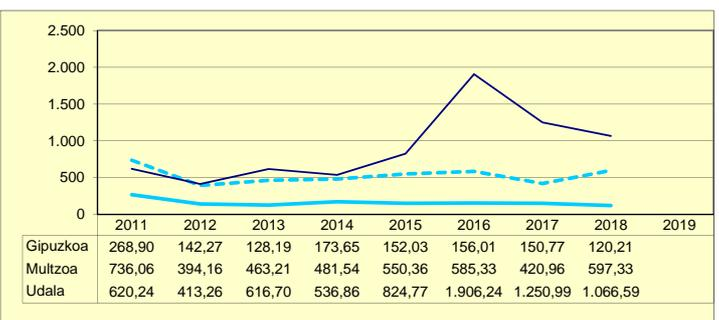
**LEGEZKO ZORPETZE-MAILA
NIVEL DE ENDEUDAMIENTO LEGAL**



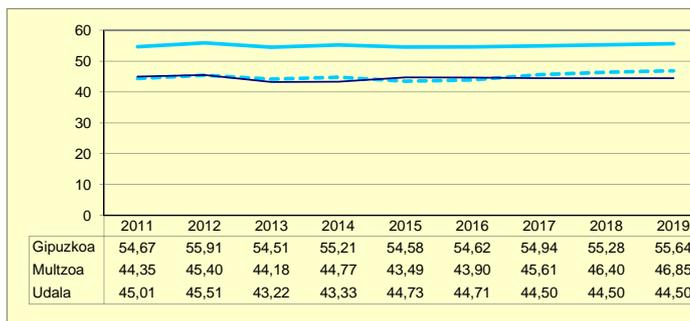
**ZOR BIZIA
DEUDA VIVA**



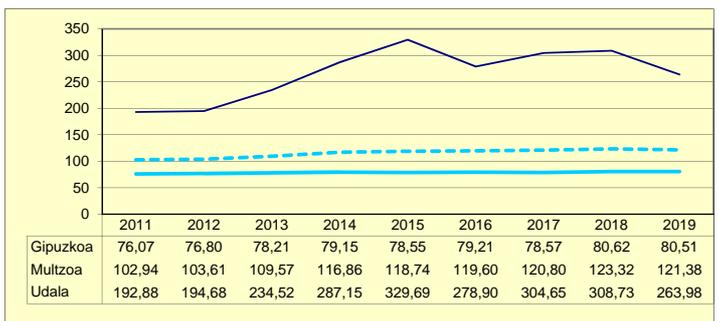
**INBERTSIO GARBIAK, GUZTIRA
INVERSIONES NETAS TOTALES**



**ORDENANTZAK
ORDENANZAS**



**ZERGA AHALMENA
CAPACIDAD FISCAL**



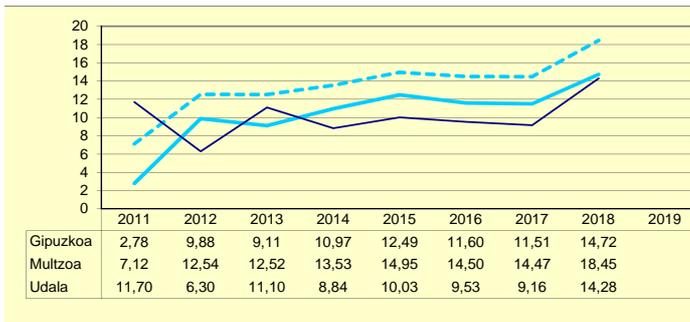
Udala Multzoa Gipuzkoa

OÑATI

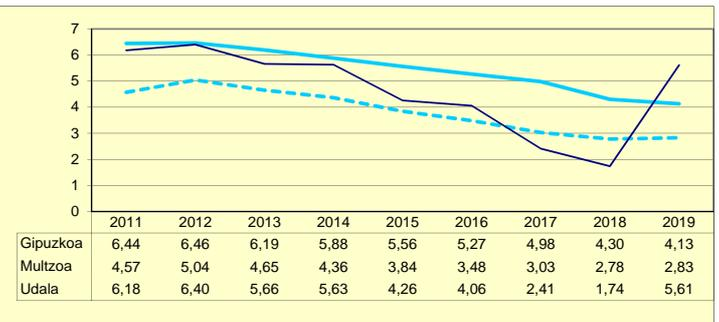
Biztanleak: 11.335 habitantes

	2011	2012	2013	2014	2015	2016	2017	2018	2019	
AU GORD	17,89	12,70	16,76	14,47	14,29	13,58	11,56	16,03		AHO BRU
LEG ZOR	6,18	6,40	5,66	5,63	4,26	4,06	2,41	1,74	5,61	NIV END
AU GARB	11,70	6,30	11,10	8,84	10,03	9,53	9,16	14,28		AHO NET
ZOR MUG	65,43	49,60	66,25	61,06	70,19	70,14	79,20	89,12	61,88	MAR END
ZOR BIZ	34,32	28,95	21,60	16,43	11,54	7,25	4,98	2,91	54,18	DEU VIV
LANGILE	24,96	27,26	25,20	26,51	27,50	26,53	28,12	27,57		PERSONA
AZPIKON	29,05	30,12	29,51	30,39	28,90	30,03	30,17	28,78		SUBCONT
DIRULAG	7,86	8,59	8,53	9,23	10,66	10,81	11,12	10,82		SUBVENC
FUNTZIO	74,26	78,70	74,71	76,30	75,05	75,61	77,32	73,15		FUNCION
INB G L	15,64	185,43	97,61	305,45	203,12	195,08	284,70	111,43		INV N A
INB G G	209,50	201,10	121,74	339,88	223,00	212,98	288,86	136,27		INV N T
INB M L	0,93	11,53	5,96	17,08	11,81	11,28	15,92	6,37		N INV A
INB M G	12,52	12,50	7,43	19,00	12,97	12,32	16,15	7,79		N INV T
K T MEN	92,54	7,79	19,82	10,13	8,92	8,40	1,44	18,23		DEP T K
MAI MEN	94,75	0,00	0,00	0,00	0,00	0,00	0,00	0,00		DEP PRE
PRE FIS	656,91	626,52	682,84	645,23	693,35	681,65	682,49	721,13		PRE FIS
ORDENAN	62,71	63,75	60,76	62,18	61,36	61,40	63,31	61,37	63,51	ORDENAN
Z AHALM	83,75	83,92	84,21	86,70	85,72	85,78	84,32	87,67	88,50	CAP FIS
T A MEN	47,55	49,00	46,15	49,56	48,47	50,25	51,05	51,64		DEP T C
APART S	6,26	3,29	3,01	3,24	9,02	5,26	3,85	4,60		ING EXT
KOB MAI	98,03	98,14	97,27	96,83	97,33	96,58	95,58	97,45	97,65	NIV COB
GODG	45,55	37,07	40,51	34,01	22,35	17,07	11,17	19,88		RTGG
LIKIDEZ	8,79	14,53	12,80	6,54	3,24	0,67	0,59	0,14		LIQUIDE

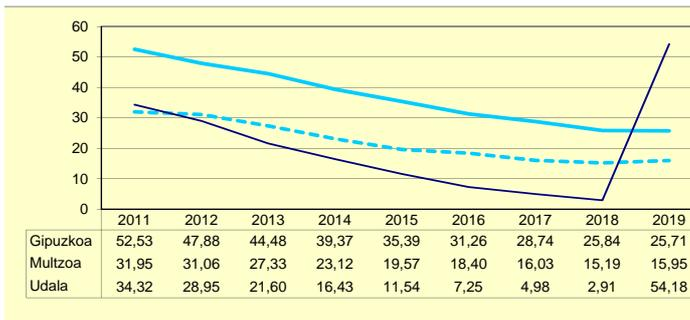
AURREZKI GARBIA
AHORRO NETO



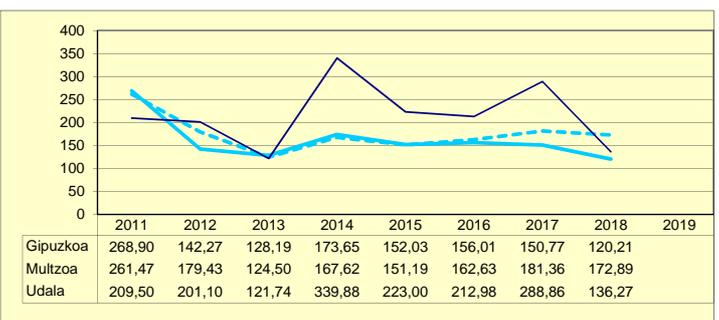
LEGEZKO ZORPETZE-MAILA
NIVEL DE ENDEUDAMIENTO LEGAL



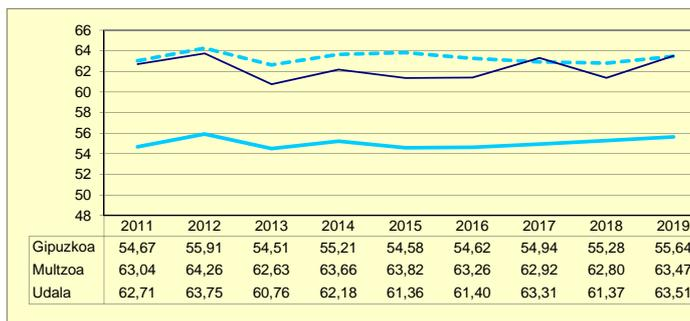
ZOR BIZIA
DEUDA VIVA



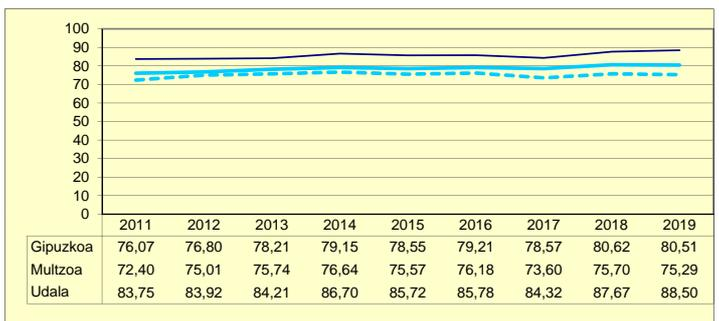
INBERTSIO GARBIAK, GUZTIRA
INVERSIONES NETAS TOTALES



ORDENANTZAK
ORDENANZAS



ZERGA AHALMENA
CAPACIDAD FISCAL



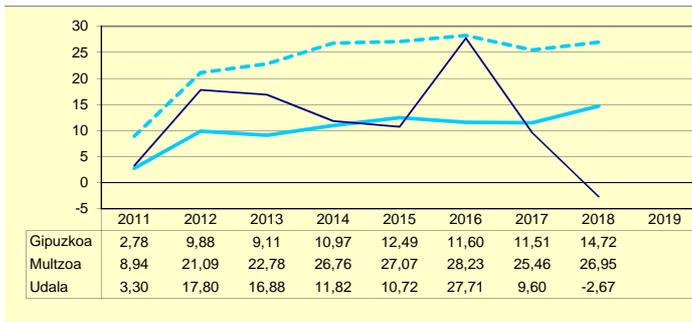
Udala Multzoa Gipuzkoa

OREXA

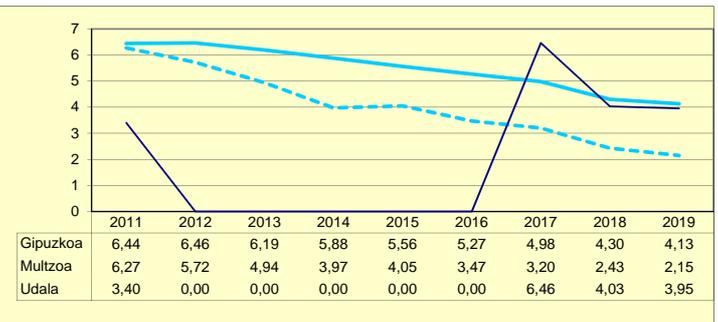
Biztanleak: 123 habitantes

	2011	2012	2013	2014	2015	2016	2017	2018	2019	
AU GORD	6,70	17,80	16,88	11,82	10,72	27,71	16,07	1,37		AHO BRU
LEG ZOR	3,40	0,00	0,00	0,00	0,00	0,00	6,46	4,03	3,95	NIV END
AU GARB	3,30	17,80	16,88	11,82	10,72	27,71	9,60	-2,67		AHO NET
ZOR MUG	49,22	100,00	100,00	100,00	100,00	100,00	59,76	0,00	0,00	MAR END
ZOR BIZ	22,84	0,00	0,00	0,00	0,00	0,00	81,27	54,60	49,64	DEU VIV
LANGILE	19,55	19,69	20,38	25,55	22,56	17,95	21,02	17,46		PERSONA
AZPIKON	5,38	4,45	11,94	16,52	9,69	13,11	12,56	25,13		SUBCONT
DIRULAG	0,04	0,24	2,47	1,23	1,62	0,32	0,80	0,49		SUBVENC
FUNTZIO	93,25	81,96	80,65	86,95	87,66	71,97	83,13	98,14		FUNCION
INB G L	278,86	0,00	0,00	443,84	131,80	364,74	1.378,22	109,93		INV N A
INB G G	302,65	0,00	0,00	833,74	1.072,19	416,74	2.730,13	109,93		INV N T
INB M L	12,59	0,00	0,00	14,32	5,13	19,78	28,48	4,45		N INV A
INB M G	13,66	0,00	0,00	26,90	41,72	22,60	56,41	4,45		N INV T
K T MEN	7,86	0,00	0,00	46,77	87,71	12,48	49,52	0,00		DEP T K
MAI MEN	0,00	0,00	0,00	48,76	0,00	0,00	75,56	0,00		DEP PRE
PRE FIS	252,59	293,14	294,31	274,27	260,73	220,83	210,27	185,92		PRE FIS
ORDENAN	27,81	27,95	27,27	30,64	30,64	33,66	33,66	33,66	33,81	ORDENAN
Z AHALM	76,76	74,64	75,87	74,34	72,84	73,64	71,30	77,33	77,86	CAP FIS
T A MEN	73,12	83,02	82,83	73,97	83,94	86,44	84,21	85,56		DEP T C
APART S	0,95	0,81	1,26	3,11	0,51	2,07	2,39	0,53		ING EXT
KOB MAI	93,65	92,79	88,14	94,28	86,37	90,36	90,04	94,47	91,07	NIV COB
GODG	22,86	11,09	22,89	10,83	12,14	19,77	33,68	20,30		RTGG
LIKIDEZ	1,39	0,31	0,03	0,12	0,01	0,00	0,00	0,00		LIQUIDE

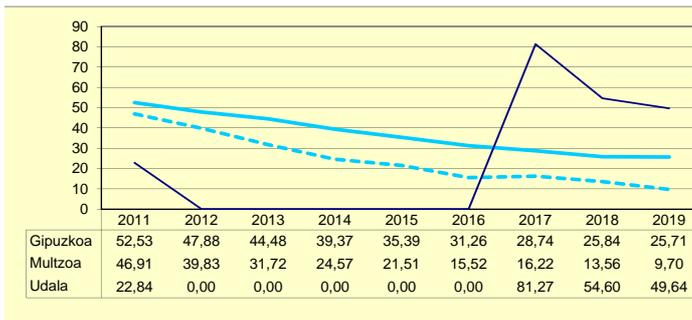
**AURREZKI GARBIA
AHORRO NETO**



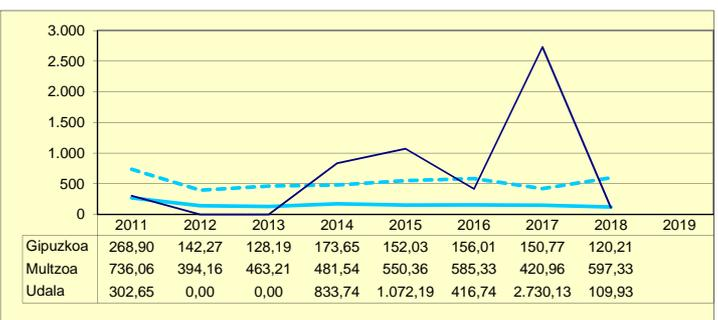
**LEGEZKO ZORPETZE-MAILA
NIVEL DE ENDEUDAMIENTO LEGAL**



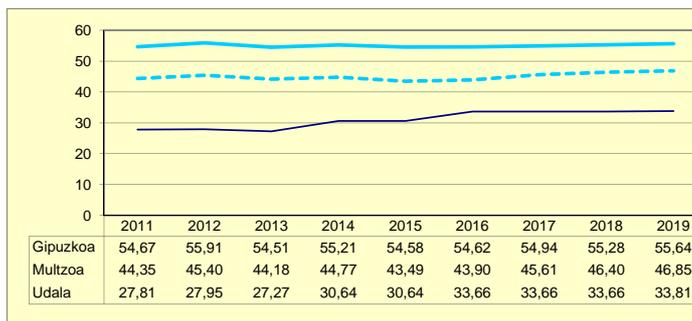
**ZOR BIZIA
DEUDA VIVA**



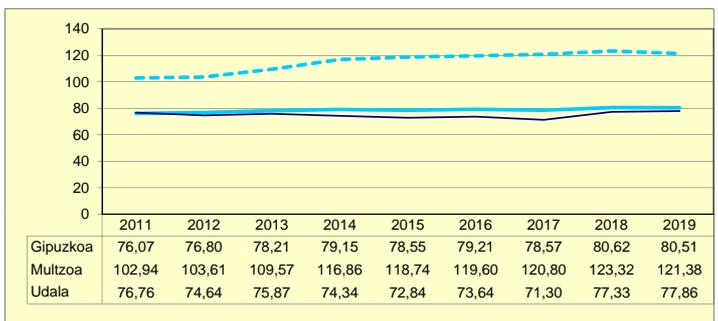
**INBERTSIO GARBIAK, GUZTIRA
INVERSIONES NETAS TOTALES**



**ORDENANTZAK
ORDENANZAS**



**ZERGA AHALMENA
CAPACIDAD FISCAL**



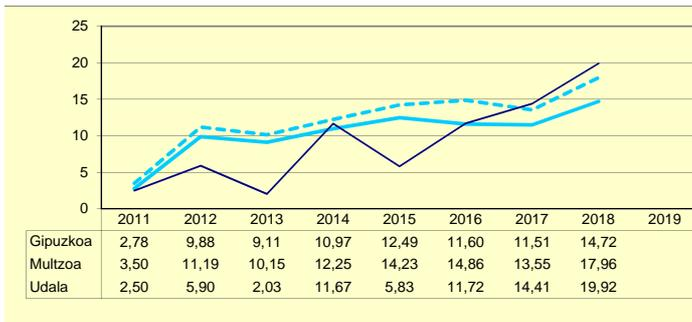
Udala Multzoa Gipuzkoa

ORIO

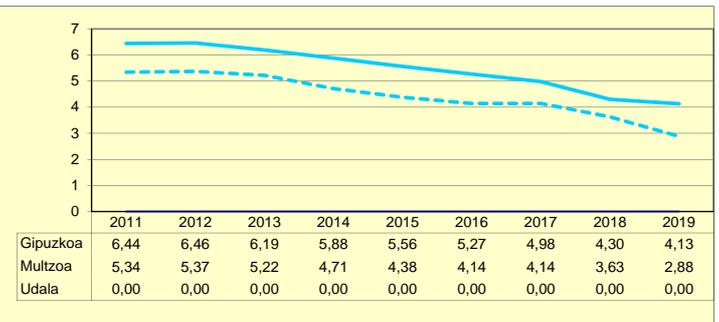
Biztanleak: 5.948 habitantes

	2011	2012	2013	2014	2015	2016	2017	2018	2019	
AU GORD	2,50	5,90	2,03	11,67	5,83	11,72	14,41	19,92		AHO BRU
LEG ZOR	0,00	0,00	0,00	0,00	0,00	0,00	0,00	0,00	0,00	NIV END
AU GARB	2,50	5,90	2,03	11,67	5,83	11,72	14,41	19,92		AHO NET
ZOR MUG	100,00	100,00	100,00	100,00	100,00	100,00	100,00	100,00	100,00	MAR END
ZOR BIZ	0,00	0,00	0,00	0,00	0,00	0,00	0,00	0,00	0,00	DEU VIV
LANGILE	42,46	42,43	46,74	41,55	40,21	40,01	37,64	37,44		PERSONA
AZPIKON	13,04	13,45	13,87	13,68	22,44	16,72	17,06	11,02		SUBCONT
DIRULAG	11,37	10,22	11,51	10,81	10,37	10,53	9,91	10,51		SUBVENC
FUNTZIO	86,12	83,89	86,46	77,52	83,80	77,75	75,69	69,57		FUNCION
INB G L	34,20	361,10	209,36	-9,78	123,39	77,57	130,73	183,75		INV N A
INB G G	684,60	560,00	246,43	26,50	180,53	94,11	194,39	197,50		INV N T
INB M L	1,56	20,03	13,78	-0,83	9,36	6,54	9,96	14,76		N INV A
INB M G	31,29	31,06	16,22	2,24	13,70	7,93	14,81	15,87		N INV T
K T MEN	95,00	35,52	15,04	136,89	31,65	17,58	32,75	6,96		DEP T K
MAI MEN	0,00	0,00	0,00	0,00	0,00	0,00	0,00	0,00		DEP PRE
PRE FIS	479,71	451,44	448,14	486,22	468,19	512,85	563,75	504,41		PRE FIS
ORDENAN	55,74	57,30	55,65	56,63	55,81	58,37	56,97	58,00	58,62	ORDENAN
Z AHALM	58,89	58,92	57,97	59,29	59,33	59,39	61,29	62,41	62,53	CAP FIS
T A MEN	47,93	50,70	51,40	50,87	50,80	52,38	51,63	55,50		DEP T C
APART S	11,14	7,67	5,98	6,61	6,12	5,49	7,03	6,04		ING EXT
KOB MAI	93,22	93,57	90,92	91,96	90,85	92,45	90,98	93,96	94,12	NIV COB
GODG	141,10	115,41	91,23	87,77	88,96	90,42	88,90	92,34		RTGG
LIKIDEZ	37,80	35,45	24,66	12,94	6,80	3,41	1,61	1,30		LIQUIDE

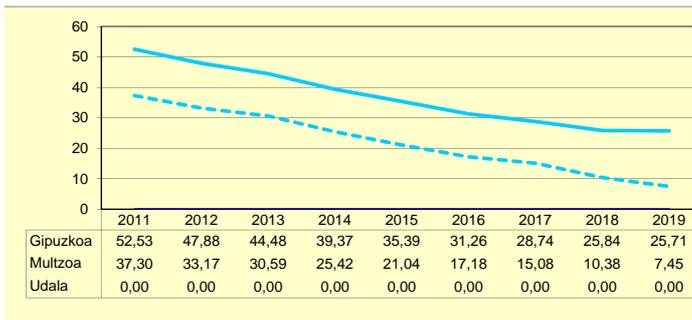
**AURREZKI GARBIA
AHORRO NETO**



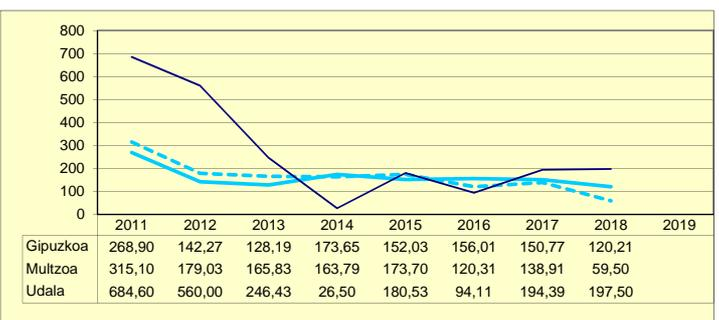
**LEGEZKO ZORPETZE-MAILA
NIVEL DE ENDEUDAMIENTO LEGAL**



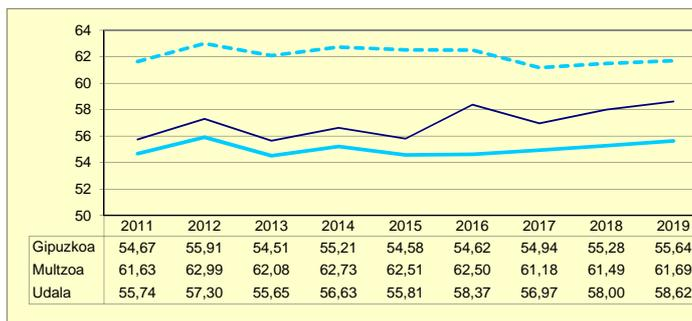
**ZOR BIZIA
DEUDA VIVA**



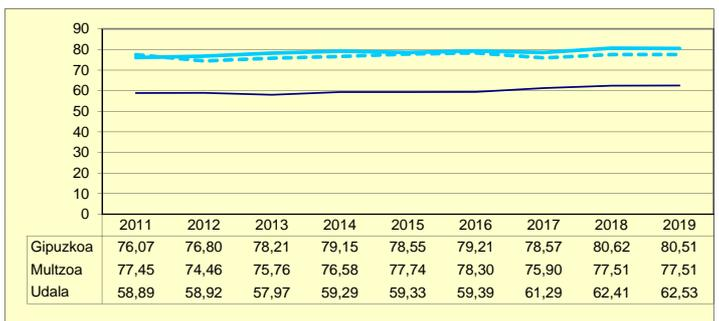
**INBERTSIO GARBIAK, GUZTIRA
INVERSIONES NETAS TOTALES**



**ORDENANTZAK
ORDENANZAS**



**ZERGA AHALMENA
CAPACIDAD FISCAL**



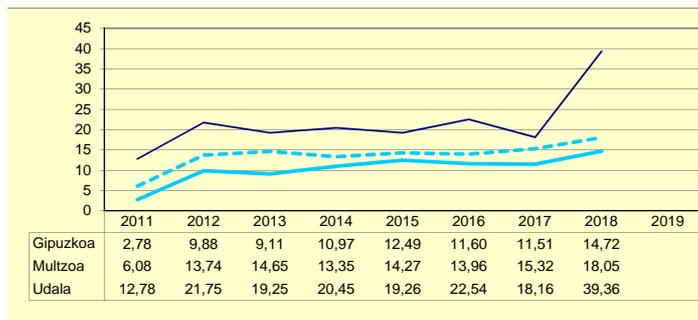
Udala Multzoa Gipuzkoa

ORMAIZTEGI

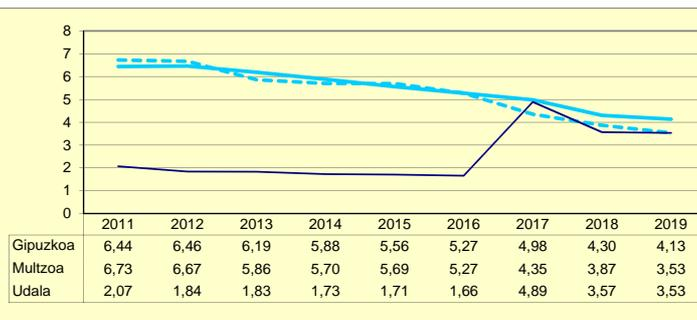
Biztanleak: 1.302 habitantes

	2011	2012	2013	2014	2015	2016	2017	2018	2019	
AU GORD	14,84	23,58	21,09	22,18	20,97	24,20	23,05	42,93		AHO BRU
LEG ZOR	2,07	1,84	1,83	1,73	1,71	1,66	4,89	3,57	3,53	NIV END
AU GARB	12,78	21,75	19,25	20,45	19,26	22,54	18,16	39,36		AHO NET
ZOR MUG	86,08	92,20	91,30	92,20	91,87	93,15	78,79	91,68	91,11	MAR END
ZOR BIZ	19,46	15,37	14,45	11,90	10,14	8,23	34,67	22,56	19,36	DEU VIV
LANGILE	19,23	17,89	18,67	18,68	18,59	19,35	20,52	15,36		PERSONA
AZPIKON	30,07	27,19	28,06	29,51	31,49	28,94	28,08	23,47		SUBCONT
DIRULAG	9,52	8,24	8,19	8,00	7,65	6,92	7,22	4,71		SUBVENC
FUNTZIO	75,63	68,18	70,73	69,82	71,38	68,88	69,73	52,36		FUNCION
INB G L	106,48	52,65	45,07	32,96	288,66	47,53	47,58	684,89		INV N A
INB G G	239,53	75,06	63,07	95,16	325,86	260,67	294,93	1.043,86		INV N T
INB M L	10,19	5,78	5,07	3,62	24,93	4,45	4,17	35,37		N INV A
INB M G	22,92	8,24	7,09	10,44	28,14	24,39	25,82	53,91		N INV T
K T MEN	55,55	29,85	28,53	65,36	11,42	81,77	83,87	34,39		DEP T K
MAI MEN	0,00	0,00	0,00	0,00	0,00	0,00	103,22	0,00		DEP PRE
PRE FIS	322,34	407,29	361,37	407,13	354,15	374,72	365,55	379,67		PRE FIS
ORDENAN	60,96	62,28	61,56	62,61	62,61	62,38	62,37	63,48	65,61	ORDENAN
Z AHALM	81,65	81,32	82,88	80,63	78,87	79,62	78,03	80,80	83,78	CAP FIS
T A MEN	61,83	58,15	60,22	58,77	61,16	60,65	61,16	71,18		DEP T C
APART S	2,40	10,47	3,10	4,07	6,09	6,47	2,48	4,76		ING EXT
KOB MAI	89,18	90,86	87,19	89,36	76,51	89,66	89,38	90,82	91,49	NIV COB
GODG	0,15	12,15	22,52	38,37	35,54	52,50	99,20	66,39		RTGG
LIKIDEZ	0,19	0,16	0,05	0,24	0,02	0,62	0,04	0,04		LIQUIDE

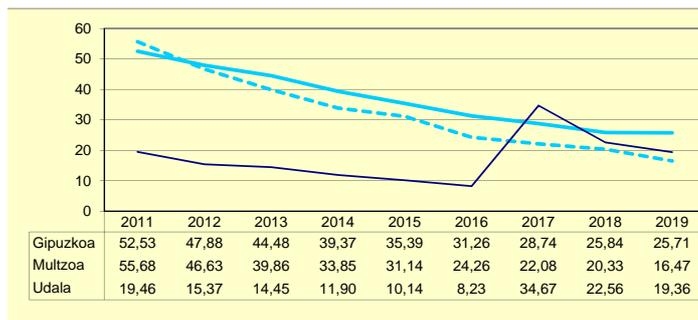
**AURREZKI GARBIA
AHORRO NETO**



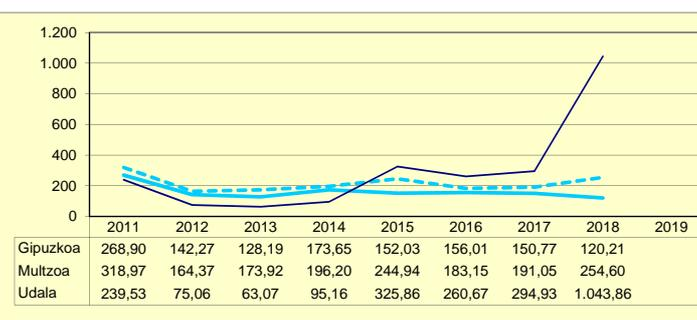
**LEGEZKO ZORPETZE-MAILA
NIVEL DE ENDEUDAMIENTO LEGAL**



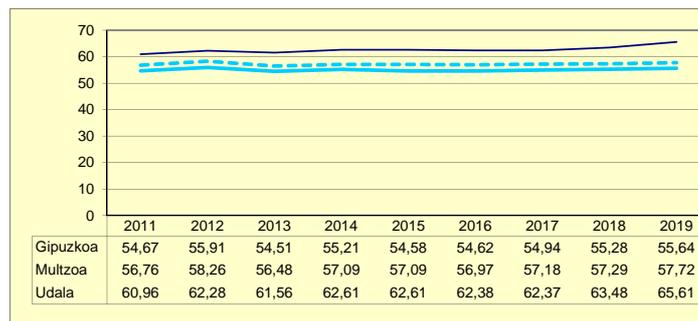
**ZOR BIZIA
DEUDA VIVA**



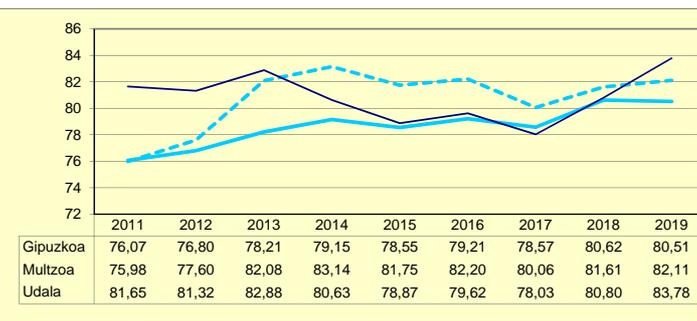
**INBERTSIO GARBIAK, GUZTIRA
INVERSIONES NETAS TOTALES**



**ORDENANTZAK
ORDENANZAS**



**ZERGA AHALMENA
CAPACIDAD FISCAL**



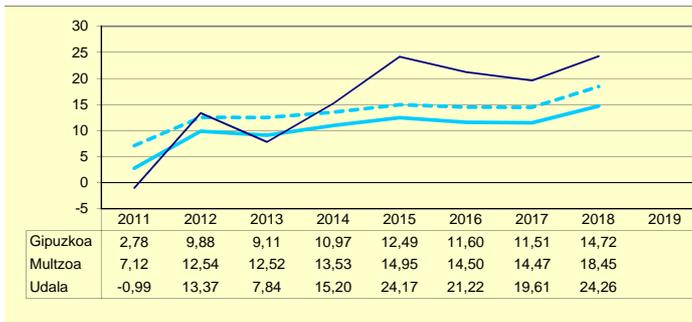
Udala Multzoa Gipuzkoa

OIARTZUN

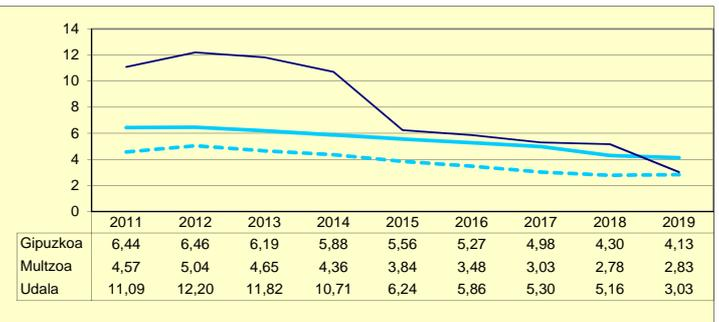
Biztanleak: 10.276 habitantes

	2011	2012	2013	2014	2015	2016	2017	2018	2019	
AU GORD	10,10	25,56	19,65	25,91	30,41	27,08	24,91	29,42		AHO BRU
LEG ZOR	11,09	12,20	11,82	10,71	6,24	5,86	5,30	5,16	3,03	NIV END
AU GARB	-0,99	13,37	7,84	15,20	24,17	21,22	19,61	24,26		AHO NET
ZOR MUG	0,00	52,29	39,88	58,67	79,47	78,36	78,71	82,45	85,98	MAR END
ZOR BIZ	61,83	53,65	49,07	36,49	25,43	19,30	14,44	8,14	5,24	DEU VIV
LANGILE	27,33	23,91	26,07	25,71	24,95	26,02	27,37	27,40		PERSONA
AZPIKON	19,99	17,38	17,01	14,61	13,31	14,37	14,17	13,77		SUBCONT
DIRULAG	16,35	14,04	15,83	14,70	13,50	13,23	13,85	12,95		SUBVENC
FUNTZIO	73,55	60,40	64,52	59,38	56,09	59,69	61,23	57,63		FUNCION
INB G L	180,53	108,24	-1,01	63,03	122,66	146,00	185,77	279,51		INV N A
INB G G	344,99	144,76	6,24	69,99	124,18	172,26	283,10	337,98		INV N T
INB M L	10,10	7,46	-0,07	4,52	8,57	9,56	11,51	16,18		N INV A
INB M G	19,30	9,98	0,41	5,02	8,67	11,28	17,54	19,56		N INV T
K T MEN	47,67	25,22	116,10	9,58	1,22	15,24	29,93	17,30		DEP T K
MAI MEN	27,71	53,79	961,89	0,00	0,00	0,00	0,00	0,00		DEP PRE
PRE FIS	717,72	788,17	776,10	813,80	881,73	904,16	847,78	927,81		PRE FIS
ORDENAN	62,69	64,02	62,29	63,15	63,15	63,79	61,52	62,36	63,12	ORDENAN
Z AHALM	113,70	117,41	119,17	116,66	118,09	118,62	126,63	131,03	133,30	CAP FIS
T A MEN	42,45	41,51	42,36	43,30	40,37	41,35	43,43	43,84		DEP T C
APART S	8,58	9,72	6,67	7,24	10,63	12,45	9,60	12,40		ING EXT
KOB MAI	86,71	88,59	87,27	87,15	90,41	91,14	91,88	91,40	89,96	NIV COB
GODG	-19,72	-4,10	4,61	13,49	21,72	33,26	36,72	40,80		RTGG
LIKIDEZ	0,08	0,01	0,01	0,09	0,33	0,44	0,26	0,12		LIQUIDE

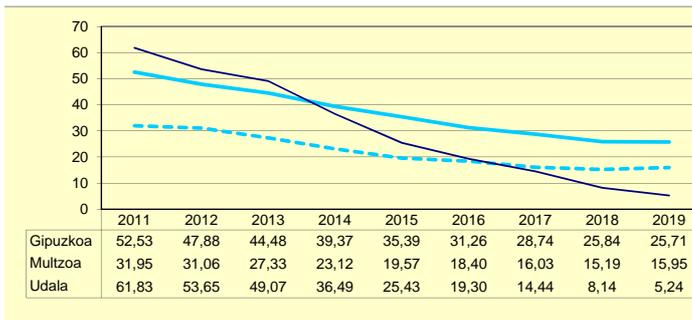
**AURREZKI GARBIA
AHORRO NETO**



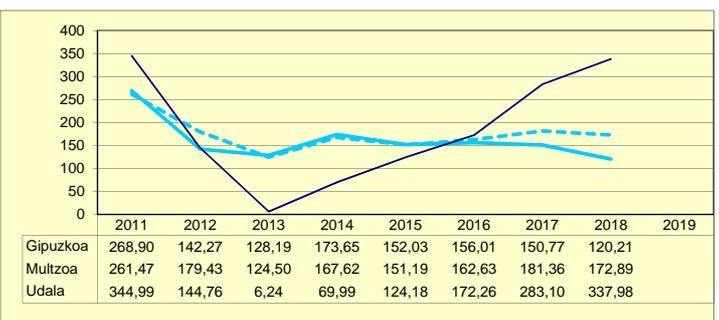
**LEGEZKO ZORPETZE-MAILA
NIVEL DE ENDEUDAMIENTO LEGAL**



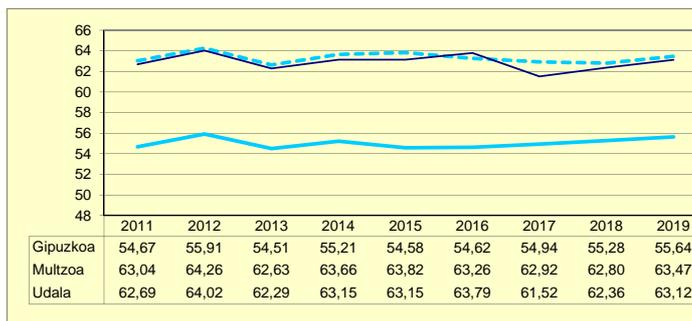
**ZOR BIZIA
DEUDA VIVA**



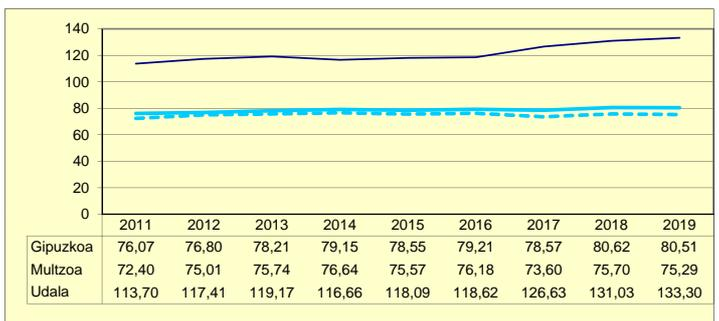
**INBERTSIO GARBIAK, GUZTIRA
INVERSIONES NETAS TOTALES**



**ORDENANTZAK
ORDENANZAS**



**ZERGA AHALMENA
CAPACIDAD FISCAL**



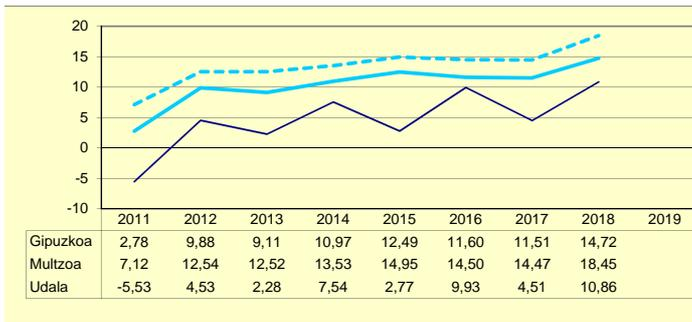
Udala Multzoa Gipuzkoa

PASAIA

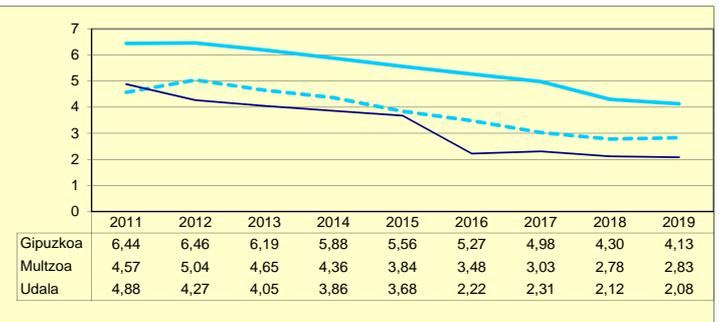
Biztanleak: 16.128 habitantes

	2011	2012	2013	2014	2015	2016	2017	2018	2019	
AU GORD	-0,65	8,80	6,33	11,41	6,45	12,15	6,82	12,98		AHO BRU
LEG ZOR	4,88	4,27	4,05	3,86	3,68	2,22	2,31	2,12	2,08	NIV END
AU GARB	-5,53	4,53	2,28	7,54	2,77	9,93	4,51	10,86		AHO NET
ZOR MUG	0,00	51,51	36,02	66,15	43,00	81,73	66,11	83,66	79,63	MAR END
ZOR BIZ	27,35	23,79	20,42	17,87	14,82	11,66	9,91	7,05	4,89	DEU VIV
LANGILE	43,65	39,10	39,75	39,74	44,93	42,48	45,39	42,62		PERSONA
AZPIKON	32,04	31,42	30,92	26,05	22,31	21,74	22,18	21,48		SUBCONT
DIRULAG	8,43	6,46	7,73	8,63	8,77	8,53	8,81	8,18		SUBVENC
FUNTZIO	92,22	84,74	85,93	79,97	84,78	79,32	84,37	78,84		FUNCION
INB G L	30,26	59,83	39,34	-43,96	27,24	-5,14	34,47	-11,12		INV N A
INB G G	125,17	206,51	104,59	234,98	142,47	228,24	131,51	68,45		INV N T
INB M L	2,17	4,29	2,85	-2,86	1,93	-0,35	2,40	-0,80		N INV A
INB M G	8,97	14,82	7,58	15,30	10,09	15,52	9,16	4,94		N INV T
K T MEN	74,83	71,03	55,03	94,78	75,04	102,24	69,70	108,76		DEP T K
MAI MEN	0,00	28,96	34,45	8,58	0,00	0,00	0,00	0,00		DEP PRE
PRE FIS	436,77	460,69	504,11	600,11	462,27	518,56	458,47	517,05		PRE FIS
ORDENAN	64,66	65,61	68,31	69,43	69,43	67,11	62,58	62,68	63,28	ORDENAN
Z AHALM	57,64	58,06	53,91	53,26	54,00	54,44	53,53	54,51	54,97	CAP FIS
T A MEN	59,70	59,66	57,42	56,17	60,34	57,90	62,57	61,26		DEP T C
APART S	4,80	4,19	3,33	6,23	5,03	5,95	4,75	5,37		ING EXT
KOB MAI	94,58	86,64	75,50	90,13	92,08	93,90	94,54	95,43	95,69	NIV COB
GODG	1,08	3,68	1,35	6,68	5,19	3,17	12,27	20,50		RTGG
LIKIDEZ	1,98	1,11	1,73	0,64	0,25	0,25	0,10	0,02		LIQUIDE

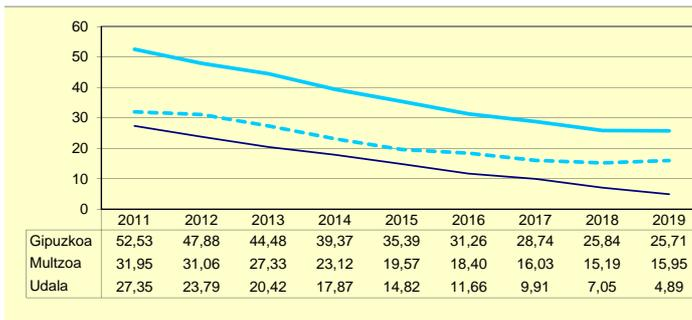
**AURREZKI GARBIA
AHORRO NETO**



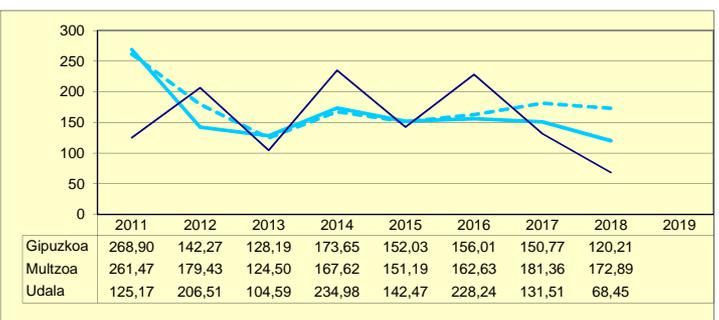
**LEGEZKO ZORPETZE-MAILA
NIVEL DE ENDEUDAMIENTO LEGAL**



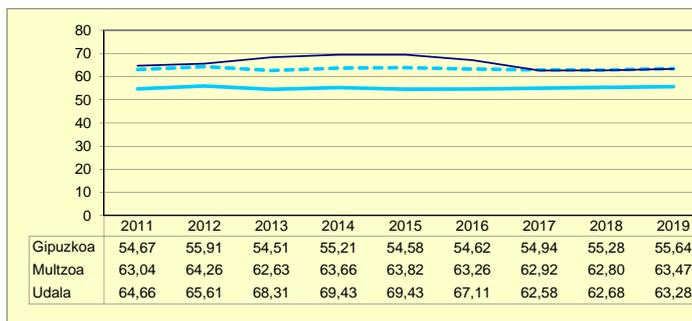
**ZOR BIZIA
DEUDA VIVA**



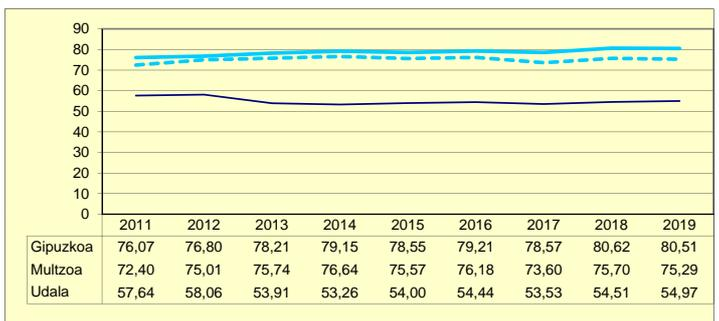
**INBERTSIO GARBIAK, GUZTIRA
INVERSIONES NETAS TOTALES**



**ORDENANTZAK
ORDENANZAS**



**ZERGA AHALMENA
CAPACIDAD FISCAL**



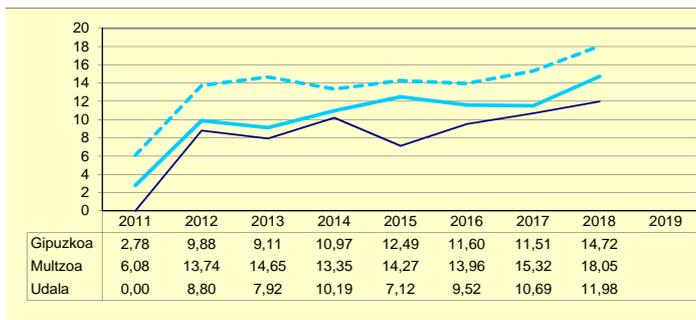
Udala Multzoa Gipuzkoa

SORALUZE

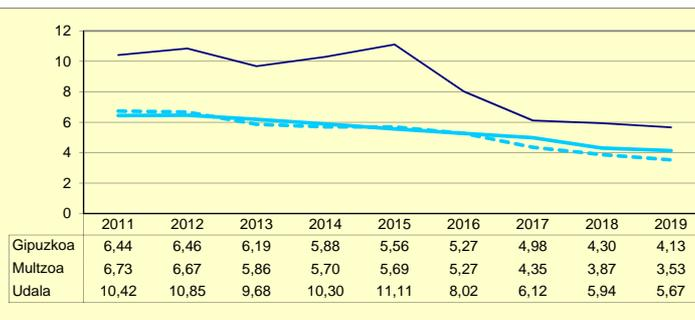
Biztanleak: 3.894 habitantes

	2011	2012	2013	2014	2015	2016	2017	2018	2019	
AU GORD	10,43	19,65	17,61	20,48	18,23	17,54	16,81	17,92		AHO BRU
LEG ZOR	10,42	10,85	9,68	10,30	11,11	8,02	6,12	5,94	5,67	NIV END
AU GARB	0,00	8,80	7,92	10,19	7,12	9,52	10,69	11,98		AHO NET
ZOR MUG	0,01	44,79	45,01	49,73	39,07	54,27	63,59	66,85	65,90	MAR END
ZOR BIZ	57,16	49,29	37,18	31,44	30,46	21,84	19,13	18,05	12,03	DEU VIV
LANGILE	35,34	31,85	30,78	30,22	31,29	31,11	30,11	28,38		PERSONA
AZPIKON	27,45	25,88	27,41	25,14	25,06	25,20	24,97	26,15		SUBCONT
DIRULAG	6,29	6,05	5,97	6,30	6,67	7,35	7,38	7,64		SUBVENC
FUNTZIO	83,28	74,30	76,42	73,21	75,10	75,10	75,81	74,44		FUNCION
INB G L	88,05	18,80	7,06	156,96	214,42	4,06	50,38	93,77		INV N A
INB G G	168,91	36,08	43,09	241,87	245,63	45,75	147,34	190,45		INV N T
INB M L	8,08	1,94	0,70	13,17	17,83	0,40	4,41	7,73		N INV A
INB M G	15,51	3,72	4,24	20,29	20,42	4,48	12,91	15,71		N INV T
K T MEN	47,87	47,89	83,61	35,11	12,70	91,13	65,81	50,77		DEP T K
MAI MEN	0,00	111,38	0,00	23,83	30,94	0,00	24,65	28,32		DEP PRE
PRE FIS	320,54	342,22	414,15	380,94	372,47	377,51	389,24	392,72		PRE FIS
ORDENAN	64,37	66,33	65,24	66,60	66,60	66,60	67,63	68,34	69,24	ORDENAN
Z AHALM	54,57	55,55	57,31	63,25	61,00	62,15	57,42	56,07	55,84	CAP FIS
T A MEN	62,64	62,12	57,70	59,89	62,80	63,63	62,67	64,76		DEP T C
APART S	1,99	2,41	1,99	1,47	2,69	2,51	3,04	2,36		ING EXT
KOB MAI	90,96	93,10	90,57	91,47	89,96	89,74	93,18	94,08	91,84	NIV COB
GODG	-0,97	6,02	6,69	8,12	1,89	9,72	14,72	26,31		RTGG
LIKIDEZ	0,56	0,68	0,61	0,35	0,01	0,00	0,00	0,00		LIQUIDE

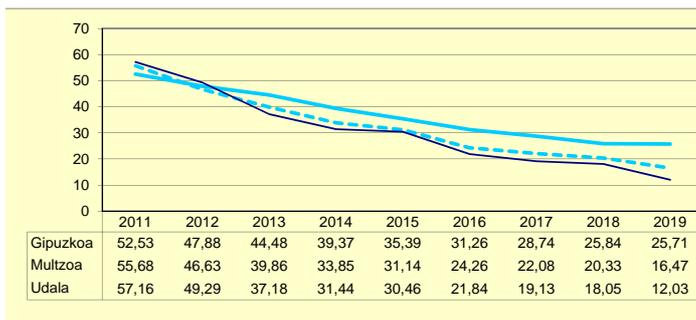
**AURREZKI GARBIA
AHORRO NETO**



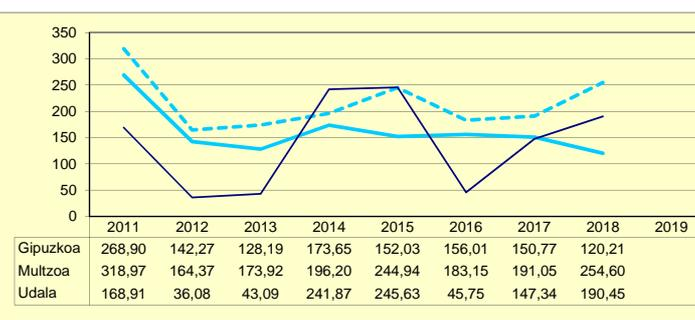
**LEGEZKO ZORPETZE-MAILA
NIVEL DE ENDEUDAMIENTO LEGAL**



**ZOR BIZIA
DEUDA VIVA**



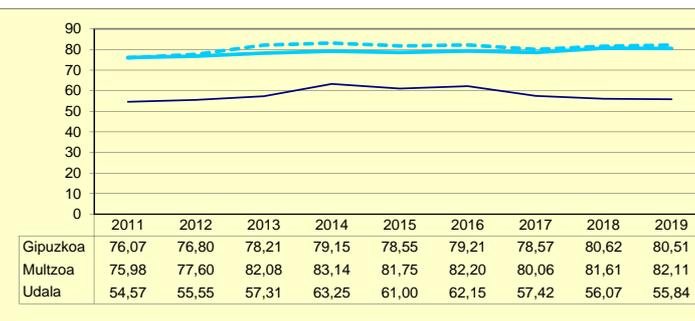
**INBERTSIO GARBIAK, GUZTIRA
INVERSIONES NETAS TOTALES**



**ORDENANTZAK
ORDENANZAS**



**ZERGA AHALMENA
CAPACIDAD FISCAL**



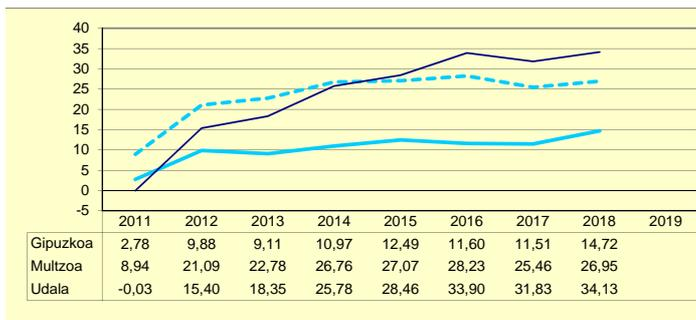
Udala Multzoa Gipuzkoa

ERREZIL

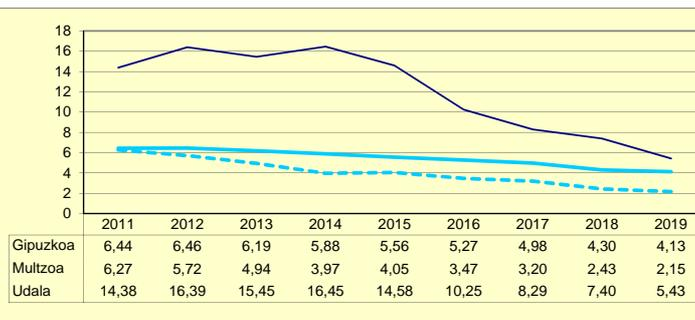
Biztanleak: 589 habitantes

	2011	2012	2013	2014	2015	2016	2017	2018	2019	
AU GORD	14,36	31,79	33,80	42,23	43,04	44,15	40,12	41,53		AHO BRU
LEG ZOR	14,38	16,39	15,45	16,45	14,58	10,25	8,29	7,40	5,43	NIV END
AU GARB	-0,03	15,40	18,35	25,78	28,46	33,90	31,83	34,13		AHO NET
ZOR MUG	0,00	48,45	54,29	61,05	66,12	76,78	79,34	82,19	84,59	MAR END
ZOR BIZ	128,32	120,57	105,61	94,35	65,45	37,30	29,14	17,68	5,72	DEU VIV
LANGILE	31,12	26,75	26,50	25,76	25,77	27,78	28,89	27,45		PERSONA
AZPIKON	22,98	16,27	14,57	5,65	8,33	6,73	6,81	7,27		SUBCONT
DIRULAG	1,29	1,25	1,95	2,09	2,43	1,95	1,77	1,75		SUBVENC
FUNTZIO	84,35	66,96	64,25	55,68	54,53	53,91	58,11	56,73		FUNCION
INB G L	123,94	141,86	176,65	39,13	133,08	220,06	268,06	288,71		INV N A
INB G G	184,63	333,67	176,65	276,08	187,19	361,13	563,19	512,77		INV N T
INB M L	9,83	10,33	14,32	3,28	11,23	16,83	19,31	20,53		N INV A
INB M G	14,64	24,30	14,32	23,13	15,80	27,63	40,58	36,47		N INV T
K T MEN	32,87	57,48	0,00	85,82	28,91	39,06	52,40	43,69		DEP T K
MAI MEN	21,41	55,86	0,00	0,00	0,00	0,00	0,00	0,00		DEP PRE
PRE FIS	321,46	354,33	363,35	408,34	377,38	384,53	420,17	410,00		PRE FIS
ORDENAN	48,39	48,62	53,56	55,38	55,38	55,56	55,65	55,75	55,84	ORDENAN
Z AHALM	86,16	86,20	86,90	89,66	89,34	88,45	99,74	101,44	103,30	CAP FIS
T A MEN	67,30	67,97	67,80	62,06	64,13	65,51	63,69	67,68		DEP T C
APART S	3,48	3,22	2,24	6,61	2,08	1,70	5,02	3,83		ING EXT
KOB MAI	92,55	93,97	92,30	92,29	92,53	91,37	94,20	94,33	94,68	NIV COB
GODG	-9,03	5,67	3,59	20,30	18,55	15,04	28,85	35,20		RTGG
LIKIDEZ	0,00	0,00	0,00	0,00	0,00	0,00	0,00	0,00		LIQUIDE

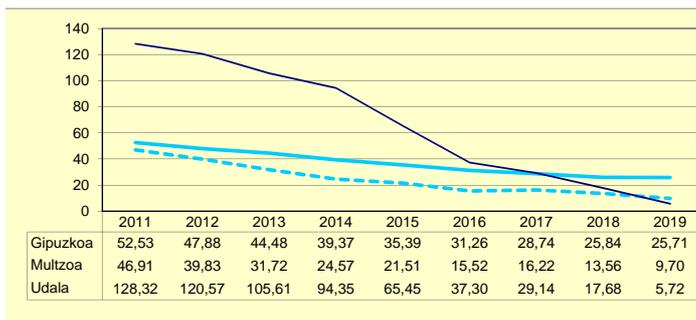
**AURREZKI GARBIA
AHORRO NETO**



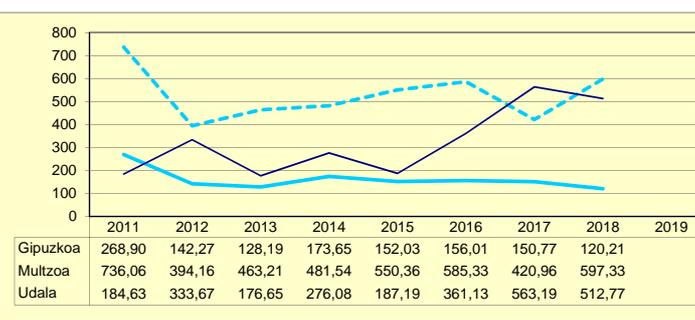
**LEGEZKO ZORPETZE-MAILA
NIVEL DE ENDEUDAMIENTO LEGAL**



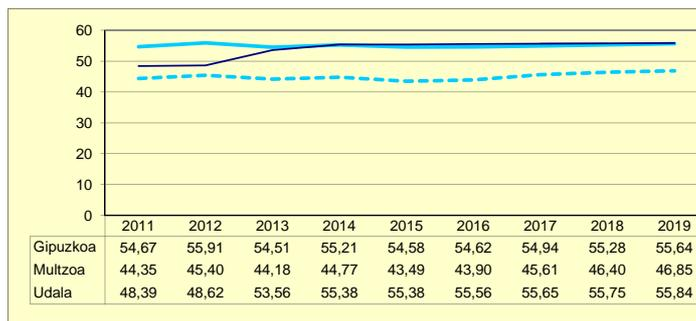
**ZOR BIZIA
DEUDA VIVA**



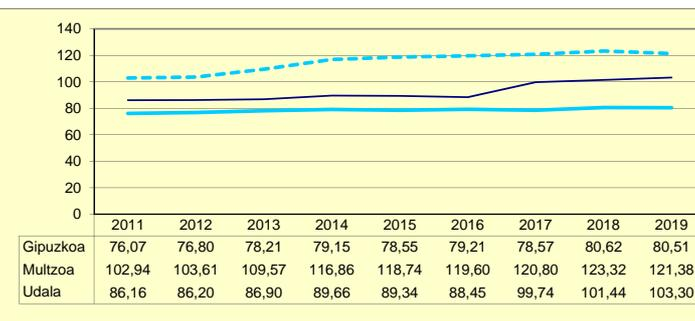
**INBERTSIO GARBIAK, GUZTIRA
INVERSIONES NETAS TOTALES**



**ORDENANTZAK
ORDENANZAS**



**ZERGA AHALMENA
CAPACIDAD FISCAL**



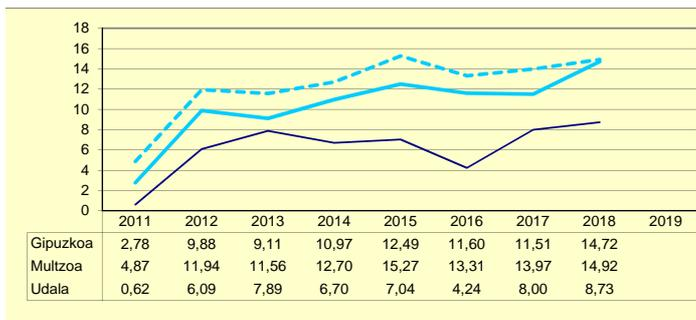
Udala Multzoa Gipuzkoa

ERRETERIA

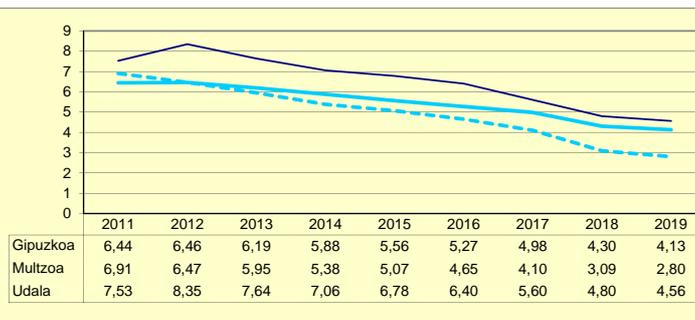
Biztanleak: 39.355 habitantes

	2011	2012	2013	2014	2015	2016	2017	2018	2019	
AU GORD	8,15	14,44	15,54	13,75	13,82	10,64	13,60	13,53		AHO BRU
LEG ZOR	7,53	8,35	7,64	7,06	6,78	6,40	5,60	4,80	4,56	NIV END
AU GARB	0,62	6,09	7,89	6,70	7,04	4,24	8,00	8,73		AHO NET
ZOR MUG	7,58	42,16	50,79	48,69	50,98	39,86	58,83	64,54	62,56	MAR END
ZOR BIZ	42,66	41,59	34,28	31,31	31,41	31,18	29,96	28,61	27,99	DEU VIV
LANGILE	39,76	34,63	32,32	36,09	35,30	36,70	36,74	36,66		PERSONA
AZPIKON	28,44	31,72	31,85	30,24	29,97	29,94	28,42	26,80		SUBCONT
DIRULAG	4,46	4,56	4,85	5,23	5,41	5,93	5,68	5,74		SUBVENC
FUNTZIO	87,39	81,00	79,61	81,02	80,77	83,42	80,72	80,73		FUNCION
INB G L	17,83	53,24	47,79	80,33	118,47	63,73	64,05	192,05		INV N A
INB G G	93,95	74,32	79,58	131,60	178,97	99,31	96,08	221,40		INV N T
INB M L	1,41	4,40	3,91	6,19	8,77	4,84	4,79	12,97		N INV A
INB M G	7,41	6,15	6,50	10,14	13,25	7,54	7,19	14,95		N INV T
K T MEN	81,02	28,37	39,94	38,96	33,80	35,82	33,33	13,26		DEP T K
MAI MEN	0,00	0,00	80,95	17,53	42,47	57,18	55,42	26,45		DEP PRE
PRE FIS	475,30	488,15	504,47	499,14	506,13	495,05	502,73	511,34		PRE FIS
ORDENAN	70,83	71,86	70,27	71,82	66,92	68,80	64,31	64,83	65,16	ORDENAN
Z AHALM	56,48	57,28	56,98	57,15	56,66	56,66	55,88	58,12	58,00	CAP FIS
T A MEN	55,56	56,44	55,27	58,01	57,44	58,74	58,72	60,76		DEP T C
APART S	3,67	3,57	3,25	3,21	3,92	3,99	4,63	3,63		ING EXT
KOB MAI	93,40	87,99	86,30	91,57	92,06	93,17	92,67	92,36	92,87	NIV COB
GODG	2,66	2,01	4,26	7,19	12,22	17,47	24,44	29,78		RTGG
LIKIDEZ	1,26	0,57	0,42	0,32	0,30	0,21	0,12	0,05		LIQUIDE

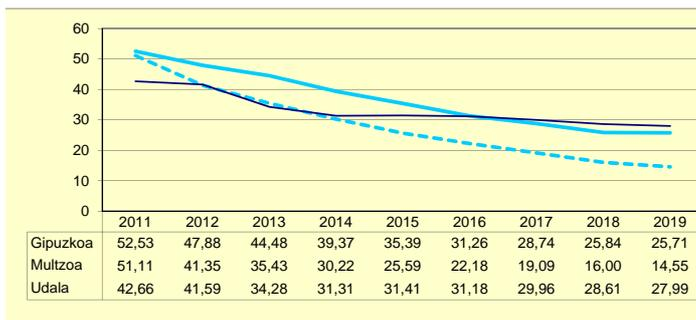
**AURREZKI GARBIA
AHORRO NETO**



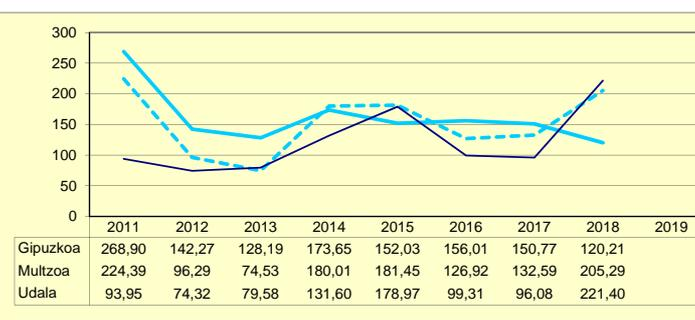
**LEGEZKO ZORPETZE-MAILA
NIVEL DE ENDEUDAMIENTO LEGAL**



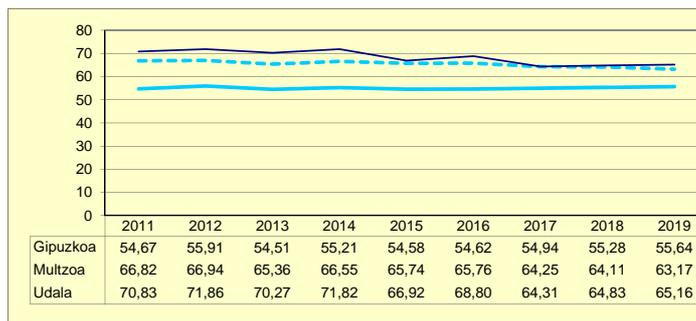
**ZOR BIZIA
DEUDA VIVA**



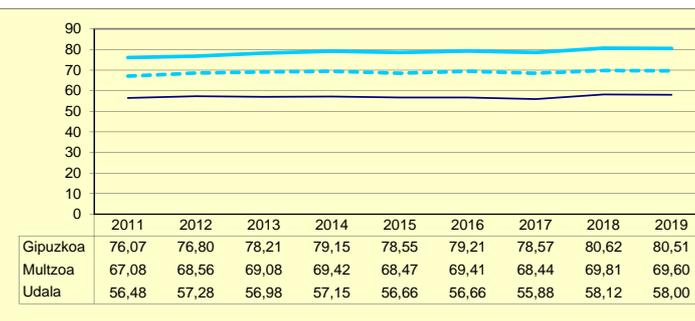
**INBERTSIO GARBIAK, GUZTIRA
INVERSIONES NETAS TOTALES**



**ORDENANTZAK
ORDENANZAS**



**ZERGA AHALMENA
CAPACIDAD FISCAL**



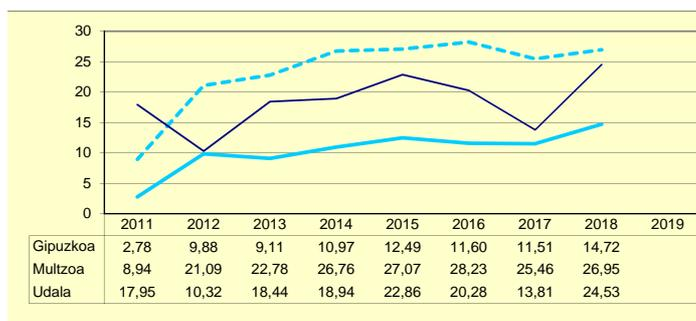
Udala Multzoa Gipuzkoa

LEINTZ-GATZAGA

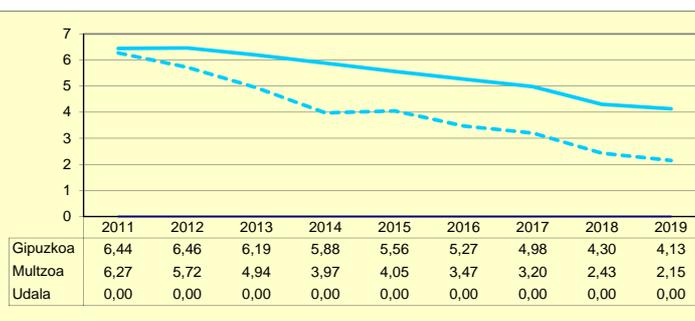
Biztanleak: 232 habitantes

	2011	2012	2013	2014	2015	2016	2017	2018	2019	
AU GORD	17,95	10,32	18,44	18,94	22,86	20,28	13,81	24,53		AHO BRU
LEG ZOR	0,00	0,00	0,00	0,00	0,00	0,00	0,00	0,00	0,00	NIV END
AU GARB	17,95	10,32	18,44	18,94	22,86	20,28	13,81	24,53		AHO NET
ZOR MUG	100,00	100,00	100,00	100,00	100,00	100,00	100,00	100,00	100,00	MAR END
ZOR BIZ	0,00	0,00	0,00	0,00	0,00	0,00	0,00	0,00	0,00	DEU VIV
LANGILE	25,56	29,89	25,50	24,11	22,43	25,60	27,15	23,96		PERSONA
AZPIKON	19,03	18,64	20,64	15,81	15,65	19,43	21,35	18,44		SUBCONT
DIRULAG	2,40	2,74	1,07	2,32	1,56	3,33	3,39	2,24		SUBVENC
FUNTZIO	79,65	86,94	80,50	78,74	75,59	76,39	82,79	73,22		FUNCION
INB G L	-5,16	121,62	155,19	185,50	469,56	322,11	-64,96	567,90		INV N A
INB G G	2.222,28	260,65	194,01	574,67	1.014,01	1.084,97	420,63	959,07		INV N T
INB M L	-0,15	7,08	9,90	8,15	17,01	11,89	-3,02	20,98		N INV A
INB M G	62,91	15,16	12,38	25,25	36,74	40,05	19,56	35,43		N INV T
K T MEN	100,23	53,34	20,01	67,72	52,22	70,31	115,44	40,79		DEP T K
MAI MEN	0,00	0,00	0,00	0,00	0,00	0,00	0,00	0,00		DEP PRE
PRE FIS	302,01	368,42	373,10	357,94	426,46	500,73	506,11	640,76		PRE FIS
ORDENAN	54,22	55,32	53,54	53,73	53,73	54,08	56,08	56,70	56,87	ORDENAN
Z AHALM	66,63	74,88	69,47	80,65	83,80	84,45	76,51	82,92	79,69	CAP FIS
T A MEN	57,93	58,25	58,78	50,78	44,48	50,72	52,71	48,93		DEP T C
APART S	9,68	5,32	4,47	3,63	3,17	3,54	2,84	1,44		ING EXT
KOB MAI	85,04	85,16	87,94	86,30	77,61	86,53	82,86	82,94	86,98	NIV COB
GODG	32,75	33,27	32,32	36,59	36,61	49,50	55,94	56,45		RTGG
LIKIDEZ	0,36	0,10	0,05	0,05	0,03	0,00	0,00	0,00		LIQUIDE

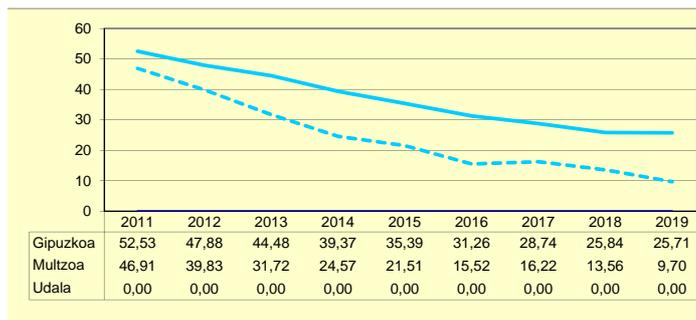
**AURREZKI GARBIA
AHORRO NETO**



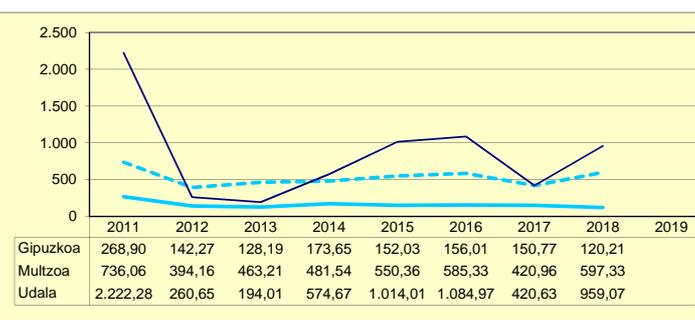
**LEGEZKO ZORPETZE-MAILA
NIVEL DE ENDEUDAMIENTO LEGAL**



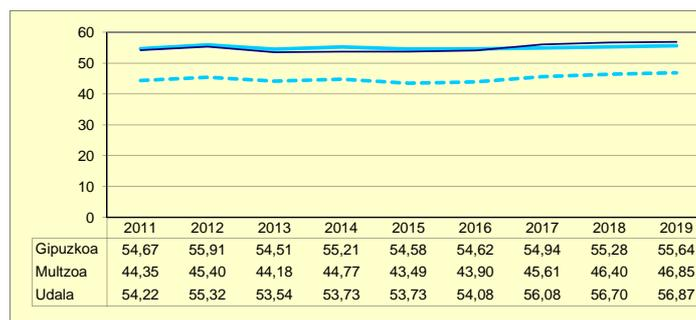
**ZOR BIZIA
DEUDA VIVA**



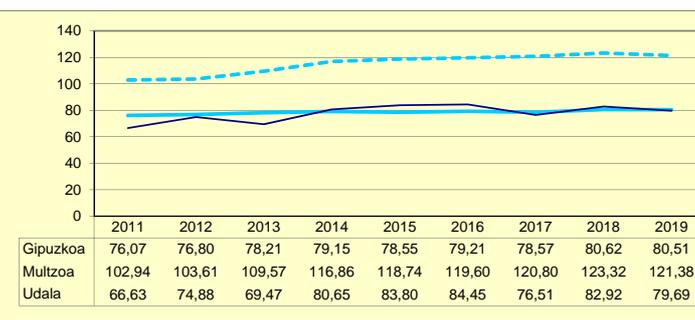
**INBERTSIO GARBIAK, GUZTIRA
INVERSIONES NETAS TOTALES**



**ORDENANTZAK
ORDENANZAS**



**ZERGA AHALMENA
CAPACIDAD FISCAL**



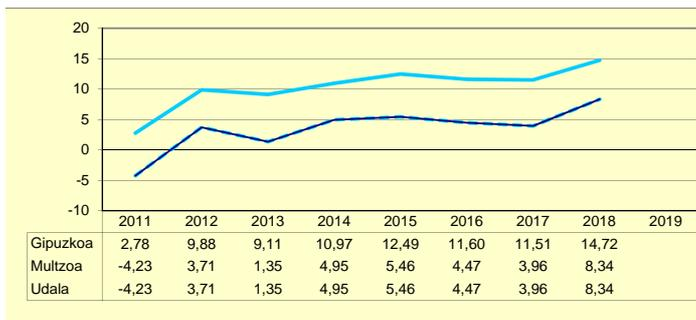
Udala Multzoa Gipuzkoa

DONOSTIA

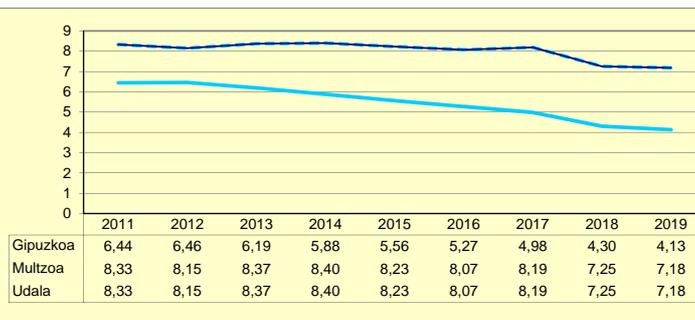
Biztanleak: 186.665 habitantes

	2011	2012	2013	2014	2015	2016	2017	2018	2019	
AU GORD	4,10	11,85	9,72	13,35	13,69	12,54	12,15	15,59		AHO BRU
LEG ZOR	8,33	8,15	8,37	8,40	8,23	8,07	8,19	7,25	7,18	NIV END
AU GARB	-4,23	3,71	1,35	4,95	5,46	4,47	3,96	8,34		AHO NET
ZOR MUG	0,00	31,27	13,90	37,09	39,89	35,61	32,57	53,50	49,42	MAR END
ZOR BIZ	80,24	75,37	76,06	70,62	67,33	59,45	57,00	52,39	54,10	DEU VIV
LANGILE	32,79	30,58	30,82	30,38	30,13	30,13	30,29	28,96		PERSONA
AZPIKON	25,36	23,94	25,04	23,89	23,49	23,71	24,38	22,74		SUBCONT
DIRULAG	5,67	4,51	4,31	4,26	4,22	4,39	4,09	4,00		SUBVENC
FUNTZIO	90,22	83,64	85,98	82,39	82,08	83,07	83,76	80,41		FUNCION
INB G L	201,19	82,94	101,19	107,45	30,27	149,31	107,76	-114,52		INV N A
INB G G	244,94	112,49	131,37	151,28	61,35	159,55	114,74	-62,32		INV N T
INB M L	11,54	5,62	6,59	6,85	1,95	8,53	6,70	-6,84		N INV A
INB M G	14,05	7,63	8,55	9,65	3,95	9,11	7,14	-3,72		N INV T
K T MEN	16,73	23,13	20,14	26,46	44,90	3,67	2,82	-77,58		DEP T K
MAI MEN	18,36	50,39	51,45	48,15	116,78	48,13	65,01	-123,88		DEP PRE
PRE FIS	663,46	697,41	692,82	716,42	729,99	744,21	743,38	775,66		PRE FIS
ORDENAN	66,61	68,34	65,33	66,13	65,62	66,22	65,23	65,39	65,93	ORDENAN
Z AHALM	85,29	86,18	88,08	89,34	88,89	89,45	92,26	95,26	95,52	CAP FIS
T A MEN	45,09	45,10	44,97	46,06	46,48	46,87	47,77	48,46		DEP T C
APART S	9,74	9,47	8,64	8,78	9,24	8,81	8,31	8,33		ING EXT
KOB MAI	94,97	94,65	94,03	94,80	94,19	93,77	94,89	92,19	95,73	NIV COB
GODG	6,42	6,62	6,20	9,93	17,79	17,22	21,80	41,69		RTGG
LIKIDEZ	1,23	0,21	0,07	0,07	0,04	0,03	0,04	0,01		LIQUIDE

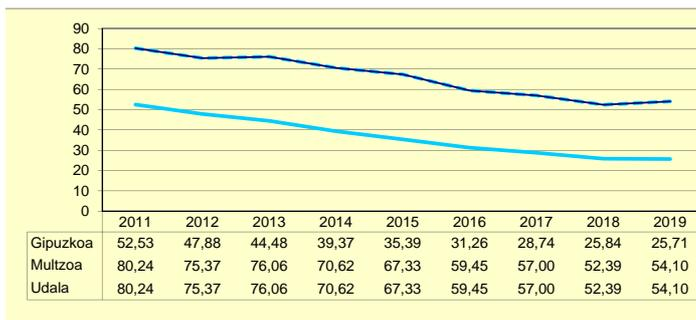
**AURREZKI GARBIA
AHORRO NETO**



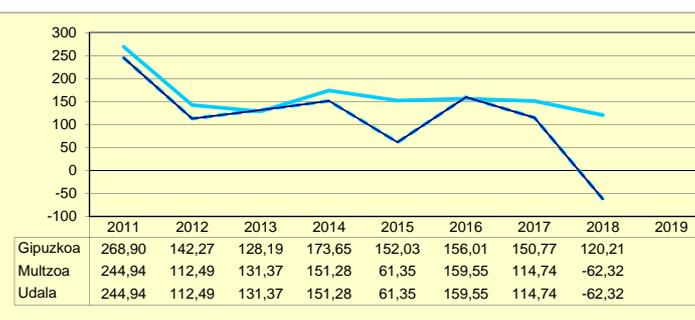
**LEGEZKO ZORPETZE-MAILA
NIVEL DE ENDEUDAMIENTO LEGAL**



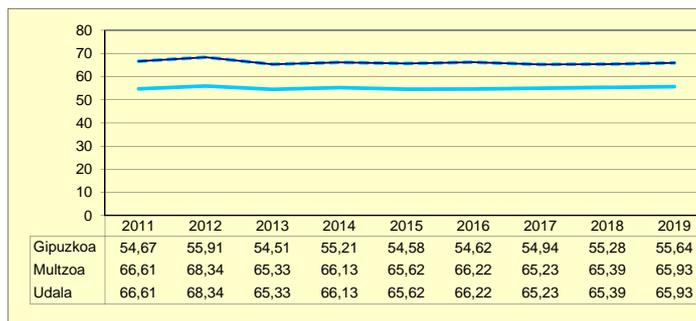
**ZOR BIZIA
DEUDA VIVA**



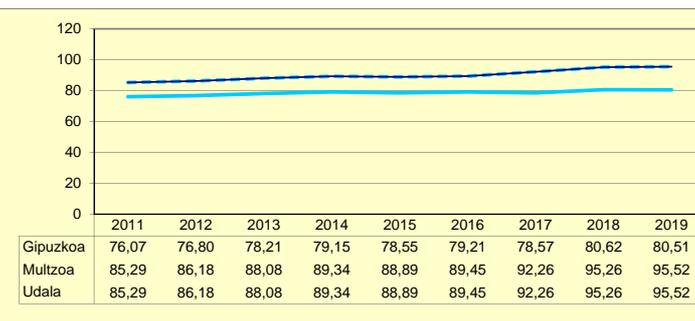
**INBERTSIO GARBIAK, GUZTIRA
INVERSIONES NETAS TOTALES**



**ORDENANTZAK
ORDENANZAS**



**ZERGA AHALMENA
CAPACIDAD FISCAL**



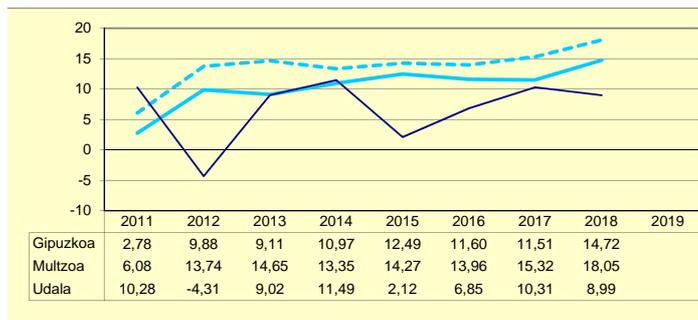
Udala Multzoa Gipuzkoa

SEGURA

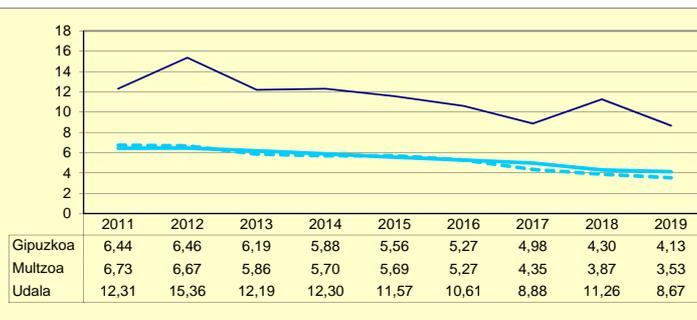
Biztanleak: 1.432 habitantes

	2011	2012	2013	2014	2015	2016	2017	2018	2019	
AU GORD	22,59	11,04	21,21	23,78	13,70	17,46	19,19	20,25		AHO BRU
LEG ZOR	12,31	15,36	12,19	12,30	11,57	10,61	8,88	11,26	8,67	NIV END
AU GARB	10,28	-4,31	9,02	11,49	2,12	6,85	10,31	8,99		AHO NET
ZOR MUG	45,52	0,00	42,52	48,30	15,49	39,22	53,73	44,41	54,36	MAR END
ZOR BIZ	91,69	103,50	74,53	63,68	53,10	41,57	32,18	60,51	51,71	DEU VIV
LANGILE	23,92	24,34	21,84	25,36	29,43	28,34	27,97	28,43		PERSONA
AZPIKON	19,98	25,10	21,26	13,54	16,55	16,52	14,86	14,37		SUBCONT
DIRULAG	5,12	6,02	6,72	6,66	7,97	7,10	7,18	9,07		SUBVENC
FUNTZIO	72,29	82,94	72,07	69,56	78,34	75,44	73,63	70,68		FUNCION
INB G L	81,75	77,22	44,46	108,16	51,74	33,65	61,66	28,64		INV N A
INB G G	840,84	294,16	131,32	231,89	110,22	83,00	114,29	179,75		INV N T
INB M L	4,90	7,07	4,46	10,09	4,92	3,33	5,91	2,52		N INV A
INB M G	50,39	26,92	13,17	21,63	10,49	8,21	10,96	15,82		N INV T
K T MEN	90,28	73,75	66,14	53,36	53,06	59,46	46,04	84,07		DEP T K
MAI MEN	0,00	41,77	0,00	16,03	0,00	0,00	0,00	219,57		DEP PRE
PRE FIS	258,94	278,72	286,57	292,20	287,95	298,99	313,51	301,55		PRE FIS
ORDENAN	55,84	54,78	52,78	53,35	53,35	53,35	53,82	53,82	53,82	ORDENAN
Z AHALM	64,99	67,28	66,28	67,54	67,94	68,88	61,99	66,45	64,97	CAP FIS
T A MEN	69,42	59,73	66,75	68,01	67,86	68,64	68,11	70,55		DEP T C
APART S	2,27	2,59	3,13	3,32	3,32	2,82	3,32	2,56		ING EXT
KOB MAI	94,26	91,86	92,78	91,13	90,67	94,75	94,03	92,50	94,26	NIV COB
GODG	0,53	0,05	0,04	4,20	1,27	5,02	5,86	42,94		RTGG
LIKIDEZ	0,48	0,01	0,01	0,08	-0,04	0,00	0,00	0,01		LIQUIDE

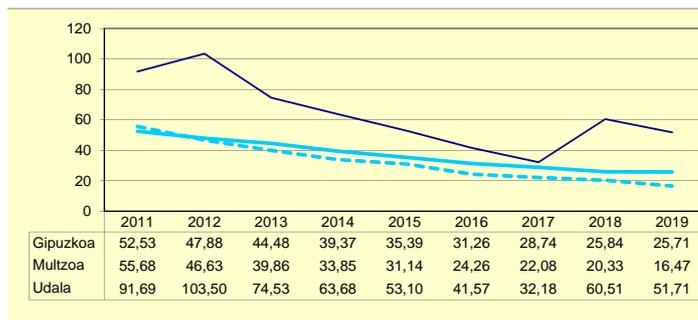
**AURREZKI GARBIA
AHORRO NETO**



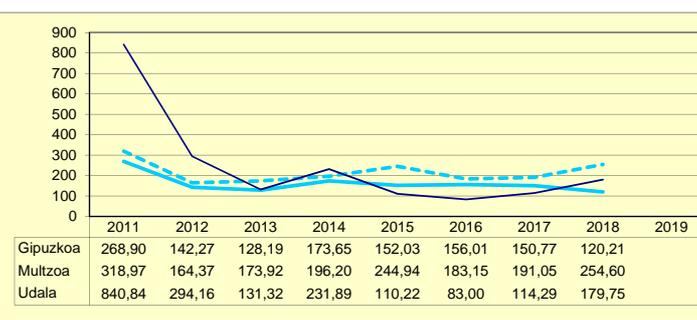
**LEGEZKO ZORPETZE-MAILA
NIVEL DE ENDEUDAMIENTO LEGAL**



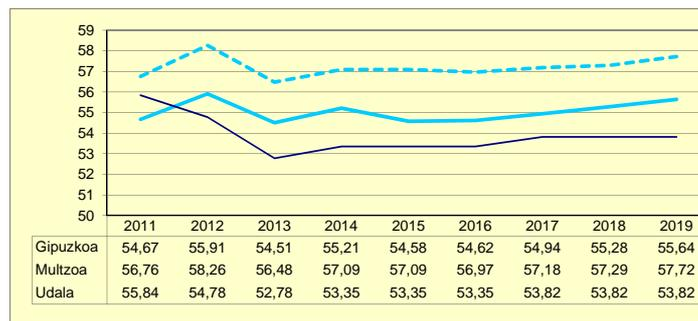
**ZOR BIZIA
DEUDA VIVA**



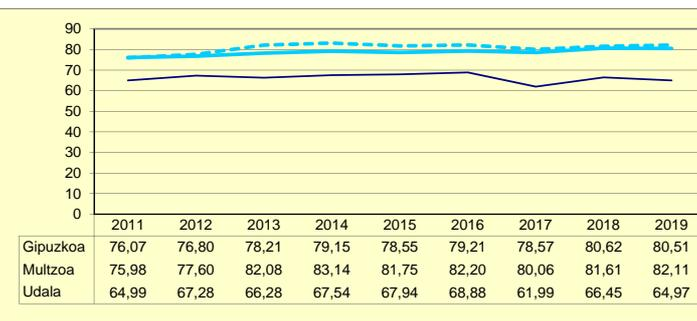
**INBERTSIO GARBIAK, GUZTIRA
INVERSIONES NETAS TOTALES**



**ORDENANTZAK
ORDENANZAS**



**ZERGA AHALMENA
CAPACIDAD FISCAL**



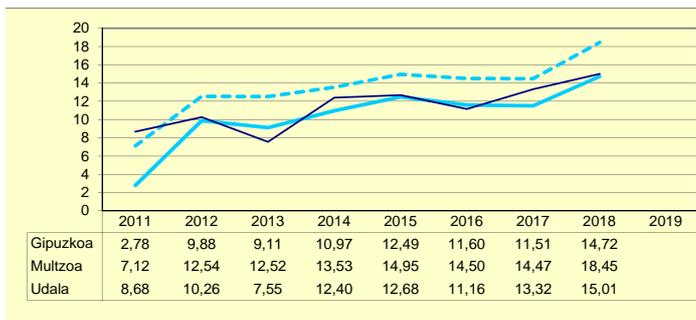
Udala Multzoa Gipuzkoa

TOLOSA

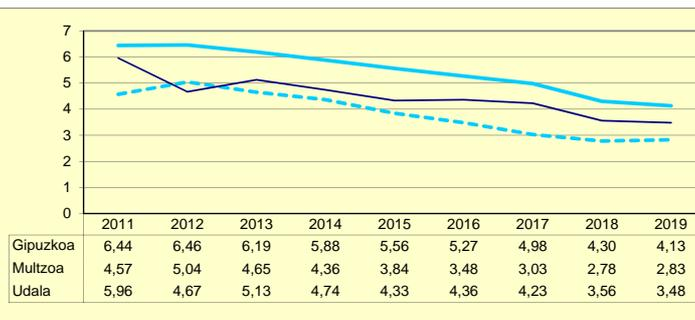
Biztanleak: 19.525 habitantes

	2011	2012	2013	2014	2015	2016	2017	2018	2019	
AU GORD	14,64	14,93	12,68	17,13	17,01	15,52	17,55	18,57		AHO BRU
LEG ZOR	5,96	4,67	5,13	4,74	4,33	4,36	4,23	3,56	3,48	NIV END
AU GARB	8,68	10,26	7,55	12,40	12,68	11,16	13,32	15,01		AHO NET
ZOR MUG	59,30	68,70	59,55	72,36	74,56	71,89	75,92	80,83	79,87	MAR END
ZOR BIZ	53,44	44,85	45,53	37,96	34,04	30,73	24,66	20,09	16,18	DEU VIV
LANGILE	32,86	33,20	33,61	32,22	32,10	31,62	31,45	32,17		PERSONA
AZPIKON	30,91	31,87	26,37	24,89	24,89	26,05	26,47	25,81		SUBCONT
DIRULAG	4,80	4,54	5,48	4,84	6,00	5,34	5,70	4,74		SUBVENC
FUNTZIO	80,57	80,52	81,84	78,03	76,99	79,14	76,75	76,70		FUNCION
INB G L	353,54	122,22	24,71	142,52	174,23	183,33	158,69	107,30		INV N A
INB G G	428,95	202,66	59,41	215,41	183,22	207,95	173,78	110,83		INV N T
INB M L	19,44	8,00	1,68	8,56	11,24	11,69	10,54	7,25		N INV A
INB M G	23,58	13,27	4,04	12,94	11,82	13,25	11,54	7,49		N INV T
K T MEN	17,58	39,69	58,41	33,84	4,91	11,84	8,69	3,19		DEP T K
MAI MEN	0,00	0,00	0,00	19,61	0,00	0,00	0,00	0,00		DEP PRE
PRE FIS	589,49	539,62	550,57	574,56	573,52	575,16	547,56	565,08		PRE FIS
ORDENAN	71,22	72,18	71,48	71,80	72,02	71,59	73,38	74,05	73,99	ORDENAN
Z AHALM	64,54	64,12	63,38	65,17	64,64	64,84	58,75	60,88	60,11	CAP FIS
T A MEN	50,11	53,76	52,78	54,12	54,46	55,27	57,36	58,09		DEP T C
APART S	8,03	5,82	5,86	6,06	7,08	9,30	6,93	6,83		ING EXT
KOB MAI	94,57	91,87	91,93	92,85	92,65	93,12	95,51	95,10	95,72	NIV COB
GODG	18,97	18,26	23,05	7,59	33,54	37,23	38,87	45,84		RTGG
LIKIDEZ	5,98	3,94	5,17	2,55	1,49	0,50	0,21	0,01		LIQUIDE

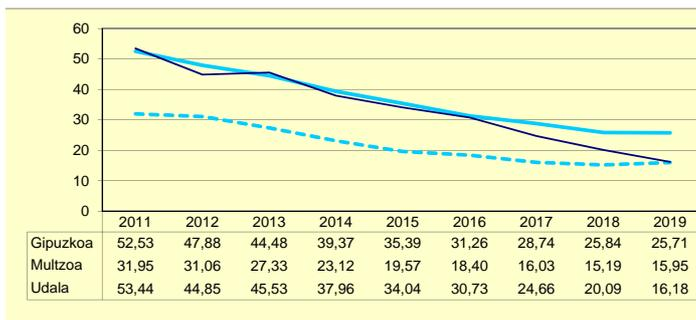
**AURREZKI GARBIA
AHORRO NETO**



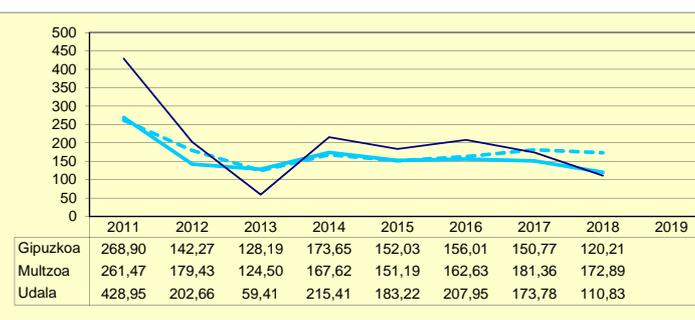
**LEGEZKO ZORPETZE-MAILA
NIVEL DE ENDEUDAMIENTO LEGAL**



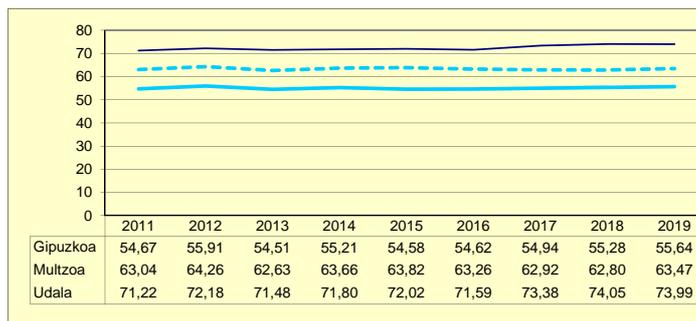
**ZOR BIZIA
DEUDA VIVA**



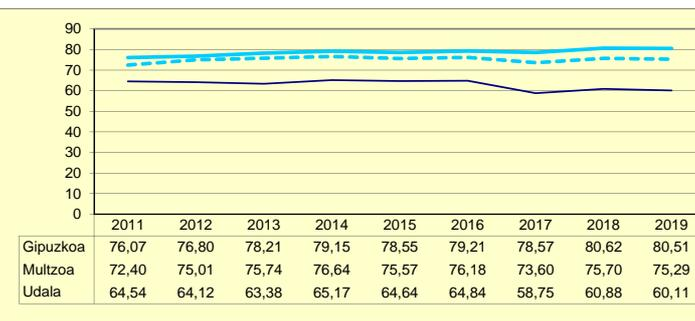
**INBERTSIO GARBIAK, GUZTIRA
INVERSIONES NETAS TOTALES**



**ORDENANTZAK
ORDENANZAS**



**ZERGA AHALMENA
CAPACIDAD FISCAL**



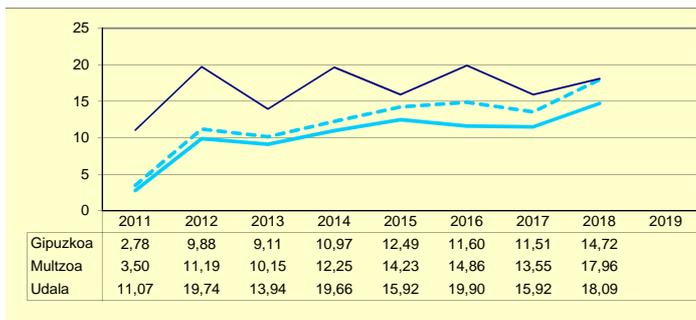
Udala Multzoa Gipuzkoa

URNIETA

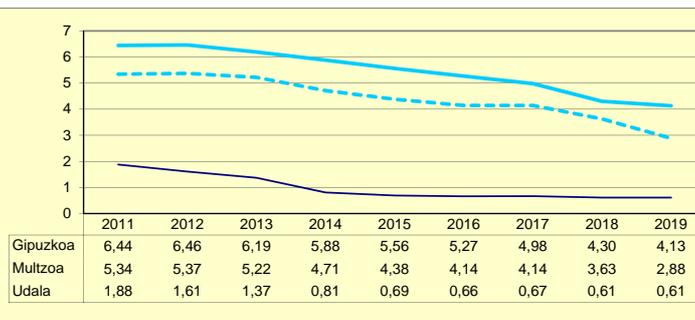
Biztanleak: 6.170 habitantes

	2011	2012	2013	2014	2015	2016	2017	2018	2019	
AU GORD	12,95	21,35	15,31	20,47	16,62	20,56	16,59	18,71		AHO BRU
LEG ZOR	1,88	1,61	1,37	0,81	0,69	0,66	0,67	0,61	0,61	NIV END
AU GARB	11,07	19,74	13,94	19,66	15,92	19,90	15,92	18,09		AHO NET
ZOR MUG	85,46	92,45	91,04	96,05	95,83	96,78	95,98	96,72	95,98	MAR END
ZOR BIZ	18,31	14,54	13,12	11,03	10,39	9,27	8,67	7,36	6,74	DEU VIV
LANGILE	21,09	19,56	21,41	21,70	21,87	21,38	22,96	21,61		PERSONA
AZPIKON	19,80	19,08	20,09	18,00	18,71	19,44	21,66	19,61		SUBCONT
DIRULAG	4,95	4,45	4,62	4,38	4,68	4,47	4,05	3,95		SUBVENC
FUNTZIO	82,10	74,20	80,07	75,15	78,70	74,97	79,36	77,35		FUNCION
INB G L	209,87	45,24	118,25	138,31	160,91	78,98	134,72	218,37		INV N A
INB G G	217,28	79,84	136,86	138,31	165,69	107,30	180,20	266,59		INV N T
INB M L	16,07	4,04	9,47	11,11	12,24	6,13	9,83	14,17		N INV A
INB M G	16,64	7,12	10,97	11,11	12,61	8,32	13,15	17,30		N INV T
K T MEN	3,41	43,34	13,60	0,00	2,88	26,39	25,24	8,82		DEP T K
MAI MEN	0,00	0,00	0,00	0,00	0,00	0,00	0,00	0,00		DEP PRE
PRE FIS	623,12	665,43	665,35	704,63	699,96	732,47	703,78	775,08		PRE FIS
ORDENAN	55,49	57,49	55,29	55,49	55,49	55,49	56,48	57,03	57,25	ORDENAN
Z AHALM	88,99	89,23	90,74	92,99	91,64	92,23	88,67	92,13	92,70	CAP FIS
T A MEN	45,10	45,10	44,63	46,91	46,80	46,94	49,00	48,83		DEP T C
APART S	5,17	5,40	2,01	1,93	2,25	3,76	2,99	2,49		ING EXT
KOB MAI	94,37	92,36	91,77	94,04	94,97	96,74	96,55	94,82	95,06	NIV COB
GODG	51,62	60,55	65,89	71,23	74,66	80,29	88,18	83,94		RTGG
LIKIDEZ	17,01	11,29	20,10	5,87	6,33	3,64	0,56	0,12		LIQUIDE

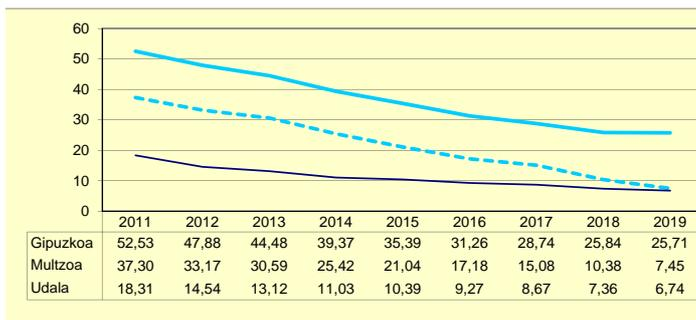
**AURREZKI GARBIA
AHORRO NETO**



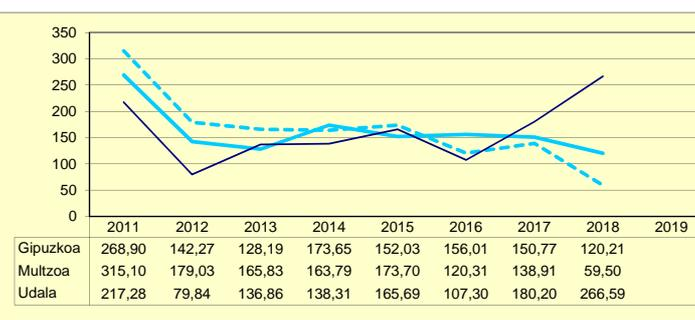
**LEGEZKO ZORPETZE-MAILA
NIVEL DE ENDEUDAMIENTO LEGAL**



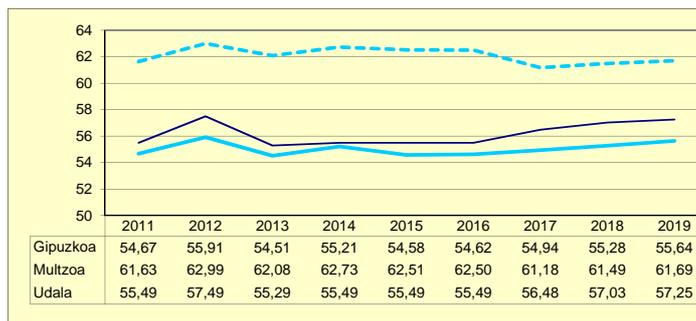
**ZOR BIZIA
DEUDA VIVA**



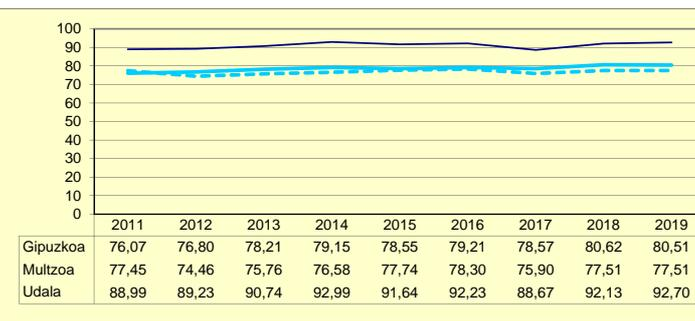
**INBERTSIO GARBIAK, GUZTIRA
INVERSIONES NETAS TOTALES**



**ORDENANTZAK
ORDENANZAS**



**ZERGA AHALMENA
CAPACIDAD FISCAL**



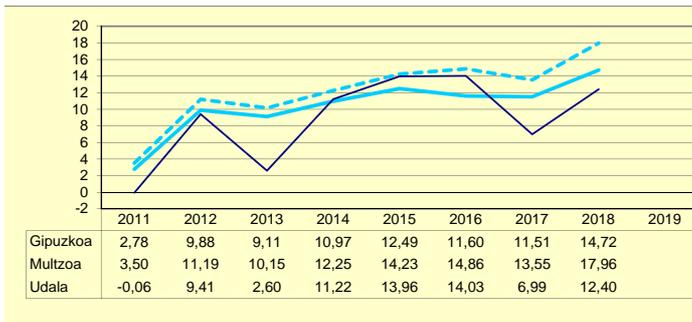
Udala Multzoa Gipuzkoa

USURBIL

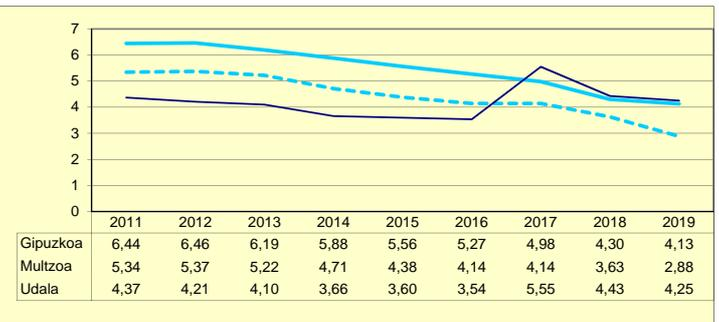
Biztanleak: 6.165 habitantes

	2011	2012	2013	2014	2015	2016	2017	2018	2019	
AU GORD	4,31	13,62	6,70	14,88	17,56	17,57	12,54	16,83		AHO BRU
LEG ZOR	4,37	4,21	4,10	3,66	3,60	3,54	5,55	4,43	4,25	NIV END
AU GARB	-0,06	9,41	2,60	11,22	13,96	14,03	6,99	12,40		AHO NET
ZOR MUG	0,00	69,11	38,83	75,38	79,51	79,85	55,73	73,68	81,07	MAR END
ZOR BIZ	29,13	26,98	24,59	18,43	14,74	11,03	27,69	22,02	16,61	DEU VIV
LANGILE	35,04	35,53	38,74	36,31	36,88	35,61	35,37	34,72		PERSONA
AZPIKON	29,26	22,38	22,94	21,38	19,12	20,29	24,35	22,80		SUBCONT
DIRULAG	5,39	5,55	6,18	5,51	5,83	5,22	5,45	5,52		SUBVENC
FUNTZIO	90,30	80,83	87,12	79,60	76,61	77,22	82,01	77,65		FUNCION
INB G L	172,30	84,94	65,43	88,20	128,44	119,45	97,08	66,57		INV N A
INB G G	332,65	183,29	101,57	104,36	135,40	125,41	103,15	104,69		INV N T
INB M L	7,74	5,26	4,08	5,52	8,26	7,55	5,82	3,97		N INV A
INB M G	14,93	11,35	6,33	6,54	8,70	7,93	6,19	6,24		N INV T
K T MEN	47,82	52,95	34,27	14,22	5,14	4,75	5,88	36,42		DEP T K
MAI MEN	0,00	0,00	0,00	0,00	0,00	0,00	0,00	30,99		DEP PRE
PRE FIS	811,57	759,55	757,83	827,56	761,90	828,59	805,66	796,77		PRE FIS
ORDENAN	60,83	61,86	60,27	61,03	61,03	61,03	58,81	59,74	59,96	ORDENAN
Z AHALM	108,65	109,65	109,68	109,89	108,26	110,10	104,68	106,71	103,30	CAP FIS
T A MEN	46,90	47,60	45,14	47,60	45,38	46,53	47,59	49,76		DEP T C
APART S	8,07	4,86	4,92	5,84	10,50	9,70	6,36	7,64		ING EXT
KOB MAI	94,58	96,23	87,66	84,38	88,05	83,97	90,28	95,79	93,61	NIV COB
GODG	11,81	-2,73	6,86	11,10	10,61	13,88	12,03	17,37		RTGG
LIKIDEZ	-0,07	0,04	-1,14	0,04	0,00	-0,01	-0,02	-0,03		LIQUIDE

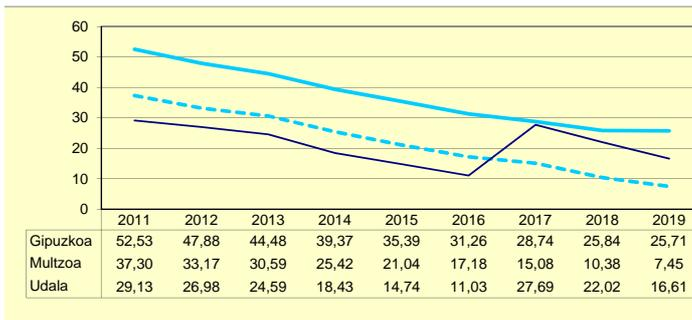
**AURREZKI GARBIA
AHORRO NETO**



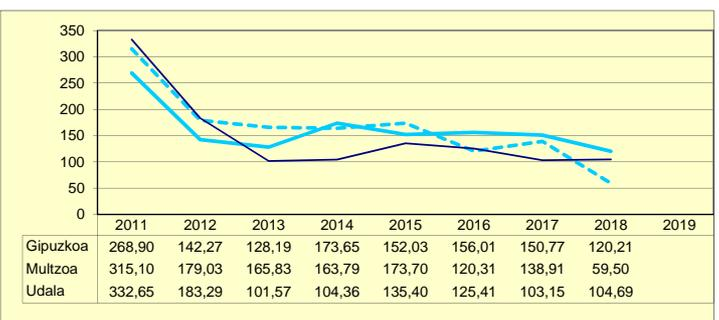
**LEGEZKO ZORPETZE-MAILA
NIVEL DE ENDEUDAMIENTO LEGAL**



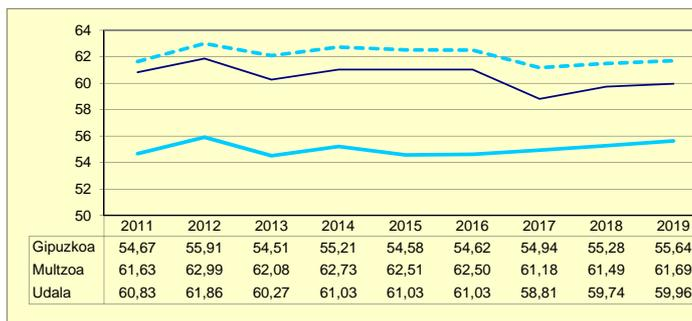
**ZOR BIZIA
DEUDA VIVA**



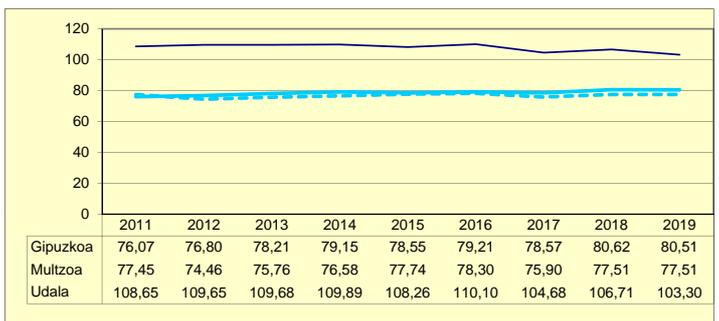
**INBERTSIO GARBIAK, GUZTIRA
INVERSIONES NETAS TOTALES**



**ORDENANTZAK
ORDENANZAS**



**ZERGA AHALMENA
CAPACIDAD FISCAL**



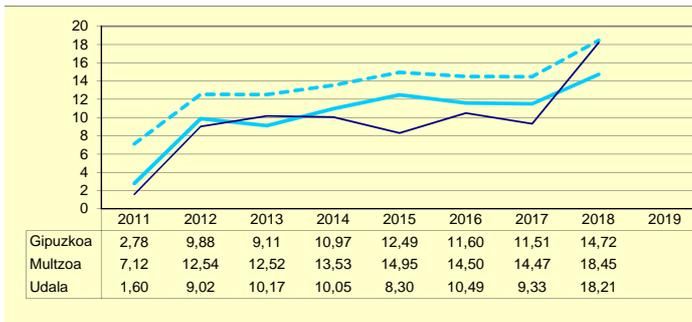
Udala Murtzoa Gipuzkoa

BERGARA

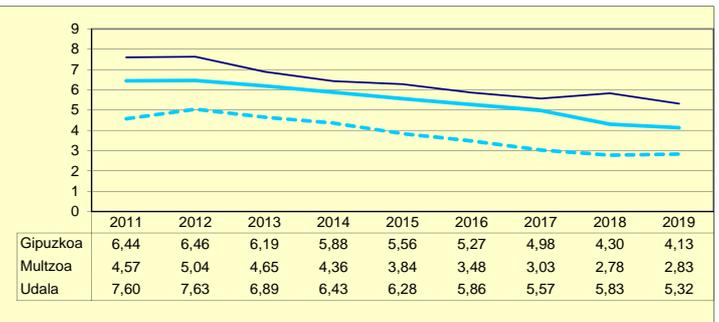
Biztanleak: 14.596 habitantes

	2011	2012	2013	2014	2015	2016	2017	2018	2019	
AU GORD	9,20	16,65	17,06	16,48	14,58	16,34	14,90	24,04		AHO BRU
LEG ZOR	7,60	7,63	6,89	6,43	6,28	5,86	5,57	5,83	5,32	NIV END
AU GARB	1,60	9,02	10,17	10,05	8,30	10,49	9,33	18,21		AHO NET
ZOR MUG	17,40	54,16	59,63	60,97	56,95	64,17	62,63	75,76	71,13	MAR END
ZOR BIZ	47,71	42,80	36,97	34,85	29,10	28,20	28,15	35,54	26,10	DEU VIV
LANGILE	37,23	34,22	34,87	35,14	36,66	35,44	35,62	35,15		PERSONA
AZPIKON	26,05	25,53	25,84	26,25	25,49	25,21	26,39	17,52		SUBCONT
DIRULAG	6,40	5,06	4,61	4,96	5,14	5,08	4,96	6,36		SUBVENC
FUNTZIO	84,40	78,29	78,33	78,56	80,28	78,58	80,14	69,61		FUNCION
INB G L	79,61	73,55	81,68	159,55	181,72	178,61	183,67	262,27		INV N A
INB G G	169,55	85,81	96,69	306,38	188,45	219,42	194,11	281,73		INV N T
INB M L	4,50	4,94	5,39	8,86	10,88	10,13	10,91	17,24		N INV A
INB M G	9,58	5,76	6,38	17,01	11,28	12,44	11,53	18,52		N INV T
K T MEN	53,04	14,29	15,53	47,92	3,57	18,60	5,38	6,91		DEP T K
MAI MEN	0,00	0,00	59,54	28,61	0,00	35,55	40,33	4,64		DEP PRE
PRE FIS	715,75	724,43	764,69	804,18	769,38	783,99	745,99	716,96		PRE FIS
ORDENAN	60,02	61,06	60,60	61,00	61,00	59,32	61,66	60,12	60,82	ORDENAN
Z AHALM	83,18	84,29	85,31	86,20	86,05	85,31	76,95	80,13	80,41	CAP FIS
T A MEN	47,46	47,15	46,05	46,99	48,79	49,18	50,53	50,62		DEP T C
APART S	7,39	7,02	5,55	6,21	5,12	6,67	6,28	6,95		ING EXT
KOB MAI	95,89	93,94	93,81	93,64	94,19	96,92	97,57	97,23	97,77	NIV COB
GODG	0,20	1,63	14,34	12,33	9,70	13,44	16,92	22,02		RTGG
LIKIDEZ	2,18	3,56	1,81	1,67	1,14	0,42	0,06	0,07		LIQUIDE

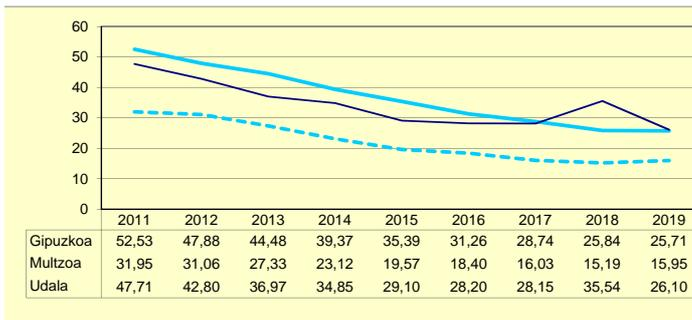
**AURREZKI GARBIA
AHORRO NETO**



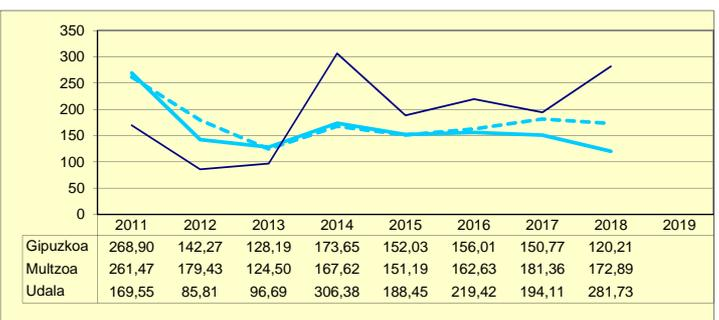
**LEGEZKO ZORPETZE-MAILA
NIVEL DE ENDEUDAMIENTO LEGAL**



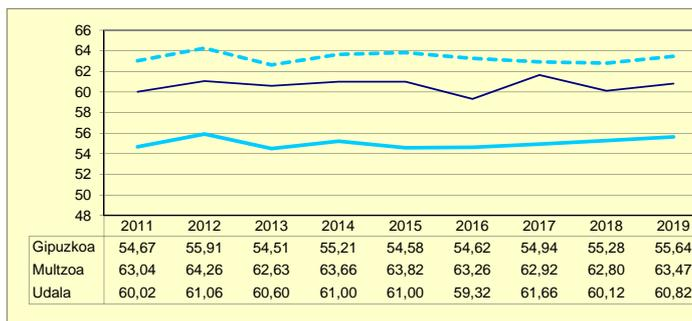
**ZOR BIZIA
DEUDA VIVA**



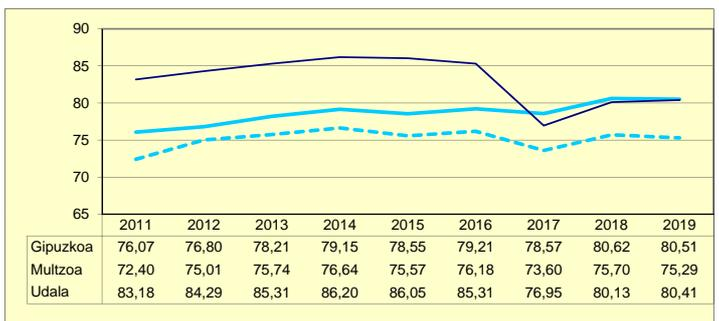
**INBERTSIO GARBIAK, GUZTIRA
INVERSIONES NETAS TOTALES**



**ORDENANTZAK
ORDENANZAS**



**ZERGA AHALMENA
CAPACIDAD FISCAL**



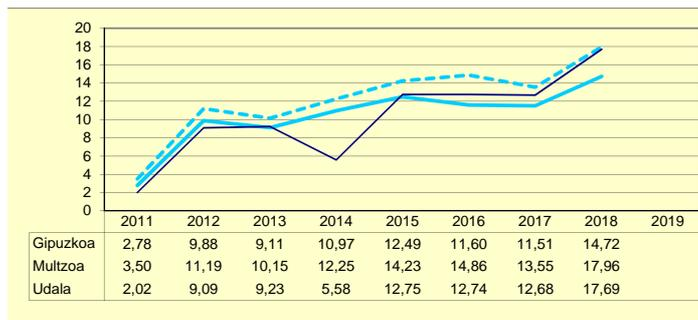
Udala Multzoa Gipuzkoa

VILLABONA

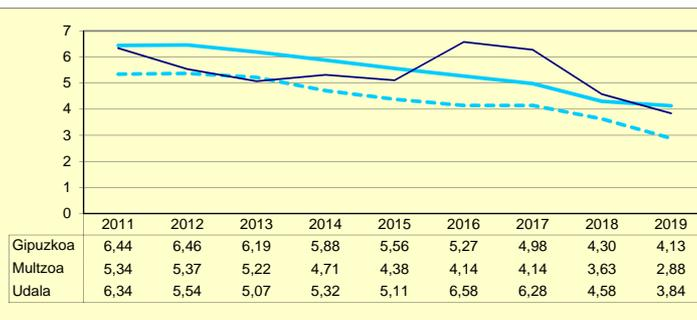
Biztanleak: 5.881 habitantes

	2011	2012	2013	2014	2015	2016	2017	2018	2019	
AU GORD	8,36	14,62	14,30	10,90	17,86	19,32	18,96	22,26		AHO BRU
LEG ZOR	6,34	5,54	5,07	5,32	5,11	6,58	6,28	4,58	3,84	NIV END
AU GARB	2,02	9,09	9,23	5,58	12,75	12,74	12,68	17,69		AHO NET
ZOR MUG	24,21	62,13	64,55	51,18	71,38	65,96	66,88	79,45	82,05	MAR END
ZOR BIZ	50,65	43,56	36,64	36,62	31,23	37,10	30,89	23,80	19,31	DEU VIV
LANGILE	31,11	26,88	28,77	28,93	27,28	32,81	33,65	33,52		PERSONA
AZPIKON	33,76	33,48	32,97	32,77	31,18	20,03	19,22	17,33		SUBCONT
DIRULAG	7,20	6,69	5,84	5,77	7,24	9,83	9,68	9,86		SUBVENC
FUNTZIO	84,44	78,68	79,86	83,34	74,90	70,85	71,36	67,88		FUNCION
INB G L	75,31	40,15	130,57	152,69	16,16	213,65	94,63	94,41		INV N A
INB G G	107,62	57,07	235,64	187,28	28,98	213,65	99,65	94,41		INV N T
INB M L	6,74	3,78	10,05	11,47	1,46	19,33	9,17	9,16		N INV A
INB M G	9,63	5,38	18,14	14,06	2,61	19,33	9,65	9,16		N INV T
K T MEN	30,02	29,65	44,59	18,47	44,24	0,00	5,04	0,00		DEP T K
MAI MEN	20,44	118,87	0,00	37,00	0,00	23,84	0,00	0,00		DEP PRE
PRE FIS	373,47	417,42	449,24	354,68	366,00	348,91	355,16	360,20		PRE FIS
ORDENAN	69,39	70,05	68,02	67,78	67,78	67,78	65,92	66,43	67,01	ORDENAN
Z AHALM	58,76	59,14	61,81	61,52	62,05	62,63	60,23	60,59	61,23	CAP FIS
T A MEN	60,25	58,92	57,97	60,57	63,23	64,70	64,91	66,96		DEP T C
APART S	3,70	4,67	4,01	2,71	3,87	3,26	3,91	3,59		ING EXT
KOB MAI	94,47	96,33	91,18	94,34	94,48	95,07	95,60	97,19	97,07	NIV COB
GODG	9,25	21,91	14,70	12,86	25,38	23,19	26,40	32,91		RTGG
LIKIDEZ	0,00	0,00	0,00	0,00	0,00	0,00	0,00	0,00		LIQUIDE

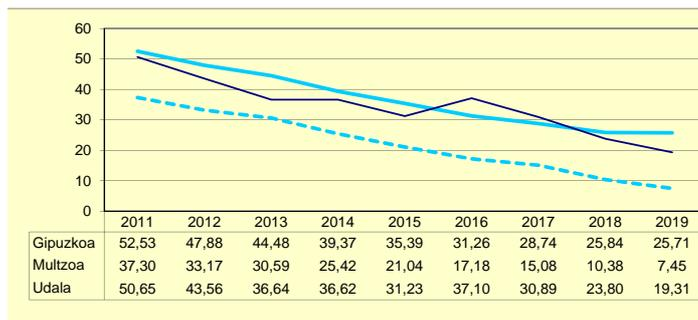
AURREZKI GARBIA
AHORRO NETO



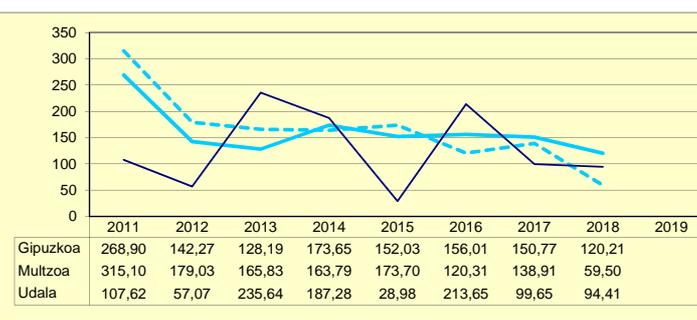
LEGEZKO ZORPETZE-MAILA
NIVEL DE ENDEUDAMIENTO LEGAL



ZOR BIZIA
DEUDA VIVA



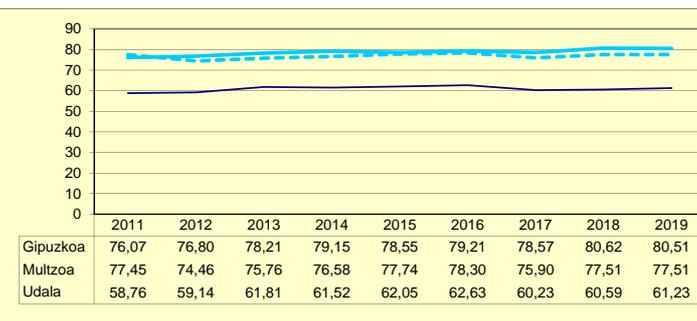
INBERTSIO GARBIAK, GUZTIRA
INVERSIONES NETAS TOTALES



ORDENANTZAK
ORDENANZAS



ZERGA AHALMENA
CAPACIDAD FISCAL



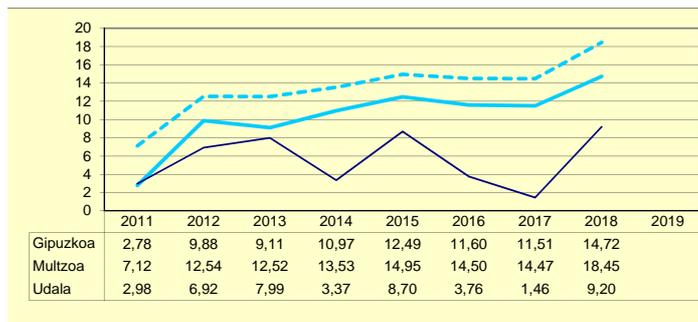
Udala Multzoa Gipuzkoa

ORDIZIA

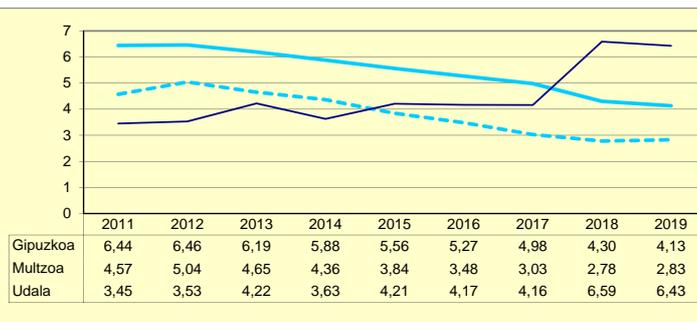
Biztanleak: 10.150 habitantes

	2011	2012	2013	2014	2015	2016	2017	2018	2019	
AU GORD	6,42	10,45	12,21	7,00	12,90	7,92	5,62	15,79		AHO BRU
LEG ZOR	3,45	3,53	4,22	3,63	4,21	4,17	4,16	6,59	6,43	NIV END
AU GARB	2,98	6,92	7,99	3,37	8,70	3,76	1,46	9,20		AHO NET
ZOR MUG	46,35	66,22	65,44	48,17	67,41	47,40	26,03	58,27	55,57	MAR END
ZOR BIZ	25,05	22,99	29,65	27,90	34,52	30,75	33,08	48,64	41,92	DEU VIV
LANGILE	31,62	32,76	35,66	35,94	36,54	33,89	35,75	32,23		PERSONA
AZPIKON	21,19	21,04	21,34	21,08	21,11	20,57	21,41	18,13		SUBCONT
DIRULAG	13,65	10,11	10,19	9,81	9,99	10,14	10,13	6,89		SUBVENC
FUNTZIO	79,92	79,43	77,60	83,18	77,10	81,94	84,25	77,31		FUNCION
INB G L	105,32	104,37	132,29	74,62	67,50	89,94	20,95	104,11		INV N A
INB G G	175,53	153,87	148,99	140,38	68,38	99,50	72,29	109,54		INV N T
INB M L	7,01	7,54	9,99	5,02	5,15	6,30	1,46	7,86		N INV A
INB M G	11,69	11,12	11,25	9,44	5,22	6,97	5,05	8,27		N INV T
K T MEN	38,78	32,17	11,21	46,84	1,29	9,62	71,02	4,95		DEP T K
MAI MEN	3,16	0,00	77,67	21,52	184,44	3,56	0,00	64,21		DEP PRE
PRE FIS	458,94	449,94	455,36	490,53	472,49	467,46	466,12	426,84		PRE FIS
ORDENAN	64,14	65,45	63,51	64,42	64,42	64,42	61,53	62,17	62,96	ORDENAN
Z AHALM	60,98	61,43	61,67	63,71	63,41	63,53	61,35	62,28	61,38	CAP FIS
T A MEN	63,13	63,09	62,71	60,50	63,42	62,95	64,52	66,25		DEP T C
APART S	7,45	6,32	3,56	6,92	3,62	5,57	3,78	4,55		ING EXT
KOB MAI	95,61	93,90	92,05	93,16	93,99	96,46	96,69	97,71	97,98	NIV COB
GODG	6,84	3,32	5,01	5,91	8,37	7,84	8,56	10,43		RTGG
LIKIDEZ	3,22	2,95	1,38	0,57	0,19	0,09	0,22	0,00		LIQUIDE

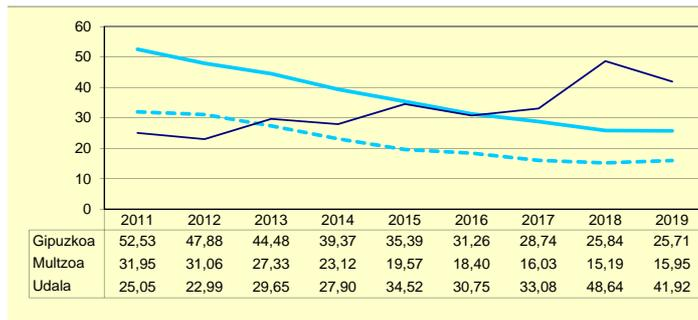
**AURREZKI GARBIA
AHORRO NETO**



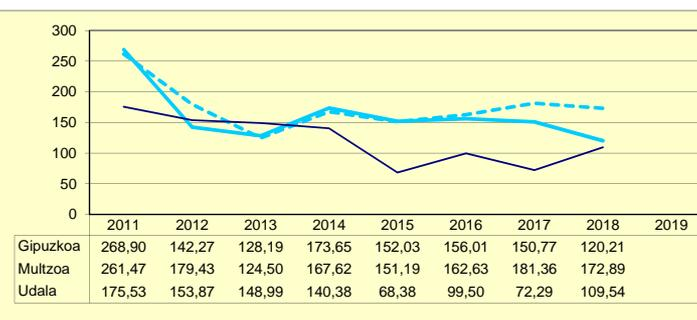
**LEGEZKO ZORPETZE-MAILA
NIVEL DE ENDEUDAMIENTO LEGAL**



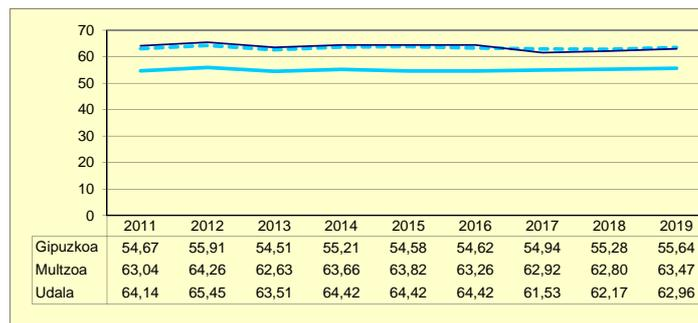
**ZOR BIZIA
DEUDA VIVA**



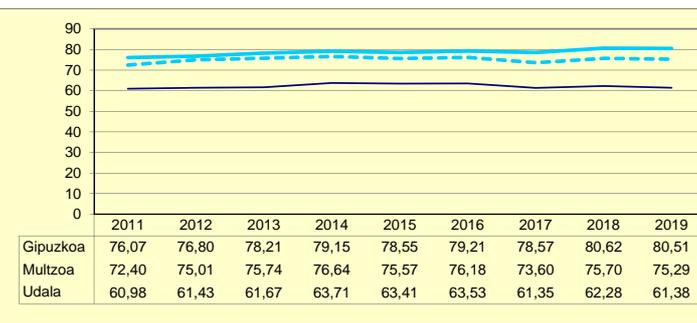
**INBERTSIO GARBIAK, GUZTIRA
INVERSIONES NETAS TOTALES**



**ORDENANTZAK
ORDENANZAS**



**ZERGA AHALMENA
CAPACIDAD FISCAL**



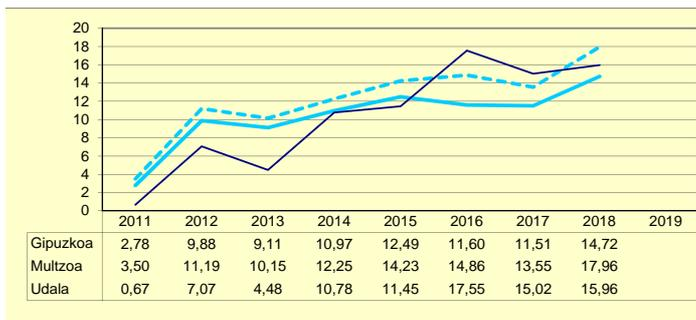
Udala Multzoa Gipuzkoa

URRETXU

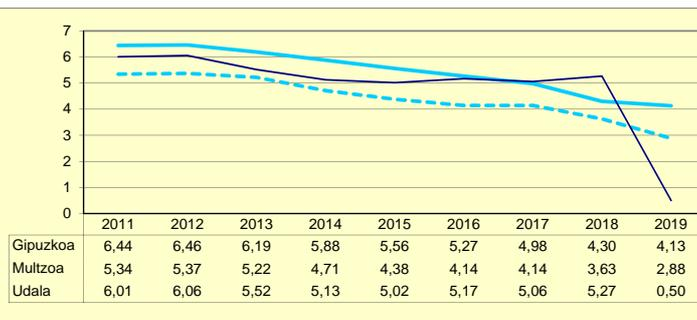
Biztanleak: 6.730 habitantes

	2011	2012	2013	2014	2015	2016	2017	2018	2019	
AU GORD	6,67	13,13	10,00	15,91	16,47	22,72	20,08	21,23		AHO BRU
LEG ZOR	6,01	6,06	5,52	5,13	5,02	5,17	5,06	5,27	0,50	NIV END
AU GARB	0,67	7,07	4,48	10,78	11,45	17,55	15,02	15,96		AHO NET
ZOR MUG	9,99	53,87	44,79	67,77	69,49	77,26	74,79	75,15	97,67	MAR END
ZOR BIZ	44,60	38,66	31,79	24,67	21,79	14,57	10,96	0,54	0,00	DEU VIV
LANGILE	25,40	23,86	24,65	24,18	24,39	23,16	25,66	24,81		PERSONA
AZPIKON	28,59	28,70	29,00	24,21	24,74	23,79	23,97	23,63		SUBCONT
DIRULAG	6,67	4,64	4,53	5,25	5,18	5,21	5,29	5,66		SUBVENC
FUNTZIO	86,66	82,23	85,47	78,84	78,35	72,07	74,63	73,11		FUNCION
INB G L	121,67	12,10	10,23	16,72	39,36	13,87	118,43	70,78		INV N A
INB G G	142,52	35,06	11,39	31,98	53,33	28,67	135,97	109,25		INV N T
INB M L	10,10	1,14	0,87	1,45	3,40	1,15	9,66	5,21		N INV A
INB M G	11,83	3,29	0,97	2,77	4,60	2,38	11,09	8,04		N INV T
K T MEN	14,63	65,47	10,19	47,72	26,19	51,62	12,90	35,21		DEP T K
MAI MEN	0,00	95,54	0,00	0,00	0,00	0,00	0,00	0,00		DEP PRE
PRE FIS	380,29	374,34	422,60	456,05	448,18	518,41	488,71	510,36		PRE FIS
ORDENAN	59,85	60,99	61,40	61,17	61,84	61,84	61,57	59,77	60,42	ORDENAN
Z AHALM	65,38	64,43	66,41	69,77	69,64	69,73	65,81	69,23	68,50	CAP FIS
T A MEN	55,09	58,49	56,09	56,31	56,97	54,65	59,72	60,11		DEP T C
APART S	10,99	7,46	8,84	8,80	8,84	11,83	2,98	4,19		ING EXT
KOB MAI	92,71	95,75	93,02	94,43	100,39	95,57	93,13	94,33	94,51	NIV COB
GODG	-6,15	1,92	2,70	7,38	10,45	21,11	33,26	36,68		RTGG
LIKIDEZ	0,58	0,04	0,01	0,01	0,13	0,08	0,01	0,01		LIQUIDE

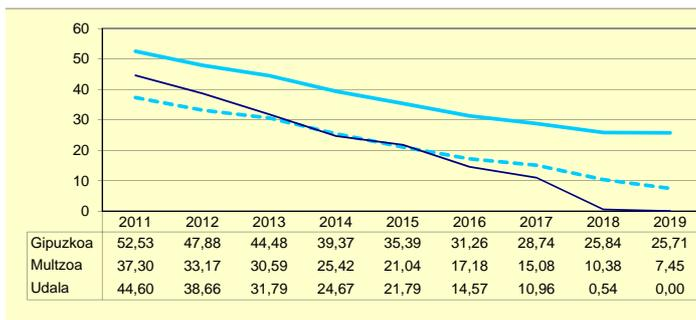
**AURREZKI GARBIA
AHORRO NETO**



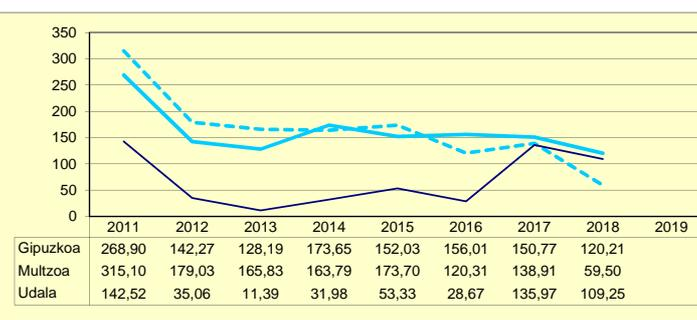
**LEGEZKO ZORPETZE-MAILA
NIVEL DE ENDEUDAMIENTO LEGAL**



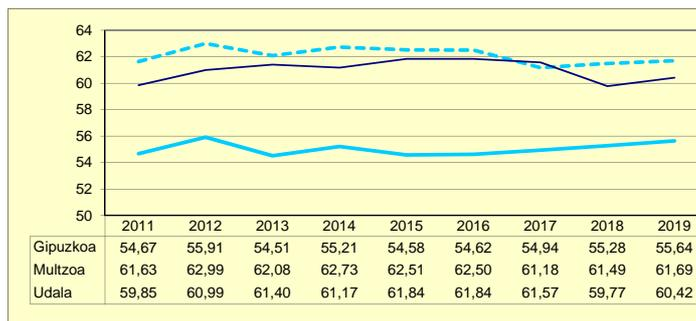
**ZOR BIZIA
DEUDA VIVA**



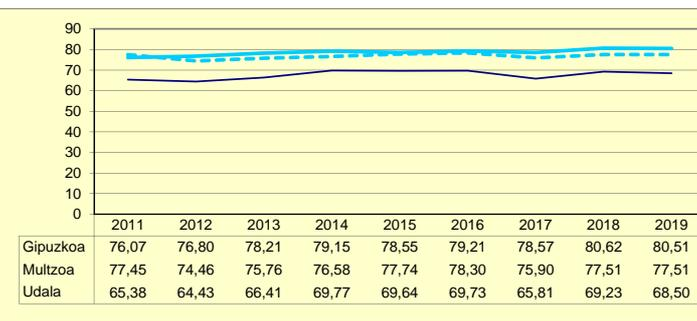
**INBERTSIO GARBIAK, GUZTIRA
INVERSIONES NETAS TOTALES**



**ORDENANTZAK
ORDENANZAS**



**ZERGA AHALMENA
CAPACIDAD FISCAL**



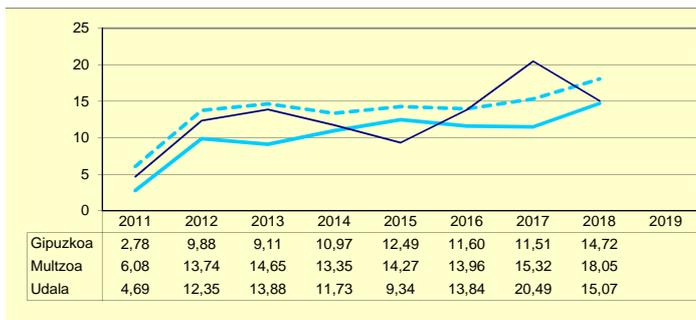
Udala Multzoa Gipuzkoa

ZALDIBIA

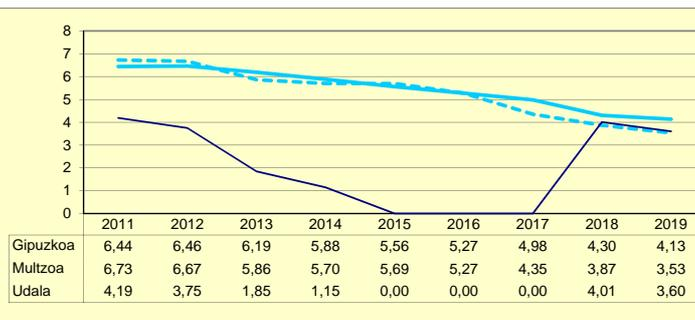
Biztanleak: 1.613 habitantes

	2011	2012	2013	2014	2015	2016	2017	2018	2019	
AU GORD	8,88	16,10	15,73	12,88	9,34	13,84	20,49	19,08		AHO BRU
LEG ZOR	4,19	3,75	1,85	1,15	0,00	0,00	0,00	4,01	3,60	NIV END
AU GARB	4,69	12,35	13,88	11,73	9,34	13,84	20,49	15,07		AHO NET
ZOR MUG	52,78	76,72	88,26	91,09	100,00	100,00	100,00	78,99	84,57	MAR END
ZOR BIZ	10,07	5,32	3,59	0,00	0,00	0,00	0,00	53,75	47,41	DEU VIV
LANGILE	45,19	40,13	41,11	44,09	44,05	38,15	36,89	36,38		PERSONA
AZPIKON	0,00	0,00	0,00	0,00	0,00	0,00	0,00	0,00		SUBCONT
DIRULAG	5,41	4,65	5,58	5,69	4,72	4,53	4,62	4,58		SUBVENC
FUNTZIO	85,72	79,24	78,69	81,44	85,94	81,63	74,90	76,33		FUNCION
INB G L	239,89	171,68	59,14	81,57	5,20	150,79	91,62	306,40		INV N A
INB G G	271,91	230,96	148,60	126,08	331,95	150,79	91,62	306,40		INV N T
INB M L	20,48	14,86	5,60	7,57	0,42	13,60	8,68	24,59		N INV A
INB M G	23,22	19,99	14,07	11,70	26,67	13,60	8,68	24,59		N INV T
K T MEN	11,78	25,67	60,20	35,30	98,43	0,00	0,00	0,00		DEP T K
MAI MEN	0,00	14,68	0,00	0,00	0,00	0,00	0,00	202,34		DEP PRE
PRE FIS	318,31	405,46	379,83	389,74	361,86	413,03	383,56	392,37		PRE FIS
ORDENAN	57,74	57,99	56,61	57,08	57,08	57,08	58,64	58,64	58,64	ORDENAN
Z AHALM	98,97	100,50	101,96	101,91	74,84	75,23	71,80	71,44	71,76	CAP FIS
T A MEN	63,01	58,40	60,18	59,96	62,23	60,74	67,07	64,00		DEP T C
APART S	3,93	10,02	1,89	3,91	2,80	3,25	2,13	3,24		ING EXT
KOB MAI	59,18	59,50	60,94	61,21	82,18	84,01	77,39	80,41	96,60	NIV COB
GODG	17,49	10,19	9,59	6,15	13,69	16,93	26,27	74,81		RTGG
LIKIDEZ	0,95	0,08	0,00	0,00	0,00	0,00	0,00	0,00		LIQUIDE

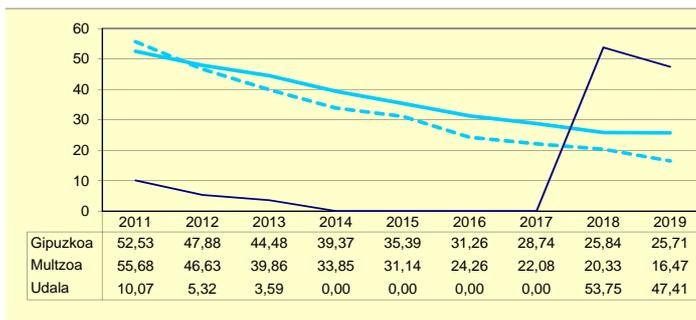
**AURREZKI GARBIA
AHORRO NETO**



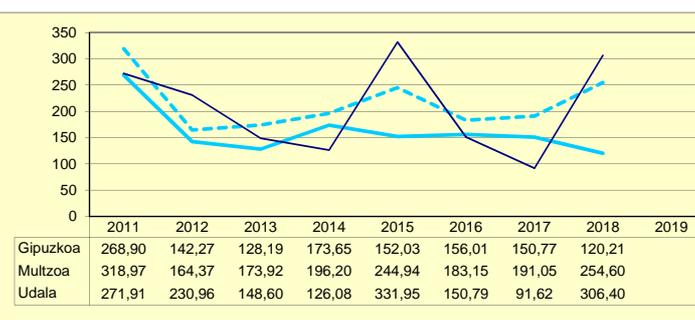
**LEGEZKO ZORPETZE-MAILA
NIVEL DE ENDEUDAMIENTO LEGAL**



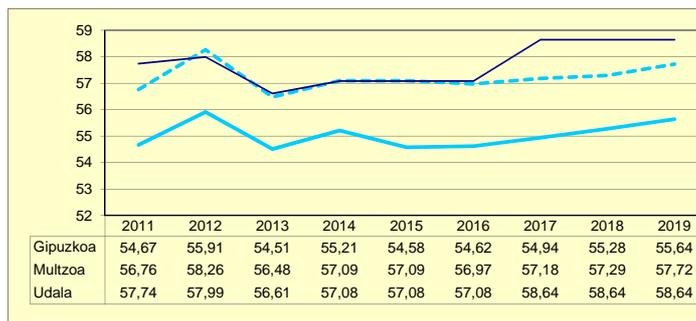
**ZOR BIZIA
DEUDA VIVA**



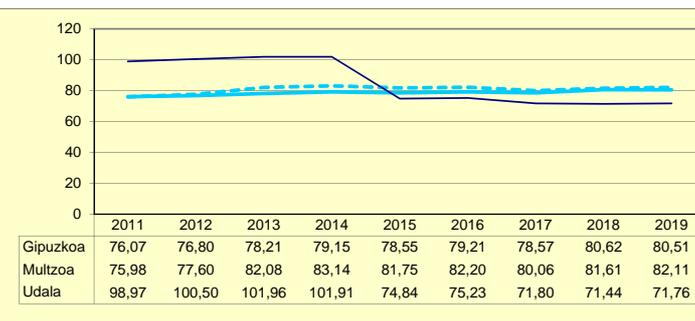
**INBERTSIO GARBIAK, GUZTIRA
INVERSIONES NETAS TOTALES**



**ORDENANTZAK
ORDENANZAS**



**ZERGA AHALMENA
CAPACIDAD FISCAL**



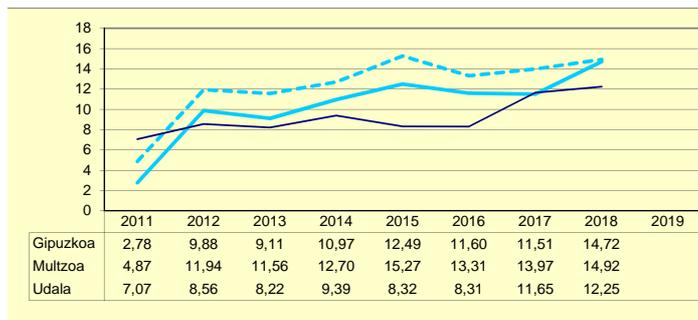
Udala Multzoa Gipuzkoa

ZARAUTZ

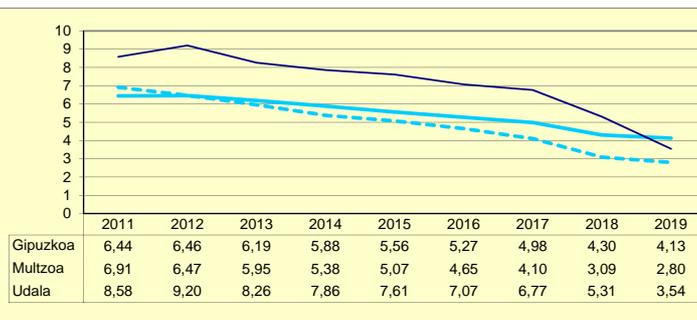
Biztanleak: 23.223 habitantes

	2011	2012	2013	2014	2015	2016	2017	2018	2019	
AU GORD	15,66	17,76	16,48	17,25	15,93	15,38	18,42	17,56		AHO BRU
LEG ZOR	8,58	9,20	8,26	7,86	7,61	7,07	6,77	5,31	3,54	NIV END
AU GARB	7,07	8,56	8,22	9,39	8,32	8,31	11,65	12,25		AHO NET
ZOR MUG	45,18	48,18	49,86	54,42	52,25	54,01	63,24	69,77	84,11	MAR END
ZOR BIZ	74,58	71,10	61,01	50,66	42,22	32,61	24,73	19,88	15,80	DEU VIV
LANGILE	32,38	30,49	31,66	32,12	32,22	31,49	29,82	31,09		PERSONA
AZPIKON	23,36	24,82	26,05	26,48	26,82	28,48	27,72	25,66		SUBCONT
DIRULAG	5,05	4,84	5,09	5,13	5,69	5,69	5,60	5,65		SUBVENC
FUNTZIO	79,29	77,40	78,43	77,62	78,38	78,93	75,97	76,79		FUNCION
INB G L	105,87	45,16	94,23	125,55	77,13	60,43	101,87	219,02		INV N A
INB G G	118,90	50,98	105,05	147,43	114,68	76,19	103,16	254,35		INV N T
INB M L	8,07	3,73	7,21	9,04	5,42	3,86	6,73	13,79		N INV A
INB M G	9,06	4,21	8,04	10,62	8,06	4,87	6,82	16,01		N INV T
K T MEN	10,96	11,42	10,31	14,84	32,74	20,68	1,25	13,89		DEP T K
MAI MEN	44,84	15,23	27,39	3,70	0,00	0,00	0,00	0,00		DEP PRE
PRE FIS	674,09	619,35	660,01	678,64	690,88	763,73	775,37	698,95		PRE FIS
ORDENAN	63,25	63,88	63,51	64,36	64,36	63,89	59,63	59,78	60,26	ORDENAN
Z AHALM	69,38	69,88	70,37	71,72	71,35	71,38	77,84	78,59	78,80	CAP FIS
T A MEN	43,45	46,88	45,86	46,61	47,54	45,61	45,94	50,76		DEP T C
APART S	8,02	7,23	5,30	5,61	5,83	9,40	9,58	7,84		ING EXT
KOB MAI	95,49	95,94	94,63	95,31	96,21	96,43	96,77	93,97	96,42	NIV COB
GODG	2,88	11,78	14,68	15,83	16,92	19,81	24,17	22,36		RTGG
LIKIDEZ	1,06	0,40	1,72	1,45	0,97	0,42	0,31	0,09		LIQUIDE

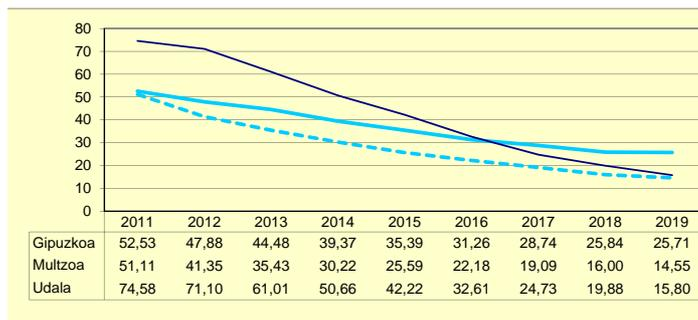
**AURREZKI GARBIA
AHORRO NETO**



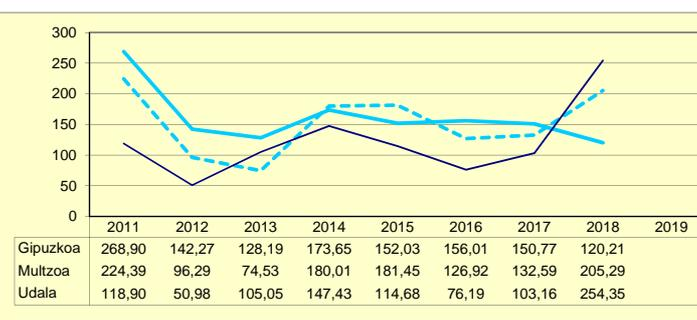
**LEGEZKO ZORPETZE-MAILA
NIVEL DE ENDEUDAMIENTO LEGAL**



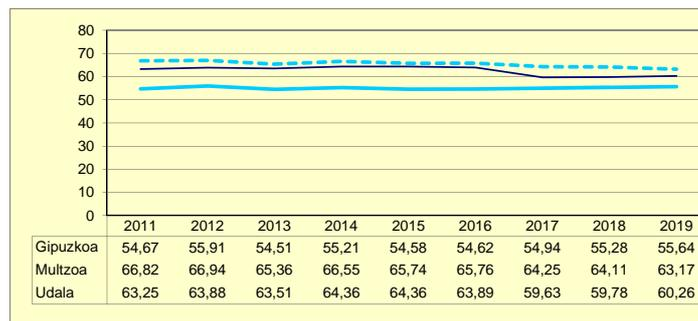
**ZOR BIZIA
DEUDA VIVA**



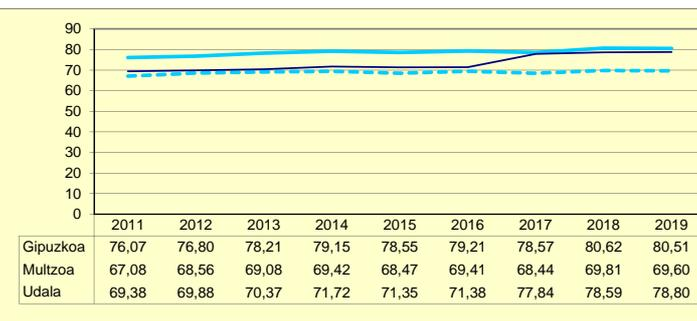
**INBERTSIO GARBIAK, GUZTIRA
INVERSIONES NETAS TOTALES**



**ORDENANTZAK
ORDENANZAS**



**ZERGA AHALMENA
CAPACIDAD FISCAL**



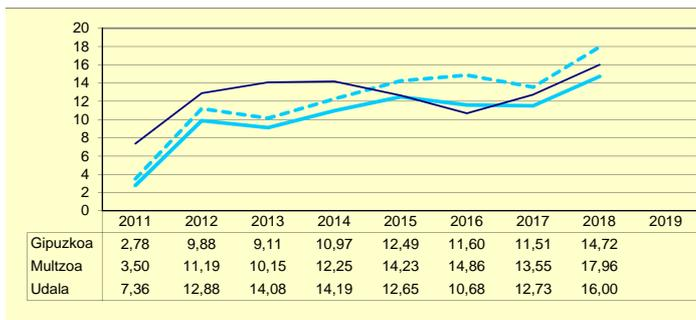
Udala Multzoa Gipuzkoa

ZUMARRAGA

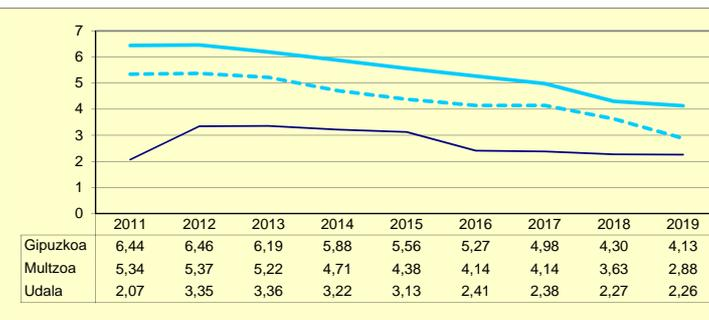
Biztanleak: 9.834 habitantes

	2011	2012	2013	2014	2015	2016	2017	2018	2019	
AU GORD	9,42	16,23	17,44	17,42	15,78	13,09	15,11	18,26		AHO BRU
LEG ZOR	2,07	3,35	3,36	3,22	3,13	2,41	2,38	2,27	2,26	NIV END
AU GARB	7,36	12,88	14,08	14,19	12,65	10,68	12,73	16,00		AHO NET
ZOR MUG	78,08	79,35	80,74	81,50	80,17	81,60	84,25	87,58	82,70	MAR END
ZOR BIZ	11,83	24,49	23,34	19,47	16,22	14,19	11,88	9,24	7,09	DEU VIV
LANGILE	32,83	28,00	27,68	26,56	26,65	27,69	26,63	26,42		PERSONA
AZPIKON	26,57	25,24	25,34	21,92	22,39	22,45	23,29	22,60		SUBCONT
DIRULAG	6,68	6,02	5,84	6,53	6,26	6,68	7,55	7,13		SUBVENC
FUNTZIO	83,90	77,75	76,72	76,06	77,96	80,23	77,35	74,61		FUNCION
INB G L	207,22	249,98	195,99	150,00	238,79	81,66	129,47	116,40		INV N A
INB G G	434,34	323,92	235,62	209,16	289,18	226,01	141,87	214,25		INV N T
INB M L	13,60	18,38	16,33	12,68	18,16	6,32	10,81	9,03		N INV A
INB M G	28,50	23,81	19,64	17,68	21,99	17,48	11,85	16,61		N INV T
K T MEN	52,29	22,83	16,82	28,28	17,43	63,87	8,74	45,67		DEP T K
MAI MEN	0,00	50,27	0,00	0,00	0,00	0,00	0,00	0,00		DEP PRE
PRE FIS	474,27	481,06	462,66	487,33	475,82	438,30	428,53	448,32		PRE FIS
ORDENAN	59,62	60,83	59,01	59,74	59,98	59,98	60,45	60,45	60,45	ORDENAN
Z AHALM	62,43	63,30	63,46	64,30	63,72	66,28	56,17	57,10	58,10	CAP FIS
T A MEN	52,72	52,52	52,06	52,73	54,47	56,14	58,16	58,92		DEP T C
APART S	5,59	7,01	7,41	7,14	6,11	6,21	6,37	7,39		ING EXT
KOB MAI	97,78	97,05	97,18	97,70	97,65	98,00	97,41	97,06	97,46	NIV COB
GODG	14,17	20,79	16,60	16,15	10,10	14,19	15,89	21,24		RTGG
LIKIDEZ	5,07	3,29	3,14	1,60	0,70	0,02	0,05	0,02		LIQUIDE

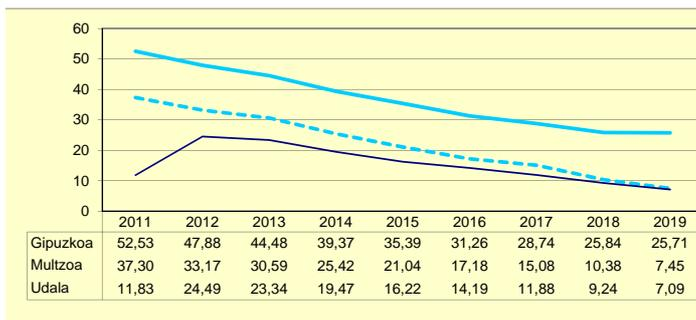
**AURREZKI GARBIA
AHORRO NETO**



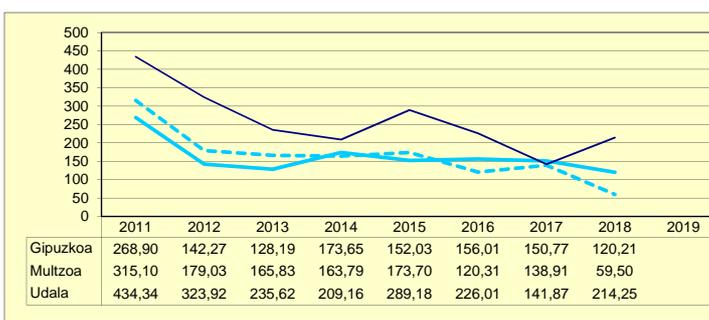
**LEGEZKO ZORPETZE-MAILA
NIVEL DE ENDEUDAMIENTO LEGAL**



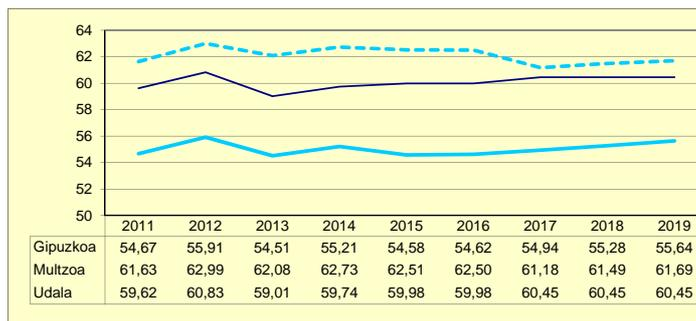
**ZOR BIZIA
DEUDA VIVA**



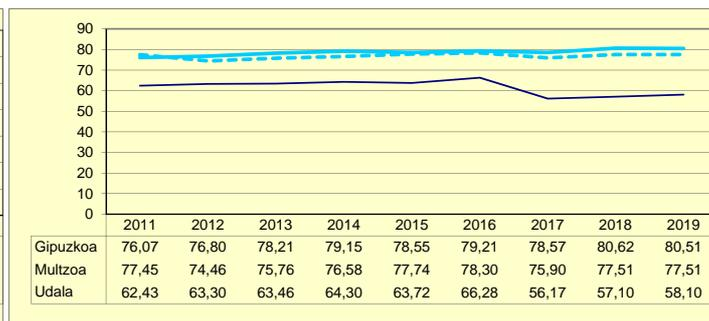
**INBERTSIO GARBIAK, GUZTIRA
INVERSIONES NETAS TOTALES**



**ORDENANTZAK
ORDENANZAS**



**ZERGA AHALMENA
CAPACIDAD FISCAL**



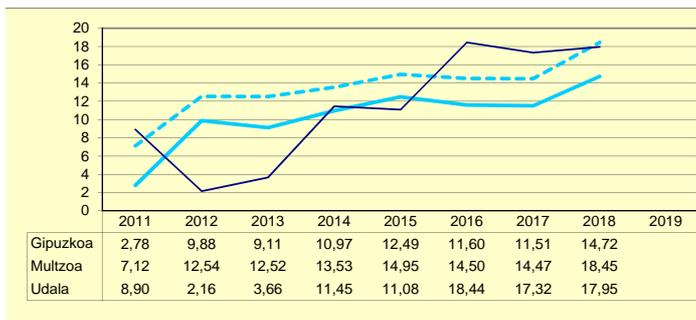
Udala Multzoa Gipuzkoa

ZUMAIA

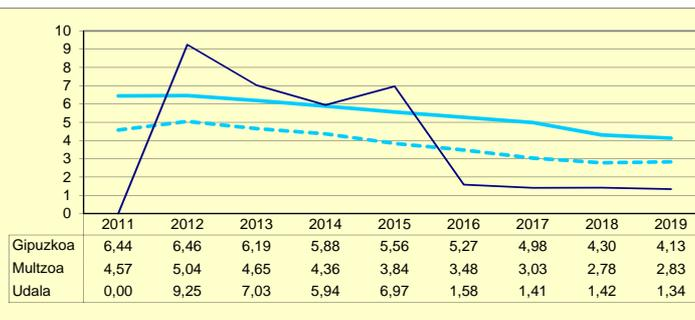
Biztanleak: 10.044 habitantes

	2011	2012	2013	2014	2015	2016	2017	2018	2019	
AU GORD	8,90	11,42	10,70	17,38	18,05	20,03	18,74	19,37		AHO BRU
LEG ZOR	0,00	9,25	7,03	5,94	6,97	1,58	1,41	1,42	1,34	NIV END
AU GARB	8,90	2,16	3,66	11,45	11,08	18,44	17,32	17,95		AHO NET
ZOR MUG	100,00	18,96	34,23	65,85	61,37	92,10	92,45	92,68	93,99	MAR END
ZOR BIZ	14,22	32,12	27,93	20,66	18,63	17,94	11,74	14,43	12,55	DEU VIV
LANGILE	23,49	22,24	24,02	22,18	21,56	23,41	23,08	23,90		PERSONA
AZPIKON	31,37	32,25	33,79	31,57	30,67	22,64	25,30	25,45		SUBCONT
DIRULAG	7,25	6,53	5,65	5,18	4,85	5,03	4,84	5,44		SUBVENC
FUNTZIO	83,85	82,05	83,65	77,44	77,10	74,95	76,42	75,19		FUNCION
INB G L	294,81	91,23	227,05	112,10	72,82	87,48	26,20	178,58		INV N A
INB G G	311,88	97,23	229,74	161,28	106,24	133,41	40,59	188,11		INV N T
INB M L	20,14	7,03	15,47	7,94	5,22	6,75	2,04	12,78		N INV A
INB M G	21,30	7,49	15,65	11,42	7,62	10,29	3,17	13,46		N INV T
K T MEN	5,47	6,17	1,17	30,50	31,46	34,43	35,46	5,07		DEP T K
MAI MEN	0,00	34,14	0,00	0,00	0,00	0,00	0,00	0,00		DEP PRE
PRE FIS	586,88	570,21	647,19	736,56	674,20	609,88	614,35	605,50		PRE FIS
ORDENAN	62,67	62,24	62,98	64,03	64,03	63,07	63,69	63,85	64,69	ORDENAN
Z AHALM	70,41	71,34	72,66	75,14	75,00	78,54	72,59	76,59	75,32	CAP FIS
T A MEN	51,10	52,46	49,35	47,82	52,63	51,42	50,83	52,25		DEP T C
APART S	7,14	4,04	4,50	9,40	5,08	5,91	5,99	7,31		ING EXT
KOB MAI	95,93	94,82	95,23	95,42	92,73	90,41	89,13	91,58	92,16	NIV COB
GODG	2,98	11,93	3,38	12,57	28,02	34,30	43,35	41,79		RTGG
LIKIDEZ	2,56	0,93	2,22	1,05	0,68	0,27	0,00	0,00		LIQUIDE

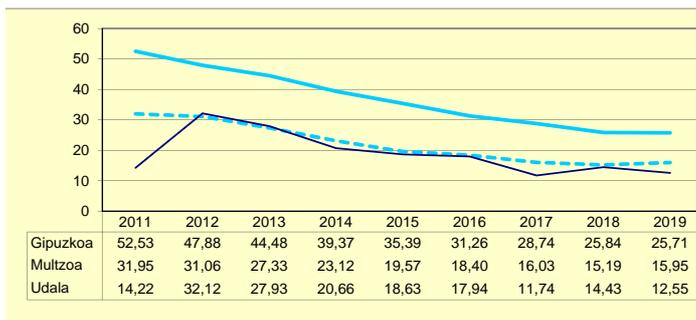
AURREZKI GARBIA
AHORRO NETO



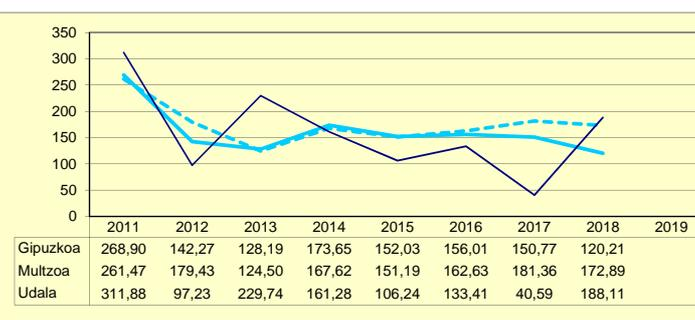
LEGEZKO ZORPETZE-MAILA
NIVEL DE ENDEUDAMIENTO LEGAL



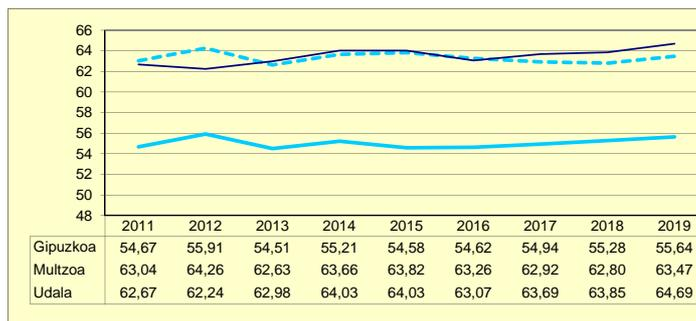
ZOR BIZIA
DEUDA VIVA



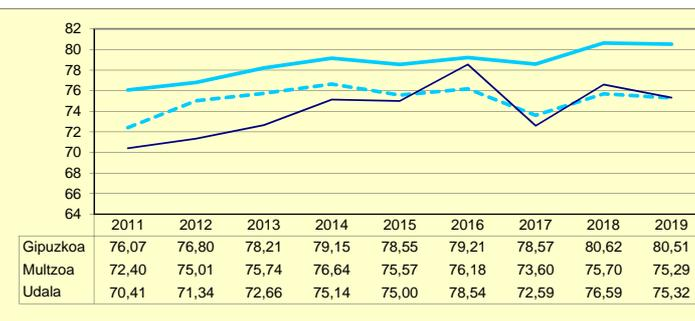
INBERTSIO GARBIAK, GUZTIRA
INVERSIONES NETAS TOTALES



ORDENANTZAK
ORDENANZAS



ZERGA AHALMENA
CAPACIDAD FISCAL



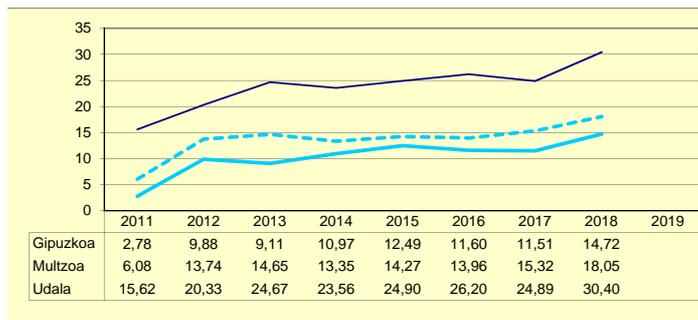
Udala Multzoa Gipuzkoa

MENDARO

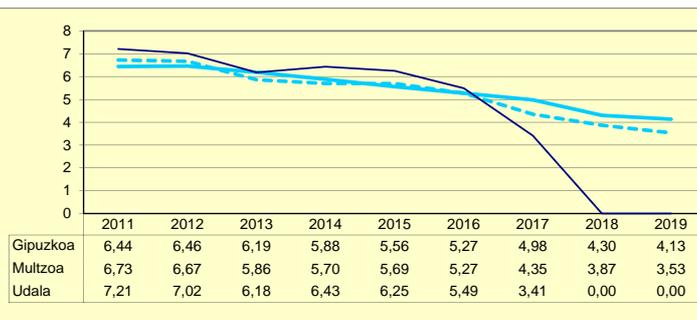
Biztanleak: 2.010 habitantes

	2011	2012	2013	2014	2015	2016	2017	2018	2019	
AU GORD	22,82	27,35	30,86	30,00	31,16	31,69	28,31	30,40		AHO BRU
LEG ZOR	7,21	7,02	6,18	6,43	6,25	5,49	3,41	0,00	0,00	NIV END
AU GARB	15,62	20,33	24,67	23,56	24,90	26,20	24,89	30,40		AHO NET
ZOR MUG	68,43	74,34	79,96	78,56	79,94	82,68	87,94	100,00	100,00	MAR END
ZOR BIZ	39,50	31,49	22,54	17,07	10,42	4,77	0,00	0,00	0,00	DEU VIV
LANGILE	21,47	22,10	21,60	22,96	21,85	21,04	20,13	20,01		PERSONA
AZPIKON	33,27	30,72	28,16	28,16	28,47	30,02	31,42	30,56		SUBCONT
DIRULAG	2,47	2,25	2,00	2,36	2,46	2,44	2,56	2,57		SUBVENC
FUNTZIO	74,71	70,40	67,15	67,65	66,38	65,87	69,13	67,03		FUNCION
INB G L	99,97	195,23	69,78	124,58	94,22	117,22	114,21	235,99		INV N A
INB G G	133,42	369,93	91,11	246,08	123,41	183,30	161,34	406,30		INV N T
INB M L	9,16	15,16	6,73	11,10	9,47	11,12	10,37	17,71		N INV A
INB M G	12,22	28,73	8,79	21,92	12,41	17,39	14,65	30,49		N INV T
K T MEN	25,07	47,22	23,41	49,37	23,66	36,05	29,22	41,92		DEP T K
MAI MEN	0,00	0,00	0,00	0,00	0,00	0,00	0,00	0,00		DEP PRE
PRE FIS	382,18	385,10	406,43	403,24	394,27	379,37	425,01	443,89		PRE FIS
ORDENAN	57,62	57,90	55,96	56,26	56,26	56,26	56,86	56,86	56,86	ORDENAN
Z AHALM	61,56	62,39	67,51	67,72	67,70	68,57	68,95	69,49	69,17	CAP FIS
T A MEN	63,20	63,24	58,80	63,92	64,61	66,82	64,82	66,13		DEP T C
APART S	3,83	4,28	2,56	1,97	2,41	1,74	2,65	3,46		ING EXT
KOB MAI	93,23	92,45	91,83	90,45	91,75	91,28	93,74	90,06	91,75	NIV COB
GODG	35,66	31,40	44,86	58,81	70,74	85,80	99,84	105,07		RTGG
LIKIDEZ	0,00	0,00	0,00	11,39	6,78	3,64	2,26	0,65		LIQUIDE

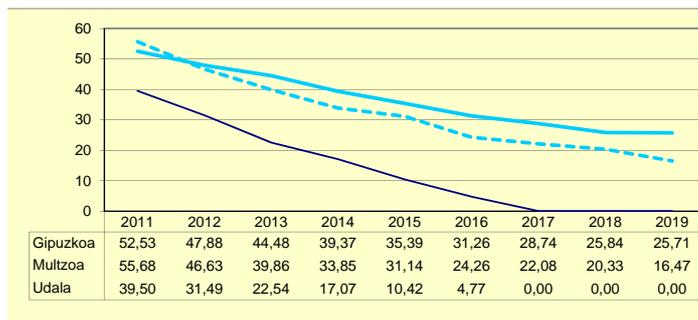
**AURREZKI GARBIA
AHORRO NETO**



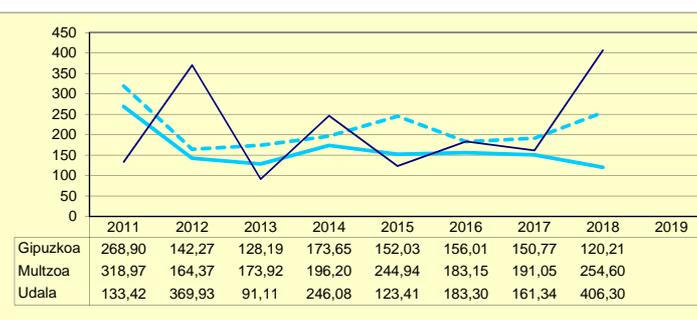
**LEGEZKO ZORPETZE-MAILA
NIVEL DE ENDEUDAMIENTO LEGAL**



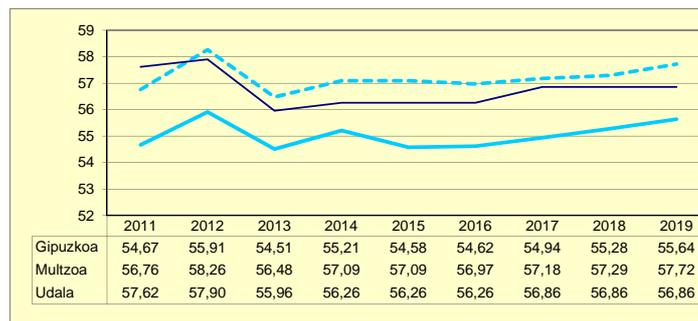
**ZOR BIZIA
DEUDA VIVA**



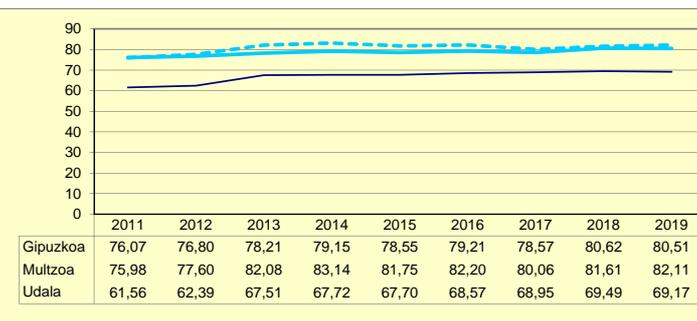
**INBERTSIO GARBIAK, GUZTIRA
INVERSIONES NETAS TOTALES**



**ORDENANTZAK
ORDENANZAS**



**ZERGA AHALMENA
CAPACIDAD FISCAL**



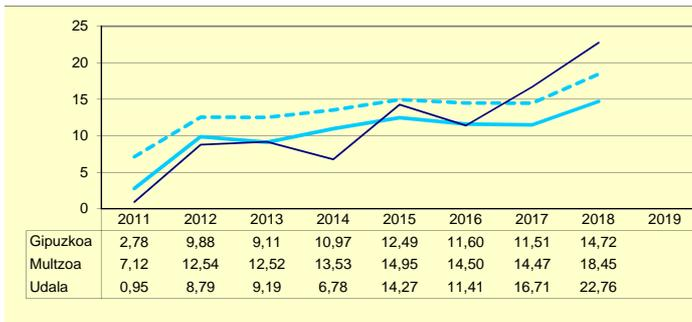
Udala Multzoa Gipuzkoa

LASARTE-ORIA

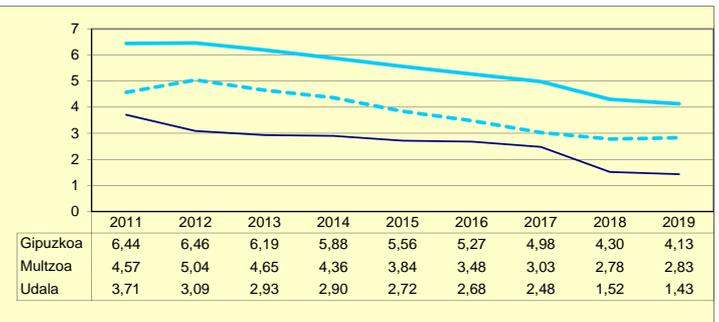
Biztanleak: 18.253 habitantes

	2011	2012	2013	2014	2015	2016	2017	2018	2019	
AU GORD	4,66	11,88	12,12	9,68	16,99	14,09	19,19	24,28		AHO BRU
LEG ZOR	3,71	3,09	2,93	2,90	2,72	2,68	2,48	1,52	1,43	NIV END
AU GARB	0,95	8,79	9,19	6,78	14,27	11,41	16,71	22,76		AHO NET
ZOR MUG	20,35	73,98	75,84	70,05	84,02	80,96	87,10	93,72	94,72	MAR END
ZOR BIZ	23,85	19,62	16,54	13,49	10,01	7,24	4,21	3,04	1,43	DEU VIV
LANGILE	33,52	31,56	32,39	34,08	30,05	30,23	28,06	30,80		PERSONA
AZPIKON	38,45	34,78	33,88	33,76	31,46	31,85	30,20	19,34		SUBCONT
DIRULAG	2,93	2,69	3,17	3,78	3,42	3,79	3,64	3,71		SUBVENC
FUNTZIO	92,41	85,43	84,71	86,53	79,59	82,12	77,17	72,00		FUNCION
INB G L	174,80	25,60	65,79	41,15	40,09	64,36	51,54	55,15		INV N A
INB G G	259,38	83,31	68,14	48,32	44,34	118,62	82,62	60,94		INV N T
INB M L	11,60	2,08	5,67	3,60	3,64	5,24	4,10	5,33		N INV A
INB M G	17,21	6,78	5,87	4,23	4,02	9,66	6,57	5,89		N INV T
K T MEN	32,61	69,28	3,44	14,83	9,58	45,74	37,62	9,50		DEP T K
MAI MEN	0,00	0,00	0,00	0,00	0,00	0,00	0,00	0,00		DEP PRE
PRE FIS	458,76	480,89	460,75	462,17	497,50	485,72	537,83	462,82		PRE FIS
ORDENAN	58,37	58,71	57,17	57,72	58,62	58,89	60,66	61,29	62,22	ORDENAN
Z AHALM	67,01	68,38	68,55	68,88	68,44	68,91	62,72	63,56	63,56	CAP FIS
T A MEN	55,23	55,19	55,30	58,67	56,91	58,94	57,89	60,42		DEP T C
APART S	1,59	3,69	4,98	2,53	5,59	5,02	4,57	3,40		ING EXT
KOB MAI	97,22	80,55	96,32	96,99	95,72	96,78	97,85	96,86	98,00	NIV COB
GODG	5,00	10,84	8,92	13,21	20,50	22,65	37,16	57,91		RTGG
LIKIDEZ	3,55	2,77	3,75	0,64	1,77	1,16	0,56	0,61		LIQUIDE

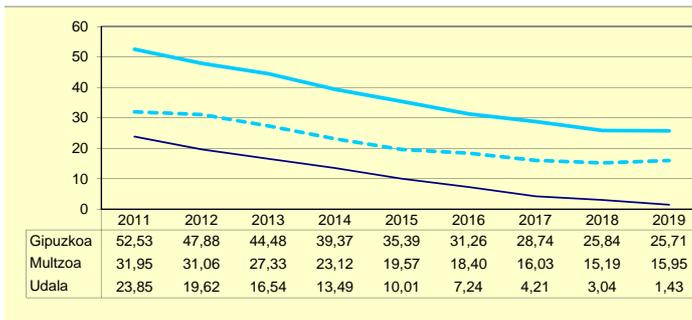
**AURREZKI GARBIA
AHORRO NETO**



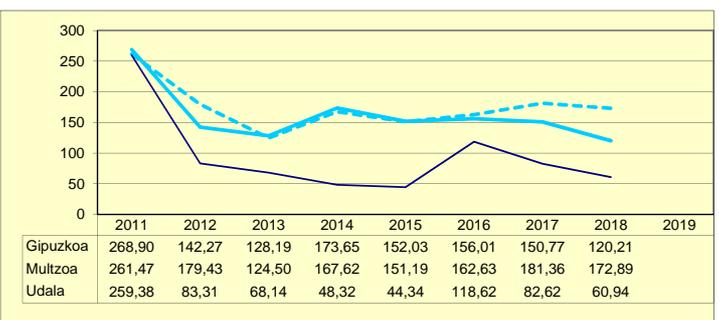
**LEGEZKO ZORPETZE-MAILA
NIVEL DE ENDEUDAMIENTO LEGAL**



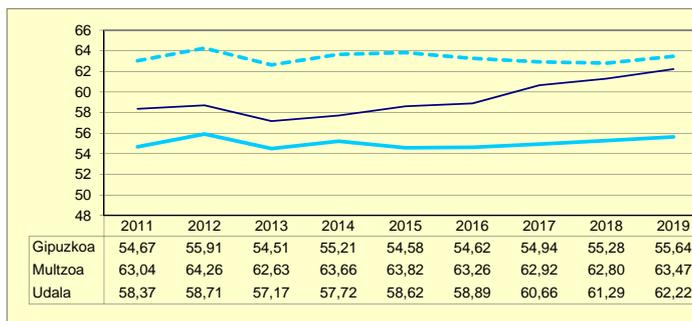
**ZOR BIZIA
DEUDA VIVA**



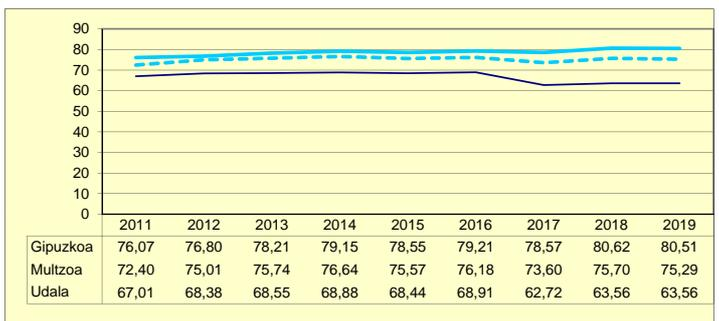
**INBERTSIO GARBIAK, GUZTIRA
INVERSIONES NETAS TOTALES**



**ORDENANTZAK
ORDENANZAS**



**ZERGA AHALMENA
CAPACIDAD FISCAL**



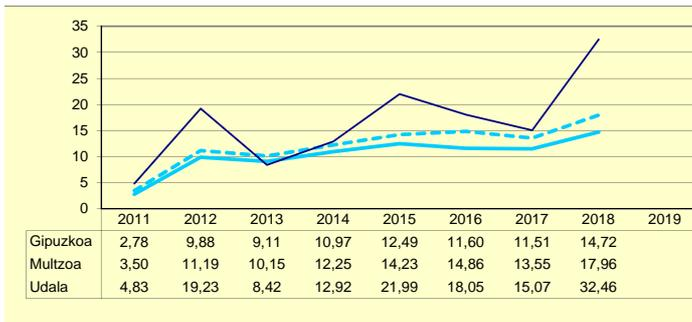
Udala Multzoa Gipuzkoa

ASTIGARRAGA

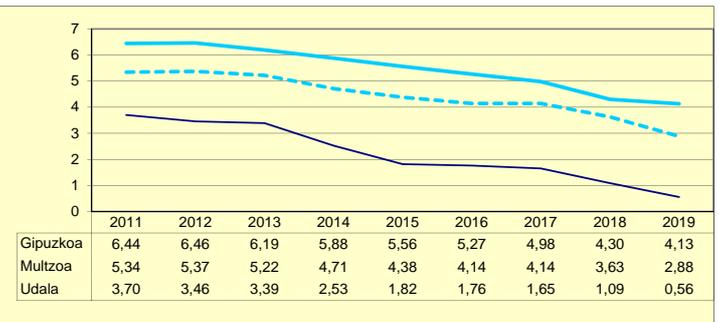
Biztanleak: 6.272 habitantes

	2011	2012	2013	2014	2015	2016	2017	2018	2019	
AU GORD	8,53	22,69	11,81	15,45	23,81	19,81	16,72	33,54		AHO BRU
LEG ZOR	3,70	3,46	3,39	2,53	1,82	1,76	1,65	1,09	0,56	NIV END
AU GARB	4,83	19,23	8,42	12,92	21,99	18,05	15,07	32,46		AHO NET
ZOR MUG	56,64	84,75	71,33	83,60	92,37	91,12	90,13	96,76	96,23	MAR END
ZOR BIZ	20,76	16,32	14,03	10,66	7,60	5,63	3,64	2,03	0,00	DEU VIV
LANGILE	26,50	23,91	28,42	26,40	23,42	23,96	23,26	21,16		PERSONA
AZPIKON	32,80	22,41	30,89	30,01	26,89	27,93	25,18	19,92		SUBCONT
DIRULAG	8,56	8,87	8,86	9,36	8,81	7,89	10,47	7,41		SUBVENC
FUNTZIO	82,90	68,43	79,33	75,19	67,38	72,30	72,80	59,05		FUNCION
INB G L	-197,28	83,59	140,84	139,74	274,04	-52,73	-88,90	-350,11		INV N A
INB G G	-156,44	174,92	227,65	155,97	377,28	67,33	-76,99	-346,61		INV N T
INB M L	-13,00	6,82	10,83	11,24	18,53	-3,86	-6,90	-30,10		N INV A
INB M G	-10,31	14,26	17,51	12,55	25,51	4,93	-5,98	-29,80		N INV T
K T MEN	-26,11	49,28	38,13	10,41	27,36	178,33	-11,06	-1,01		DEP T K
MAI MEN	0,00	0,00	0,00	0,00	0,00	0,00	0,00	0,00		DEP PRE
PRE FIS	710,15	578,07	575,45	576,07	643,89	628,87	662,36	748,34		PRE FIS
ORDENAN	55,82	56,91	55,29	55,92	55,92	55,49	55,15	55,18	55,18	ORDENAN
Z AHALM	105,52	102,69	102,94	99,67	96,57	95,06	90,34	89,90	92,58	CAP FIS
T A MEN	39,81	40,40	44,66	46,08	45,01	46,72	46,83	46,83		DEP T C
APART S	17,96	16,88	7,50	7,88	14,27	15,02	15,31	18,65		ING EXT
KOB MAI	95,57	91,16	90,24	94,04	93,98	93,28	95,39	94,72	94,39	NIV COB
GODG	21,80	15,88	11,50	10,99	20,63	44,28	59,04	104,48		RTGG
LIKIDEZ	3,87	6,43	3,82	5,48	2,10	1,07	0,70	0,91		LIQUIDE

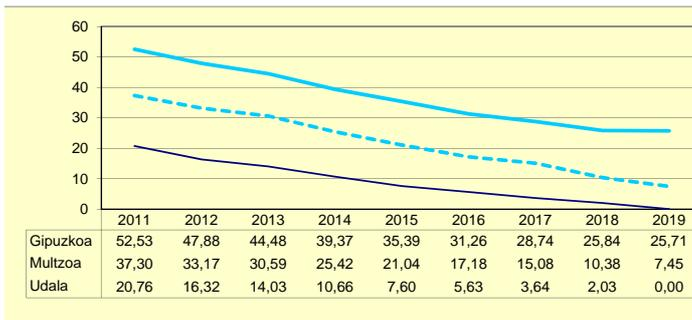
**AURREZKI GARBIA
AHORRO NETO**



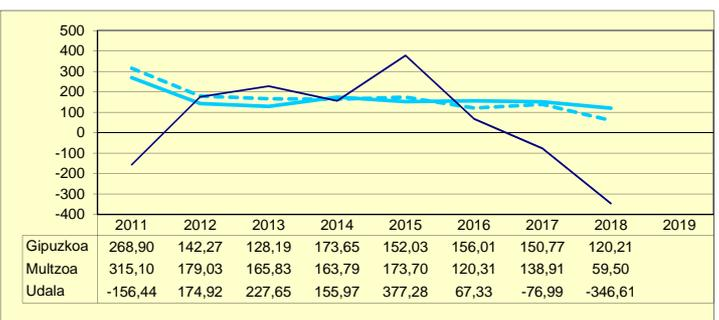
**LEGEZKO ZORPETZE-MAILA
NIVEL DE ENDEUDAMIENTO LEGAL**



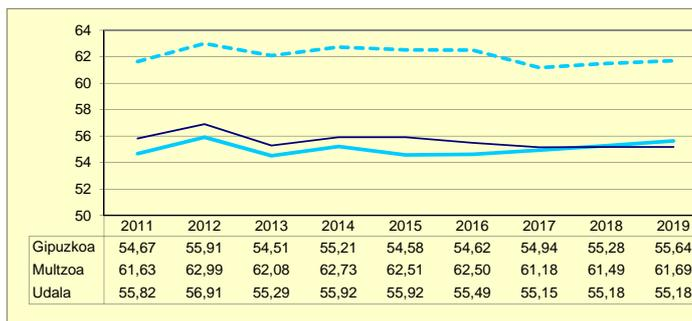
**ZOR BIZIA
DEUDA VIVA**



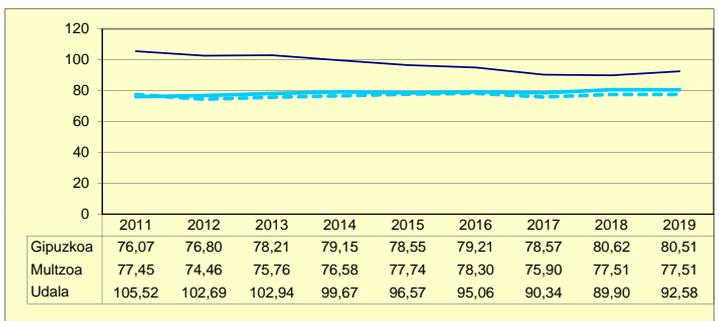
**INBERTSIO GARBIAK, GUZTIRA
INVERSIONES NETAS TOTALES**



**ORDENANTZAK
ORDENANZAS**



**ZERGA AHALMENA
CAPACIDAD FISCAL**



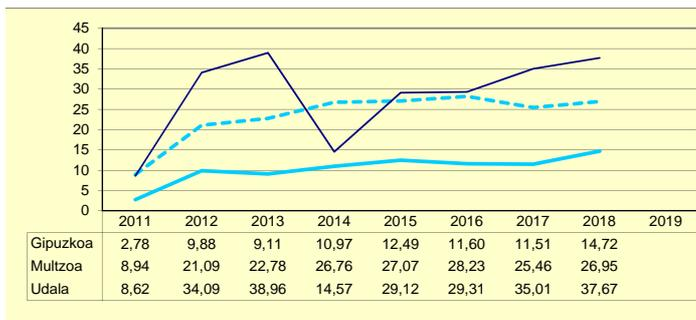
Udala Multzoa Gipuzkoa

BALIARRAIN

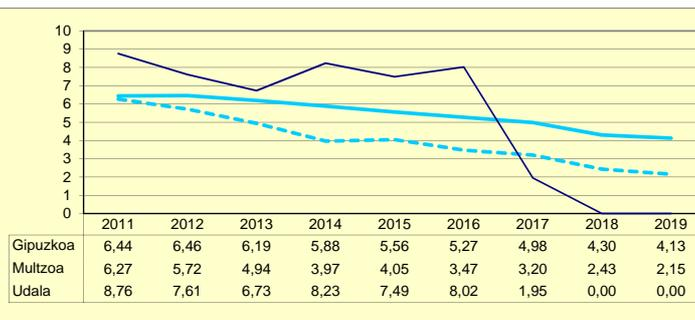
Biztanleak: 137 habitantes

	2011	2012	2013	2014	2015	2016	2017	2018	2019	
AU GORD	17,37	41,70	45,69	22,80	36,60	37,34	36,96	37,67		AHO BRU
LEG ZOR	8,76	7,61	6,73	8,23	7,49	8,02	1,95	0,00	0,00	NIV END
AU GARB	8,62	34,09	38,96	14,57	29,12	29,31	35,01	37,67		AHO NET
ZOR MUG	49,60	81,75	85,27	63,89	79,55	78,51	94,73	100,00	100,00	MAR END
ZOR BIZ	44,53	31,16	21,73	18,41	9,34	2,00	0,00	0,00	0,00	DEU VIV
LANGILE	50,22	31,07	28,84	42,09	32,70	29,28	33,84	31,36		PERSONA
AZPIKON	5,48	4,94	4,96	5,83	3,19	3,16	1,48	1,95		SUBCONT
DIRULAG	6,49	3,89	5,89	6,45	6,61	6,38	6,60	7,39		SUBVENC
FUNTZIO	76,14	54,41	48,42	70,75	56,79	56,28	56,44	54,95		FUNCION
INB G L	5.754,67	665,02	144,95	66,15	366,82	173,71	505,94	449,93		INV N A
INB G G	10.340,98	762,88	1.162,91	868,04	769,95	625,85	1.069,37	824,27		INV N T
INB M L	47,72	22,37	5,56	2,77	18,28	9,81	23,27	23,28		N INV A
INB M G	85,75	25,67	44,61	36,38	38,36	35,35	49,18	42,66		N INV T
K T MEN	44,35	12,83	87,54	91,08	51,36	72,24	52,69	45,42		DEP T K
MAI MEN	7,93	0,00	0,00	0,00	0,00	0,00	0,00	0,00		DEP PRE
PRE FIS	276,73	167,42	205,97	225,72	271,80	235,06	235,76	226,30		PRE FIS
ORDENAN	43,16	43,70	40,61	40,73	40,73	40,73	40,73	40,99	41,13	ORDENAN
Z AHALM	68,78	71,18	63,52	68,84	65,30	68,50	69,56	74,64	73,31	CAP FIS
T A MEN	75,94	86,83	85,92	84,61	77,94	77,73	81,03	83,31		DEP T C
APART S	2,41	0,86	0,74	0,85	1,20	1,61	0,74	0,27		ING EXT
KOB MAI	84,10	89,09	97,39	95,22	97,80	97,90	94,01	99,88	96,30	NIV COB
GODG	137,07	75,15	99,33	132,90	129,05	152,84	157,54	166,31		RTGG
LIKIDEZ	38,07	4,69	1,63	3,25	7,54	4,45	1,20	0,17		LIQUIDE

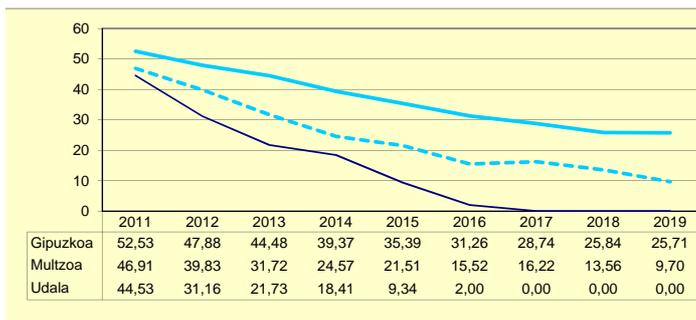
**AURREZKI GARBIA
AHORRO NETO**



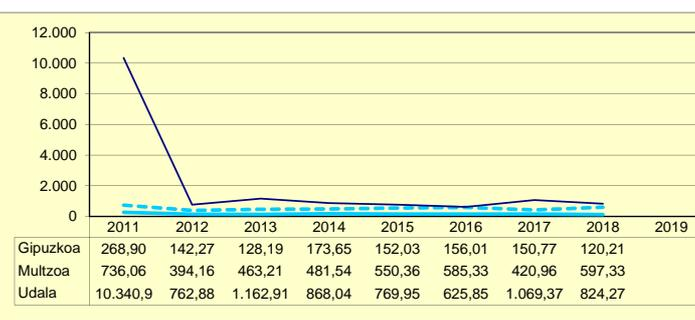
**LEGEZKO ZORPETZE-MAILA
NIVEL DE ENDEUDAMIENTO LEGAL**



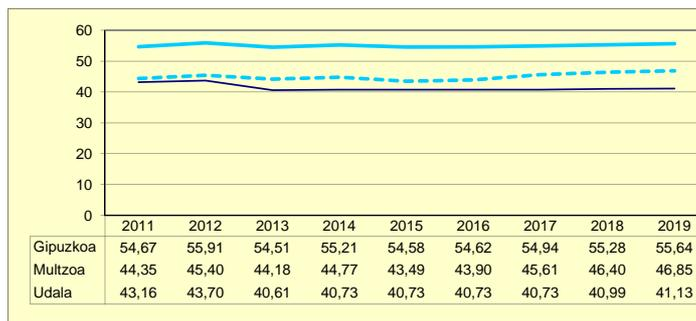
**ZOR BIZIA
DEUDA VIVA**



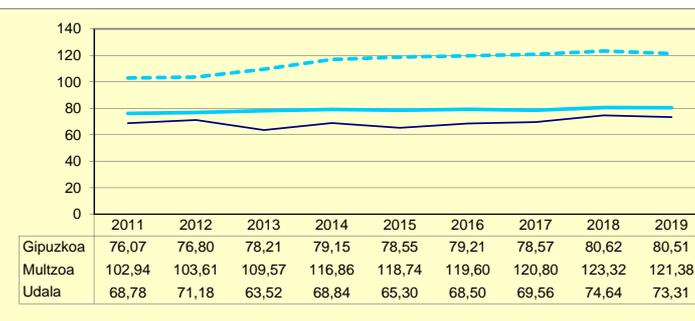
**INBERTSIO GARBIAK, GUZTIRA
INVERSIONES NETAS TOTALES**



**ORDENANTZAK
ORDENANZAS**



**ZERGA AHALMENA
CAPACIDAD FISCAL**



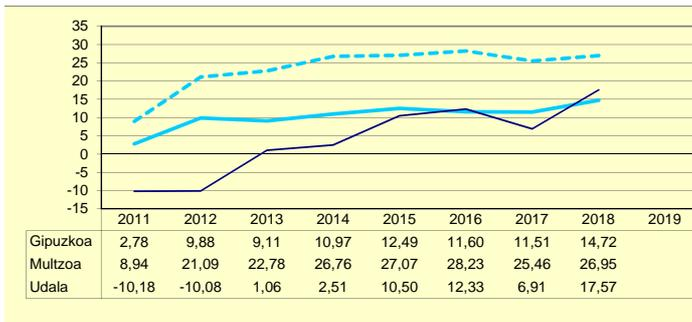
Udala Multzoa Gipuzkoa

ORENDAIN

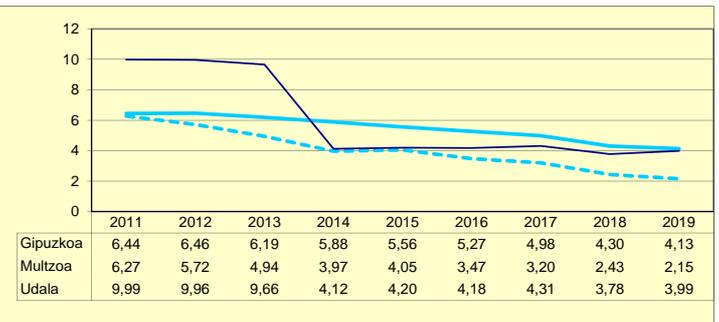
Biztanleak: 218 habitantes

	2011	2012	2013	2014	2015	2016	2017	2018	2019	
AU GORD	-0,19	-0,12	10,72	6,62	14,70	16,51	11,22	21,36		AHO BRU
LEG ZOR	9,99	9,96	9,66	4,12	4,20	4,18	4,31	3,78	3,99	NIV END
AU GARB	-10,18	-10,08	1,06	2,51	10,50	12,33	6,91	17,57		AHO NET
ZOR MUG	0,00	0,00	9,91	37,83	71,43	74,68	61,57	82,28	79,03	MAR END
ZOR BIZ	103,27	100,85	47,22	40,07	38,78	35,11	32,40	25,06	22,83	DEU VIV
LANGILE	30,30	37,04	33,16	33,79	35,22	37,28	42,07	36,45		PERSONA
AZPIKON	10,88	7,89	5,63	6,35	1,18	1,51	8,06	9,76		SUBCONT
DIRULAG	3,07	9,17	9,22	12,75	17,78	15,96	7,94	6,60		SUBVENC
FUNTZIO	97,12	90,96	80,06	80,62	67,52	67,52	80,84	72,04		FUNCION
INB G L	692,68	-835,73	85,52	298,88	125,81	94,97	70,99	118,26		INV N A
INB G G	1.027,85	1.821,92	805,31	741,69	576,51	515,24	446,13	185,29		INV N T
INB M L	25,73	-22,61	3,38	13,01	6,57	5,34	4,20	7,35		N INV A
INB M G	38,18	49,29	31,81	32,29	30,11	28,95	26,38	11,51		N INV T
K T MEN	32,61	145,87	89,38	59,70	78,18	81,57	84,09	36,18		DEP T K
MAI MEN	0,00	0,00	0,00	0,00	0,00	0,00	0,00	0,00		DEP PRE
PRE FIS	384,40	479,35	362,32	347,78	231,86	223,60	227,21	258,02		PRE FIS
ORDENAN	45,60	45,60	42,16	42,41	42,44	42,07	42,11	37,72	38,13	ORDENAN
Z AHALM	64,94	68,83	60,98	62,44	64,83	68,03	76,90	79,57	80,56	CAP FIS
T A MEN	73,45	67,59	73,80	73,20	78,95	79,71	78,93	80,18		DEP T C
APART S	0,55	1,57	2,92	1,22	3,83	3,47	0,63	5,92		ING EXT
KOB MAI	87,49	84,61	91,75	92,04	89,11	86,52	93,92	88,73	94,37	NIV COB
GODG	46,84	43,07	26,15	9,68	12,12	14,11	20,15	27,23		RTGG
LIKIDEZ	0,07	1,55	0,84	0,55	0,01	4,92	10,32	0,03		LIQUIDE

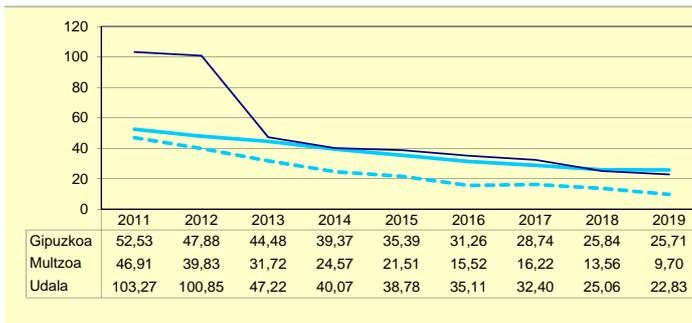
**AURREZKI GARBIA
AHORRO NETO**



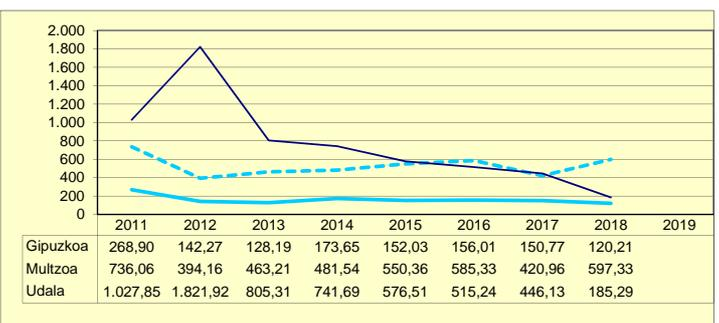
**LEGEZKO ZORPETZE-MAILA
NIVEL DE ENDEUDAMIENTO LEGAL**



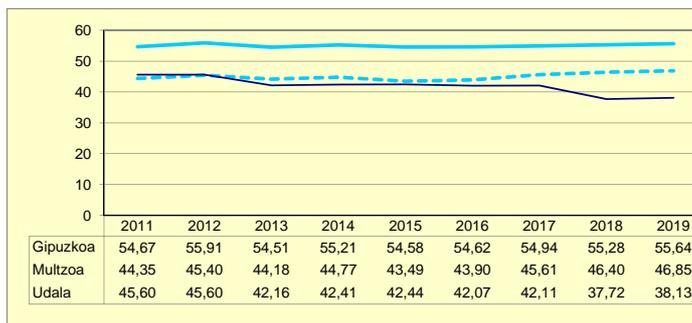
**ZOR BIZIA
DEUDA VIVA**



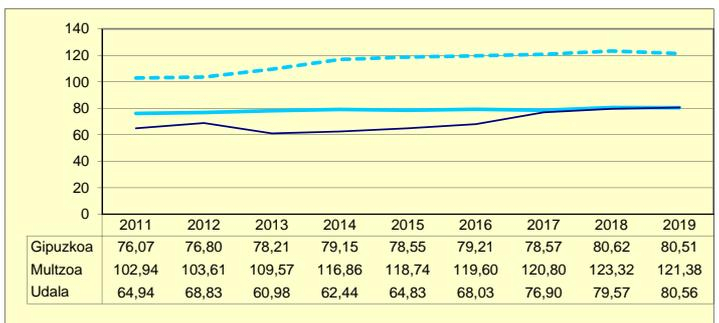
**INBERTSIO GARBIAK, GUZTIRA
INVERSIONES NETAS TOTALES**



**ORDENANTZAK
ORDENANZAS**



**ZERGA AHALMENA
CAPACIDAD FISCAL**



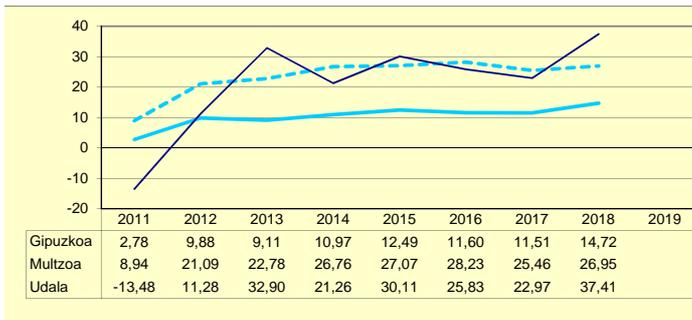
Udala Multzoa Gipuzkoa

ALTZAGA

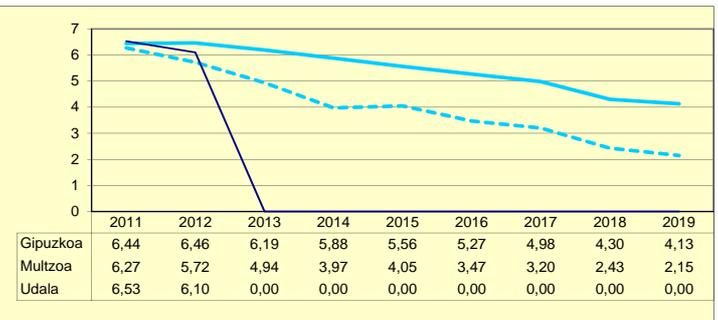
Biztanleak: 179 habitantes

	2011	2012	2013	2014	2015	2016	2017	2018	2019	
AU GORD	-6,96	17,38	32,90	21,26	30,11	25,83	22,97	37,41		AHO BRU
LEG ZOR	6,53	6,10	0,00	0,00	0,00	0,00	0,00	0,00	0,00	NIV END
AU GARB	-13,48	11,28	32,90	21,26	30,11	25,83	22,97	37,41		AHO NET
ZOR MUG	0,00	64,90	100,00	100,00	100,00	100,00	100,00	100,00	100,00	MAR END
ZOR BIZ	6,48	0,00	0,00	0,00	0,00	0,00	0,00	0,00	0,00	DEU VIV
LANGILE	35,24	32,35	31,39	37,67	31,42	31,37	31,41	24,05		PERSONA
AZPIKON	24,14	14,74	6,68	6,46	8,51	14,16	9,93	4,79		SUBCONT
DIRULAG	0,41	0,48	0,51	0,69	0,75	0,80	0,61	0,55		SUBVENC
FUNTZIO	106,55	82,14	66,60	78,05	69,14	73,37	76,43	62,04		FUNCION
INB G L	-320,60	504,61	2,12	113,76	396,21	319,85	-78,50	1.462,31		INV N A
INB G G	109,89	561,42	2,12	673,71	919,99	685,42	6,98	2.102,22		INV N T
INB M L	-19,12	27,04	0,19	6,14	20,34	17,21	-6,71	47,33		N INV A
INB M G	6,55	30,09	0,19	36,39	47,23	36,87	0,60	68,04		N INV T
K T MEN	391,75	10,12	0,00	83,11	56,93	53,34	1.224,03	30,44		DEP T K
MAI MEN	0,00	0,00	0,00	0,00	0,00	0,00	0,00	0,00		DEP PRE
PRE FIS	290,85	272,87	300,26	288,72	272,66	295,14	305,11	290,64		PRE FIS
ORDENAN	43,42	43,42	43,06	43,18	43,18	43,18	44,74	44,74	45,11	ORDENAN
Z AHALM	57,56	57,79	57,60	57,46	54,27	58,47	61,40	59,50	58,65	CAP FIS
T A MEN	75,77	79,66	79,08	80,26	79,81	76,65	78,07	77,96		DEP T C
APART S	2,15	0,49	1,97	0,33	1,04	4,48	1,33	2,61		ING EXT
KOB MAI	93,84	95,87	95,88	91,13	96,87	96,45	95,00	95,08	95,78	NIV COB
GODG	42,94	3,15	29,10	41,74	43,18	46,86	77,42	15,08		RTGG
LIKIDEZ	2,96	0,58	0,04	0,03	3,10	0,15	0,26	1,35		LIQUIDE

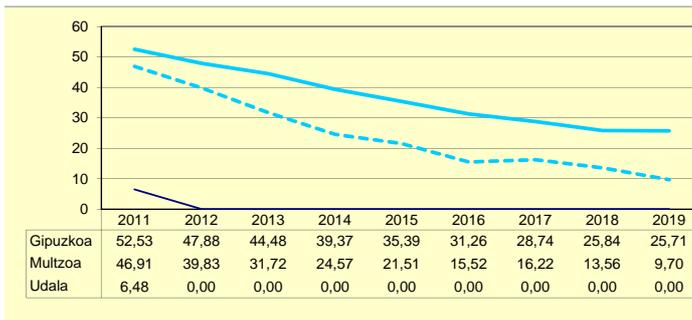
**AURREZKI GARBIA
AHORRO NETO**



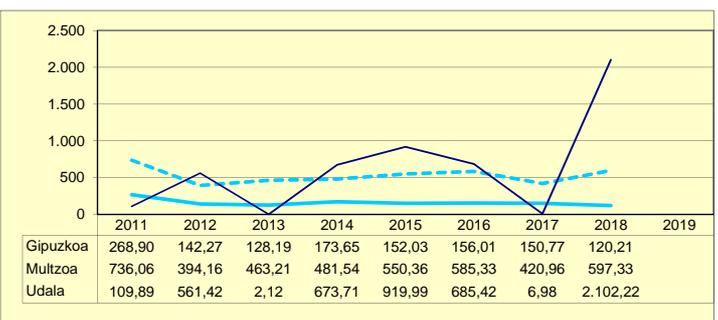
**LEGEZKO ZORPETZE-MAILA
NIVEL DE ENDEUDAMIENTO LEGAL**



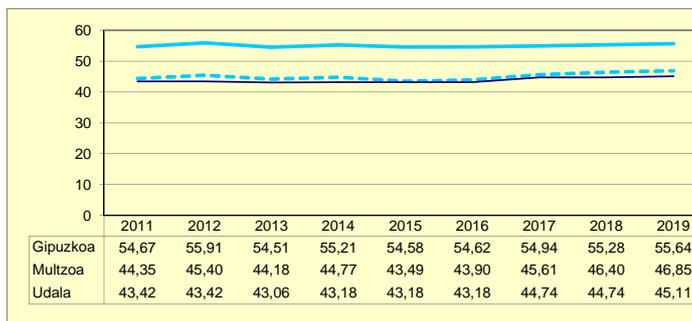
**ZOR BIZIA
DEUDA VIVA**



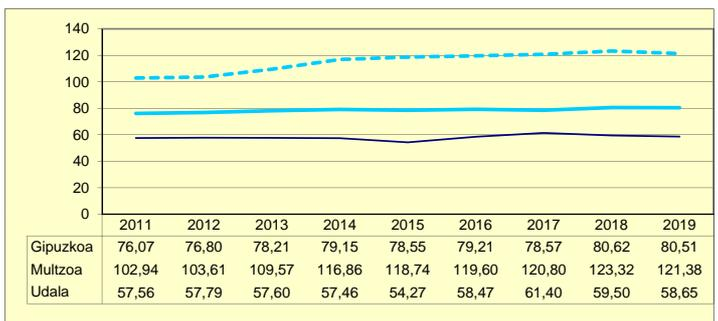
**INBERTSIO GARBIAK, GUZTIRA
INVERSIONES NETAS TOTALES**



**ORDENANTZAK
ORDENANZAS**



**ZERGA AHALMENA
CAPACIDAD FISCAL**



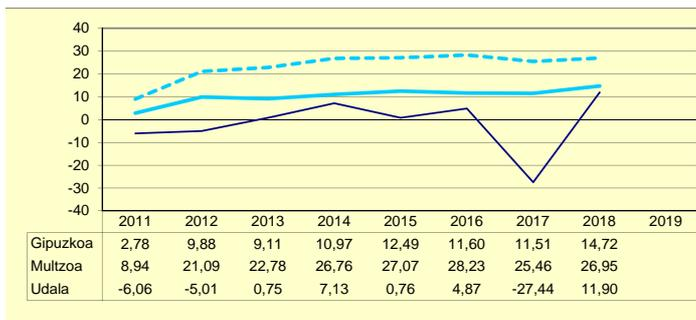
Udala Multzoa Gipuzkoa

GAZTELU

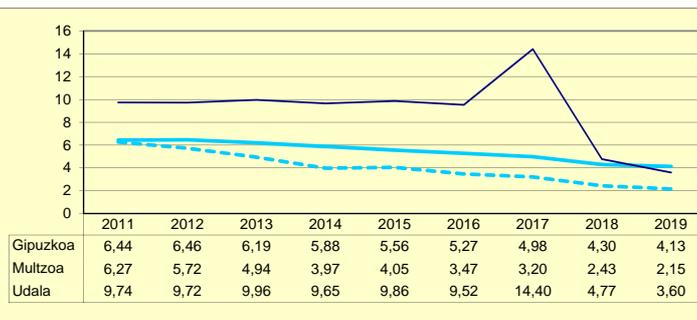
Biztanleak: 153 habitantes

	2011	2012	2013	2014	2015	2016	2017	2018	2019	
AU GORD	3,68	4,71	10,71	16,78	10,63	14,39	-13,05	16,67		AHO BRU
LEG ZOR	9,74	9,72	9,96	9,65	9,86	9,52	14,40	4,77	3,60	NIV END
AU GARB	-6,06	-5,01	0,75	7,13	0,76	4,87	-27,44	11,90		AHO NET
ZOR MUG	0,00	0,00	7,04	42,50	7,19	33,83	0,00	71,40	74,83	MAR END
ZOR BIZ	73,41	63,42	58,11	46,72	38,26	27,53	53,24	43,99	42,35	DEU VIV
LANGILE	35,15	32,47	34,85	35,21	36,99	34,66	35,56	30,78		PERSONA
AZPIKON	11,27	15,41	6,90	5,89	8,95	6,90	7,27	8,38		SUBCONT
DIRULAG	0,00	0,00	0,08	0,00	0,00	0,37	0,39	0,34		SUBVENC
FUNTZIO	96,32	95,29	89,21	83,22	89,37	85,24	112,66	82,99		FUNCION
INB G L	245,82	-324,96	-89,21	68,16	50,99	39,10	0,00	45,37		INV N A
INB G G	245,82	-64,72	538,00	324,03	230,56	257,85	0,00	266,89		INV N T
INB M L	14,39	-18,61	-4,83	4,52	3,37	2,51	0,00	2,77		N INV A
INB M G	14,39	-3,71	29,13	21,48	15,25	16,53	0,00	16,29		N INV T
K T MEN	0,00	-402,12	116,58	78,97	77,89	84,84	0,00	83,00		DEP T K
MAI MEN	0,00	0,00	0,00	0,00	0,00	0,00	0,00	0,00		DEP PRE
PRE FIS	84,48	124,76	100,84	134,59	104,94	104,01	130,75	226,29		PRE FIS
ORDENAN	22,71	22,71	22,08	22,11	22,11	22,11	23,09	30,27	36,96	ORDENAN
Z AHALM	61,00	64,26	62,69	68,06	73,95	73,12	76,66	83,10	84,87	CAP FIS
T A MEN	68,71	86,66	88,43	86,07	88,60	89,03	85,80	82,18		DEP T C
APART S	23,80	2,80	0,98	4,28	0,86	0,84	1,72	4,60		ING EXT
KOB MAI	94,45	94,24	94,65	92,10	93,13	92,41	94,49	94,23	97,02	NIV COB
GODG	-6,13	7,19	9,03	9,69	4,20	2,17	17,83	26,75		RTGG
LIKIDEZ	1,41	0,03	0,08	0,02	0,02	0,00	0,00	0,00		LIQUIDE

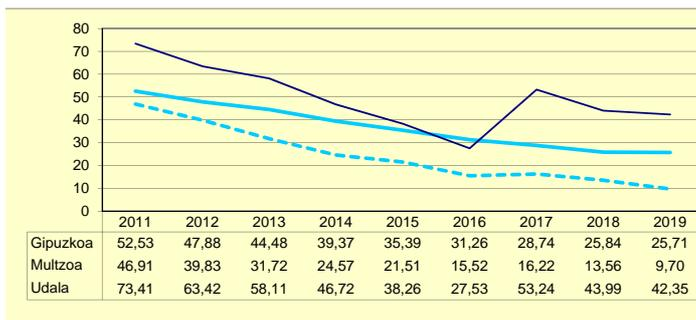
**AURREZKI GARBIA
AHORRO NETO**



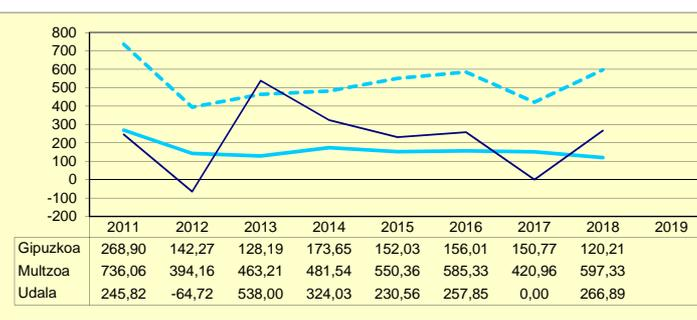
**LEGEZKO ZORPETZE-MAILA
NIVEL DE ENDEUDAMIENTO LEGAL**



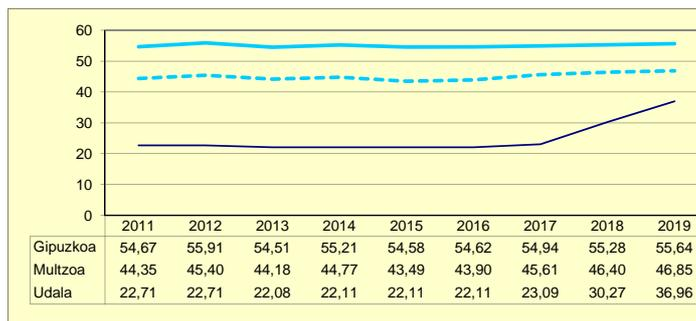
**ZOR BIZIA
DEUDA VIVA**



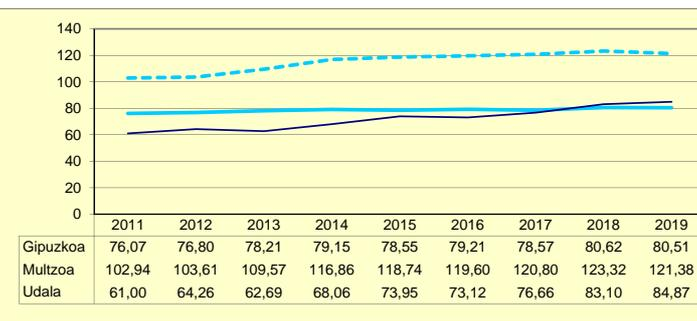
**INBERTSIO GARBIAK, GUZTIRA
INVERSIONES NETAS TOTALES**



**ORDENANTZAK
ORDENANZAS**



**ZERGA AHALMENA
CAPACIDAD FISCAL**



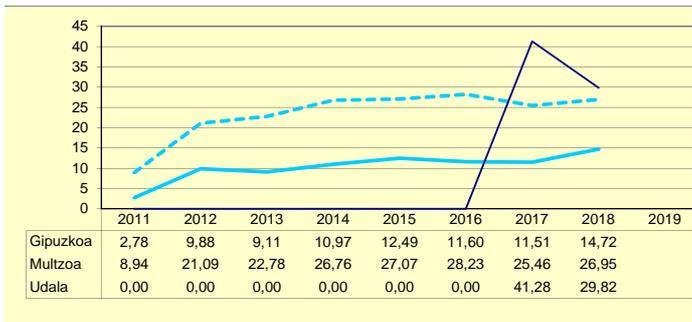
Udala Multzoa Gipuzkoa

ITSASO

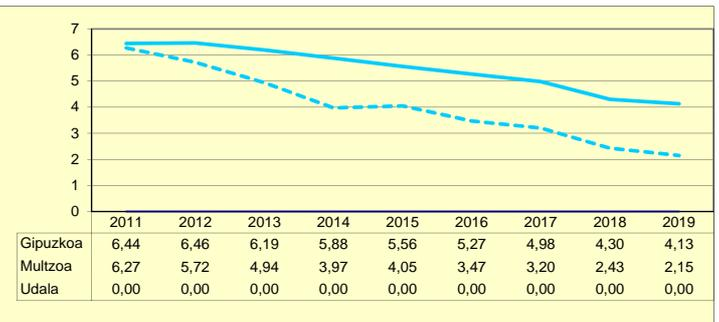
Biztanleak: 148 habitantes

	2011	2012	2013	2014	2015	2016	2017	2018	2019	
AU GORD	0,00	0,00	0,00	0,00	0,00	0,00	41,28	29,82		AHO BRU
LEG ZOR	0,00	0,00	0,00	0,00	0,00	0,00	0,00	0,00	0,00	NIV END
AU GARB	0,00	0,00	0,00	0,00	0,00	0,00	41,28	29,82		AHO NET
ZOR MUG	0,00	0,00	0,00	0,00	0,00	0,00	100,00	100,00	100,00	MAR END
ZOR BIZ	0,00	0,00	0,00	0,00	0,00	0,00	0,00	0,00	0,00	DEU VIV
LANGILE	0,00	0,00	0,00	0,00	0,00	0,00	27,18	28,72		PERSONA
AZPIKON	0,00	0,00	0,00	0,00	0,00	0,00	7,50	9,69		SUBCONT
DIRULAG	0,00	0,00	0,00	0,00	0,00	0,00	5,52	5,13		SUBVENC
FUNTZIO	0,00	0,00	0,00	0,00	0,00	0,00	53,20	65,05		FUNCION
INB G L	0,00	0,00	0,00	0,00	0,00	0,00	-637,64	370,22		INV N A
INB G G	0,00	0,00	0,00	0,00	0,00	0,00	639,31	1.553,62		INV N T
INB M L	0,00	0,00	0,00	0,00	0,00	0,00	-37,39	12,61		N INV A
INB M G	0,00	0,00	0,00	0,00	0,00	0,00	37,49	52,90		N INV T
K T MEN	0,00	0,00	0,00	0,00	0,00	0,00	199,74	76,17		DEP T K
MAI MEN	0,00	0,00	0,00	0,00	0,00	0,00	0,00	0,00		DEP PRE
PRE FIS	0,00	0,00	0,00	0,00	0,00	0,00	431,21	513,71		PRE FIS
ORDENAN	0,00	0,00	0,00	0,00	0,00	0,00	54,06	54,72	55,18	ORDENAN
Z AHALM	0,00	0,00	0,00	0,00	0,00	0,00	99,78	110,44	104,20	CAP FIS
T A MEN	0,00	0,00	0,00	0,00	0,00	0,00	74,62	70,98		DEP T C
APART S	0,00	0,00	0,00	0,00	0,00	0,00	0,63	1,76		ING EXT
KOB MAI	0,00	0,00	0,00	0,00	0,00	0,00	97,89	98,62	94,82	NIV COB
GODG	0,00	0,00	0,00	0,00	0,00	0,00	76,40	85,69		RTGG
LIKIDEZ	0,00	0,00	0,00	0,00	0,00	0,00	0,00	0,00		LIQUIDE

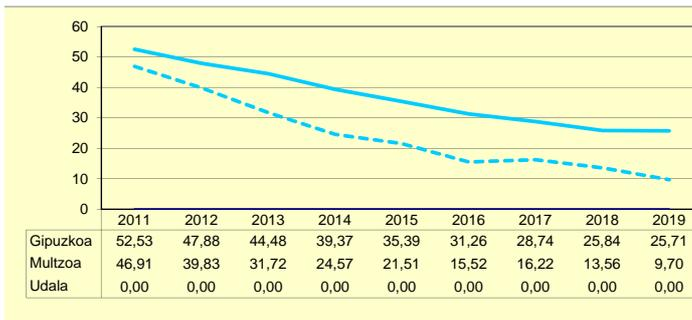
**AURREZKI GARBIA
AHORRO NETO**



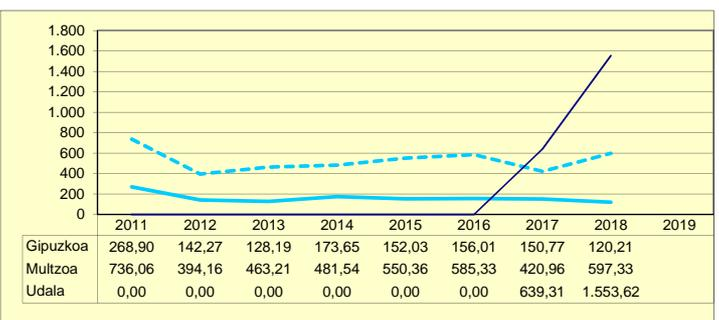
**LEGEZKO ZORPETZE-MAILA
NIVEL DE ENDEUDAMIENTO LEGAL**



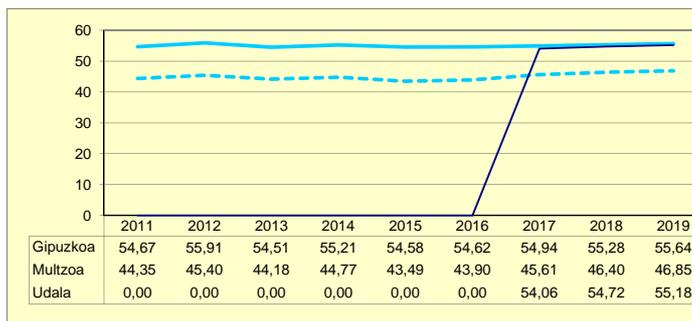
**ZOR BIZIA
DEUDA VIVA**



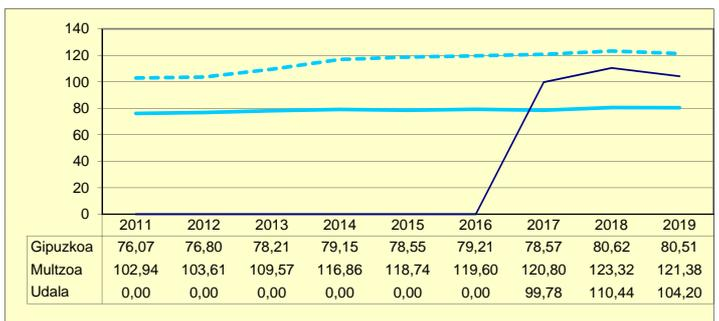
**INBERTSIO GARBIAK, GUZTIRA
INVERSIONES NETAS TOTALES**



**ORDENANTZAK
ORDENANZAS**



**ZERGA AHALMENA
CAPACIDAD FISCAL**



Udala Murtzua Gipuzkoa

UdaIGIDA



Aurrezki garbia

AURREZKI GARBIAREN GRAFIKOARI BURUZKO OHARRAK

Grafikoan udal guztiak irudikatu dira bakoitzaren aurrezki garbiaren arabera.

Horretarako, udal bakoitzari bi balio esleitu zaizkio: X eta Y

X= Aurrezki garbiak 2002-2018 epealdian izan duen bilakaeraren adierazlea. Adierazle hori udal bakoitzean neurtu da erregresio linealaren lerrozuzenaren maldaren bitartez.

Y= 2018ko aurrekontuaren likidazioak eman duen aurrezki garbia.

Udal bakoitza irudikatua ageri da grafikoan bi balio horiek koordinatuen ardatzekiko hartzen duten posizioaren arabera.

Grafikoan irudikatu dira bi lerro ere, ardatzak mozten dituztenak, lau koadrante sortuz. Mozketa puntuak bat datoz X eta Y balioen batez bestekoekin. Hala, udalak lau multzotan banatzen dira, zein koadrantetan ageri diren kontuan hartuz, era honetan.

- Goiko eskuineko koadrantean ageri diren udalek, 2018an, aurrezki garbia batez bestekoa baino handiagoa izan dute, eta epealdian izan duten bilakaera batez bestekoa baino hobea izan da.
- Beheko eskuineko koadrantean ageri diren udalek, 2018an, aurrezki garbia batez bestekoa baino txikiagoa izan dute, baina epealdian izan duten bilakaera batez bestekoa baino hobea izan da.
- Goiko ezkerreko koadrantean ageri diren udalek, 2018an, aurrezki garbia batez bestekoa baino handiagoa izan dute, baina epealdian izan duten bilakaera batez bestekoa baino okerragoa izan da.
- Beheko ezkerreko koadrantean ageri diren udalek, 2018an, aurrezki garbia batez bestekoa baino txikiagoa izan dute, eta epealdian izan duten bilakaera batez bestekoa baino okerragoa izan da.

NOTAS AL GRÁFICO DEL AHORRO NETO

En el gráfico aparece representado cada municipio en función de su ahorro neto.

Para ello, a cada municipio se ha asignado un par de valores: X e Y.

X= Indicador de la evolución de su ahorro neto en el periodo 2002-2018, que viene medido por la pendiente de la recta de regresión lineal correspondiente.

Y= Ahorro neto obtenido en la liquidación del presupuesto de 2018.

Cada municipio aparece representado en el gráfico en función de la posición que ocupa dicho par de valores en relación a los ejes de coordenadas.

En el gráfico se han representado asimismo dos líneas que cortan los ejes y dividen el mismo en cuatro cuadrantes. Los puntos de corte se corresponden con la media de los valores X e Y. De este modo los ayuntamientos se agrupan en cuatro categorías diferentes, en función del cuadrante en que aparecen representados, del siguiente modo:

- En el cuadrante superior derecho figuran aquellos municipios cuyo ahorro neto en 2018 ha sido superior a la media y su evolución en el periodo considerado es mejor que la media.
- En el cuadrante inferior derecho figuran aquellos municipios cuyo ahorro neto en 2018 ha sido inferior a la media pero su evolución en el periodo considerado es mejor que la media.
- En el cuadrante superior izquierdo figuran aquellos municipios cuyo ahorro neto en 2018 ha sido superior a la media pero su evolución en el periodo considerado es peor que la media.
- En el cuadrante inferior izquierdo figuran aquellos municipios cuyo ahorro neto en 2018 ha sido inferior a la media y su evolución en el periodo considerado es peor que la media.

AURREZKI GARBIA AHORRO NETO

2018ko aurrezki garbia

T.K.

SEGURA

ATAUN

T.K.

T.K.: Tartetik kanpo / fuera de rango

Bilakaera 2009 - 2018

Evolución 2009 - 2018

T.K.

36

31

26

21

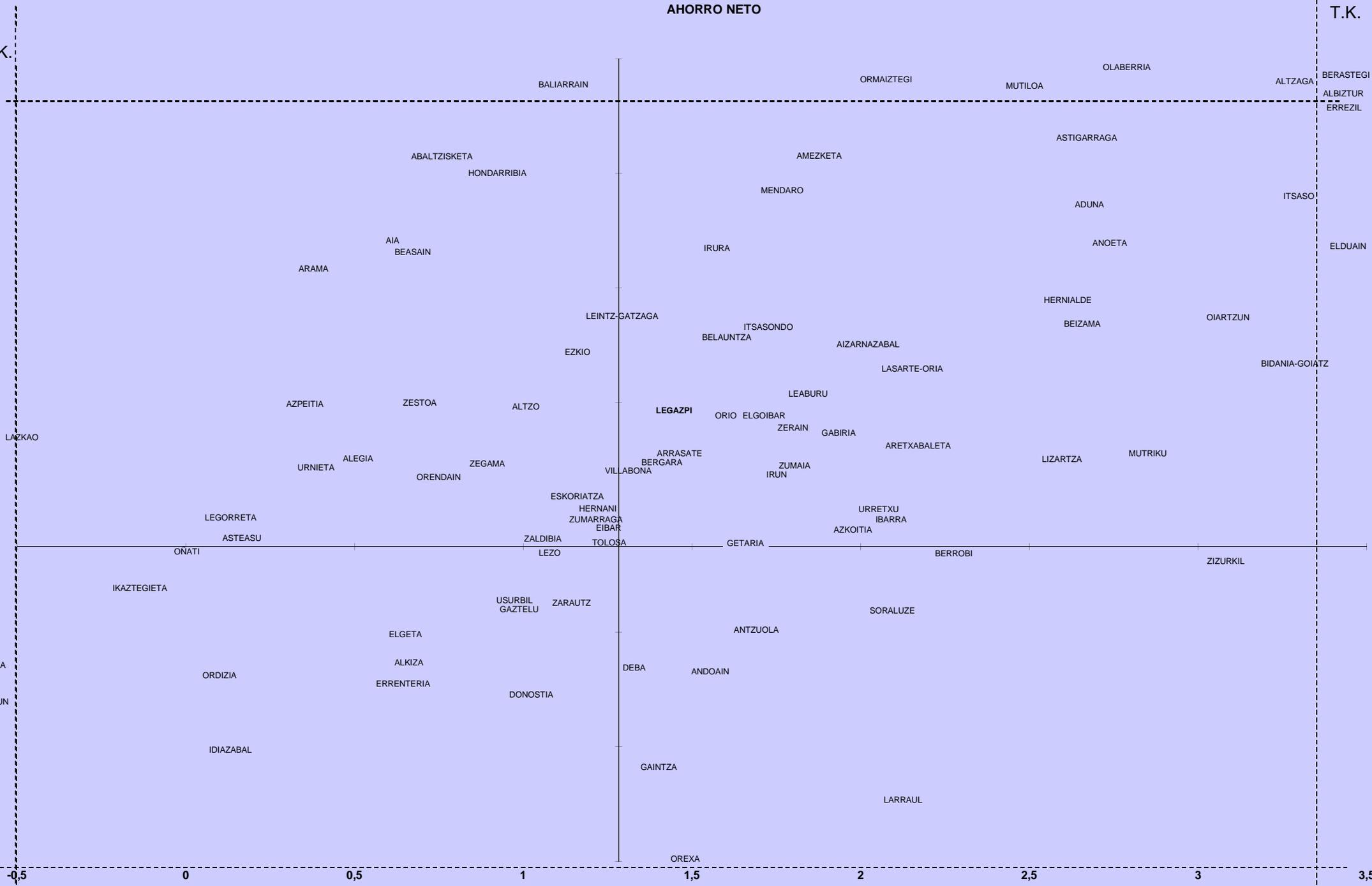
16

11

6

1

T.K.



UdaIGIDA



Zor bizia

ZOR BIZIA BIZTANLEKO 2019-12-31n
DEUDA VIVA POR HABITANTE A 31-12-2019

